


# ANUARIO ESTADÍSTICO

de las Cajas de Ahorros

2006




CONFEDERACION ESPAÑOLA DE CAJAS DE AHORROS

# ANUARIO ESTADÍSTICO

de las Cajas de Ahorros

2006



La información financiera referida al año 2005 ha sido formulada aplicando las Normas de Información Financiera Pública de la Circular del Banco de España nº 4/2004, de 22 de diciembre.



CONFEDERACION ESPAÑOLA DE CAJAS DE AHORROS  
DIRECCIÓN GENERAL ADJUNTA / ÁREA ASOCIATIVA





# ÍNDICE

## ÓRGANOS DE GOBIERNO Y DATOS BÁSICOS DE LAS CAJAS DE AHORROS CONFEDERADAS

### Página

Caja Mediterráneo .....	8
Caja de Ahorros y Monte de Piedad de Ávila .....	9
Monte de Piedad y Caja General de Ahorros de Badajoz .....	10
Caixa d'Estalvis i Pensions de Barcelona - La Caixa .....	11
Caixa d'Estalvis de Catalunya .....	12
Bilbao Bizkaia Kutxa .....	13
Caja de Ahorros y Monte de Piedad del Círculo Católico de Obreros de Burgos .....	14
Caja de Ahorros Municipal de Burgos .....	15
Caja de Ahorros y Monte de Piedad de Extremadura .....	16
Caja de Ahorros y Monte de Piedad de Córdoba - CajaSur .....	17
Caja de Ahorros de Galicia .....	18
Caja de Ahorros de Castilla La Mancha .....	19
Caixa d'Estalvis de Girona .....	20
Caja General de Ahorros de Granada .....	21
Caja de Ahorro Provincial de Guadalajara .....	22
Caja Provincial de Ahorros de Jaén .....	23
Caja España de Inversiones, Caja de Ahorros y Monte de Piedad .....	24
Caja de Ahorros de La Rioja .....	25
Caja de Ahorros y Monte de Piedad de Madrid .....	26
Montes de Piedad y Cajas de Ahorros de Ronda, Cádiz, Almería, Málaga y Antequera - Unicaja .....	27
Caixa d'Estalvis Comarcal de Manlleu .....	28
Caixa d'Estalvis de Manresa .....	29
Caixa d'Estalvis Laietana .....	30
Caja de Ahorros de Murcia .....	31
Caja de Ahorros y Monte de Piedad de Ontinyent .....	32
Caja de Ahorros de Asturias .....	33
Caja de Ahorros y Monte de Piedad de Las Baleares - Sa Nostra .....	34
Caja Insular de Ahorros de Canarias .....	35
Caja de Ahorros y Monte de Piedad de Navarra .....	36





	<b>Página</b>
Caja de Ahorros de Pollença “Colonya” .....	37
Caixa d’Estalvis de Sabadell .....	38
Caja de Ahorros de Salamanca y Soria - Caja Duero .....	39
Caja de Ahorros y Monte de Piedad de Gipúzkoa y San Sebastián .....	40
Caja General de Ahorros de Canarias .....	41
Caja de Ahorros de Santander y Cantabria .....	42
Caja de Ahorros y Monte de Piedad de Segovia .....	43
Monte de Piedad y Caja de Ahorros de Huelva y Sevilla .....	44
Caja de Ahorros San Fernando de Sevilla y Jerez .....	45
Caixa d’Estalvis de Tarragona .....	46
Caixa d’Estalvis de Terrassa .....	47
Caja de Ahorros de Valencia, Castellón y Alicante - Bancaja .....	48
Caixa de Aforros de Vigo, Ourense e Pontevedra - Caixanova .....	49
Caixa d’Estalvis del Penedés .....	50
Caja de Ahorros de Vitoria y Álava .....	51
Caja de Ahorros y Monte Piedad de Zaragoza, Aragón y Rioja - IberCaja .....	52
Caja de Ahorros de la Inmaculada de Aragón .....	53
Confederación Española de Cajas de Ahorros .....	54

## **FEDERACIONES DE LAS CAJAS DE AHORROS**

Federación de Cajas de Ahorros de Andalucía .....	57
Federación Aragonesa de Cajas de Ahorros .....	58
Federación Balear de Cajas de Ahorros .....	59
Federación de Cajas de Ahorros de las Islas Canarias .....	60
Federación de Cajas de Ahorros de Castilla y León .....	61
Federación de Cajas de Ahorros de Castilla-La Mancha .....	62
Federación Catalana de Cajas de Ahorros .....	63
Federación Extremeña de Cajas de Ahorros .....	64
Federación Gallega de Cajas de Ahorros .....	65
Federación Valenciana de Cajas de Ahorros .....	66
Federación de Cajas de Ahorros Vascas .....	67
<b>Cajas de Ahorros Confederadas</b> .....	<b>68</b>





## **ESTADOS FINANCIEROS PÚBLICOS DE LAS CAJAS DE AHORROS**

Balances Públicos Individuales.....	70
Cuentas de Pérdidas y Ganancias Públicas Individuales .....	86
Cambios en el Patrimonio Neto Individuales .....	94
Estado de Flujos de Efectivo Individuales .....	102
Balances Públicos Consolidados .....	118
Cuentas de pérdidas y Ganancias Consolidadas .....	134
Estado de Cambios en el Patrimonio Neto Consolidado.....	142
Estado de Flujos de Efectivo Consolidado.....	150

## **CUADROS ESTADÍSTICOS Y GRÁFICOS**

Evolución de los Recursos Ajenos e Inversiones Crediticias (1996 - 2006) .....	168
Aplicación del Beneficio Neto (1999 - 2006) .....	169
Evolución del número de Cajas de Ahorros, Tarjetas y Cajeros (1991 - 2006) .....	170
Número de Cajeros Automáticos (2000 - 2006).....	171
Evolución del número de empleados de las Cajas de Ahorros (1991 - 2006) .....	172
Tipos de interés de referencia de las Cajas de Ahorros .....	173
Cajas de Ahorros Confederadas existentes a 31-12-1990 .....	174
Variaciones producidas en el número de Cajas de Ahorros desde 31-12-1990 .....	175
Número de oficinas operativas (1990 - 2006) .....	176
Distribución de oficinas por tramos de población a 31-12-2006 .....	177
Distribución provincial de los Depósitos .....	178
Distribución provincial del Crédito .....	179
Datos provinciales .....	180
Distribución provincial de oficinas (1995 - 2006) .....	181
Número de oficinas por Provincias a 31-12-2006, de cada Caja de Ahorros .....	182
Número de oficinas por Comunidades Autónomas a 31-12-2006, de cada Caja de Ahorros .....	186
Oficinas de las Cajas de Ahorros Confederadas en el Extranjero .....	188





**ÓRGANOS DE GOBIERNO Y DATOS BÁSICOS  
DE LAS CAJAS DE AHORROS CONFEDERADAS**

# CAJA MEDITERRÁNEO

Fecha de creación: 1992  
Domicilio social: San Fernando, 40 - 03001 ALICANTE  
Teléfono: 965 90 50 00 Fax: 965 90 50 44 Internet: www.cam.es  
C.I.F.: G 03046562

## ASAMBLEA GENERAL

Presidente: D. Vicente Sala Belló N.º de consejeros generales: 179  
Vicepresidentes: 1.º D. Francisco Javier Guillamón Álvarez  
2.º D. Antonio Gil Terrón Puchades  
3.º D. Armando Sala Lloret

## CONSEJO DE ADMINISTRACIÓN

Presidente: D. Vicente Sala Belló Secretario: D. Francisco Grau Jornet  
Vicepresidentes: 1.º D. Francisco Javier Guillamón Álvarez Director Gral.: D. Roberto López Abad  
2.º D. Antonio Gil Terrón Puchades  
3.º D. Armando Sala Lloret  
Vocales: D.ª M.ª Desamparados Bañuls Parreño, D. Aniceto Benito Núñez, D. Luis Esteban Marcos, D.ª Natalia Ferrando Amorós, D. Juan Galipienso Llopis, D. José García Gómez, D. Gaspar Hernández Hernández, D. Antonio Enrique Magraner Duart, D. Jesús Navarro Alberola, D.ª Raquel Paéz Muñoz, D. Valentín Pérez Ortíz, D.ª Elia M.ª Rodríguez Pérez, D. José Antonio Sanz Payá, D. Martín Sevilla Jiménez, D. Ángel Oscar Strada Bello.

## COMISIÓN DE CONTROL

Presidente: D. Antonio Alcalá de Vargas Machuca Secretario: D. Juan Ramón Avilés Olmos  
Vicepresidente: D. Juan Espinar Alberca  
Vocales: D.ª Josefa Agulles Roselló, D. Juan Hernández Olivares, D. Pedro Hernández Rodríguez, D.ª Olaya Pérez González, D.ª Remedios Ramón Dangla, D. José Ruzafa Serna, D.ª Noelia Sala Pastor.

Datos referidos al 31 de diciembre de 2006

### GASTO EN OBRA SOCIAL

(Miles de euros)

Cultura y tiempo libre	26.733
Asistencia social y sanitaria	11.224
Educación e investigación	2.292
Patrimonio histórico artístico y natural	11.565
<b>TOTAL</b>	<b>51.814</b>

### NÚMERO DE CUENTAS

#### De Préstamos y Créditos

Vivienda y Construcción	345.893
Agricultura	3.633
Industria	35.392
Comercio	29.671
Servicios	30.531
Particulares y varios	127.234
Sin clasificar	23.709
<b>TOTAL</b>	<b>596.063</b>

#### De Depósitos

Cuentas corrientes	480.887
Cuentas de ahorro	2.013.924
Imposiciones a plazo	282.050
Cuentas de ahorro vivienda	12.346
<b>TOTAL</b>	<b>2.789.207</b>

### DATOS BÁSICOS DE ACTIVIDAD

(Miles de euros)

<b>TOTAL ACTIVO</b>	<b>57.641.661</b>
<b>CRÉDITO A LA CLIENTELA</b>	<b>47.663.544</b>
<b>INVERSIÓN EN VALORES</b>	<b>5.686.547</b>
<b>RECURSOS DE CLIENTES</b>	<b>48.908.498</b>
Depósitos de la clientela	43.326.766
Débitos representad. valores negociables	3.967.349
Pasivos subordinados	1.614.383
<b>FONDOS PROPIOS</b>	<b>1.853.290</b>
<b>RESULTADO DEL EJERCICIO</b>	<b>250.767</b>
Distribución:	
A Reservas	192.939
A Dotación Obra Social	57.828
<b>RESULTADO ATRIBUIDO AL GRUPO</b>	<b>334.813</b>
<b>NÚMERO DE EMPLEADOS</b>	
Directivos y Tecnicos	3.197
Otro Personal Administrat. y comercial	3.258
Personal Auxiliar	49
<b>TOTAL</b>	<b>6.504</b>
Hombres	3.520
Mujeres	2.984
<b>OFICINAS OPERATIVAS:</b>	<b>1.060</b>
<b>CAJEROS AUTOMÁTICOS:</b>	<b>1.756</b>
<b>TARJETAS EMITIDAS:</b>	<b>860.554</b>

# CAJA DE AHORROS Y MONTE DE PIEDAD DE ÁVILA

Fecha de creación: 1878  
Domicilio social: Pl. de Santa Teresa, 10 - 05001 ÁVILA  
Teléfono: 920 35 53 00 Fax: 920 25 25 28 Internet: www.cajadeavila.es  
C.I.F.: G 05011846

## ASAMBLEA GENERAL

Presidente: D. Feliciano Blázquez Sánchez  
Vicepresidentes: 1º. D. Agustín González González  
2º. D. Fernando Carrasco del Río  
Nº. de consejeros generales: 120  
Nº. de compromisarios: 975

## CONSEJO DE ADMINISTRACIÓN

Presidente: D. Feliciano Blázquez Sánchez  
Vicepresidentes: 1º. D. Agustín González González  
2º. D. Fernando Carrasco del Río  
Vocales: D. José Enrique Blanco Cea, D. Tomás Blanco Rubio, D. Juan Díaz Jaro, D. Juan José Encinar Herrero, D. Miguel Ángel García Nieto, D. Miguel Ángel Gil López, D. José González San Agapito, D. José María Monforte Carrasco, D. José Navas de la Fuente, D. Antonio Padro Iglesias, D. Luis Pérez Pérez, D. Gerardo Pérez García, D. Rubén Rodríguez Lucas.  
Secretario: D. Ángel Rodríguez Hernández  
Director Gral.: D. José Manuel Espinosa Herrero

## COMISIÓN DE CONTROL

Presidente: D. José Antonio Pérez Suárez  
Vicepresidente: D. Faustino Tejerina Pedrero  
Vocales: D. Luis Benito Nuñez, D<sup>a</sup>. María Victoria Moreno Saugar, D. Julio López Alonso, D. Rufino Rodríguez Domínguez.  
Secretario: D. José Sanchidrian Rodríguez

Datos referidos al 31 de diciembre de 2006

### GASTO EN OBRA SOCIAL

(Miles de euros)

Cultura y tiempo libre	6.597
Asistencia social y sanitaria	2.142
Educación e investigación	219
Patrimonio histórico artístico y natural	286
<b>TOTAL</b>	<b>9.244</b>

### NÚMERO DE CUENTAS

#### De Préstamos y Créditos

Vivienda y Construcción	17.334
Agricultura	279
Industria	1.099
Comercio	2.029
Servicios	1.177
Particulares y varios	15.171
Sin clasificar	1.085
<b>TOTAL</b>	<b>38.174</b>

#### De Depósitos

Cuentas corrientes	32.385
Cuentas de ahorro	144.210
Imposiciones a plazo	44.349
Cuentas de ahorro vivienda	554
<b>TOTAL</b>	<b>221.498</b>

### MONTE DE PIEDAD

Número de préstamos	60
Miles de euros	0,078

### DATOS BÁSICOS DE ACTIVIDAD

(Miles de euros)

<b>TOTAL ACTIVO</b>	<b>4.651.255</b>
<b>CRÉDITO A LA CLIENTELA</b>	<b>3.537.701</b>
<b>INVERSIÓN EN VALORES</b>	<b>754.267</b>
<b>RECURSOS DE CLIENTES</b>	<b>3.631.483</b>
Depósitos de la clientela	3.601.483
Débitos representad. valores negociables	—
Pasivos subordinados	30.000
<b>FONDOS PROPIOS</b>	<b>352.182</b>
<b>RESULTADO DEL EJERCICIO</b>	<b>34.433</b>
Distribución:	
A Reservas	26.318
A Dotación Obra Social	8.115
<b>RESULTADO ATRIBUIDO AL GRUPO</b>	<b>42.111</b>

### NÚMERO DE EMPLEADOS

Directivos y Tecnicos	379
Otro Personal Administrat. y comercial	254
Personal Auxiliar	13
<b>TOTAL</b>	<b>646</b>
Hombres	476
Mujeres	170

**OFICINAS OPERATIVAS:** 123

**CAJEROS AUTOMÁTICOS:** 96

**TARJETAS EMITIDAS:** 86.520

# MONTE DE PIEDAD Y CAJA GENERAL DE AHORROS DE BADAJOZ

Fecha de creación: 1889  
Domicilio social: P.º de San Francisco, 18 - 06001 BADAJOZ  
Teléfono: 924 21 40 00 Fax: 924 21 40 73 Internet: www.cajabadajoz.es  
C.I.F.: G 06000681

## ASAMBLEA GENERAL

Presidente: D. José Manuel Sánchez Rojas  
Secretario: D. Gregorio Ramírez Gordillo

Nº. de consejeros generales: 160

## CONSEJO DE ADMINISTRACIÓN

Presidente: D. José Manuel Sánchez Rojas  
Vicepresidente: D. Emiliano Jiménez Aparicio  
Vocales: D. Jesús Alonso Pintado, D<sup>a</sup>. Demetria García Prieto, D. Vicente Gimeno Benitez, D. Rafael Mena Miranda, D. Jesús Antonio Pérez Lucas, D. Antonio Rodríguez Carballo, D<sup>a</sup>. María Josefa Sánchez Castillo, D. Pedro Acedo Penco, D<sup>a</sup>. Mercedes Amado Albano, D<sup>a</sup>. María Luz Hernández Macias, D. Emilio Cruz Villalón, D. Antonio García Salas, D. Antonio González Moreno.

Secretario: D. Gregorio Ramírez Gordillo  
Director General: D. José Antonio Marcos Blanco

## COMISIÓN DE CONTROL

Presidente: D. José González Serrano  
Vocales: D. José Miguel Burrero Indiano, D<sup>a</sup>. Manuela Naharro Sosa, D. José Antonio Pérez Naharro, D. Emilio Marcelino Doncel Rodríguez, D. Jacinto Cerezo Goyeneche.

Secretario: D. José M<sup>a</sup>. Ramírez Morán

Representante de la Junta de Extremadura: D. Valentín Cortés Cabanillas

Datos referidos al 31 de diciembre de 2006

### GASTO EN OBRA SOCIAL

(Miles de euros)

Cultura y tiempo libre	3.433
Asistencia social y sanitaria	5.638
Educación e investigación	1.283
Patrimonio histórico artístico y natural	59
<b>TOTAL</b>	<b>10.413</b>

### NÚMERO DE CUENTAS

#### De Préstamos y Créditos

Vivienda y Construcción	33.267
Agricultura	10.331
Industria	13.253
Comercio	17.034
Servicios	4.906
Particulares y varios	23.947
Sin clasificar	2.885
<b>TOTAL</b>	<b>105.623</b>

#### De Depósitos

Cuentas corrientes	43.291
Cuentas de ahorro	281.813
Imposiciones a plazo	61.499
Cuentas de ahorro vivienda	1.293
<b>TOTAL</b>	<b>387.896</b>

### MONTE DE PIEDAD

Número de préstamos	3.608
Miles de euros	354

### DATOS BÁSICOS DE ACTIVIDAD

(Miles de euros)

<b>TOTAL ACTIVO</b>	<b>3.720.809</b>
<b>CRÉDITO A LA CLIENTELA</b>	<b>2.463.742</b>
<b>INVERSIÓN EN VALORES</b>	<b>383.213</b>
<b>RECURSOS DE CLIENTES</b>	<b>3.283.450</b>
Depósitos de la clientela	3.104.032
Débitos representad. valores negociables	113.090
Pasivos subordinados	66.328
<b>FONDOS PROPIOS</b>	<b>281.064</b>
<b>RESULTADO DEL EJERCICIO</b>	<b>29.767</b>
Distribución:	
A Reservas	14.884
A Dotación Obra Social	14.883
<b>RESULTADO ATRIBUIDO AL GRUPO</b>	<b>31.062</b>

### NÚMERO DE EMPLEADOS

Directivos y Técnicos	508
Otro Personal Administrat. y comercial	384
Personal Auxiliar	18
<b>TOTAL</b>	<b>910</b>
Hombres	613
Mujeres	297

**OFICINAS OPERATIVAS: 203**

**CAJEROS AUTOMÁTICOS: 234**

**TARJETAS EMITIDAS: 118.829**

# CAIXA D'ESTALVIS I PENSIONS DE BARCELONA - La Caixa

Fecha de creación: 1990 (fusión de la Caixa de Pensions y la Caixa de Barcelona)  
Domicilio social: Av. Diagonal, 621-629 - 08028 BARCELONA  
Teléfono: 934 04 60 00 Fax: 933 39 57 03 Internet: www.lacaixa.es  
C.I.F.: G 5889999/8

## ASAMBLEA GENERAL

Presidente: Sr. Ricardo Fornesa Ribó  
Vicepresidentes: Sr. Salvador Gabarró Serra  
Sr. Jordi Mercader Miró  
Sr. Manuel Raventós Negra

Nº. de consejeros generales: 160

## CONSEJO DE ADMINISTRACIÓN

Presidente: Sr. Ricardo Fornesa Ribó  
Vicepresidentes: Sr. Salvador Gabarró Serra  
Sr. Jordi Mercader Miró  
Sr. Manuel Raventós Negra

Secretario: Sr. Alejandro García-Bragado Dalmau  
Director General: Sr. Isidro Fainé Casas

Vocales: Sr. Ramón Balagueró Gañet, Sra. M<sup>a</sup>. Amparo Camarasa Carrasco, Sra. Marta Doménech Sardà, Sr. Manuel García Biel, Sr. Javier Godó Muntañola, Sra. Inmaculada Juan Franch, Sr. Juan José López Burniol, Sra. Montserrat López Ferreres, Sr. Miquel Noguer Planas, Sr. Justo Bienvenido Novella Martínez, Sr. Vicenç Oller Compañ, Sr. Magí Pallarés Morgades, Sr. Leopoldo Rodés Castañé, Sr. LLuc Tomás Munar, Sr. Francesc Tutzó Bennasar, Sra. Nuria Esther Villalba Fernández, Sr. Josep F. Zaragoza Alba.

## COMISIÓN DE CONTROL

Presidente: Sr. Enric Corominas Vila

Secretario: Sr. Martí Pàmies Solà

Vocales: Sra. Josefina Castellví Piulachs, Sra. Elvira Colom Rosich, Sr. Josep-Delfi Guàrdia Canela, Sr. Santiago Pallàs Guasch, Sr. Àngel Ros Domingo, Sr. Carlos Santana Fuster, Sr. Joan Sierra Fatjó.

Datos referidos al 31 de diciembre de 2006

### GASTO EN OBRA SOCIAL

(Miles de euros)

Ciencia y Cultura	103.943
Asistencia social y sanitaria	149.611
Educación e investigación	23.961
Patrimonio histórico artístico y natural	39.741
<b>TOTAL</b>	<b>317.256</b>

### NÚMERO DE CUENTAS

De Préstamos y Créditos

Vivienda y Construcción	940.654
Agricultura	10.638
Industria	58.756
Comercio	69.470
Servicios	73.032
Particulares y varios	3.420.627
Sin clasificar	36.404
<b>TOTAL</b>	<b>4.609.581</b>

De Depósitos

Cuentas corrientes	1.406.761
Cuentas de ahorro	7.794.716
Imposiciones a plazo	1.462.120
Cuentas de ahorro vivienda	83.943
<b>TOTAL</b>	<b>10.747.540</b>

### MONTE DE PIEDAD

Número de préstamos	12.776
Miles de euros	19.158

### DATOS BÁSICOS DE ACTIVIDAD

(Miles de euros)

<b>TOTAL ACTIVO</b>	<b>192.493.465</b>
<b>CRÉDITO A LA CLIENTELA</b>	<b>138.128.963</b>
<b>INVERSIÓN EN VALORES</b>	<b>14.469.663</b>
<b>RECURSOS DE CLIENTES</b>	<b>160.861.048</b>
Depósitos de la clientela	120.422.696
Débitos representad. valores negociables	34.191.085
Pasivos subordinados	6.247.267
<b>FONDOS PROPIOS</b>	<b>7.640.021</b>
<b>RESULTADO DEL EJERCICIO</b>	<b>1.795.101</b>
Distribución:	
A Reservas	1.419.101
A Dotación Obra Social	376.000
<b>RESULTADO ATRIBUIDO AL GRUPO</b>	<b>3.025.318</b>

### NÚMERO DE EMPLEADOS

Directivos y Tecnicos	12.764
Otro Personal Administrat. y comercial	10.838
Personal Auxiliar	72
<b>TOTAL</b>	<b>23.674</b>
Hombres	13.426
Mujeres	10.248

**OFICINAS OPERATIVAS:** 5.179

**CAJEROS AUTOMÁTICOS:** 7.493

**TARJETAS EMITIDAS:** 9.007.335



## CAIXA D'ESTALVIS DE CATALUNYA

Fecha de creación: 1926  
 Domicilio social: Pl. Antonio Maura, 6 - 08003 BARCELONA  
 Teléfono: 934 84 50 00 Fax: 934 84 51 41 Internet: www.caixacatalunya.es  
 C.I.F.: G 08169815

### ASAMBLEA GENERAL

Presidente: D. Narcís Serra Serra  
 Vicepresidentes: 1º. D. Joan Güell Juan  
 2º. D. Antoni Llardén Carratalà  
 N.º. de consejeros generales: 160  
 N.º. de compromisarios: 2.400

### CONSEJO DE ADMINISTRACIÓN

Presidente: D. Narcís Serra Serra  
 Vicepresidentes: 1º. D. Joan Güell Juan  
 2º. D. Antoni Llardén Carratalà  
 Vocales: D. Josep Alonso Roca, D<sup>a</sup>. Sara Cardona Raso, D. Francesc Iglesias Sala, D<sup>a</sup>. Gemma López Canosa, D<sup>a</sup>. Montserrat Robusté Claravalls, D. Francisco José Villegas Herrero, D. Jordi Bertrán Castellví, D. Joan Echaniz Sans, D. Josep Isern Saun, D. Manuel Matoses Fortea, D. Pablo Ros García, D. Maties Vives March, D. Josep Burgaya Riera, D. Estanis Felip Monsonis, D<sup>a</sup>. Carme Llobera Carbonell, D. Josep Molins Codina, D<sup>a</sup>. Antonia M<sup>a</sup>. Sánchez Moreno.  
 Secretario: D. Joan Manel Pla Ribas  
 Director General: D. Josep M. Loza Xuriach

### COMISIÓN DE CONTROL

Presidente: D. Joan María Pagà Ortiga  
 Vocales: D. David Montañés Clemente, D. Josep Bueno Escalero, D. Carles Hijos Mateu, D<sup>a</sup>. Amalia Sabaté Simó, D. Joan Carles Mas Bassa.  
 Secretario: D. Antoni Montseny Doménech

Datos referidos al 31 de diciembre de 2006

#### GASTO EN OBRA SOCIAL

(Miles de euros)

Cultura y tiempo libre	20.434
Asistencia social y sanitaria	19.702
Educación e investigación	5.524
Patrimonio histórico artístico y natural	17.745
<b>TOTAL</b>	<b>63.405</b>

#### NÚMERO DE CUENTAS

De Préstamos y Créditos

Vivienda y Construcción	506.423
Agricultura	6.024
Industria	348.935
Comercio	125.873
Servicios	51.266
Particulares y varios	243.920
Sin clasificar	14.032
<b>TOTAL</b>	<b>1.296.473</b>

De Depósitos

Cuentas corrientes	2.044.357
Cuentas de ahorro	167.243
Imposiciones a plazo	596.996
Cuentas de ahorro vivienda	12.802
<b>TOTAL</b>	<b>2.821.398</b>

#### DATOS BÁSICOS DE ACTIVIDAD

(Miles de euros)

<b>TOTAL ACTIVO</b>	<b>63.800.724</b>
<b>CRÉDITO A LA CLIENTELA</b>	<b>40.179.446</b>
<b>INVERSIÓN EN VALORES</b>	<b>6.114.007</b>
<b>RECURSOS DE CLIENTES</b>	<b>42.873.115</b>
Depósitos de la clientela	31.515.361
Débitos representad. valores negociables	9.948.526
Pasivos subordinados	1.409.228
<b>FONDOS PROPIOS</b>	<b>2.021.794</b>
<b>RESULTADO DEL EJERCICIO</b>	<b>323.963</b>
Distribución:	
A Reservas	253.963
A Dotación Obra Social	70.000
<b>RESULTADO ATRIBUIDO AL GRUPO</b>	<b>349.685</b>

#### NÚMERO DE EMPLEADOS

Directivos y Tecnicos	3.257
Otro Personal Administrat. y comercial	2.952
Personal Auxiliar	16
<b>TOTAL</b>	<b>6.225</b>
Hombres	3.783
Mujeres	2.442

**OFICINAS OPERATIVAS: 1.118**

**CAJEROS AUTOMÁTICOS: 1.479**

**TARJETAS EMITIDAS: 1.877.593**



# BILBAO BIZKAIA KUTXA

Fecha de creación: 1990  
Domicilio social: Gran Vía, 30 -32 - 48009 BILBAO  
Teléfono: 944 01 70 00 Fax: 944 01 73 29 Internet: www.bbk.es  
C.I.F.: G 48412720

## ASAMBLEA GENERAL

Presidente: D. Xabier de Irala Estévez  
Vicepresidente: D. Pedro María Barreiro Zubiri

Nº. de consejeros generales: 100  
Nº. de compromisarios: 860

## CONSEJO DE ADMINISTRACIÓN

Presidente: D. Xabier de Irala Estévez  
Vicepresidente: D. Pedro María Barreiro Zubiri

Secretario: D. Tomás Uribeetxebarria Maiztegi  
Directores Generales: D. Guillermo Ibáñez Calle  
D. Juan María Sáenz de Buruaga Renobales  
D. Fernando Irigoyen Zuazola

Vocales: D. Iñaki Aiarza Zarate, D. Joseba Mikel Arieta-Araunabeña Bustinza, D. Fernando Armentia Hernaez, D. Asier Atutxa Zalduegi, D. Joseba Escribano Etxebarria, D. Rafael Ibargüen González, D. José María Iruarrizaga Artaraz, D<sup>a</sup>. Begoña Larrea Larrondo, D. Ekain Loizaga Iruretagoiena, D. José María Morales Iriondo, D. Zigor Pascual Celaya, D<sup>a</sup>. Isabel Sánchez Robles, D. Pedro María Usategui Martínez, D. Jon Iñaki Zabalia Lezamiz.

## COMISIÓN DE CONTROL

Presidente: D. Joseba Andoni Aurrecoechea Vergara  
Vicepresidente: D. José María Lekue Arrola

Secretario: D. Mikel Candina Villar  
Representante del Gob. Vasco: D. Juan Miguel Bilbao Garai

Vocales: D. Victor Carlos García Vega, D. Pedro María Janices Abete, D. Jesús María Martínez Salcedo, D. José Antonio Taramona Campo, D. Juan José Ziarrusta Campo.

Datos referidos al 31 de diciembre de 2006

### GASTO EN OBRA SOCIAL

(Miles de euros)

Cultura y tiempo libre	22.840
Asistencia social y sanitaria	28.187
Educación e investigación	7.468
Patrimonio histórico artístico y natural	1.302
<b>TOTAL</b>	<b>59.797</b>

### NÚMERO DE CUENTAS

#### De Préstamos y Créditos

Vivienda y Construcción	130.613
Agricultura	466
Industria	6.130
Comercio	5.042
Servicios	10.604
Particulares y varios	444.887
Sin clasificar	131.251
<b>TOTAL</b>	<b>728.993</b>

#### De Depósitos

Cuentas corrientes	141.308
Cuentas de ahorro	857.250
Imposiciones a plazo	165.170
Cuentas de ahorro vivienda	16.323
<b>TOTAL</b>	<b>1.180.051</b>

### MONTE DE PIEDAD

Número de préstamos	1.123
Miles de euros	286

### DATOS BÁSICOS DE ACTIVIDAD

(Miles de euros)

<b>TOTAL ACTIVO</b>	<b>24.868.268</b>
<b>CRÉDITO A LA CLIENTELA</b>	<b>17.124.942</b>
<b>INVERSIÓN EN VALORES</b>	<b>5.578.978</b>
<b>RECURSOS DE CLIENTES</b>	<b>18.463.226</b>
Depósitos de la clientela	17.332.336
Débitos representad. valores negociables	131.506
Pasivos subordinados	999.384
<b>FONDOS PROPIOS</b>	<b>2.406.043</b>
<b>RESULTADO DEL EJERCICIO</b>	<b>220.911</b>
Distribución:	
A Reservas	154.929
A Dotación Obra Social	65.982
<b>RESULTADO ATRIBUIDO AL GRUPO</b>	<b>251.532</b>

### NÚMERO DE EMPLEADOS

Directivos y Tecnicos	1.577
Otro Personal Administrat. y comercial	770
Personal Auxiliar	7
<b>TOTAL</b>	<b>2.354</b>
Hombres	1.334
Mujeres	1.020

**OFICINAS OPERATIVAS:** 385

**CAJEROS AUTOMÁTICOS:** 790

**TARJETAS EMITIDAS:** 951.611

# CAJA DE AHORROS Y MONTE DE PIEDAD DEL CÍRCULO CATÓLICO DE OBREROS DE BURGOS

Fecha de creación: 1909  
Domicilio social: Av. Reyes Católicos, 1 - 09005 BURGOS  
Teléfono: 947 28 82 00 Fax: 947 28 82 10 Internet: www.cajacirculo.es  
C.I.F.: G 09000779

## ASAMBLEA GENERAL

Presidente: D. José Ignacio Mijangos Linaza N.º. de consejeros generales: 125  
Vicepresidentes: 1.º D. Vicente Eduardo Ruiz de Mencía N.º. de compromisarios: 625  
2.º D. José Manuel Alonso Durán

## CONSEJO DE ADMINISTRACIÓN

Presidente: D. José Ignacio Mijangos Linaza Secretario: D. José María Manero Frías  
Vicepresidentes: 1.º D. Vicente Eduardo Ruiz de Mencía Director General: D. Santiago Ruiz Díez  
2.º D. José Manuel Alonso Durán  
Vocales: D. José Lastra Barrio, D. José Manuel Alegría de Rioja, D. Carlos Gil Carcedo, D.ª M.ª Pilar Martínez López,  
D. Bienvenido Nieto Nieto, D. Luis Conde Díaz, D. Juan Cruz Lozano Puras, D. José Barrasa Moreno,  
D. Eusebio Martín Hernández, D. Fernando Manuel Ebro Fernández, D. Patricio Jesús Andrés Ordax,  
D. José Luis Merino Santamaría, D. Jesús de la Viuda Martínez.

## COMISIÓN DE CONTROL

Presidente: D. Miguel Alejandro Martín Pérez Secretaria: D.ª Cristina Castaño Rojo  
Vicepresidente: D. Lisardo Garrote de Pedro  
Vocales: D. José Ramón Urbaneja Monje, D. Miguel Ángel Cubillo Alonso, D. José Manuel López Gómez,  
D. Domingo Alejandro Rodríguez Muñoz.

Datos referidos al 31 de diciembre de 2006

### GASTO EN OBRA SOCIAL

(Miles de euros)

Cultura y tiempo libre	4.541
Asistencia social y sanitaria	1.155
Educación e investigación	2.011
Patrimonio histórico artístico y natural	1.022
<b>TOTAL</b>	<b>8.729</b>

### NÚMERO DE CUENTAS

#### De Préstamos y Créditos

Vivienda y Construcción	17.924
Agricultura	1.121
Industria	1.078
Comercio	1.297
Servicios	3.256
Particulares y varios	15.739
Sin clasificar	—
<b>TOTAL</b>	<b>40.415</b>

#### De Depósitos

Cuentas corrientes	21.889
Cuentas de ahorro	202.141
Imposiciones a plazo	48.751
Cuentas de ahorro vivienda	1.566
<b>TOTAL</b>	<b>274.347</b>

### MONTE DE PIEDAD

Número de préstamos	2.134
Miles de euros	723

### DATOS BÁSICOS DE ACTIVIDAD

(Miles de euros)

<b>TOTAL ACTIVO</b>	<b>4.544.293</b>
<b>CRÉDITO A LA CLIENTELA</b>	<b>3.131.133</b>
<b>INVERSIÓN EN VALORES</b>	<b>773.927</b>
<b>RECURSOS DE CLIENTES</b>	<b>3.643.923</b>
Depósitos de la clientela	3.340.362
Débitos representad. valores negociables	303.561
Pasivos subordinados	—
<b>FONDOS PROPIOS</b>	<b>447.235</b>
<b>RESULTADO DEL EJERCICIO</b>	<b>31.655</b>
Distribución:	
A Reservas	22.255
A Dotación Obra Social	9.400
<b>RESULTADO ATRIBUIDO AL GRUPO</b>	<b>31.258</b>

### NÚMERO DE EMPLEADOS

Directivos y Tecnicos	282
Otro Personal Administrat. y comercial	372
Personal Auxiliar	78
<b>TOTAL</b>	<b>732</b>
Hombres	500
Mujeres	232

**OFICINAS OPERATIVAS: 183**

**CAJEROS AUTOMÁTICOS: 143**

**TARJETAS EMITIDAS: 99.418**

# CAJA DE AHORROS MUNICIPAL DE BURGOS

Fecha de creación: 1926  
Domicilio social: Pl. de la Libertad, s/n "Casa del Cordón" - 09004 - BURGOS  
Teléfono: 947 25 81 00 Fax: 947 25 81 15 Internet: www.cajadeburgos.es  
C.I.F.: G 09000787

## ASAMBLEA GENERAL

Presidente: D. José María Arribas Moral  
Vicepresidentes: D. Eduardo Francés Conde  
D. Emilio Jordán Manero

Nº. de consejeros generales: 120

## CONSEJO DE ADMINISTRACIÓN

Presidente: D. José María Arribas Moral  
Vicepresidentes: D. Eduardo Francés Conde  
D. Emilio Jordán Manero

Secretario: D. Juan Antonio Gutiérrez Zorrilla  
Director General: D. José María Achirica Martín

Vocales: D<sup>a</sup>. María Julia Arcos Martínez, D. Ángel Anastasio Ariznavarreta Esteban, D. Ángel Carretón Castrillo, D. Fernando Castaño Camarero, D. Luis Escribano Reinoso, D. Carlos García Ubierna, D. Julio Roberto González Alonso, D. José Ángel González Ortega, D. Ignacio Izarra García, D. José María Leal Villalba, D. José Máximo López Vilaboa, D. Miguel Miguel Miguel, D. Gerardo Triana Sánchez.

## COMISIÓN DE CONTROL

Presidente: D. Ángel Calvo Rojo  
Vicepresidente: D. Isidoro González García

Secretario: D. Ángel Lagüens Redondo

Vocales: D. Roberto Alonso García, D. Carlos Andrés Mahamud, D. José María Jimeno Pardo, D<sup>a</sup>. Margarita Amanda Pascual Moral.

Representante de la Junta de Castilla y León: D<sup>a</sup>. Rosa Escolar Izquierdo

Datos referidos al 31 de diciembre de 2006

### GASTO EN OBRA SOCIAL

(Miles de euros)

Cultura y tiempo libre	11.866
Asistencia social y sanitaria	4.366
Educación e investigación	3.111
Patrimonio histórico artístico y natural	3.511
<b>TOTAL</b>	<b>22.854</b>

### NÚMERO DE CUENTAS

#### De Préstamos y Créditos

Vivienda y Construcción	36.654
Agricultura	4.292
Industria	3.607
Comercio	4.231
Servicios	5.450
Particulares y varios	20.390
Sin clasificar	291
<b>TOTAL</b>	<b>74.915</b>

#### De Depósitos

Cuentas corrientes	38.541
Cuentas de ahorro	239.630
Imposiciones a plazo	62.418
Cuentas de ahorro vivienda	2.796
<b>TOTAL</b>	<b>343.385</b>

### DATOS BÁSICOS DE ACTIVIDAD

(Miles de euros)

<b>TOTAL ACTIVO</b>	<b>9.792.328</b>
<b>CRÉDITO A LA CLIENTELA</b>	<b>6.750.385</b>
<b>INVERSIÓN EN VALORES</b>	<b>2.078.297</b>
<b>RECURSOS DE CLIENTES</b>	<b>7.588.249</b>
Depósitos de la clientela	5.978.095
Débitos representad. valores negociables	1.610.154
Pasivos subordinados	—
<b>FONDOS PROPIOS</b>	<b>808.737</b>
<b>RESULTADO DEL EJERCICIO</b>	<b>105.429</b>
Distribución:	
A Reservas	75.429
A Dotación Obra Social	30.000
<b>RESULTADO ATRIBUIDO AL GRUPO</b>	<b>106.839</b>

### NÚMERO DE EMPLEADOS

Directivos y Tecnicos	426
Otro Personal Administrat. y comercial	364
Personal Auxiliar	31
<b>TOTAL</b>	<b>821</b>
Hombres	560
Mujeres	261

**OFICINAS OPERATIVAS:** 169

**CAJEROS AUTOMÁTICOS:** 147

**TARJETAS EMITIDAS:** 242.708



## CAJA DE AHORROS Y MONTE DE PIEDAD DE EXTREMADURA

Fecha de creación: 1990  
 Domicilio social: Plaza de Santa María 8 - 10003 CÁCERES  
 Teléfono: 927 25 51 06 Fax: 927 62 17 96 Internet: www.cajaextremadura.es  
 C.I.F.: G 10058618

### ASAMBLEA GENERAL

*Presidente:* D. Jesús Medina Ocaña *N.º. de consejeros generales:* 160  
*Vicepresidentes:* D. José María Saponi Mendo  
 D. Nicasio López Bote  
 D. Ladislao García Galindo y D<sup>a</sup>. Elia M<sup>a</sup>. Blanco Barbero

### CONSEJO DE ADMINISTRACIÓN

*Presidente:* D. Jesús Medina Ocaña *Secretario:* D. José Luis Torres Márquez  
*Vicepresidentes:* D. José María Saponi Mendo *Vicesecretario:* D. Ángel Arroyo González  
 D. Nicasio López Bote *Director General:* D. José María Portillo Melo  
 D. Ladislao García Galindo  
 D<sup>a</sup>. Elia M<sup>a</sup>. Blanco Barbero  
*Vocales:* D. José María Blanco Gazapo, D<sup>a</sup>. Teresa Bravo Ruiz, D. Antonio Cano Cano, D. Fernando Clemente Melchor, D. José Cruz Bautista, D<sup>a</sup>. Carmen Heras Pablo, D<sup>a</sup>. María Gloria Lorenzo Vázquez, D<sup>a</sup>. María Eugenia Martín Matias, D. Fernando Pizarro García, D. Francisco José Sánchez Sánchez.

### COMISIÓN DE CONTROL

*Presidente:* D. Fernando Caballero Fernández *Secretario:* D. Antonio Jiménez Mostazo  
*Vocales:* D. Alfonso Llorente Pereira, D. Jesús Muñoz Pascual, D. José Antonio Redondo Rodríguez, D. Andrés Holgado Maestre.  
*Representante de la Junta de Extremadura:* D. Francisco Marín Gómez

*Datos referidos al 31 de diciembre de 2006*

#### GASTO EN OBRA SOCIAL

*(Miles de euros)*

Cultura y tiempo libre	6.095
Asistencia social y sanitaria	2.802
Educación e investigación	2.551
Patrimonio histórico artístico y natural	1.044
<b>TOTAL</b>	<b>12.492</b>

#### NÚMERO DE CUENTAS

##### De Préstamos y Créditos

Vivienda y Construcción	44.258
Agricultura	7.870
Industria	7.370
Comercio	13.283
Servicios	9.869
Particulares y varios	106.381
Sin clasificar	11.853
<b>TOTAL</b>	<b>200.884</b>

##### De Depósitos

Cuentas corrientes	110.252
Cuentas de ahorro	367.620
Imposiciones a plazo	55.133
Cuentas de ahorro vivienda	1.854
<b>TOTAL</b>	<b>534.859</b>

#### DATOS BÁSICOS DE ACTIVIDAD

*(Miles de euros)*

<b>TOTAL ACTIVO</b>	<b>5.682.332</b>
<b>CRÉDITO A LA CLIENTELA</b>	<b>4.748.518</b>
<b>INVERSIÓN EN VALORES</b>	<b>420.553</b>
<b>RECURSOS DE CLIENTES</b>	<b>4.927.117</b>
Depósitos de la clientela	4.712.012
Débitos representad. valores negociables	—
Pasivos subordinados	215.105
<b>FONDOS PROPIOS</b>	<b>375.744</b>
<b>RESULTADO DEL EJERCICIO</b>	<b>45.712</b>
<i>Distribución:</i> A Reservas	33.712
A Dotación Obra Social	12.000
<b>RESULTADO ATRIBUIDO AL GRUPO</b>	<b>46.443</b>

#### NÚMERO DE EMPLEADOS

Directivos y Técnicos	687
Otro Personal Administrat. y comercial	445
Personal Auxiliar	18
<b>TOTAL</b>	<b>1.150</b>
Hombres	760
Mujeres	390

**OFICINAS OPERATIVAS:** 245

**CAJEROS AUTOMÁTICOS:** 235

**TARJETAS EMITIDAS:** 232.890



# CAJA DE AHORROS Y MONTE DE PIEDAD DE CÓRDOBA - CajaSur

Fecha de creación: Monte 1864 - Caja 1878  
Domicilio social: Ronda de los Tejares, 18-24 - 14001 CÓRDOBA  
Teléfono: 957 21 42 42 Fax: 957 47 51 29 Internet: www.cajasur.es  
C.I.F.: G 14004485

## ASAMBLEA GENERAL

Presidente: Excmo. Sr. D. Juan Moreno Gutiérrez N.º de consejeros generales: 159  
Vicepresidentes: D. Salvador Blanco Rubio N.º de compromisarios: 250  
D. Fernando Cruz-Conde y Suárez de Tandil  
D. Juan Ojeda Sanz

## CONSEJO DE ADMINISTRACIÓN

Presidente: Excmo. Sr. D. Juan Moreno Gutiérrez Secretario: D. Francisco Martínez Saco  
Vicepresidentes: D. Salvador Blanco Rubio Director General: D. José Ruiz Ortiz  
D. Fernando Cruz-Conde y Suárez de Tandil  
D. Juan Ojeda Sanz  
Vocales: D. Juan Arias Gómez, D. Santiago Gómez Sierra, D. Mario Iceta Gavicagogeascoa, D. Alfredo Montes García, D. Andrés Hens Muñoz, D. Emilio López Monsalvete, D. Julio Tomás Díaz de la Cuesta, D<sup>a</sup>. María de los Ángeles Delgado Uceda, D<sup>a</sup>. Amalia Fernández López, D. Francisco Pulido Aguilar, D<sup>a</sup>. María José Lara González, D. Miguel Contreras Manrique, D. Andrés Ocaña Rabadán, D. José Leiva Cortés, D. Juan Pablo Durán Sánchez.

## COMISIÓN DE CONTROL

Presidente: D. Francisco José González Varo Secretario: D. José A. Enríquez Fernández  
Vicepresidenta: D<sup>a</sup>. Antonia Luisa Sola Navas  
Vocales: D. José María Ortega Rodríguez, D. José Luis Haurie Vigne, D. José Rafael Rich Ruiz, D<sup>a</sup>. María Porcel García, D. Antonio Palacios Luque, D. Manuel Baena Cobos, D<sup>a</sup>. Nieves Arribas Roldán.

Datos referidos al 31 de diciembre de 2006

### GASTO EN OBRA SOCIAL

(Miles de euros)

Cultura y tiempo libre	5.610
Asistencia social y sanitaria	7.549
Educación e investigación	2.766
Patrimonio histórico artístico y natural	3.586
<b>TOTAL</b>	<b>19.511</b>

### NÚMERO DE CUENTAS

#### De Préstamos y Créditos

Vivienda y Construcción	78.985
Agricultura	36.558
Industria	38.381
Comercio	69.325
Servicios	25.360
Particulares y varios	234.269
Sin clasificar	448
<b>TOTAL</b>	<b>483.326</b>

#### De Depósitos

Cuentas corrientes	244.719
Cuentas de ahorro	636.124
Imposiciones a plazo	113.495
Cuentas de ahorro vivienda	8.000
<b>TOTAL</b>	<b>1.002.338</b>

### MONTE DE PIEDAD

Número de préstamos	11.262
Miles de euros	4.022

### DATOS BÁSICOS DE ACTIVIDAD

(Miles de euros)

<b>TOTAL ACTIVO</b>	<b>15.885.677</b>
<b>CRÉDITO A LA CLIENTELA</b>	<b>12.616.592</b>
<b>INVERSIÓN EN VALORES</b>	<b>1.462.265</b>
<b>RECURSOS DE CLIENTES</b>	<b>13.668.949</b>
Depósitos de la clientela	12.573.516
Débitos representad. valores negociables	620.319
Pasivos subordinados	475.114
<b>FONDOS PROPIOS</b>	<b>717.197</b>
<b>RESULTADO DEL EJERCICIO</b>	<b>79.498</b>
Distribución:	
A Reservas	53.898
A Dotación Obra Social	25.600
<b>RESULTADO ATRIBUIDO AL GRUPO</b>	<b>90.379</b>
<b>NÚMERO DE EMPLEADOS</b>	
Directivos y Tecnicos	1.406
Otro Personal Administrat. y comercial	1.392
Personal Auxiliar	37
<b>TOTAL</b>	<b>2.835</b>
Hombres	1.773
Mujeres	1.062
<b>OFICINAS OPERATIVAS:</b>	<b>474</b>
<b>CAJEROS AUTOMÁTICOS:</b>	<b>528</b>
<b>TARJETAS EMITIDAS:</b>	<b>443.110</b>



## CAJA DE AHORROS DE GALICIA

Fecha de creación: 1978  
 Domicilio social: Rúa Nueva, 30 - 15003 LA CORUÑA  
 Teléfono: 981 18 70 00 Fax: 981 18 80 01 Internet: www.caixagalicia.es  
 C.I.F.: G 15028947

### ASAMBLEA GENERAL

Presidente: D. Mauro Varela Pérez  
 Vicepresidentes: D. Andrés Fdez.-Albalat Lois  
 D. Alfonso Paz-Andrade Rodríguez  
 N.º. de consejeros generales: 160  
 N.º. de compromisarios: 640

### CONSEJO DE ADMINISTRACIÓN

Presidente: D. Mauro Varela Pérez  
 Vicepresidentes: D. Andrés Fdez.-Albalat Lois  
 D. Alfonso Paz-Andrade Rodríguez  
 Vocales: D. Agustín Baamonde Díaz, D<sup>a</sup>. Mar Barcón Sánchez, D. José Manuel Cerredelo Ferreiro, D<sup>a</sup>. M<sup>a</sup>. José Domínguez Fernández, D. Manuel Domínguez Rodríguez, D. Salvador Fernández Moreda, D. José Hervella Vázquez, D. Francisco Loimil Garrido, D. José Clemente López Orozco, D. Isaac Maceiras Rivas, D<sup>a</sup>. Victoria Marín Valle, D. Cipriano Elías Martínez Álvarez, D<sup>a</sup>. María Mosquera González, D. Gonzalo Ortiz Amor, D. Manuel F. Otero Echart, D. Enrique Porteiro Tuñas, D. Roberto Rodríguez García, D<sup>a</sup>. Dolores Sánchez Marín.  
 Secretario: D. Fco. Javier García de Paredes Moro  
 Vicesecretario: D. Francisco Serna Gómez  
 Director General: D. José Luis Méndez López

### COMISIÓN DE CONTROL

Presidente: D. Nicolás Diéguez Gullón  
 Vocales: D. Teófilo Xabier García Rodríguez, D. José Luis González Barcia, D<sup>a</sup>. Magdalena Martínez Castell, D. Javier Picos García, D<sup>a</sup>. M<sup>a</sup>. Jesús Pitarch Rico, D. Leopoldo Rubido Ramonde.  
 Secretario: D. Ángel Camino Copa

Datos referidos al 31 de diciembre de 2006

#### GASTO EN OBRA SOCIAL

(Miles de euros)

Cultura y tiempo libre	36.544
Asistencia social y sanitaria	15.422
Educación e investigación	14.522
Patrimonio histórico artístico y natural	1.683
<b>TOTAL</b>	<b>68.171</b>

#### NÚMERO DE CUENTAS

De Préstamos y Créditos

Vivienda y Construcción	167.545
Agricultura	14.549
Industria	54.076
Comercio	59.712
Servicios	265.157
Particulares y varios	144.822
Sin clasificar	—
<b>TOTAL</b>	<b>705.861</b>

De Depósitos

Cuentas corrientes	238.679
Cuentas de ahorro	1.323.214
Imposiciones a plazo	219.238
Cuentas de ahorro vivienda	6.835
<b>TOTAL</b>	<b>1.787.966</b>

#### MONTE DE PIEDAD

Número de préstamos	130
Miles de euros	68

#### DATOS BÁSICOS DE ACTIVIDAD

(Miles de euros)

<b>TOTAL ACTIVO</b>	<b>41.320.905</b>
<b>CRÉDITO A LA CLIENTELA</b>	<b>28.515.367</b>
<b>INVERSIÓN EN VALORES</b>	<b>6.396.054</b>
<b>RECURSOS DE CLIENTES</b>	<b>29.376.933</b>
Depósitos de la clientela	21.747.512
Débitos representad. valores negociables	6.393.739
Pasivos subordinados	1.235.682
<b>FONDOS PROPIOS</b>	<b>1.551.499</b>
<b>RESULTADO DEL EJERCICIO</b>	<b>186.084</b>
Distribución:	
A Reservas	96.534
A Dotación Obra Social	89.550
<b>RESULTADO ATRIBUIDO AL GRUPO</b>	<b>356.863</b>

#### NÚMERO DE EMPLEADOS

Directivos y Técnicos	3.127
Otro Personal Administrat. y comercial	1.080
Personal Auxiliar	41
<b>TOTAL</b>	<b>4.248</b>
Hombres	2.653
Mujeres	1.595

**OFICINAS OPERATIVAS: 806**

**CAJEROS AUTOMÁTICOS: 954**

**TARJETAS EMITIDAS: 1.196.349**



# CAJA DE AHORROS DE CASTILLA LA MANCHA

Fecha de creación: 1992  
Domicilio social: Parque de San Julián, 20 - 16001 CUENCA  
Teléfono: 969 17 73 00 Internet: www.ccm.es  
C.I.F.: G 16131336

## ASAMBLEA GENERAL

Presidente: D. Juan Pedro Hernández Moltó N.º de consejeros generales: 150  
Vicepresidentes: D. Federico Andrés Rodríguez Morata  
D. Jesús Bárcenas López

## CONSEJO DE ADMINISTRACIÓN

Presidente: D. Juan Pedro Hernández Moltó Secretario: D. Ismael Cardo Castillejo  
Vicepresidentes: D. Federico Andrés Rodríguez Morata Director General: D. Ildefonso Ortega Rodríguez-Arias  
D. Jesús Bárcenas López Director General Adjunto: D. José Luis Rodríguez Romo  
Vocales: D. Tomás Martín-Peñato Alonso, D. Germán Chamón Arribas, D<sup>a</sup>. María del Prado Marín González,  
D. Florencio Fernández Gutiérrez, D. Antero Luján Alzallu, D. Carlos Cotillas López, D. José Fernando  
Sánchez Bodalo, D. Eugenio Sánchez García, D. Antonio Rico Celaya, D. José María Fresneda Fresneda,  
D. Manuel Sánchez Pingarrón.

## COMISIÓN DE CONTROL

Presidente: D. Tirso Lumbreras Vázquez Secretario: D. Jesús Santos Peñalver  
Vocales: D. Alfonso Zamora Talaya, D. Rafael López Cabezuelo, D. Juan Carboneras Martínez, D. Carlos Pedrosa  
Serrano, D. Jesús Labrador Encinas.  
Representante de la Junta de Comunidades de Castilla La Mancha: D. Antonio Díez Lozano

Datos referidos al 31 de diciembre de 2006

### GASTO EN OBRA SOCIAL

(Miles de euros)

Cultura y tiempo libre	7.969
Asistencia social y sanitaria	7.845
Educación e investigación	3.962
Patrimonio histórico artístico y natural	2.386
<b>TOTAL</b>	<b>22.162</b>

### NÚMERO DE CUENTAS

#### De Préstamos y Créditos

Vivienda y Construcción	75.470
Agricultura	12.581
Industria	7.922
Comercio	7.871
Servicios	9.973
Particulares y varios	167.500
Sin clasificar	3.605
<b>TOTAL</b>	<b>284.922</b>

#### De Depósitos

Cuentas corrientes	146.461
Cuentas de ahorro	744.140
Imposiciones a plazo	90.506
Cuentas de ahorro vivienda	6.690
<b>TOTAL</b>	<b>987.797</b>

### DATOS BÁSICOS DE ACTIVIDAD

(Miles de euros)

<b>TOTAL ACTIVO</b>	<b>18.039.877</b>
<b>CRÉDITO A LA CLIENTELA</b>	<b>14.008.356</b>
<b>INVERSIÓN EN VALORES</b>	<b>3.213.380</b>
<b>RECURSOS DE CLIENTES</b>	<b>15.375.021</b>
Depósitos de la clientela	13.450.982
Débitos representad. valores negociables	1.037.848
Pasivos subordinados	886.191
<b>FONDOS PROPIOS</b>	<b>724.176</b>
<b>RESULTADO DEL EJERCICIO</b>	<b>127.158</b>

Distribución:	A Reservas	97.158
	A Dotación Obra Social	30.000

**RESULTADO ATRIBUIDO AL GRUPO 192.437**

### NÚMERO DE EMPLEADOS

Directivos y Tecnicos	1.694
Otro Personal Administrat. y comercial	1.153
Personal Auxiliar	36
<b>TOTAL</b>	<b>2.883</b>
Hombres	1.907
Mujeres	976

**OFICINAS OPERATIVAS: 521**

**CAJEROS AUTOMÁTICOS: 503**

**TARJETAS EMITIDAS: 495.888**



## CAIXA D'ESTALVIS DE GIRONA

Fecha de creación: 1940  
 Domicilio social: Creu, 31 - 17002 GIRONA  
 Teléfono: 972 18 21 00 Fax: 972 20 79 23 Internet: www.caixagirona.es  
 C.I.F.: G 17008079

### ASAMBLEA GENERAL

Presidente: D. Arcadi Calzada Salavedra N.º. de consejeros generales: 120  
 Vicepresidentes: D. Max Marcó Riera D.ª. Marta Llach Jordà  
 D.ª. Marta Llach Jordà N.º. de compromisarios: 1.175

### CONSEJO DE ADMINISTRACIÓN

Presidente: D. Arcadi Calzada Salavedra Secretario: D. Enric Montiel Gui  
 Vicepresidentes: D. Max Marcó Riera Vicepresidente: D. Miquel Fañanas Serrallonga  
 D.ª. Marta Llach Jordà Director General: D. Aleix Gimbernat Martí

Vocales: D. Albert Berta Malloll, D. Pere Cornella Valls, D. Josep Danés Berga, D. Juli Fernández Iruela, D. Antoni Juanals Roman, D. Josep Lladó Grau, D. Joaquim Mercader Solà, D. Pere Moreno Julian, D. Lluís Sais Puigdemont, D. Pere Sarquella Mateu, D. Jaume Torremadé Ribas, D.ª. Gloria Villa Martín.

### COMISIÓN DE CONTROL

Presidente: D. Salvador Carrera Comes Secretaria: D.ª. Marta Barretina Ginesta  
 Vocales: D. Josep Espigol Recansens, D. Pere Gimbernat Gimbernat, D. Jordi Iglesias Salip

Datos referidos al 31 de diciembre de 2006

#### GASTO EN OBRA SOCIAL

(Miles de euros)

Cultura y tiempo libre	8.307
Asistencia social y sanitaria	2.112
Educación e investigación	93
Patrimonio histórico artístico y natural	1.833
<b>TOTAL</b>	<b>12.345</b>

#### NÚMERO DE CUENTAS

##### De Préstamos y Créditos

Vivienda y Construcción	41.360
Agricultura	1.559
Industria	15.844
Comercio	17.384
Servicios	10.585
Particulares y varios	19.165
Sin clasificar	19.157
<b>TOTAL</b>	<b>125.054</b>

##### De Depósitos

Cuentas corrientes	68.008
Cuentas de ahorro	256.464
Imposiciones a plazo	64.210
Cuentas de ahorro vivienda	2.207
<b>TOTAL</b>	<b>390.889</b>

#### DATOS BÁSICOS DE ACTIVIDAD

(Miles de euros)

<b>TOTAL ACTIVO</b>	<b>6.474.781</b>
<b>CRÉDITO A LA CLIENTELA</b>	<b>4.955.030</b>
<b>INVERSIÓN EN VALORES</b>	<b>832.814</b>
<b>RECURSOS DE CLIENTES</b>	<b>5.474.929</b>
Depósitos de la clientela	5.127.257
Débitos representad. valores negociables	197.620
Pasivos subordinados	150.052
<b>FONDOS PROPIOS</b>	<b>341.391</b>
<b>RESULTADO DEL EJERCICIO</b>	<b>36.873</b>
Distribución:	
A Reservas	27.273
A Dotación Obra Social	9.600
<b>RESULTADO ATRIBUIDO AL GRUPO</b>	<b>40.992</b>

#### NÚMERO DE EMPLEADOS

Directivos y Tecnicos	539
Otro Personal Administrat. y comercial	489
Personal Auxiliar	13
<b>TOTAL</b>	<b>1.041</b>
Hombres	598
Mujeres	443

**OFICINAS OPERATIVAS: 220**

**CAJEROS AUTOMÁTICOS: 274**

**TARJETAS EMITIDAS: 148.365**



# CAJA GENERAL DE AHORROS DE GRANADA

Fecha de creación: 1891  
Domicilio social: Carretera de Armilla, 6 - 18006 GRANADA  
Teléfono: 958 24 46 14 Fax: 958 24 46 56 Internet: www.caja-granada.es  
C.I.F.: G 18000802

## ASAMBLEA GENERAL

Presidente: D. Antonio-Claret García García  
Vicepresidentes: 1º. D. Manuel Martín Rodríguez  
2º. D. Juan Ramón Ferreira Siles  
Nº. de consejeros generales: 157

## CONSEJO DE ADMINISTRACIÓN

Presidente: D. Antonio-Claret García García  
Vicepresidentes: 1º. D. Manuel Martín Rodríguez  
2º. D. Juan Ramón Ferreira Siles  
Vocales: Dª. Ana Conde Trescastro, D. Miguel Crespo Miegimolle, D. Horacio García García, D. Antonio García Serrano, D. Luis Gerardo García-Royo Muñoz, D. Pedro Granados Navas, D. Francisco López Varela, D. José María Martín Delgado, D. José Antonio Morales Cara, D. Pelayo Nieto Chueca, D. Juan José Ortega González, D. Jesús Ángel Quero Molina, D. Antonio Rejón Cirre, D. Pascual Rivas Carrera, Dª. Guillermina Rodríguez Lomas, Dª. Francisca Rodríguez Ordóñez  
Secretario: D. Francisco de Paula Lombardo Enríquez  
Director General: D. Ildefonso Pastrana Sánchez-Crespo

## COMISIÓN DE CONTROL

Presidente: D. Diego Hurtado Gallardo  
Vicepresidente: D. Eduardo Moral García-Triviño,  
Vocales: D. José Javier García Sánchez, Dª. Carolina González Vigo, D. José Jiménez Lozano, D. José Enrique Moratalla Molina, D. Antonio Rodríguez Bautista, D. Andrés Ruiz Martín, Dª. María Luisa Velázquez Barberá.  
Representante de la Junta de Andalucía: D. César Girón López  
Secretario: D. José Antonio González Morales

Datos referidos al 31 de diciembre de 2006

### GASTO EN OBRA SOCIAL

(Miles de euros)

Cultura y tiempo libre	10.624
Asistencia social y sanitaria	3.697
Educación e investigación	7.207
Patrimonio histórico artístico y natural	406
<b>TOTAL</b>	<b>21.935</b>

### NÚMERO DE CUENTAS

#### De Préstamos y Créditos

Vivienda y Construcción	120.000
Agricultura	2.056
Industria	15.670
Comercio	17.736
Servicios	10.826
Particulares y varios	171.002
Sin clasificar	31.067
<b>TOTAL</b>	<b>368.357</b>

#### De Depósitos

Cuentas corrientes	108.316
Cuentas de ahorro	579.575
Imposiciones a plazo	59.602
Cuentas de ahorro vivienda	6.324
<b>TOTAL</b>	<b>753.817</b>

### MONTE DE PIEDAD

Número de préstamos	14.671
Miles de euros	5.463

### DATOS BÁSICOS DE ACTIVIDAD

(Miles de euros)

<b>TOTAL ACTIVO</b>	<b>12.676.316</b>
<b>CRÉDITO A LA CLIENTELA</b>	<b>9.990.055</b>
<b>INVERSIÓN EN VALORES</b>	<b>1.446.806</b>
<b>RECURSOS DE CLIENTES</b>	<b>10.731.422</b>
Depósitos de la clientela	10.135.661
Débitos representad. valores negociables	203.970
Pasivos subordinados	391.791
<b>FONDOS PROPIOS</b>	<b>637.595</b>
<b>RESULTADO DEL EJERCICIO</b>	<b>89.717</b>
Distribución:	
A Reservas	67.217
A Dotación Obra Social	22.500
<b>RESULTADO ATRIBUIDO AL GRUPO</b>	<b>95.706</b>

### NÚMERO DE EMPLEADOS

Directivos y Tecnicos	1.210
Otro Personal Administrat. y comercial	1.154
Personal Auxiliar	—
<b>TOTAL</b>	<b>2.364</b>
Hombres	1.259
Mujeres	1.105

**OFICINAS OPERATIVAS: 472**

**CAJEROS AUTOMÁTICOS: 552**

**TARJETAS EMITIDAS: 330.703**



## CAJA DE AHORRO PROVINCIAL DE GUADALAJARA

Fecha de creación: 1965  
 Domicilio social: Juan B. Topete, 1 y 3 - 19001 GUADALAJARA  
 Teléfono: 949 88 81 00 Fax: 949 88 81 34 Internet: www.cajaguadalajara.biz  
 C.I.F.: G 19001775

### ASAMBLEA GENERAL

Presidente: D. José Luis Ros Maorad

Nº. de consejeros generales: 60

Nº. de compromisarios: 180

### CONSEJO DE ADMINISTRACIÓN

Presidente: D. José Luis Maorad  
 Vicepresidente: D. José María Calvo Caballero  
 Vocales: D<sup>a</sup>. Felipa López López, D. Jesús Javier Noguerales Rodilla, D. Domingo Oñoro González, D<sup>a</sup>. Purificación Ruiz Velasco.

Secretaria: D<sup>a</sup>. Elena Torrecilla Taravillo  
 Director General: D. Félix Pérez Rodríguez

### COMISIÓN DE CONTROL

Presidente: D. José González Sopeña  
 Vicepresidente: D. Jesús Miguel Pérez  
 Vocales: D<sup>a</sup>. Alicia Anguita Machuca, D. Roberto Molina Bacarizo, D. Antonio Pareja Gallego, D. Zacarías Tábara Carbajo.

Secretaria: D<sup>a</sup>. Guadalupe Albacete Pérez

Datos referidos al 31 de diciembre de 2006

#### GASTO EN OBRA SOCIAL

(Miles de euros)

Cultura y tiempo libre	1.468
Asistencia social y sanitaria	336
Educación e investigación	149
Patrimonio histórico artístico y natural	46
<b>TOTAL</b>	<b>1.999</b>

#### NÚMERO DE CUENTAS

##### De Préstamos y Créditos

Vivienda y Construcción	6.897
Agricultura	591
Industria	484
Comercio	585
Servicios	1.318
Particulares y varios	4.937
Sin clasificar	8.197
<b>TOTAL</b>	<b>23.009</b>

##### De Depósitos

Cuentas corrientes	7.885
Cuentas de ahorro	45.541
Imposiciones a plazo	13.360
Cuentas de ahorro vivienda	452
<b>TOTAL</b>	<b>67.238</b>

#### DATOS BÁSICOS DE ACTIVIDAD

(Miles de euros)

<b>TOTAL ACTIVO</b>	<b>1.236.826</b>
<b>CRÉDITO A LA CLIENTELA</b>	<b>926.282</b>
<b>INVERSIÓN EN VALORES</b>	<b>168.395</b>
<b>RECURSOS DE CLIENTES</b>	<b>1.150.523</b>
Depósitos de la clientela	1.113.891
Débitos representad. valores negociables	—
Pasivos subordinados	36.632
<b>FONDOS PROPIOS</b>	<b>57.972</b>
<b>RESULTADO DEL EJERCICIO</b>	<b>7.420</b>
Distribución:	
A Reservas	5.200
A Dotación Obra Social	2.220
<b>RESULTADO ATRIBUIDO AL GRUPO</b>	<b>7.569</b>

#### NÚMERO DE EMPLEADOS

Directivos y Tecnicos	174
Otro Personal Administrat. y comercial	114
Personal Auxiliar	15
<b>TOTAL</b>	<b>303</b>
Hombres	201
Mujeres	102

**OFICINAS OPERATIVAS:** 72

**CAJEROS AUTOMÁTICOS:** 76

**TARJETAS EMITIDAS:** 31.044



# CAJA PROVINCIAL DE AHORROS DE JAÉN

Fecha de creación: 1980  
Domicilio social: Plaza Jaén por la Paz, 2 - 23008 JAÉN  
Teléfono: 953 21 05 00 Fax: 953 21 05 35 Internet: www.cajaen.es  
C.I.F.: G 23019003

## ASAMBLEA GENERAL

Presidente: D. José Antonio Arcos Moya N.º de consejeros generales: 120  
Vicepresidentes: 1.º D.ª Carmen Espín Quirante N.º de compromisarios: 430  
2.º D. Francisco Armijo Higuera

## CONSEJO DE ADMINISTRACIÓN

Presidente: D. José Antonio Arcos Moya Secretario: D. Félix Miguel Morales Serrano  
Vicepresidentes: 1.º D.ª Carmen Espín Quirante Director General: D. Dionisio Martín Padilla  
2.º D. Francisco Armijo Higuera  
Vocales: D. Felipe Hueso Vacas, D. Miguel Ángel García Anguita, D. Manuel Cerdán Sánchez, D. José María de la Torre Colmenero, D. Manuel Rodríguez Méndez, D.ª Inmaculada Solar Beltrán, D. Francisco de Dios Beltrán, D. Dionisio Cruz Romera, D. Blas Cuadros Torrecillas, D.ª M.ª Dolores Jiménez Gámez, D. José Luis Manrique García, D.ª Carmen Sigler Moreno, D. Lucas Martínez Ramírez, D.ª Francisca Ureña Gálvez, D. Manuel Castro Pérez, D. Santiago de Córdoba Ortega.

## COMISIÓN DE CONTROL

Presidente: D. José Antonio Saavedra Moreno Secretaria: D.ª Margarita Jiménez Guerrero  
Vicepresidente: D. Antonio Martínez Martínez  
Vocales: D. Juan Rafael Canovaca Arjona, D. Jesús Manuel Estrella Martínez, D. Martín Oleda Cano, D. José Villar Crespo, D. Luis Javier García de los Reyes, D. Antonio Meler Solas, D. Francisco Hernández Liébanas.  
Representante de la Junta de Andalucía: D.ª Carmen Anguita Herrador

Datos referidos al 31 de diciembre de 2006

### GASTO EN OBRA SOCIAL

(Miles de euros)

Cultura y tiempo libre	659
Asistencia social y sanitaria	220
Educación e investigación	277
Patrimonio histórico artístico y natural	25
<b>TOTAL</b>	<b>1.181</b>

### NÚMERO DE CUENTAS

#### De Préstamos y Créditos

Vivienda y Construcción	3.704
Agricultura	491
Industria	376
Comercio	573
Servicios	563
Particulares y varios	5.020
Sin clasificar	20
<b>TOTAL</b>	<b>10.747</b>

#### De Depósitos

Cuentas corrientes	14.687
Cuentas de ahorro	39.491
Imposiciones a plazo	5.345
Cuentas de ahorro vivienda	74
<b>TOTAL</b>	<b>59.597</b>

### DATOS BÁSICOS DE ACTIVIDAD

(Miles de euros)

<b>TOTAL ACTIVO</b>	<b>830.289</b>
<b>CRÉDITO A LA CLIENTELA</b>	<b>588.123</b>
<b>INVERSIÓN EN VALORES</b>	<b>40.201</b>
<b>RECURSOS DE CLIENTES</b>	<b>755.182</b>
Depósitos de la clientela	735.191
Débitos representad. valores negociables	—
Pasivos subordinados	19.991
<b>FONDOS PROPIOS</b>	<b>53.550</b>
<b>RESULTADO DEL EJERCICIO</b>	<b>4.002</b>
Distribución:	
A Reservas	2.802
A Dotación Obra Social	1.200
<b>RESULTADO ATRIBUIDO AL GRUPO</b>	<b>4.197</b>

### NÚMERO DE EMPLEADOS

Directivos y Tecnicos	102
Otro Personal Administrat. y comercial	89
Personal Auxiliar	2
<b>TOTAL</b>	<b>193</b>
Hombres	70
Mujeres	123

**OFICINAS OPERATIVAS:** 48

**CAJEROS AUTOMÁTICOS:** 39

**TARJETAS EMITIDAS:** 21.955



# CAJA ESPAÑA DE INVERSIONES, CAJA DE AHORROS Y MONTE DE PIEDAD

Fecha de creación: 1990  
 Domicilio social: Edif. BOTINES de Gaudí - Pl. San Marcelo, 5 - 24002 LEÓN  
 Teléfono: 987 29 25 00 Fax: 987 29 25 71 Internet: www.cajaespana.es  
 C.I.F.: G 24219891

## ASAMBLEA GENERAL

Presidente: D. Santos Llamas Llamas  
 Vicepresidentes: D. Juan Elicio Fierro Vidal  
 D. Francisco Javier Fernández Álvarez  
 N.º de consejeros generales: 160  
 N.º de compromisarios: 1.275

## CONSEJO DE ADMINISTRACIÓN

Presidente: D. Santos Llamas LLamas  
 Vicepresidentes: D. Juan Elicio Fierro Vidal  
 D. Francisco Javier Fernández Álvarez  
 Vocales: D. Artemio Domínguez González, D. Mariano Fernández Pérez, D. Alfredo Fernández Salvadores, D. Francisco Javier García-Prieto Gómez, D. Marcos García González, D. Zenón Jiménez-Ridruejo Ayuso, D. José Francisco Martín Martínez, D. Fernando Martínez Maillo, D. Alejandro Menéndez Moreno, D.ª María Begoña Núñez Díez, D.ª María Covadonga Soto Vega, D. Federico-Juan Sumillera Rodríguez, D. José Antonio Turrado Fernández.  
 Secretario: D. Miguel-Ángel Álvarez Sánchez  
 Vicesecretario: D. Luis Miguel Antolín Barrios  
 Director General: D. José Ignacio Lagartos Rodríguez

## COMISIÓN DE CONTROL

Presidente: D. Antonio Vázquez Jiménez  
 Vicepresidente: D. Leandro-Javier Martín Puertas  
 Vocales: D. Melchor Moreno de la Torre, D.ª Margarita Valdespino García, D. Eutiquio Valdueza Morán, D. Laureano Yubero Perdices.  
 Secretario: D. Eleuterio Fuentes Sánchez

Datos referidos al 31 de diciembre de 2006

### GASTO EN OBRA SOCIAL

(Miles de euros)

Cultura y tiempo libre	10.287
Asistencia social y sanitaria	4.851
Educación e investigación	6.798
Patrimonio histórico artístico y natural	4.843
<b>TOTAL</b>	<b>26.779</b>

### NÚMERO DE CUENTAS

#### De Préstamos y Créditos

Vivienda y Construcción	107.688
Agricultura	16.491
Industria	9.927
Comercio	12.102
Servicios	16.459
Particulares y varios	217.973
Sin clasificar	968
<b>TOTAL</b>	<b>381.608</b>

#### De Depósitos

Cuentas corrientes	197.194
Cuentas de ahorro	599.341
Imposiciones a plazo	104.629
Cuentas de ahorro vivienda	6.995
<b>TOTAL</b>	<b>908.159</b>

### MONTE DE PIEDAD

Número de préstamos	5.653
Miles de euros	2.008

### DATOS BÁSICOS DE ACTIVIDAD

(Miles de euros)

<b>TOTAL ACTIVO</b>	<b>20.549.178</b>
<b>CRÉDITO A LA CLIENTELA</b>	<b>14.166.101</b>
<b>INVERSIÓN EN VALORES</b>	<b>3.422.097</b>
<b>RECURSOS DE CLIENTES</b>	<b>16.911.820</b>
Depósitos de la clientela	14.317.905
Débitos representad. valores negociables	1.954.054
Pasivos subordinados	639.861
<b>FONDOS PROPIOS</b>	<b>875.260</b>
<b>RESULTADO DEL EJERCICIO</b>	<b>87.407</b>
Distribución:	
A Reservas	59.407
A Dotación Obra Social	28.000
<b>RESULTADO ATRIBUIDO AL GRUPO</b>	<b>104.245</b>

### NÚMERO DE EMPLEADOS

Directivos y Técnicos	1.866
Otro Personal Administrat. y comercial	1.123
Personal Auxiliar	15
<b>TOTAL</b>	<b>3.004</b>
Hombres	1.996
Mujeres	1.008

**OFICINAS OPERATIVAS: 577**

**CAJEROS AUTOMÁTICOS: 699**

**TARJETAS EMITIDAS: 684.963**



## CAJA DE AHORROS DE LA RIOJA

Fecha de creación: 1949  
Domicilio social: Miguel Villanueva, 9 - 26001 LOGROÑO  
Teléfono: 941 29 31 31 Fax: 941 29 31 33 Internet: www.cajarioja.es  
C.I.F.: G 26003038

### ASAMBLEA GENERAL

Presidente: D. Fernando Beltrán Aparicio N.º de consejeros generales: 100  
Vicepresidentes: 1.º D.ª María Negueruela Gómez N.º de compromisarios: 860  
2.º D. Antonio González Terreros

### CONSEJO DE ADMINISTRACIÓN

Presidente: D. Fernando Beltrán Aparicio Secretario: D. Valeriano López Alarcía  
Vicepresidentes: 1.º D.ª María Negueruela Gómez Director General: D. Jorge Albájar Barrón  
2.º D. Antonio González Terreros  
Vocales: D. Rafael Citoler Tormo, D. Marcial González Arias, D. Tomás Santolaya Sáenz, D. Vicente Urquía Almazán,  
D.ª Matilde Sabanza San Román, D. Pedro Nicolás González García, D.ª Carolina Muñoz Grávalos,  
D. Aurelio Martínez García, D. Vicente Duarte Pérez, D. Rubén Ruiz Sáenz.

### COMISIÓN DE CONTROL

Presidente: D. José Manuel del Campo Llorente Secretaria: D.ª M.ª Teresa Hernández Álvarez  
Vicepresidente: D. Ramón Martínez López  
Vocales: D. Mario Moreno Lavega, D. Luis Irazábal García, D. Pedro Pascual de Blas

Datos referidos al 31 de diciembre de 2006

#### GASTO EN OBRA SOCIAL

(Miles de euros)

Cultura y tiempo libre	4.566
Asistencia social y sanitaria	776
Educación e investigación	1.030
Patrimonio histórico artístico y natural	395
<b>TOTAL</b>	<b>6.766</b>

#### NÚMERO DE CUENTAS

##### De Préstamos y Créditos

Vivienda y Construcción	17.410
Agricultura	1.926
Industria	5.192
Comercio	3.984
Servicios	4.994
Particulares y varios	4.524
Sin clasificar	4.239
<b>TOTAL</b>	<b>42.269</b>

##### De Depósitos

Cuentas corrientes	17.507
Cuentas de ahorro	110.903
Imposiciones a plazo	28.995
Cuentas de ahorro vivienda	1.153
<b>TOTAL</b>	<b>158.558</b>

#### DATOS BÁSICOS DE ACTIVIDAD

(Miles de euros)

<b>TOTAL ACTIVO</b>	<b>2.901.565</b>
<b>CRÉDITO A LA CLIENTELA</b>	<b>2.371.183</b>
<b>INVERSIÓN EN VALORES</b>	<b>319.668</b>
<b>RECURSOS DE CLIENTES</b>	<b>2.516.195</b>
Depósitos de la clientela	2.231.645
Débitos representad. valores negociables	199.004
Pasivos subordinados	85.546
<b>FONDOS PROPIOS</b>	<b>203.533</b>
<b>RESULTADO DEL EJERCICIO</b>	<b>15.898</b>
Distribución:	
A Reservas	10.198
A Dotación Obra Social	5.700
<b>RESULTADO ATRIBUIDO AL GRUPO</b>	<b>17.363</b>

#### NÚMERO DE EMPLEADOS

Directivos y Tecnicos	320
Otro Personal Administrat. y comercial	159
Personal Auxiliar	12
<b>TOTAL</b>	<b>491</b>
Hombres	300
Mujeres	191

**OFICINAS OPERATIVAS:** 117

**CAJEROS AUTOMÁTICOS:** 112

**TARJETAS EMITIDAS:** 95.813

# CAJA DE AHORROS Y MONTE DE PIEDAD DE MADRID

Fecha de creación: Monte 1702 - Caja 1838  
Domicilio social: Pl. de Celenque, 2 - 28013 MADRID  
Teléfono: 902 246 810 Fax: 914 23 94 54 Internet: www.cajamadrid.es  
C.I.F.: G 28029007

## ASAMBLEA GENERAL

Presidente: D. Miguel Blesa de la Parra  
Vicepresidentes: D. José Antonio Moral Santín  
D. Estanislao Rodríguez-Ponga y Salamanca

Nº. de consejeros generales: 320  
Nº. de compromisarios: 1.120

## CONSEJO DE ADMINISTRACIÓN

Presidente: D. Miguel Blesa de la Parra  
Vicepresidentes: D. José Antonio Moral Santín  
D. Estanislao Rodríguez-Ponga y Salamanca

Directores Generales: D. Matías Amat Roca, D. Juan Astorqui Portera, D<sup>a</sup>. Carmen Contreras Gómez, D. Ramón Ferraz Ricarte, D. Carlos María Martínez Martínez, D. Ricardo Morado Iglesias, D. Mariano Pérez Claver, D. Ildefonso Sánchez Barcoj, D. Rafael Spottorno Díaz-Caro y D. Carlos Vela García-Noreña.

Vocales: D. José María Arteta Vico, D. Juan José Azcona Olóndriz, D. Francisco Baquero Noriega, D. Pedro Bedia Pérez, D. Rodolfo Benito Valenciano, D. Gerardo Díaz Ferrán, D. Ramón Espinar Gallego, D. José Manuel Fernández Norriella, D. Guillermo R. Marcos Guerrero, D. Gonzalo Martín Pascual, D<sup>a</sup>. Mercedes de la Merced Monge, D. Ignacio de Navasgüés Cobián, D. Jesús Pedroche Nieto, D. Alberto Recarte García-Andrade, D. José María de la Riva Ámez, D<sup>a</sup>. Mercedes Rojo Izquierdo, D. Antonio Romero Lázaro, D. Ricardo Romero de Tejada y Picatoste.

Secretario: D. Enrique de la Torre Martínez  
Vicesecretario: D. José Luis Escamilla Galindo

## COMISIÓN DE CONTROL

Presidente: D. Pablo Abejas Juárez  
Vocales: D. Miguel Ángel Abejón Resa, D. Miguel Ángel Araujo Serrano, D<sup>a</sup>. María del Carmen Cafranga Cavestany, D. Antonio Cámara Eguinoa, D. Rubén Cruz Orive, D. Ángel Eugenio Gómez del Pulgar y Perales, D. Javier de Miguel Sánchez, D. Gabriel María Moreno Flores, D. Francisco José Pérez Fernández, D. Antonio Rey de Viñas y Sánchez de la Magestad, D. Fernando Serrano Antón.

Representante de la Comunidad de Madrid: D. José María Buenaventura Zabala

Secretario: D. Juan Gómez Castañeda

Datos referidos al 31 de diciembre de 2006

## GASTO EN OBRA SOCIAL

(Miles de euros)

Cultura y tiempo libre	56.619
Asistencia social y sanitaria	63.119
Educación e investigación	51.301
Patrimonio histórico artístico y natural	21.534
<b>TOTAL</b>	<b>192.573</b>

## NÚMERO DE CUENTAS

### De Préstamos y Créditos

Vivienda y Construcción	648.772
Agricultura	10.446
Industria	37.836
Comercio	63.493
Servicios	116.172
Particulares y varios	1.890.114
Sin clasificar	877
<b>TOTAL</b>	<b>2.767.710</b>

### De Depósitos

Cuentas corrientes	798.967
Cuentas de ahorro	4.043.210
Imposiciones a plazo	457.982
Cuentas de ahorro vivienda	—
<b>TOTAL</b>	<b>5.300.159</b>

## MONTE DE PIEDAD

Número de préstamos	139.162
Miles de euros	65.340

## DATOS BÁSICOS DE ACTIVIDAD

(Miles de euros)

<b>TOTAL ACTIVO</b>	<b>135.149.145</b>
<b>CRÉDITO A LA CLIENTELA</b>	<b>95.893.972</b>
<b>INVERSIÓN EN VALORES</b>	<b>22.464.735</b>
<b>RECURSOS DE CLIENTES</b>	<b>110.352.343</b>
Depósitos de la clientela	60.960.445
Débitos representad. valores negociables	45.167.782
Pasivos subordinados	4.224.116
<b>FONDOS PROPIOS</b>	<b>6.431.681</b>
<b>RESULTADO DEL EJERCICIO</b>	<b>801.820</b>
Distribución:	
A Reservas	601.366
A Dotación Obra Social	200.454
<b>RESULTADO ATRIBUIDO AL GRUPO</b>	<b>1.032.962</b>

## NÚMERO DE EMPLEADOS

Directivos y Técnicos	7.109
Otro Personal Administrat. y comercial	5.196
Personal Auxiliar	49
<b>TOTAL</b>	<b>12.354</b>
Hombres	6.963
Mujeres	5.391

**OFICINAS OPERATIVAS: 1.948**

**CAJEROS AUTOMÁTICOS: 4.600**

**TARJETAS EMITIDAS: 5.614.048**

# MONTES DE PIEDAD Y CAJAS DE AHORROS DE RONDA, CÁDIZ, ALMERÍA, MÁLAGA Y ANTEQUERA - Unicaja

Fecha de creación: 1991  
 Domicilio social: Av. de Andalucía, 10-12 - 29007 MÁLAGA  
 Teléfono: 952 13 80 00 Fax: 952 13 80 81 Internet: www.unicaja.es  
 C.I.F.: G 29498086

## ASAMBLEA GENERAL

Presidente Ejecut.: D. Braulio Medel Cámara  
 Vicepresidentes: 1º. D. Mariano Vergara Utrera (Ejecutivo)  
 2º. D. Juan Fraile Cantón

Nº. de consejeros generales: 160  
 Nº. de compromisarios: 430

## CONSEJO DE ADMINISTRACIÓN

Presidente Ejecut.: D. Braulio Medel Cámara  
 Vicepresidentes: 1º. D. Mariano Vergara Utrera (Ejecutivo)  
 2º. D. Juan Fraile Cantón

Vocales: D. Javier Arcas Cubero, D. Federico Beltrán Galindo, Dª. María Luisa Bustinduy Barrero, D. Juan Ramón Casero Domínguez, D. José Luis Cid Jiménez, D. Ildefonso Dell'Olmo García, D. Pedro Fernández Céspedes, D. Ginés García Beltrán, D. José Luis Gómez Boza, D. Francisco Herrera Núñez, D. José Loaiza García, D. Ricardo Millán Gómez, Dª. Mª. del Rosario Mora Cabezas, D. Luis Reina Alcolea y D. José María Vargas Lirio.

Secretario: D. Agustín Molina Morales  
 Vicesecretario: D. Santiago Orosa Vega  
 Director General: D. Miguel Ángel Cabello Jurado

## COMISIÓN DE CONTROL

Presidente: D. Ramón Sedeño González  
 Vicepresidente: D. Manuel Atencia Robledo  
 Vocales: D. Francisco Carnota Acera, D. José Jiménez Guerrero, D. Rafael Martínez Ruiz, D. Álvaro Núñez Iglesias, D. Agustín Moreno Muñoz, D. Joaquín Osuna Rodríguez y D. Prudencio Rodríguez Vergara.

Secretario: D. Francisco Aido Arroyo

Datos referidos al 31 de diciembre de 2006

### GASTO EN OBRA SOCIAL

(Miles de euros)

Cultura y tiempo libre	32.228
Asistencia social y sanitaria	12.546
Educación e investigación	8.689
Patrimonio histórico artístico y natural	913
<b>TOTAL</b>	<b>54.376</b>

### NÚMERO DE CUENTAS

#### De Préstamos y Créditos

Vivienda y Construcción	193.669
Agricultura	29.791
Industria	68.153
Comercio	65.911
Servicios	47.766
Particulares y varios	637.779
Sin clasificar	16.550
<b>TOTAL</b>	<b>1.059.619</b>

#### De Depósitos

Cuentas corrientes	821.774
Cuentas de ahorro	1.577.496
Imposiciones a plazo	121.919
Cuentas de ahorro vivienda	12.602
<b>TOTAL</b>	<b>2.533.791</b>

### MONTE DE PIEDAD

Número de préstamos	53.321
Miles de euros	16.404

### DATOS BÁSICOS DE ACTIVIDAD

(Miles de euros)

<b>TOTAL ACTIVO</b>	<b>27.674.602</b>
<b>CRÉDITO A LA CLIENTELA</b>	<b>20.650.676</b>
<b>INVERSIÓN EN VALORES</b>	<b>3.438.933</b>
<b>RECURSOS DE CLIENTES</b>	<b>22.759.480</b>
Depósitos de la clientela	20.269.484
Débitos representad. valores negociables	2.068.153
Pasivos subordinados	421.843
<b>FONDOS PROPIOS</b>	<b>2.014.751</b>
<b>RESULTADO DEL EJERCICIO</b>	<b>270.894</b>
Distribución:	
A Reservas	224.454
A Dotación Obra Social	46.440
<b>RESULTADO ATRIBUIDO AL GRUPO</b>	<b>304.727</b>

### NÚMERO DE EMPLEADOS

Directivos y Tecnicos	2.647
Otro Personal Administrat. y comercial	1.948
Personal Auxiliar	53
<b>TOTAL</b>	<b>4.648</b>
Hombres	2.996
Mujeres	1.652

**OFICINAS OPERATIVAS:** 869

**CAJEROS AUTOMÁTICOS:** 1.030

**TARJETAS EMITIDAS:** 1.020.881



## CAIXA D'ESTALVIS COMARCAL DE MANLLEU

Fecha de creación: 1896  
 Domicilio social: Pl. Fra Bernadí, 24 y 25 - 08560 MANLLEU (Barcelona)  
 Teléfono: 938 51 08 00 Fax: 938 50 63 43 Internet: www.caixamanlleu.es  
 C.I.F.: G 08169849

### ASAMBLEA GENERAL

*Presidente:* Sr. Joan Contijoch Pratdesaba *Nº. de consejeros generales:* 60  
*Vicepresidentes:* 1º. Sr. Pere Girbau Bover *Nº. de compromisarios:* 1.200  
 2º. Sr. Pere Oms Casals

### CONSEJO DE ADMINISTRACIÓN

*Presidente:* Sr. Joan Contijoch Pratdesaba *Secretario:* Sr. Dídac Herrero Autet  
*Vicepresidentes:* 1º. Sr. Pere Girbau Bover *Vicesecretaria:* Sra. Filo Tió Pratdesaba  
 2º. Sr. Pere Oms Casals *Director General:* Sr. Dídac Herrero Autet  
*Vocales:* Sr. Miquel Altimiras Bancells, Sr. Jacint Codina Pujols, Sr. Rafel Lledó Rodríguez, Sr. Miquel Àngel Madrid Subirana, Sr. Gil Orriols Puig, Sra. Mercè Paracolls Molas, Sr. Àngel Sitjà Gratacós, Sra. Filo Tió Pratdesaba, Sra. Isabel Valls Bassa.

### COMISIÓN DE CONTROL

*Presidente:* Sr. Domènec Xicota Pericas *Secretario:* Sr. Josep Musull Parramon  
*Vicepresidente:* Sr. Àngel Andreu Guillem  
*Vocales:* Sra. Josefina Autonell Reixach, Sr. Ignasi Tàpia Pascual, Sr. Jaume Torras Aumatell

*Datos referidos al 31 de diciembre de 2006*

#### GASTO EN OBRA SOCIAL

(Miles de euros)

Cultura y tiempo libre	1.067
Asistencia social y sanitaria	449
Educación e investigación	581
Patrimonio histórico artístico y natural	47
<b>TOTAL</b>	<b>2.144</b>

#### NÚMERO DE CUENTAS

##### De Préstamos y Créditos

Vivienda y Construcción	18.395
Agricultura	287
Industria	1.734
Comercio	1.145
Servicios	1.500
Particulares y varios	13.110
Sin clasificar	—
<b>TOTAL</b>	<b>36.171</b>

##### De Depósitos

Cuentas corrientes	29.901
Cuentas de ahorro	82.923
Imposiciones a plazo	56.641
Cuentas de ahorro vivienda	79
<b>TOTAL</b>	<b>169.544</b>

#### DATOS BÁSICOS DE ACTIVIDAD

(Miles de euros)

<b>TOTAL ACTIVO</b>	<b>2.493.913</b>
<b>CRÉDITO A LA CLIENTELA</b>	<b>2.089.098</b>
<b>INVERSIÓN EN VALORES</b>	<b>226.473</b>
<b>RECURSOS DE CLIENTES</b>	<b>2.295.654</b>
Depósitos de la clientela	2.230.441
Débitos representad. valores negociables	—
Pasivos subordinados	65.213
<b>FONDOS PROPIOS</b>	<b>105.405</b>
<b>RESULTADO DEL EJERCICIO</b>	<b>9.225</b>
<i>Distribución:</i> A Reservas	6.919
A Dotación Obra Social	2.306
<b>RESULTADO ATRIBUIDO AL GRUPO</b>	<b>9.258</b>

#### NÚMERO DE EMPLEADOS

Directivos y Tecnicos	259
Otro Personal Administrat. y comercial	219
Personal Auxiliar	7
<b>TOTAL</b>	<b>485</b>
Hombres	313
Mujeres	172

**OFICINAS OPERATIVAS:** 100

**CAJEROS AUTOMÁTICOS:** 114

**TARJETAS EMITIDAS:** 72.785



# CAIXA D'ESTALVIS DE MANRESA

Fecha de creación: 1865  
Domicilio social: *Passeig Pere III, 24 - 08240 MANRESA (Barcelona)*  
Teléfono: 938 78 27 00 Fax: 938 78 27 25 Internet: *www.caixamanresa.es*  
C.I.F.: G 08169831

## ASAMBLEA GENERAL

Presidente: D. Valentín Roqueta Guillamet  
Vicepresidente: D. Josep M. Badia Sala

Nº. de consejeros generales: 105

## CONSEJO DE ADMINISTRACIÓN

Presidente: D. Valentín Roqueta Guillamet  
Vicepresidente: D. Josep M. Badia Sala

Secretario: D. Blai Sensada Massanés  
Vicesecretario: D. Jorge Santasusana Codina  
Director General: D. Adolfo Todó Rovira

Vocales: D. Josep Canal Martínez, D. Jaume Espinalt Farré, D<sup>a</sup>. Montserrat Ribera Puig, D<sup>a</sup>. Laura Subirana Fernández, D. Josep Catot Jamilà, D. Joaquin José Palà Palou, D. Ramón Llanas SanMiquel, D. Florentí Jorge Machado, D<sup>a</sup>. Adelinda Masferrer Mascort, D. Cristóbal Gimeno Iglesias, D. Josep Camprubí Duocastella.

## COMISIÓN DE CONTROL

Presidente: D. Joan Güell Marquès  
Vicepresidente: D. Enric Calsina Gomà

Secretario: D. Jordi Riera LLussà

Vocales: D<sup>a</sup>. Anna M. de Haro Martín, D. Josep M. Boatella Ribera

*Datos referidos al 31 de diciembre de 2006*

### GASTO EN OBRA SOCIAL

*(Miles de euros)*

Cultura y tiempo libre	1.737
Asistencia social y sanitaria	1.219
Educación e investigación	960
Patrimonio histórico artístico y natural	4.010
<b>TOTAL</b>	<b>7.925</b>

### NÚMERO DE CUENTAS

#### De Préstamos y Créditos

Vivienda y Construcción	30.432
Agricultura	594
Industria	2.175
Comercio	1.984
Servicios	2.559
Particulares y varios	26.339
Sin clasificar	—
<b>TOTAL</b>	<b>64.083</b>

#### De Depósitos

Cuentas corrientes	92.837
Cuentas de ahorro	85.791
Imposiciones a plazo	51.637
Cuentas de ahorro vivienda	811
<b>TOTAL</b>	<b>231.076</b>

### DATOS BÁSICOS DE ACTIVIDAD

*(Miles de euros)*

<b>TOTAL ACTIVO</b>	<b>4.878.194</b>
<b>CRÉDITO A LA CLIENTELA</b>	<b>3.853.077</b>
<b>INVERSIÓN EN VALORES</b>	<b>462.629</b>
<b>RECURSOS DE CLIENTES</b>	<b>4.140.466</b>
Depósitos de la clientela	3.662.890
Débitos representad. valores negociables	295.705
Pasivos subordinados	181.871
<b>FONDOS PROPIOS</b>	<b>268.416</b>
<b>RESULTADO DEL EJERCICIO</b>	<b>32.779</b>
Distribución:	
A Reservas	24.746
A Dotación Obra Social	8.033
<b>RESULTADO ATRIBUIDO AL GRUPO</b>	<b>37.657</b>

### NÚMERO DE EMPLEADOS

Directivos y Tecnicos	435
Otro Personal Administrat. y comercial	333
Personal Auxiliar	8
<b>TOTAL</b>	<b>776</b>
Hombres	484
Mujeres	292

**OFICINAS OPERATIVAS: 154**

**CAJEROS AUTOMÁTICOS: 192**

**TARJETAS EMITIDAS: 148.595**



## CAIXA D'ESTALVIS LAIETANA

Fecha de creación: 1863  
 Domicilio social: Palau, 18 - 08301 MATARO (Barcelona)  
 Teléfono: 937 41.75.00 Fax: 937 55.17.22 Internet: www.caixalaietana.es  
 C.I.F.: G 08169823

### ASAMBLEA GENERAL

Presidente: D. Jaume Boter de Palau i Rafòls N.º. de consejeros generales: 100  
 Vicepresidentes: 1.º. D. Jordi Beltrán Serra N.º. de compromisarios: 800  
 2.º. D. Miguel Cabré Junqueras

### CONSEJO DE ADMINISTRACIÓN

Presidente: D. Jaume Boter de Palau i Rafòls Secretario y  
 Vicepresidentes: 1.º. D. Jordi Beltrán Serra Director General: D. Pedro Antonio de Dòria Lagunas  
 2.º. D. Miguel Cabré Junqueras  
 Vocales: D. Santiago Camero Sánchez, D. Salvador Carbonell Arnau, D. Francesc-Xavier Carbonell Candelich,  
 D. Joan Castan Peyron, D. Rolando Cruxent Carbonell, D. Pedro Domingo Bartrès, D. Juan Foix Rialp,  
 D.ª. Pilar González Agapito, D. José Torrent Cot.

### COMISIÓN DE CONTROL

Presidente: D. José María Cusachs Clará Secretario: D. Miguel Carbonell Teixidó  
 Vocales: D. José Antonio Ávila Reina, D. José Jo Munné, D. Juan López Zapater, D. Jorge Rodríguez Baches,  
 D. José Ulloa Arias.

Datos referidos al 31 de diciembre de 2006

#### GASTO EN OBRA SOCIAL

(Miles de euros)

Cultura y tiempo libre	2.297
Asistencia social y sanitaria	487
Educación e investigación	194
Patrimonio histórico artístico y natural	302
<b>TOTAL</b>	<b>3.280</b>

#### NÚMERO DE CUENTAS

##### De Préstamos y Créditos

Vivienda y Construcción	31.682
Agricultura	184
Industria	5.470
Comercio	2.372
Servicios	3.593
Particulares y varios	74.923
Sin clasificar	2.729
<b>TOTAL</b>	<b>120.953</b>

##### De Depósitos

Cuentas corrientes	106.343
Cuentas de ahorro	220.788
Imposiciones a plazo	50.616
Cuentas de ahorro vivienda	93
<b>TOTAL</b>	<b>377.840</b>

#### DATOS BÁSICOS DE ACTIVIDAD

(Miles de euros)

<b>TOTAL ACTIVO</b>	<b>7.602.686</b>
<b>CRÉDITO A LA CLIENTELA</b>	<b>6.134.549</b>
<b>INVERSIÓN EN VALORES</b>	<b>581.441</b>
<b>RECURSOS DE CLIENTES</b>	<b>6.815.670</b>
Depósitos de la clientela	6.580.502
Débitos representad. valores negociables	—
Pasivos subordinados	235.168
<b>FONDOS PROPIOS</b>	<b>370.204</b>
<b>RESULTADO DEL EJERCICIO</b>	<b>28.401</b>
Distribución:	
A Reservas	22.901
A Dotación Obra Social	5.500
<b>RESULTADO ATRIBUIDO AL GRUPO</b>	<b>35.370</b>
<b>NÚMERO DE EMPLEADOS</b>	
Directivos y Tecnicos	552
Otro Personal Administrat. y comercial	481
Personal Auxiliar	35
<b>TOTAL</b>	<b>1.068</b>
Hombres	692
Mujeres	376
<b>OFICINAS OPERATIVAS:</b>	<b>267</b>
<b>CAJEROS AUTOMÁTICOS:</b>	<b>321</b>
<b>TARJETAS EMITIDAS:</b>	<b>190.049</b>



# CAJA DE AHORROS DE MURCIA

Fecha de creación: 1965  
Domicilio social: Avda. Gran Vía Escultor Salzillo, 23 - 30005 MURCIA  
Teléfono: 968 36 16 00 Fax: 968 24 93 53 Internet: www.cajamurcia.es  
C.I.F.: G 30010185

## ASAMBLEA GENERAL

Presidente: D. Juan Roca Guillamón N.º de consejeros generales: 140  
Vicepresidente: D. José Iborra Ibáñez N.º de compromisarios: 840

## CONSEJO DE ADMINISTRACIÓN

Presidente: D. Juan Roca Guillamón Secretario: D. José Luis Sánchez Alegre  
Vicepresidente: D. José Iborra Ibáñez Director General: D. Carlos Egea Krauel  
Vocales: D.ª Remedios Alarcón Barbero, D.ª María Ángeles Balibrea Gil, D.ª Pilar Barreiro Álvarez, D. Florestán Botía Martínez, D. Miguel Ángel Cámara Botía, D. Juan Antonio Delgado Tezanos, D. Francisco Ferrer Moreno, D. Arturo Antonio García Pallarés, D. Vicente Hernández Baño, D. Manuel Huéscar Valero, D. Francisco Jódar Alonso, D. José Manuel Jódar Martínez, D. Agustín Navarrete Montoya, D. José M.ª Rodríguez Latorre, D. Ramón Sabater Sánchez, D. Antonio Castillo Pérez, D. Sebastián Vázquez Moreno.

## COMISIÓN DE CONTROL

Presidente: D. Joaquín Moya Angeler Sánchez Secretario: D. Francisco Barado Piqueras  
Vicepresidente: D. Juan Guzmán López  
Vocales: D. Julio Izquierdo Mateo, D. Jorge Martínez-Carrasco Fusellas, D. Fernando Molina Parra, D. Eugenio Pedreño Sánchez, D. Manuel Sevilla Miñarro.

Datos referidos al 31 de diciembre de 2006

### GASTO EN OBRA SOCIAL

(Miles de euros)

Cultura y tiempo libre	12.266
Asistencia social y sanitaria	6.704
Educación e investigación	2.462
Patrimonio histórico artístico y natural	3.195
<b>TOTAL</b>	<b>24.627</b>

### NÚMERO DE CUENTAS

#### De Préstamos y Créditos

Vivienda y Construcción	143.210
Agricultura	13.313
Industria	73.059
Comercio	58.132
Servicios	25.160
Particulares y varios	385.275
Sin clasificar	—
<b>TOTAL</b>	<b>698.149</b>

#### De Depósitos

Cuentas corrientes	148.704
Cuentas de ahorro	728.658
Imposiciones a plazo	150.088
Cuentas de ahorro vivienda	9.711
<b>TOTAL</b>	<b>1.037.161</b>

### DATOS BÁSICOS DE ACTIVIDAD

(Miles de euros)

<b>TOTAL ACTIVO</b>	<b>16.179.826</b>
<b>CRÉDITO A LA CLIENTELA</b>	<b>13.295.034</b>
<b>INVERSIÓN EN VALORES</b>	<b>1.584.394</b>
<b>RECURSOS DE CLIENTES</b>	<b>13.630.016</b>
Depósitos de la clientela	12.478.604
Débitos representad. valores negociables	664.854
Pasivos subordinados	486.558
<b>FONDOS PROPIOS</b>	<b>916.745</b>
<b>RESULTADO DEL EJERCICIO</b>	<b>142.449</b>
Distribución:	
A Reservas	113.449
A Dotación Obra Social	29.000
<b>RESULTADO ATRIBUIDO AL GRUPO</b>	<b>149.813</b>

### NÚMERO DE EMPLEADOS

Directivos y Tecnicos	810
Otro Personal Administrat. y comercial	1.113
Personal Auxiliar	21
<b>TOTAL</b>	<b>1.944</b>
Hombres	1.197
Mujeres	747

**OFICINAS OPERATIVAS:** 413

**CAJEROS AUTOMÁTICOS:** 539

**TARJETAS EMITIDAS:** 618.103



## CAJA DE AHORROS Y MONTE DE PIEDAD DE ONTINYENT

Fecha de creación: 1884  
 Domicilio social: Pl. Sant Domingo, 24 - 46870 ONTINYENT (Valencia)  
 Teléfono: 962 91 91 00 Fax: 962 91 91 23 Internet: www.caixaontinyent.es  
 C.I.F.: G 46002796

### ASAMBLEA GENERAL

*Presidente:* D. Rafael Soriano Cairols *Nº. de consejeros generales:* 72  
*Vicepresidentes:* D. Antonio Carbonell Tatay  
 D. José Pla Barber

### CONSEJO DE ADMINISTRACIÓN

*Presidente:* D. Rafael Soriano Cairols *Secretario:* D. Vicente Gil Montés  
*Vicepresidentes:* D. Antonio Carbonell Tatay *Vicesecretario:* D. Gabriel Soriano Tortosa  
 D. José Pla Barber *Director General:* D. Vicente Penadés Torró  
*Vocales:* D. Roberto Cambra Sempere, D. Rafael Ferrero Rubio, Dª. Mercedes García Sanchís, D. José Mariano López Sancho, D. Manuel-Eduardo Millán Martínez, D. Eladio Molina Conca, D. Pablo Ramiro Cairols, Dª. Juana-Dolores Saez Carrillo, D. Joaquín Torrejón Velardiez.

### COMISIÓN DE CONTROL

*Presidente:* D. Santiago Aniceto Lacasa *Secretaria:* Dª. María-Carmen Navarro Ballester  
*Vicepresidente:* D. Rafael Serrano Gutierrez  
*Vocales:* D. José Iborra Richart, D. Andrés-Vicente Navalón Gómez, D. Gonzalo Reig Mullor, D. Alfredo Soriano Tortosa, D. Joan-Josep Torró Martínez.

*Datos referidos al 31 de diciembre de 2006*

#### GASTO EN OBRA SOCIAL

(Miles de euros)

Cultura y tiempo libre	344
Asistencia social y sanitaria	541
Educación e investigación	97
Patrimonio histórico artístico y natural	17
<b>TOTAL</b>	<b>999</b>

#### NÚMERO DE CUENTAS

##### De Préstamos y Créditos

Vivienda y Construcción	7.968
Agricultura	77
Industria	17.245
Comercio	9.305
Servicios	1.702
Particulares y varios	15.800
Sin clasificar	1.070
<b>TOTAL</b>	<b>53.167</b>

##### De Depósitos

Cuentas corrientes	12.343
Cuentas de ahorro	48.780
Imposiciones a plazo	10.626
Cuentas de ahorro vivienda	456
<b>TOTAL</b>	<b>72.205</b>

#### DATOS BÁSICOS DE ACTIVIDAD

(Miles de euros)

<b>TOTAL ACTIVO</b>	<b>874.696</b>
<b>CRÉDITO A LA CLIENTELA</b>	<b>730.876</b>
<b>INVERSIÓN EN VALORES</b>	<b>18.344</b>
<b>RECURSOS DE CLIENTES</b>	<b>779.718</b>
Depósitos de la clientela	760.607
Débitos representad. valores negociables	—
Pasivos subordinados	19.111
<b>FONDOS PROPIOS</b>	<b>49.023</b>
<b>RESULTADO DEL EJERCICIO</b>	<b>5.197</b>
<i>Distribución:</i> A Reservas	4.028
A Dotación Obra Social	1.169
<b>RESULTADO ATRIBUIDO AL GRUPO</b>	<b>5.190</b>
<b>NÚMERO DE EMPLEADOS</b>	
Directivos y Tecnicos	112
Otro Personal Administrat. y comercial	121
Personal Auxiliar	5
<b>TOTAL</b>	<b>238</b>
Hombres	160
Mujeres	78
<b>OFICINAS OPERATIVAS:</b>	<b>43</b>
<b>CAJEROS AUTOMÁTICOS:</b>	<b>48</b>
<b>TARJETAS EMITIDAS:</b>	<b>38.833</b>



# CAJA DE AHORROS DE ASTURIAS

Fecha de creación: 20-12-1880

Domicilio social: Pl. de la Escandalera, 2 - 33003 OVIEDO

Teléfono: 985 10 22 22 Fax: 985 10 26 59 Internet: www.cajastur.es

C.I.F.: G 33001884

## ASAMBLEA GENERAL

Presidente: D. Manuel Menéndez Menéndez  
Vicepresidentes: D<sup>a</sup>. María Paz Fernández Felgueroso  
D. Roberto Álvarez Margaride

Nº. de consejeros generales: 300

## CONSEJO DE ADMINISTRACIÓN

Presidente: D. Manuel Menéndez Menéndez  
Vicepresidentes: D<sup>a</sup>. María Paz Fernández Felgueroso  
D. Roberto Álvarez Margaride

Secretario: D. José David Vigil-Escalera Balbona  
Director General: D. Felipe Fernández Fernández

Vocales: D. José Manuel Agüera Sirgo, D. Luis Álvarez Ariznavarreta, D. Manuel Ángel Arias Barrientos, D<sup>a</sup>. Rosa Isabel Aza Conejo, D. José Miguel Caño Montiel, D. Juan José Corrales Montequín, D<sup>a</sup>. Fidela Amalia Cotrina Caro, D. Luis Alfredo Crego Lorenzo, D. José Agustín Cuervas-Mons García-Braga, D<sup>a</sup>. M<sup>a</sup>. Esther Díaz García, D. Antonio Fernández Alonso, D. José Antonio Fernández González, D. José Manuel Fernández González, D. Ignacio Fernández Vázquez, D. Julio García Álvarez, D. Luis María García García, D. Andrés Pañeda Huerta, D. Gabriel Pérez Villalta, D<sup>a</sup>. María del Mar Riesgo Pandiello, D. Pelayo Rocas Arbesú, D. Santiago Rodríguez Vega, D. Víctor Roza Fresno, D. Víctor Manuel Solla Bárcena, D. Fernando Suárez González, D. Javier Suárez Pandiello, D. Francisco José Villaverde Suárez.

## COMISIÓN DE CONTROL

Presidenta: D<sup>a</sup>. María del Carmen del Barrio Prallong

Secretaria: D<sup>a</sup>. Patricia Pañeda Huerta

Vocales: D. José Carlos Álvarez González, D. Román Antonio Álvarez González, D. Antonio Bernardo Sánchez, D. Germán Castro Fernández, D<sup>a</sup>. Montserrat Fernández Carrera, D<sup>a</sup>. Evelia Belén Fernández González, D. José Luis Fernández Martínez, D. Isidro González Justo, D. Jesús Morales Miravalles, D. José Luis Pérez Álvarez, D. José Pérez Menéndez, D<sup>a</sup>. M<sup>a</sup>. Isabel Pérez-Espinosa González-Lobón, D<sup>a</sup>. M<sup>a</sup>. Eugenia Suárez Suárez.

Representante de la Comunidad Autónoma del Principado de Asturias: D. Luis Manuel Iturrioz Viñuela

Datos referidos al 31 de diciembre de 2006

### GASTO EN OBRA SOCIAL

(Miles de euros)

Cultura y tiempo libre	10.558
Asistencia social y sanitaria	14.190
Educación e investigación	3.166
Patrimonio histórico artístico y natural	453
<b>TOTAL</b>	<b>28.367</b>

### NÚMERO DE CUENTAS

#### De Préstamos y Créditos

Vivienda y Construcción	83.101
Agricultura	1.778
Industria	19.311
Comercio	27.387
Servicios	20.706
Particulares y varios	301.518
Sin clasificar	1
<b>TOTAL</b>	<b>453.802</b>

#### De Depósitos

Cuentas corrientes	109.228
Cuentas de ahorro	756.663
Imposiciones a plazo	102.993
Cuentas de ahorro vivienda	3.662
<b>TOTAL</b>	<b>972.546</b>

### MONTE DE PIEDAD

Número de préstamos	5.478
Miles de euros	1.960

### DATOS BÁSICOS DE ACTIVIDAD

(Miles de euros)

<b>TOTAL ACTIVO</b>	<b>11.037.957</b>
<b>CRÉDITO A LA CLIENTELA</b>	<b>7.970.532</b>
<b>INVERSIÓN EN VALORES</b>	<b>2.272.571</b>
<b>RECURSOS DE CLIENTES</b>	<b>8.837.755</b>
Depósitos de la clientela	8.550.868
Débitos representad. valores negociables	236.460
Pasivos subordinados	50.427
<b>FONDOS PROPIOS</b>	<b>1.023.505</b>
<b>RESULTADO DEL EJERCICIO</b>	<b>121.382</b>
Distribución:	
A Reservas	90.382
A Dotación Obra Social	31.000
<b>RESULTADO ATRIBUIDO AL GRUPO</b>	<b>165.215</b>

### NÚMERO DE EMPLEADOS

Directivos y Tecnicos	872
Otro Personal Administrat. y comercial	755
Personal Auxiliar	20
<b>TOTAL</b>	<b>1.647</b>
Hombres	977
Mujeres	670

**OFICINAS OPERATIVAS:** 299

**CAJEROS AUTOMÁTICOS:** 487

**TARJETAS EMITIDAS:** 455.015



## CAJA DE AHORROS Y MONTE DE PIEDAD DE LAS BALEARES - Sa Nostra

Fecha de creación: 1882  
 Domicilio social: Ramón Llull, 2 - 07001 PALMA DE MALLORCA  
 Teléfono: 971 17 17 17 Fax: 971 17 17 91 Internet: www.sanostra.es  
 C.I.F.: G 07013154

### ASAMBLEA GENERAL

Presidente:  
 Vicepresidente:

Nº. de consejeros generales: 100

### CONSEJO DE ADMINISTRACIÓN

Presidente:  
 Vicepresidente:  
 Vocales:

Vicesecretaria: D<sup>a</sup>. Margalida Barceló Artigues  
 Director General: D. Pere J. Batle Mayol  
 D. Fernando Alzamora Carbonell, D<sup>a</sup>. Francisca Bennasar Tous, D. Antoni Borràs Llabrés, D. Francisco Javier Crespí Simón, D. Miguel M<sup>a</sup>. Deyà Serra, D<sup>a</sup>. M<sup>a</sup>. Dulce Fuster Rosselló, D<sup>a</sup>. M<sup>a</sup>. Antonia García Sastre, D. Llorenc Huguet Rotger, D. Gabriel Le-Senne Blanes, D<sup>a</sup>. Margarita Llinás Rosselló, D. Miguel Oliver Nadal, D<sup>a</sup>. Margalida Roig Catany, D. Juan F. Sampol Martí, D<sup>a</sup>. Marta Ventayol Femenías.

### COMISIÓN DE CONTROL

Presidente:  
 Vocales:

Secretario: D. Joan Torrens Crespí  
 D<sup>a</sup>. M<sup>a</sup>. Antonia Arbona Colom, D<sup>a</sup>. Margarita Canals Juan, D. Rafael Feliu Quadreny, D<sup>a</sup>. Marilena Jover Casanovas, D. Juan Mayans Asenjo, D<sup>a</sup>. Margarita Mercadal Mercadal, D<sup>a</sup>. Magdalena Morell Villalonga, D. Mariano Sbert Balaguer.

Datos referidos al 31 de diciembre de 2006

#### GASTO EN OBRA SOCIAL

(Miles de euros)

Cultura y tiempo libre	3.312
Asistencia social y sanitaria	4.522
Educación e investigación	1.435
Patrimonio histórico artístico y natural	1.531
<b>TOTAL</b>	<b>10.799</b>

#### NÚMERO DE CUENTAS

De Préstamos y Créditos

Vivienda y Construcción	36.682
Agricultura	702
Industria	4.197
Comercio	9.371
Servicios	11.885
Particulares y varios	232.422
Sin clasificar	51.245
<b>TOTAL</b>	<b>346.504</b>

De Depósitos

Cuentas corrientes	78.131
Cuentas de ahorro	347.741
Imposiciones a plazo	184.606
Cuentas de ahorro vivienda	5.270
<b>TOTAL</b>	<b>615.748</b>

#### MONTE DE PIEDAD

Número de préstamos	11.260
Miles de euros	3.844

#### DATOS BÁSICOS DE ACTIVIDAD

(Miles de euros)

<b>TOTAL ACTIVO</b>	<b>9.044.976</b>
<b>CRÉDITO A LA CLIENTELA</b>	<b>7.545.728</b>
<b>INVERSIÓN EN VALORES</b>	<b>594.189</b>
<b>RECURSOS DE CLIENTES</b>	<b>7.748.646</b>
Depósitos de la clientela	7.293.319
Débitos representad. valores negociables	119.634
Pasivos subordinados	335.693
<b>FONDOS PROPIOS</b>	<b>463.512</b>
<b>RESULTADO DEL EJERCICIO</b>	<b>42.195</b>
Distribución:	
A Reservas	30.595
A Dotación Obra Social	11.600
<b>RESULTADO ATRIBUIDO AL GRUPO</b>	<b>67.457</b>

#### NÚMERO DE EMPLEADOS

Directivos y Tecnicos	621
Otro Personal Administrat. y comercial	776
Personal Auxiliar	12
<b>TOTAL</b>	<b>1.409</b>
Hombres	741
Mujeres	668

**OFICINAS OPERATIVAS: 227**

**CAJEROS AUTOMÁTICOS: 387**

**TARJETAS EMITIDAS: 423.630**



# CAJA INSULAR DE AHORROS DE CANARIAS

Fecha de creación: 1939  
Domicilio social: Mayor de Triana, 20 - 35002 LAS PALMAS DE GRAN CANARIA  
Teléfono: 928 44 22 26 Fax: 928 44 21 11 Internet: www.lacajadecanarias.es  
C.I.F.: G 35000272

## ASAMBLEA GENERAL

Presidente: D. Antonio Marrero Hernández N.º de consejeros generales: 160  
Vicepresidentes: 1.º D.ª Rosa Rodríguez Díaz  
2.º D. Eduardo J. González de Molina Navarro

## CONSEJO DE ADMINISTRACIÓN

Presidente: D. Antonio Marrero Hernández Secretario: D. Juan Pedro Nogués Mellado  
Vicepresidentes: D.ª Rosa Rodríguez Díaz Vicesecretaria: D.ª María Olangua Corral  
D. Eduardo J. González Molina Navarro Director General: D. Juan Manuel García Falcón  
Vocales: D. Felipe Afonso El Jaber, D. Rafael Darías Martín, D.ª Carmen Nieves Fernández Hernández, D.ª M.ª Isabel Guerrero Rojas, D. Jesús Florencio Hernández Gil, D. Néstor Hernández López, D. Daniel Miranda Bermúdez, D. Paulino Montesdeoca de la Guardia, D. Antonio Naranjo Reyes, D. José Luis Perestelo Rodríguez, D.ª María Luisa Plasencia Prieto. José Luis Tomás Correa.

## COMISIÓN DE CONTROL

Presidente: D. Luis Larry Álvarez Cardero Secretario: D. Roque Cáceres López  
Vicepresidente: D. Miguel J. Concepción Pérez Vicesecretaria: D.ª Yurena Padrón Pérez  
Vocales: D.ª Lourdes María Bernal Guillén, D. José Ramón Durán Alday, D. Francisco Javier Hernández Correa, D. Emilio Peñate Sánchez, D.ª María Victoria Simón Martín.

Datos referidos al 31 de diciembre de 2006

### GASTO EN OBRA SOCIAL

(Miles de euros)

Cultura y tiempo libre	7.165
Asistencia social y sanitaria	1.670
Educación e investigación	2.229
Patrimonio histórico artístico y natural	745
<b>TOTAL</b>	<b>11.809</b>

### NÚMERO DE CUENTAS

#### De Préstamos y Créditos

Vivienda y Construcción	38.157
Agricultura	922
Industria	3.307
Comercio	11.730
Servicios	6.967
Particulares y varios	53.509
Sin clasificar	49.708
<b>TOTAL</b>	<b>164.300</b>

#### De Depósitos

Cuentas corrientes	222.066
Cuentas de ahorro	214.463
Imposiciones a plazo	52.271
Cuentas de ahorro vivienda	2.742
<b>TOTAL</b>	<b>491.542</b>

### MONTE DE PIEDAD

Número de préstamos	22.120
Miles de euros	7.284

### DATOS BÁSICOS DE ACTIVIDAD

(Miles de euros)

<b>TOTAL ACTIVO</b>	<b>7.342.071</b>
<b>CRÉDITO A LA CLIENTELA</b>	<b>5.644.749</b>
<b>INVERSIÓN EN VALORES</b>	<b>725.909</b>
<b>RECURSOS DE CLIENTES</b>	<b>6.222.667</b>
Depósitos de la clientela	5.163.618
Débitos representad. valores negociables	874.205
Pasivos subordinados	184.844
<b>FONDOS PROPIOS</b>	<b>359.852</b>
<b>RESULTADO DEL EJERCICIO</b>	<b>40.218</b>
Distribución:	
A Reservas	26.718
A Dotación Obra Social	13.500
<b>RESULTADO ATRIBUIDO AL GRUPO</b>	<b>41.255</b>

### NÚMERO DE EMPLEADOS

Directivos y Tecnicos	467
Otro Personal Administrat. y comercial	652
Personal Auxiliar	7
<b>TOTAL</b>	<b>1.126</b>
Hombres	557
Mujeres	569

**OFICINAS OPERATIVAS:** 170

**CAJEROS AUTOMÁTICOS:** 453

**TARJETAS EMITIDAS:** 454.343



## CAJA DE AHORROS Y MONTE DE PIEDAD DE NAVARRA

Fecha de creación: 1921  
 Domicilio social: Av. Carlos III, 8 - 31002 PAMPLONA  
 Teléfono: 948 20 82 67 Fax: 948 20 84 47 Internet: www.cajanavarra.es  
 C.I.F.: G 31001993

### ASAMBLEA GENERAL

Presidente: D. Miguel Sanz Sesma N.º. de consejeros generales: 30  
 Vicepresidentes: 1.º. D.ª. Yolanda Barcina Angulo  
 2.º. Francisco José Iribarren Fentanes

### CONSEJO DE ADMINISTRACIÓN

Presidente: D. Miguel Sanz Sesma Secretario no Consejero: D. Jesús Alberto Pascual Sanz  
 Vicepresidentes: D. Francisco José Iribarren Fentanes Vicesecretaria no Consejera: D.ª. Amaya Rández Alvero  
 D. José Antonio Asiáin Director General: D. Enrique Goñi Beltrán de Garizurieta  
 Vocales: D. Juan Cruz Allí Aranguren, D. José Manuel Ayesa Dianda, D. Eugenio Simón Acosta, D. Sixto Jiménez Muniáin, D. Juan Luis Sánchez de Muniáin Lacasia, D.ª. María Ibáñez Santesteban, D. Javier Ignacio Bermejo Garde, D. Juan Goyén Delgado, D. José Luis Erro Basterra, D. José María Zarranz Herrera, D. José León Taberna Ruiz, D. Ricardo Martí Fluxá, D.ª. Carmen Alonso Ledesma.

### COMISIÓN DE CONTROL

Presidenta: D.ª. Yolanda Barcina Angulo Secretario no Comisionado: D. Jesús Alberto Pascual Sanz  
 Vicepresidente: D. Javier Iturbe Ecay Vicesecretaria no Comisionada: D.ª. Amaya Rández Alvero  
 Vocales: D. José Antonio Sarria Terrón, D. Juan María Iturrarte Liciaga, D.ª. Carmen Ferrer Cajal, D. Luis Colina Lorda, D. Ildefonso Íbero Otano, D. Alberto Améscoa Diaz, D. Antonio Purroy Unanua, D. Félix Ramírez Arana.

Datos referidos al 31 de diciembre de 2006

#### GASTO EN OBRA SOCIAL

(Miles de euros)

Cultura y tiempo libre	17.025
Asistencia social y sanitaria	4.359
Educación e investigación	3.276
Patrimonio histórico artístico y natural	1.841
<b>TOTAL</b>	<b>26.501</b>

#### NÚMERO DE CUENTAS

##### De Préstamos y Créditos

Vivienda y Construcción	122.232
Agricultura	5.180
Industria	8.188
Comercio	7.983
Servicios	9.742
Particulares y varios	253.964
Sin clasificar	172.105
<b>TOTAL</b>	<b>579.394</b>

##### De Depósitos

Cuentas corrientes	378.642
Cuentas de ahorro	53.927
Imposiciones a plazo	69.711
Cuentas de ahorro vivienda	12.436
<b>TOTAL</b>	<b>514.716</b>

#### MONTE DE PIEDAD

Número de préstamos	121
Miles de euros	28

#### DATOS BÁSICOS DE ACTIVIDAD

(Miles de euros)

<b>TOTAL ACTIVO</b>	<b>12.624.794</b>
<b>CRÉDITO A LA CLIENTELA</b>	<b>10.229.420</b>
<b>INVERSIÓN EN VALORES</b>	<b>641.868</b>
<b>RECURSOS DE CLIENTES</b>	<b>10.911.571</b>
Depósitos de la clientela	9.273.295
Débitos representad. valores negociables	1.487.947
Pasivos subordinados	150.329
<b>FONDOS PROPIOS</b>	<b>907.815</b>
<b>RESULTADO DEL EJERCICIO</b>	<b>139.898</b>
Distribución:	
A Reservas	97.897
A Dotación Obra Social	42.000
<b>RESULTADO ATRIBUIDO AL GRUPO</b>	<b>140.848</b>
<b>NÚMERO DE EMPLEADOS</b>	
Directivos y Tecnicos	167
Otro Personal Administrat. y comercial	1.515
Personal Auxiliar	10
<b>TOTAL</b>	<b>1.692</b>
Hombres	978
Mujeres	714
<b>OFICINAS OPERATIVAS:</b>	<b>319</b>
<b>CAJEROS AUTOMÁTICOS:</b>	<b>453</b>
<b>TARJETAS EMITIDAS:</b>	<b>1.128.876</b>



## CAJA DE AHORROS DE POLLENÇA "COLONYA"

Fecha de creación: 1880  
Domicilio social: Pl. Major, 7- 2º. - 07460 POLLENÇA (Balears)  
Teléfono: 971 53 45 11 Fax: 971 53 04 09 Internet: www.colonya.es  
C.I.F.: G 07000045

### ASAMBLEA GENERAL

Presidente: D. Martín Torrandell Orell  
Vicepresidentes: D. Jaime Juan García  
D. Pedro Adrover Baixeras

Nº. de consejeros generales: 54  
Nº. de compromisarios: 250

### CONSEJO DE ADMINISTRACIÓN

Presidente: D. Martín Torrandell Orell  
Vicepresidentes: D. Jaime Juan García  
D. Pedro Adrover Baixeras

Secretario: D. Antoni Ferragut Estades  
Vicesecretario: D. Cristóbal Borràs Cerdà  
Director General: D. Jaime Amengual Llompart

Vocales: D. Guillem Torres Marqués, D. Bartomeu Cifré Babiloni, D. Bartomeu Cifre Bennàssar, Dª. María Francisca Ramón Pérez de Rada, D. Bartolomé Seguí Prat, D. Jerónimo Llobera March, D. Sebastián Sansó Bonet, D. Eladio Lorente Ibarra.

### COMISIÓN DE CONTROL

Presidente: D. Pere Torrens Ripoll  
Vicepresidenta: Dª. Antònia Oliver Amengual  
Vocales: D. Joan Martorell Plomer, D. Joan Xumet Verd, D. Bartolomé Cabrer Vicens, D. Bernat Ginart García

Secretario: D. Jaume Tugores Vives

Datos referidos al 31 de diciembre de 2006

#### GASTO EN OBRA SOCIAL

(Miles de euros)

Cultura y tiempo libre	180
Asistencia social y sanitaria	36
Educación e investigación	31
Patrimonio histórico artístico y natural	30
<b>TOTAL</b>	<b>277</b>

#### NÚMERO DE CUENTAS

##### De Préstamos y Créditos

Vivienda y Construcción	1.726
Agricultura	24
Industria	74
Comercio	258
Servicios	453
Particulares y varios	1.285
Sin clasificar	193
<b>TOTAL</b>	<b>4.013</b>

##### De Depósitos

Cuentas corrientes	13.299
Cuentas de ahorro	30.061
Imposiciones a plazo	11.014
Cuentas de ahorro vivienda	410
<b>TOTAL</b>	<b>54.784</b>

#### DATOS BÁSICOS DE ACTIVIDAD

(Miles de euros)

<b>TOTAL ACTIVO</b>	<b>299.502</b>
<b>CRÉDITO A LA CLIENTELA</b>	<b>231.500</b>
<b>INVERSIÓN EN VALORES</b>	<b>28.583</b>
<b>RECURSOS DE CLIENTES</b>	<b>270.682</b>
Depósitos de la clientela	270.682
Débitos representad. valores negociables	—
Pasivos subordinados	—
<b>FONDOS PROPIOS</b>	<b>20.169</b>
<b>RESULTADO DEL EJERCICIO</b>	<b>1.839</b>
Distribución:	
A Reservas	1.489
A Dotación Obra Social	350
<b>RESULTADO ATRIBUIDO AL GRUPO</b>	<b>1.863</b>

#### NÚMERO DE EMPLEADOS

Directivos y Tecnicos	31
Otro Personal Administrat. y comercial	47
Personal Auxiliar	1
<b>TOTAL</b>	<b>79</b>
Hombres	47
Mujeres	32

**OFICINAS OPERATIVAS:** 18

**CAJEROS AUTOMÁTICOS:** 20

**TARJETAS EMITIDAS:** 8.968



## CAIXA D'ESTALVIS DE SABADELL

Fecha de creación: 1859  
 Domicilio social: Gràcia 17-29 - 08201 SABADELL (Barcelona)  
 Teléfono: 937 28 67 00 Fax: 937 27 10 22 Internet: caixasabadell.es  
 C.I.F.: G 08169799

### ASAMBLEA GENERAL

*Presidente:* D. Lluís Brunet i Berch *Nº. de consejeros generales:* 100  
*Vicepresidentes:* D. Salvador Soley i Junoy *Nº. de compromisarios:* 800  
 D. Francesc Clusella i Luque

### CONSEJO DE ADMINISTRACIÓN

*Presidente:* D. Lluís Brunet i Berch *Secretario:* D. Joan Folch Balaguer  
*Vicepresidentes:* D. Salvador Soley i Junoy *Director General:* D. Jordi Mestre González  
 D. Francesc Clusella i Luque  
*Vocales:* D. Pere Busquets Artigas, D. Antoni Juan Ortiz, D. Xavier Cabré Boronat, D. Roser Gómez Sanz, D. Joan Grau Tarruell, D. Xavier Sauquet Canet, D. Dionís Villalba Vilà.

### COMISIÓN DE CONTROL

*Presidente:* D. Josep María Mañosa i Mas *Secretario:* D. Manuel Hernández Martín  
*Vocales:* D<sup>a</sup>. Àngels Avellaneda Codinas, D<sup>a</sup>. Laura de la Vega Subiranas, D. Francesc Gilbert Hernández,  
 D. Àngels Freixenet Bosch.

*Datos referidos al 31 de diciembre de 2006*

#### GASTO EN OBRA SOCIAL

*(Miles de euros)*

Cultura y tiempo libre	2.136
Asistencia social y sanitaria	3.478
Educación e investigación	1.667
Patrimonio histórico artístico y natural	1.262
<b>TOTAL</b>	<b>8.543</b>

#### NÚMERO DE CUENTAS

##### De Préstamos y Créditos

Vivienda y Construcción	62.024
Agricultura	693
Industria	8.504
Comercio	23.409
Servicios	9.301
Particulares y varios	49.724
Sin clasificar	233
<b>TOTAL</b>	<b>153.888</b>

##### De Depósitos

Cuentas corrientes	68.147
Cuentas de ahorro	314.040
Imposiciones a plazo	70.080
Cuentas de ahorro vivienda	—
<b>TOTAL</b>	<b>452.267</b>

#### DATOS BÁSICOS DE ACTIVIDAD

*(Miles de euros)*

<b>TOTAL ACTIVO</b>	<b>10.641.598</b>
<b>CRÉDITO A LA CLIENTELA</b>	<b>8.616.044</b>
<b>INVERSIÓN EN VALORES</b>	<b>946.360</b>
<b>RECURSOS DE CLIENTES</b>	<b>9.284.682</b>
Depósitos de la clientela	8.586.516
Débitos representad. valores negociables	348.973
Pasivos subordinados	349.193
<b>FONDOS PROPIOS</b>	<b>440.833</b>
<b>RESULTADO DEL EJERCICIO</b>	<b>46.271</b>
<i>Distribución:</i>	
A Reservas	36.183
A Dotación Obra Social	10.088
<b>RESULTADO ATRIBUIDO AL GRUPO</b>	<b>58.198</b>
<b>NÚMERO DE EMPLEADOS</b>	
Directivos y Tecnicos	840
Otro Personal Administrat. y comercial	800
Personal Auxiliar	7
<b>TOTAL</b>	<b>1.647</b>
Hombres	825
Mujeres	822
<b>OFICINAS OPERATIVAS:</b>	<b>334</b>
<b>CAJEROS AUTOMÁTICOS:</b>	<b>418</b>
<b>TARJETAS EMITIDAS:</b>	<b>254.367</b>



# CAJA DE AHORROS DE SALAMANCA Y SORIA - Caja Duero

Fecha de creación: 1991  
Domicilio social: Plaza de los Bandos, 15 y 17 - 37002 SALAMANCA  
Teléfono: 923 27 93 00 Fax: 923 27 06 80 Internet: www.cajaduero.es  
C.I.F.: G 37244191

## ASAMBLEA GENERAL

Presidente: D. Julio Feroso García  
Vicepresidentes: 1º. D. Francisco Javier León de la Riva  
2º. D. Gerardo Pastor Ramos  
3º. D. Victoriano Pedraz Fuentes

Nº. de consejeros generales: 120  
Nº. de compromisarios: 553

## CONSEJO DE ADMINISTRACIÓN

Presidente: D. Julio Feroso García  
Vicepresidentes: 1º. D. Francisco Javier León de la Riva  
2º. D. Gerardo Pastor Ramos  
3º. D. Victoriano Pedraz Fuentes

Secretario: D. Antonio Muñoz Sánchez  
Vicesecretario:  
Director General: D. Lucas Hernández Pérez

Vocales: D. Luis Enrique Clemente Cubillas, D. Fernando Corral Corral, Dª. Rosa Isabel Cuesta Cófreces, D. Vicente de la Peña Robledo, D. José Antonio de Santiago-Juarez López, D. Julián Lanzarote Sastre, D. Juan Antonio Martín Mesonero, D. Emilio Melero Marcos, D. Agustín Prieto González, Dª. Mª. Encarnación Redondo Jiménez, D. Francisco Rubio Garcés, D. Francisco Villaverde Romero.

## COMISIÓN DE CONTROL

Presidente: D. Jesús Jaime Encabo Terry  
Vicepresidente: D. Carmelo Cascón Merino  
Vocales: D. Alberto Estella Goytre, Dª. Guadalupe García de Dios, D. Carlos Martínez Mínguez, Dª. Isabel Jiménez García.

Secretario: D. Casimiro Mesonero Bellido

Representante de la Junta de Castilla y León: Dª. María Jesús Maté García

Datos referidos al 31 de diciembre de 2006

### GASTO EN OBRA SOCIAL

(Miles de euros)

Cultura y tiempo libre	17.939
Asistencia social y sanitaria	6.347
Educación e investigación	3.829
Patrimonio histórico artístico y natural	1.881
<b>TOTAL</b>	<b>29.996</b>

### NÚMERO DE CUENTAS

#### De Préstamos y Créditos

Vivienda y Construcción	92.264
Agricultura	28.729
Industria	29.367
Comercio	30.503
Servicios	14.188
Particulares y varios	165.904
Sin clasificar	1.668
<b>TOTAL</b>	<b>362.623</b>

#### De Depósitos

Cuentas corrientes	800.999
Cuentas de ahorro	452.181
Imposiciones a plazo	429.183
Cuentas de ahorro vivienda	11.153
<b>TOTAL</b>	<b>1.693.516</b>

### MONTE DE PIEDAD

Número de préstamos	7.822
Miles de euros	3.174

### DATOS BÁSICOS DE ACTIVIDAD

(Miles de euros)

<b>TOTAL ACTIVO</b>	<b>16.320.474</b>
<b>CRÉDITO A LA CLIENTELA</b>	<b>12.186.905</b>
<b>INVERSIÓN EN VALORES</b>	<b>3.109.133</b>
<b>RECURSOS DE CLIENTES</b>	<b>13.515.190</b>
Depósitos de la clientela	10.990.821
Débitos representad. valores negociables	2.126.411
Pasivos subordinados	397.958
<b>FONDOS PROPIOS</b>	<b>998.354</b>
<b>RESULTADO DEL EJERCICIO</b>	<b>95.601</b>
Distribución:	
A Reservas	62.601
A Dotación Obra Social	33.000
<b>RESULTADO ATRIBUIDO AL GRUPO</b>	<b>102.293</b>

### NÚMERO DE EMPLEADOS

Directivos y Tecnicos	1.569
Otro Personal Administrat. y comercial	1.102
Personal Auxiliar	62
<b>TOTAL</b>	<b>2.733</b>
Hombres	1.799
Mujeres	934

**OFICINAS OPERATIVAS:** 582

**CAJEROS AUTOMÁTICOS:** 615

**TARJETAS EMITIDAS:** 1.081.524



# CAJA DE AHORROS Y MONTE DE PIEDAD DE GIPÚZKOA Y SAN SEBASTIÁN

Fecha de creación: 1990  
 Domicilio social: Garibai, 15 - 20004 DONOSTIA - SN. SN.  
 Teléfono: 943 00 10 00 Fax: 943 42 60 06 Internet: www.kutxa.es  
 C.I.F.: G 20336251

## ASAMBLEA GENERAL

*Presidente:* D. Carlos Etxepare Zugasti *N.º de consejeros generales:* 100  
*Vicepresidentes:* D. José Antonio Mutiloa Izagirre  
 D. José M<sup>a</sup>. Agirre Eskisabel

## CONSEJO DE ADMINISTRACIÓN

*Presidente:* D. Carlos Etxepare Zugasti *Secretario:* D. Javier Almandoz Sarasola  
*Vicepresidentes:* D. José Antonio Mutiloa Izagirre *Directores Generales:* D. Patxi Xabier Alkorta Andonegi  
 D. José M<sup>a</sup>. Agirre Eskisabel D. Jesús M<sup>a</sup>. Iturrioz Aizpuru  
*Vocales:* D. Mikel Agesta Aizpiolea, D<sup>a</sup>. Raquel Blanco Cobos, D. Xabier Ezeizabarrena Saenz, D. Victoriano Gallastegui Altube, D. Ignacio Guezalan Oyarbide, D. Jon Jáuregui Bereziartua, D. Agustín Katxo Etxegarate, D. Jacinto Larburu Lecuona, D. Juan Bautista Mendizábal Juaristi, D. Ramón Revuelta García, D. José Luis Tellería Arizmendiarieta. D. Joaquín Villa Martínez, D. Mikel Zabala Arregi.

## COMISIÓN DE CONTROL

*Presidente:* D. Jon Mikel Murua Uribe-Etxeberria *Secretaria:* D<sup>a</sup>. Margarita Zubiria Múgica  
*Vicepresidente:* D. Jokin Bildarratz Sorrón  
*Vocales:* D<sup>a</sup>. Carmen Arostegi Makazaga, D. Fco. Javier Ibarzabal Pérez, D. José Miguel Leunda Zubizarreta, D. Iosu Ruiz Martín, D. Jesús M<sup>a</sup>. Segurora Jauregi.

*Datos referidos al 31 de diciembre de 2006*

### GASTO EN OBRA SOCIAL

*(Miles de euros)*

Cultura y tiempo libre	16.056
Asistencia social y sanitaria	36.000
Educación e investigación	14.423
Patrimonio histórico artístico y natural	2.829
<b>TOTAL</b>	<b>69.307</b>

### NÚMERO DE CUENTAS

#### De Préstamos y Créditos

Vivienda y Construcción	88.330
Agricultura	209
Industria	23.577
Comercio	18.187
Servicios	5.493
Particulares y varios	46.763
Sin clasificar	251.902
<b>TOTAL</b>	<b>434.461</b>

#### De Depósitos

Cuentas corrientes	166.633
Cuentas de ahorro	544.055
Imposiciones a plazo	222.543
Cuentas de ahorro vivienda	7.895
<b>TOTAL</b>	<b>941.126</b>

### MONTE DE PIEDAD

Número de préstamos	3.482
Miles de euros	1.943

### DATOS BÁSICOS DE ACTIVIDAD

*(Miles de euros)*

<b>TOTAL ACTIVO</b>	<b>17.511.415</b>
<b>CRÉDITO A LA CLIENTELA</b>	<b>12.755.542</b>
<b>INVERSIÓN EN VALORES</b>	<b>2.443.224</b>
<b>RECURSOS DE CLIENTES</b>	<b>14.354.970</b>
Depósitos de la clientela	14.354.970
Débitos representad. valores negociables	—
Pasivos subordinados	—
<b>FONDOS PROPIOS</b>	<b>2.022.896</b>
<b>RESULTADO DEL EJERCICIO</b>	<b>194.947</b>
<i>Distribución:</i>	
A Reservas	145.746
A Dotación Obra Social	49.200
<b>RESULTADO ATRIBUIDO AL GRUPO</b>	<b>194.091</b>

### NÚMERO DE EMPLEADOS

Directivos y Técnicos	347
Otro Personal Administrat. y comercial	2.211
Personal Auxiliar	16
<b>TOTAL</b>	<b>2.574</b>
Hombres	1.356
Mujeres	1.218

**OFICINAS OPERATIVAS:** 294

**CAJEROS AUTOMÁTICOS:** 626

**TARJETAS EMITIDAS:** 850.492



# CAJA GENERAL DE AHORROS DE CANARIAS

Fecha de creación: 1910  
Domicilio social: Plaza del Patriotismo, 1 - 38002 SANTA CRUZ DE TENERIFE  
Teléfono: 922 47 10 00 Fax: 922 47 10 45 Internet: www.cajacanarias.es  
C.I.F.: G 38001749

## ASAMBLEA GENERAL

Presidente: D. Rodolfo Núñez Ruano N.º de consejeros generales: 160  
Vicepresidentes: D. Juan Ramón Oreja Rodríguez N.º de compromisarios: 420  
D.ª. Nieves M.ª. Dávila Martín

## CONSEJO DE ADMINISTRACIÓN

Presidente: D. Rodolfo Núñez Ruano Secretaria: D.ª. M.ª. Isabel Oñate Muñoz  
Vicepresidentes: D. Juan Ramón Oreja Rodríguez Director General: D. Álvaro Arvelo Hernández  
D.ª. Nieves M.ª. Dávila Martín  
Vocales: D. Enrique A. Casañas del Amo, D. Aurelio Castro Morera, D.ª. M.ª. Nieves Expósito Medina, D. Rafael Jaesuría Vega, D. Francisco Alexis Luis Hernández, D.ª. M.ª. Isabel Medina Ibáñez, D. Domingo Sergio Medina Martín, D.ª. M.ª. Olimpia Oliva Álvarez, D.ª. M.ª. José Peña Mejías, D. Víctor Manuel Pérez Borrego, D. Vicente Rodríguez Lorenzo, D.ª. Rita Rosario Suárez Peña, D. Miguel Zerolo Aguilar.

## COMISIÓN DE CONTROL

Presidente: D. Aurelio Abreu Expósito Secretario: D. Eduardo Molina Urgoiti  
Vicepresidente: D. Francisco Gutiérrez García  
Vocales: D. Cayetano Almeida Molina, D.ª. Rosa Nieves Almenara Medina, D.ª. Cristina Jesús González García, D.ª. M.ª. Estrella Martín Domínguez, D.ª. Iraides Olmedo Correa, D. José Basilio Pérez Rodríguez.  
Representante por la Comunidad Autónoma de Canarias: D. José Ignacio Guimerá Ravina

Datos referidos al 31 de diciembre de 2006

### GASTO EN OBRA SOCIAL

(Miles de euros)

Cultura y tiempo libre	9.658
Asistencia social y sanitaria	2.478
Educación e investigación	4.884
Patrimonio histórico artístico y natural	3.383
<b>TOTAL</b>	<b>20.403</b>

### NÚMERO DE CUENTAS

#### De Préstamos y Créditos

Vivienda y Construcción	78.659
Agricultura	6.183
Industria	6.754
Comercio	23.848
Servicios	22.900
Particulares y varios	263.906
Sin clasificar	19
<b>TOTAL</b>	<b>402.269</b>

#### De Depósitos

Cuentas corrientes	224.005
Cuentas de ahorro	390.757
Imposiciones a plazo	47.558
Cuentas de ahorro vivienda	3.969
<b>TOTAL</b>	<b>666.289</b>

### MONTE DE PIEDAD

Número de préstamos	5.764
Miles de euros	1.879

### DATOS BÁSICOS DE ACTIVIDAD

(Miles de euros)

<b>TOTAL ACTIVO</b>	<b>9.976.178</b>
<b>CRÉDITO A LA CLIENTELA</b>	<b>8.252.099</b>
<b>INVERSIÓN EN VALORES</b>	<b>874.085</b>
<b>RECURSOS DE CLIENTES</b>	<b>8.625.299</b>
Depósitos de la clientela	7.886.103
Débitos representad. valores negociables	473.733
Pasivos subordinados	265.463
<b>FONDOS PROPIOS</b>	<b>715.003</b>
<b>RESULTADO DEL EJERCICIO</b>	<b>87.014</b>
Distribución:	
A Reservas	62.514
A Dotación Obra Social	24.500
<b>RESULTADO ATRIBUIDO AL GRUPO</b>	<b>93.259</b>

### NÚMERO DE EMPLEADOS

Directivos y Tecnicos	780
Otro Personal Administrat. y comercial	687
Personal Auxiliar	7
<b>TOTAL</b>	<b>1.474</b>
Hombres	827
Mujeres	647

**OFICINAS OPERATIVAS:** 220

**CAJEROS AUTOMÁTICOS:** 527

**TARJETAS EMITIDAS:** 464.697



## CAJA DE AHORROS DE SANTANDER Y CANTABRIA

Fecha de creación: 1898  
 Domicilio social: Pl. de Velarde, 3 - 39001 SANTANDER  
 Teléfono: 942 20 45 00 Fax: 942 36 02 13 Internet: www.cajacantabria.com  
 C.I.F.: G 39003785

### ASAMBLEA GENERAL

Presidente: D. Jesús Cabezón Alonso N.º de consejeros generales: 100  
 Vicepresidente: 1.º D. Alfonso Gutiérrez Cuevas N.º de compromisarios: 375

### CONSEJO DE ADMINISTRACIÓN

Presidente: D. Jesús Cabezón Alonso Secretario: D. Luis Santos Clemente Guadilla  
 Vicepresidente: 1.º D. Alfonso Gutiérrez Cuevas Director General: D. Víctor Javier Eraso Maeso  
 Vocales: D. Eduardo Avendaño Rodríguez, D.ª María Teresa Bonilla Carmona, D. Ricardo Calderón Rivas, D. Andrés Ceballos Rodríguez, D. José Luis Cobo Fernández, D. Alfonso Diez Prieto, D. Celestino Fernández García, D. José Luis González Lobato, D. Francisco Javier López Marcano, D. Ramón Paar Gutiérrez, D. Javier Puente González, D. Francisco Javier Rodríguez Argüeso, D.ª María del Pilar Sánchez Gutiérrez, D. Rafael de la Sierra González.

### COMISIÓN DE CONTROL

Presidente: D. Rafael Lombilla Martínez Secretario: D. Fulgencio Zaballos Hernández  
 Vocales: D.ª Marina Arenal Rábago, D. Salvador Blanco García, D.ª Eva Fernández López, D. José Luis Marcos Flores, D. Anibal Ruiz Gómez, D. Joaquín Ruiz Sisniega, D. Silvino Sariego Rodríguez, D. Francisco Javier Vázquez Quevedo.

Datos referidos al 31 de diciembre de 2006

#### GASTO EN OBRA SOCIAL

(Miles de euros)

Cultura y tiempo libre	6.013
Asistencia social y sanitaria	2.693
Educación e investigación	291
Patrimonio histórico artístico y natural	1.313
<b>TOTAL</b>	<b>10.311</b>

#### NÚMERO DE CUENTAS

##### De Préstamos y Créditos

Vivienda y Construcción	46.793
Agricultura	481
Industria	793
Comercio	762
Servicios	1.527
Particulares y varios	46.542
Sin clasificar	11.720
<b>TOTAL</b>	<b>108.618</b>

##### De Depósitos

Cuentas corrientes	58.242
Cuentas de ahorro	340.979
Imposiciones a plazo	33.706
Cuentas de ahorro vivienda	2.174
<b>TOTAL</b>	<b>435.101</b>

#### MONTE DE PIEDAD

Número de préstamos	1.732
Miles de euros	1.110

#### DATOS BÁSICOS DE ACTIVIDAD

(Miles de euros)

<b>TOTAL ACTIVO</b>	<b>8.250.552</b>
<b>CRÉDITO A LA CLIENTELA</b>	<b>6.533.631</b>
<b>INVERSIÓN EN VALORES</b>	<b>323.695</b>
<b>RECURSOS DE CLIENTES</b>	<b>7.466.070</b>
Depósitos de la clientela	6.083.581
Débitos representad. valores negociables	1.092.166
Pasivos subordinados	290.323
<b>FONDOS PROPIOS</b>	<b>366.485</b>
<b>RESULTADO DEL EJERCICIO</b>	<b>44.393</b>
Distribución:	
A Reservas	35.393
A Dotación Obra Social	9.000
<b>RESULTADO ATRIBUIDO AL GRUPO</b>	<b>43.584</b>

#### NÚMERO DE EMPLEADOS

Directivos y Técnicos	675
Otro Personal Administrat. y comercial	308
Personal Auxiliar	6
<b>TOTAL</b>	<b>989</b>
Hombres	571
Mujeres	418

**OFICINAS OPERATIVAS: 168**

**CAJEROS AUTOMÁTICOS: 248**

**TARJETAS EMITIDAS: 256.846**



# CAJA DE AHORROS Y MONTE DE PIEDAD DE SEGOVIA

Fecha de creación: 1877  
Domicilio social: Av. Fernández Ladreda, 8 - 40001 SEGOVIA  
Teléfono: 921 41 50 00 Fax: 921 41 51 60 Internet: www.cajasegovia.es  
C.I.F.: G 40000192

## ASAMBLEA GENERAL

Presidente: D. Atilano Soto Rábanos  
Vicepresidentes: 1º. D. Manuel Agudiez Calvo  
2º. Dª. Elena García Gil  
Nº. de consejeros generales: 120  
Nº. de compromisarios: 1.125

## CONSEJO DE ADMINISTRACIÓN

Presidente: D. Atilano Soto Rábanos  
Vicepresidentes: 1º. D. Manuel Agudiez Calvo  
2º. Dª. Elena García Gil  
Vocales: D. Francisco Valverde Gómez, D. Miguel Ángel Antona Herranz, D. Manuel Berzal Lobo, D. Bonifacio García de Frutos, D. José Ignacio García García, D. José Pablo Lozoya Martín, D. Juan José Maroto Sáez, D. Ismael Ortiz López, D. Javier V. Santamaría Herranz, D. José L. Sanz Merino, D. Juan M. de la Puente Clemente, D. Eduardo Aguado Pastor, D. Pedro Arahuetes García  
Secretario: D. Miguel Ángel de Vicente Martín  
Vicesecretario:  
Director General: D. Manuel Escribano Soto

## COMISIÓN DE CONTROL

Presidente: D. José Enrique Gómez María  
Vicepresidente: D. Félix Montes Jort  
Vocales: Dª. Rosario Diez Diez, Dª. Dolores Romero Ligeró, D. Miguel González Llorente, D. Ignacio Velasco Valdenebro  
Secretaria: Dª. Mª. Carmen García Bravo  
Representante de la Junta de Castilla y León: Dª. Mª. Josefa Prieto Martín

Datos referidos al 31 de diciembre de 2006

### GASTO EN OBRA SOCIAL

(Miles de euros)

Cultura y tiempo libre	4.555
Asistencia social y sanitaria	1.297
Educación e investigación	2.764
Patrimonio histórico artístico y natural	501
<b>TOTAL</b>	<b>9.116</b>

### NÚMERO DE CUENTAS

#### De Préstamos y Créditos

Vivienda y Construcción	21.366
Agricultura	3.431
Industria	1.388
Comercio	1.257
Servicios	2.365
Particulares y varios	11.645
Sin clasificar	3.388
<b>TOTAL</b>	<b>44.840</b>

#### De Depósitos

Cuentas corrientes	31.387
Cuentas de ahorro	111.402
Imposiciones a plazo	27.682
Cuentas de ahorro vivienda	1.050
<b>TOTAL</b>	<b>171.521</b>

### MONTE DE PIEDAD

Número de préstamos	21
Miles de euros	0,253

### DATOS BÁSICOS DE ACTIVIDAD

(Miles de euros)

<b>TOTAL ACTIVO</b>	<b>4.986.558</b>
<b>CRÉDITO A LA CLIENTELA</b>	<b>3.422.432</b>
<b>INVERSIÓN EN VALORES</b>	<b>1.212.085</b>
<b>RECURSOS DE CLIENTES</b>	<b>4.082.012</b>
Depósitos de la clientela	3.599.139
Débitos representad. valores negociables	276.115
Pasivos subordinados	206.758
<b>FONDOS PROPIOS</b>	<b>271.749</b>
<b>RESULTADO DEL EJERCICIO</b>	<b>29.223</b>
Distribución:	
A Reservas	20.223
A Dotación Obra Social	9.000
<b>RESULTADO ATRIBUIDO AL GRUPO</b>	<b>31.465</b>

### NÚMERO DE EMPLEADOS

Directivos y Tecnicos	360
Otro Personal Administrat. y comercial	158
Personal Auxiliar	4
<b>TOTAL</b>	<b>522</b>
Hombres	345
Mujeres	177

**OFICINAS OPERATIVAS: 108**

**CAJEROS AUTOMÁTICOS: 122**

**TARJETAS EMITIDAS: 112.348**

# MONTE DE PIEDAD Y CAJA DE AHORROS DE HUELVA Y SEVILLA

Fecha de creación: 1990  
Domicilio social: Pl. de Villasís, 2 - 41003 SEVILLA  
Teléfono: 954 59 12 00 Fax: 954 21 49 52 Internet: www.elmonte.es  
C.I.F.: G 41402819

## ASAMBLEA GENERAL

Presidente: D. Antonio Pulido Gutiérrez  
Vicepresidentes: D. Santiago Fernández-Viagas Bartolomé  
D. Mario J. Jiménez Díaz  
D. Luis L. Moral Ordóñez

Nº. de consejeros generales: 160  
Nº. de compromisarios: 430

## CONSEJO DE ADMINISTRACIÓN

Presidente: D. Antonio Pulido Gutiérrez  
Vicepresidentes: D. Santiago Fernández-Viagas Bartolomé  
D. Mario J. Jiménez Díaz  
D. Luis L. Moral Ordóñez

Secretario: D. Ricardo Tarno Blanco  
Vicesecretario: D. Pedro Medero Franco  
Directora General: D<sup>a</sup>. María Luisa Lombardero Barceló

Vocales: D<sup>a</sup>. Ana M<sup>a</sup>. Barral Fernández, D. José M<sup>a</sup>. Benabat Arroyo, D<sup>a</sup>. Berges Acedo, Excmo. Sr. D. José Cejudo Sánchez, D. Matías Conde Vázquez, D. José Juan Díaz Trillo, D<sup>a</sup>. Isabel Frejo Bolado, D. Adolfo Martínez Herrera, D. Pedro Medero Franco, D<sup>a</sup>. Beatriz Molina Soldán, D. Francisco Luis Pérez Guerrero, D. José Francisco Pérez Moreno, D. José Segura Bernal, D. Vicente Zarza Vázquez.

## COMISIÓN DE CONTROL

Presidente: D. Rubén García López  
Vicepresidentes: D. Guillermo Molina Domínguez y D. Alfonso Roldán Pineda  
Vocales: D. Rafael Aljama Alcántara, D. José Antonio Cortés Rico, D. José López Guisado, D. Ángel Monge Conal, D<sup>a</sup>. M<sup>a</sup>. Eugenia Romero Rodríguez, D. Carlos Javier Sánchez Soto, D. Manuel Valero Moya.

Representante de la Junta de Andalucía: D. José Augusto de Vega Jiménez

Datos referidos al 31 de diciembre de 2006

### GASTO EN OBRA SOCIAL

(Miles de euros)

Cultura y tiempo libre	12.383
Asistencia social y sanitaria	5.285
Educación e investigación	4.269
Patrimonio histórico artístico y natural	465
<b>TOTAL</b>	<b>22.401</b>

### NÚMERO DE CUENTAS

#### De Préstamos y Créditos

Vivienda y Construcción	88.757
Agricultura	2.435
Industria	5.242
Comercio	—
Servicios	23.598
Particulares y varios	760.731
Sin clasificar	—
<b>TOTAL</b>	<b>880.763</b>

#### De Depósitos

Cuentas corrientes	278.679
Cuentas de ahorro	404.399
Imposiciones a plazo	60.534
Cuentas de ahorro vivienda	21.674
<b>TOTAL</b>	<b>765.286</b>

### MONTE DE PIEDAD

Número de préstamos	19.113
Miles de euros	10.474

### DATOS BÁSICOS DE ACTIVIDAD

(Miles de euros)

<b>TOTAL ACTIVO</b>	<b>14.570.011</b>
<b>CRÉDITO A LA CLIENTELA</b>	<b>11.810.612</b>
<b>INVERSIÓN EN VALORES</b>	<b>1.109.231</b>
<b>RECURSOS DE CLIENTES</b>	<b>13.249.419</b>
Depósitos de la clientela	12.222.730
Débitos representad. valores negociables	336.750
Pasivos subordinados	689.939
<b>FONDOS PROPIOS</b>	<b>688.452</b>
<b>RESULTADO DEL EJERCICIO</b>	<b>95.573</b>
Distribución:	
A Reservas	68.873
A Dotación Obra Social	26.700
<b>RESULTADO ATRIBUIDO AL GRUPO</b>	<b>118.662</b>

### NÚMERO DE EMPLEADOS

Directivos y Técnicos	1.467
Otro Personal Administrat. y comercial	1.050
Personal Auxiliar	60
<b>TOTAL</b>	<b>2.577</b>
Hombres	1.587
Mujeres	990

**OFICINAS OPERATIVAS: 404**

**CAJEROS AUTOMÁTICOS: 564**

**TARJETAS EMITIDAS: 629.110**

# CAJA DE AHORROS SAN FERNANDO DE SEVILLA Y JEREZ

Fecha de creación: 1930  
Domicilio social: Pl. de San Francisco, 1 - 41004 SEVILLA  
Teléfono: 954 59 72 03 Fax: 954 59 72 01 Internet: www.cajasanfernando.es  
C.I.F.: G 41000167

## ASAMBLEA GENERAL

Presidente: D. Luis Pascual Navarrete Mora  
Vicepresidentes: 1º. D. Aurelio Jesús Garnica Diez  
2º. D. Francisco Menacho Villalba  
3º. D. Luis Manuel García Navarro

Nº. de consejeros generales: 157  
Nº. de compromisarios: 430

## CONSEJO DE ADMINISTRACIÓN

Presidente: D. Luis Pascual Navarrete Mora  
Vicepresidentes: 1º. D. Aurelio Jesús Garnica Diez  
2º. D. Francisco Menacho Villalba  
3º. D. Luis Manuel García Navarro

Vocales: D. Juan Manuel Barrios Blázquez, D. Antonio Cabrera Jiménez, D. Manuel Copete Núñez, D. Francisco Fajardo Luna, D. Luis Fernández de Henestrosa Liñán, Dª. Isabel Lara Hidalgo, D. José Luque Moreno, D. Ramón Moreno Jiménez, Dª. Guillermina Navarro Peco, D. Fernando Romero del Río, D. Alfredo Sánchez Monteseirín, D. José Luis Silva González, Dª. Carmen Tovar Rodríguez, D. Fernando Villén Rueda, Dª. Amalia Romero Benítez.

Secretario: D. Antonio Ángel Guillén  
Director General: D. José Mª. Ramírez Loma

## COMISIÓN DE CONTROL

Presidente: D. Fernando Rodríguez Villalobos  
Vicepresidente: D. Alonso Rojas Ocaña  
Vocales: D. Juan Carlos Velasco Quiles, D. Antonio Pérez Vidal, D. Fernando Ojedo Gago, D. Juan Moreno Rodríguez, Dª. María Sánchez Sánchez, D. Ignacio Romaní Cantera, D. Jorge García Rubira.

Representante de la Junta de Andalucía: D. Jesús Téllez Bascón

Secretario: D. Antonio Francisco Pradas Torres

Datos referidos al 31 de diciembre de 2006

### GASTO EN OBRA SOCIAL

(Miles de euros)

Cultura y tiempo libre	9.128
Asistencia social y sanitaria	1.220
Educación e investigación	6.893
Patrimonio histórico artístico y natural	597
<b>TOTAL</b>	<b>17.838</b>

### NÚMERO DE CUENTAS

#### De Préstamos y Créditos

Vivienda y Construcción	98.713
Agricultura	1.797
Industria	10.691
Comercio	15.572
Servicios	11.413
Particulares y varios	254.162
Sin clasificar	561
<b>TOTAL</b>	<b>392.909</b>

#### De Depósitos

Cuentas corrientes	113.509
Cuentas de ahorro	613.076
Imposiciones a plazo	55.410
Cuentas de ahorro vivienda	5.762
<b>TOTAL</b>	<b>787.757</b>

### DATOS BÁSICOS DE ACTIVIDAD

(Miles de euros)

<b>TOTAL ACTIVO</b>	<b>10.444.992</b>
<b>CRÉDITO A LA CLIENTELA</b>	<b>7.990.826</b>
<b>INVERSIÓN EN VALORES</b>	<b>963.627</b>
<b>RECURSOS DE CLIENTES</b>	<b>9.063.644</b>
Depósitos de la clientela	8.125.268
Débitos representad. valores negociables	536.147
Pasivos subordinados	402.229
<b>FONDOS PROPIOS</b>	<b>564.140</b>
<b>RESULTADO DEL EJERCICIO</b>	<b>68.048</b>
Distribución:	
A Reservas	49.048
A Dotación Obra Social	19.000
<b>RESULTADO ATRIBUIDO AL GRUPO</b>	<b>69.128</b>
<b>NÚMERO DE EMPLEADOS</b>	
Directivos y Tecnicos	1.390
Otro Personal Administrat. y comercial	873
Personal Auxiliar	22
<b>TOTAL</b>	<b>2.285</b>
Hombres	1.502
Mujeres	783
<b>OFICINAS OPERATIVAS:</b>	<b>395</b>
<b>CAJEROS AUTOMÁTICOS:</b>	<b>497</b>
<b>TARJETAS EMITIDAS:</b>	<b>437.920</b>



## CAIXA D'ESTALVIS DE TARRAGONA

Fecha de creación: 1952  
 Domicilio social: Pl. Imperial Tàrraco, 6 - 43005 TARRAGONA  
 Teléfono: 977 29 92 00 Fax: 977 29 92 50 Internet: www.caixatarragona.es  
 C.I.F.: G 43003938

### ASAMBLEA GENERAL

*Presidente:* D. Gabriel Ferraté Pascual *Nº. de consejeros generales:* 112  
*Vicepresidentes:* D. Joan Carles Boronat Rodríguez *Nº. de compromisarios:* 1.680  
 D. Josep M. Llobet Guim

### CONSEJO DE ADMINISTRACIÓN

*Presidente:* D. Gabriel Ferraté Pascual *Secretario:* D. Benet Jané Palau  
*Vicepresidentes:* D. Joan Carlos Boronat Rodríguez *Vicesecretario:* D. Miguel Ángel Martínez Conde  
 D. Josep M. Llobet Guim *Director General:* D. Rafael Jené Villagrasa  
*Vocales:* D<sup>a</sup>. María del Carme Àlamo Gendre, D. Jaume Antich Balada, D. Juan Arnal Albesa, D. Josep A. Bessa Gaspar, D. Ignasi Carnicer Barrufet, D. José Luis Creus Hernández, D. Josep Fernández Rufi, D. Amelio Gómez Toquero, D. Agustí Àngel Juan-Camps Querol, D. Pau Ricomà Vallhonrat, D. Santiago Segalà Cueto, D. Marcel Segarra Ferré, D. Albert Vallvé Navarro, D<sup>a</sup>. Josefina Vidal Solé.

### COMISIÓN DE CONTROL

*Presidente:* D. Josep M. Vallès Jové *Secretaria:* D<sup>a</sup>. Montserrat Català Magrané  
*Vocales:* D. Eduard Arias Formatger, D. Josep Guasch Luján, D. Adolfo Durán Pérez, D<sup>a</sup>. Roser Vives Munté

*Datos referidos al 31 de diciembre de 2006*

#### GASTO EN OBRA SOCIAL

*(Miles de euros)*

Cultura y tiempo libre	2.854
Asistencia social y sanitaria	1.027
Educación e investigación	1.255
Patrimonio histórico artístico y natural	314
<b>TOTAL</b>	<b>5.450</b>

#### NÚMERO DE CUENTAS

##### De Préstamos y Créditos

Vivienda y Construcción	39.923
Agricultura	175
Industria	1.611
Comercio	1.654
Servicios	1.008
Particulares y varios	97.291
Sin clasificar	4.649
<b>TOTAL</b>	<b>146.311</b>

##### De Depósitos

Cuentas corrientes	275.159
Cuentas de ahorro	30.697
Imposiciones a plazo	152.076
Cuentas de ahorro vivienda	42
<b>TOTAL</b>	<b>457.974</b>

#### DATOS BÁSICOS DE ACTIVIDAD

*(Miles de euros)*

<b>TOTAL ACTIVO</b>	<b>7.132.529</b>
<b>CRÉDITO A LA CLIENTELA</b>	<b>5.721.770</b>
<b>INVERSIÓN EN VALORES</b>	<b>699.114</b>
<b>RECURSOS DE CLIENTES</b>	<b>5.982.433</b>
Depósitos de la clientela	4.991.725
Débitos representad. valores negociables	873.575
Pasivos subordinados	117.133
<b>FONDOS PROPIOS</b>	<b>394.633</b>
<b>RESULTADO DEL EJERCICIO</b>	<b>35.742</b>
<i>Distribución:</i>	
A Reservas	28.742
A Dotación Obra Social	7.000
<b>RESULTADO ATRIBUIDO AL GRUPO</b>	<b>43.346</b>

#### NÚMERO DE EMPLEADOS

Directivos y Técnicos	567
Otro Personal Administrat. y comercial	820
Personal Auxiliar	35
<b>TOTAL</b>	<b>1.422</b>
Hombres	795
Mujeres	627

**OFICINAS OPERATIVAS:** 317

**CAJEROS AUTOMÁTICOS:** 359

**TARJETAS EMITIDAS:** 237.415



# CAIXA D'ESTALVIS DE TERRASSA

Fecha de creación: 1877  
Domicilio social: *Rambla d'Ègara, 350 - 08221 TERRASSA (Barcelona)*  
Teléfono: 937 39 77 00 Fax: 937 39 77 28 Internet: *www.caixaterrassa.es*  
C.I.F.: G 08169781

## ASAMBLEA GENERAL

Presidente: D. Francesc Astals Coma  
Vicepresidentes: 1º. D. Jaume Ribera Segura  
2º. D. Miquel Font Roca  
Nº. de consejeros generales: 100  
Nº. de compromisarios: 800

## CONSEJO DE ADMINISTRACIÓN

Presidente: D. Francesc Astals Coma  
Vicepresidentes: 1º. D. Jaume Ribera Segura  
2º. D. Miquel Font Roca  
Vocales: D. Josep Aran Trullàs, D. Fernando Fernández Jiménez, D. Francesc Flotats Crispí, D. Daniel Hausmann Fargas, D. Francesc Palau Salas, D. Albert Pedret Cort, D. Enric Segarra Bosch  
Secretario: D. Francesc Dalmases Capella  
Vicesecretario: D. Joan Muñoz Galián  
Director General: D. Enric Mata Tarragó

## COMISIÓN DE CONTROL

Presidente: D. Francesc Comajuan Plo  
Vicepresidente: D. Joseph Rifà Sais  
Vocales: D. Pascual D'osso Matheu, D. Roger Grané Farell, D<sup>a</sup>. Montserrat Roca Mas  
Secretario: D. Joan-Antoni Olivares Abad

*Datos referidos al 31 de diciembre de 2006*

### GASTO EN OBRA SOCIAL

*(Miles de euros)*

Cultura y tiempo libre	4.675
Asistencia social y sanitaria	3.316
Educación e investigación	715
Patrimonio histórico artístico y natural	1.811
<b>TOTAL</b>	<b>10.518</b>

### NÚMERO DE CUENTAS

#### *De Préstamos y Créditos*

Vivienda y Construcción	42.763
Agricultura	128
Industria	2.677
Comercio	3.174
Servicios	3.507
Particulares y varios	184.026
Sin clasificar	1.505
<b>TOTAL</b>	<b>237.780</b>

#### *De Depósitos*

Cuentas corrientes	59.211
Cuentas de ahorro	264.150
Imposiciones a plazo	39.845
Cuentas de ahorro vivienda	3.006
<b>TOTAL</b>	<b>366.212</b>

### DATOS BÁSICOS DE ACTIVIDAD

*(Miles de euros)*

<b>TOTAL ACTIVO</b>	<b>9.317.883</b>
<b>CRÉDITO A LA CLIENTELA</b>	<b>7.462.650</b>
<b>INVERSIÓN EN VALORES</b>	<b>917.242</b>
<b>RECURSOS DE CLIENTES</b>	<b>8.328.257</b>
Depósitos de la clientela	7.937.725
Débitos representad. valores negociables	—
Pasivos subordinados	390.532
<b>FONDOS PROPIOS</b>	<b>373.626</b>
<b>RESULTADO DEL EJERCICIO</b>	<b>36.288</b>
<i>Distribución:</i>	
A Reservas	23.288
A Dotación Obra Social	13.000
<b>RESULTADO ATRIBUIDO AL GRUPO</b>	<b>62.717</b>

### NÚMERO DE EMPLEADOS

Directivos y Tecnicos	610
Otro Personal Administrat. y comercial	847
Personal Auxiliar	4
<b>TOTAL</b>	<b>1.461</b>
Hombres	843
Mujeres	618

**OFICINAS OPERATIVAS:** 259

**CAJEROS AUTOMÁTICOS:** 286

**TARJETAS EMITIDAS:** 184.663



# CAJA DE AHORROS DE VALENCIA, CASTELLÓN Y ALICANTE - Bancaja

Fecha de creación: 1878  
 Domicilio social: Caballeros, 2 - 12001 CASTELLÓN DE LA PLANA  
 Teléfono: 963 87 55 00 Fax: 963 52 75 50 Internet: www.bancaja.es  
 C.I.F.: G 46002804

## ASAMBLEA GENERAL

*Presidente:* D. José Luis Olivas Martínez  
*Vicepresidentes:* 1º. D. Antonio J. Tirado Jiménez  
 2º. D. Arturo Virosque Ruiz  
 3º. Dª. Josefa Martí Puig  
 4º. D. José María Catalunya Oliver  
 5º. D. Eduardo Montesinos Chilet

*Nº. de consejeros generales:* 198  
*Nº. de compromisarios:* 495

## CONSEJO DE ADMINISTRACIÓN

*Presidente:* D. José Luis Olivas Martínez  
*Vicepresidentes:* 1º. D. Antonio J. Tirado Jiménez  
 2º. D. Arturo Virosque Ruiz  
 3º. Dª. Josefa Martí Puig  
 4º. D. José María Catalunya Oliver  
 5º. D. Eduardo Montesinos Chilet

*Vocales:* D. Ángel A. Álvarez Martín, D. Manuel Escámez Sánchez, D. Isaïes Fayos Mollà, D. Rafael Ferrando Giner, D. Hector Ferrás Guarch, D. Francisco V. Gregori Gea, Dª. Ana Llanos Herce Collado, Dª. Carmen Hernández Lara, D. Rafael Francisco Oltra Climent, Dª. María del Rocío Peramo Sánchez, D. Juan Antonio Pérez Eslava, D. Francisco Villena Nicolau.

*Secretario:* D. Ángel D. Villanueva Pareja  
*Vicesecretario:* D. Vicente Montesinos Vernetta  
*Director General:* D. José Fernando García Checa

## COMISIÓN DE CONTROL

*Presidente:* D. Evaristo Muñoz Martí  
*Vocales:* D. Fernando Bellido Querol, D. Francisco Cabezas Tanco, D. Juan Francisco Delgado Torres, D. José Falomir Martínez, D. Pascual González Cervera, D. José A. Hidalgo Pitarch, D. Ángel Lillo Giménez, D. Manuel Portolés Sanz, Dª. María Vicenta Sanz Segarra, D. Francesc Xavier Tarazona Martínez, D. Enrique Villarreal Rodríguez.

*Secretario:* D. José Ramón Serrano Santamans

Datos referidos al 31 de diciembre de 2006

### GASTO EN OBRA SOCIAL

(Miles de euros)

Cultura y tiempo libre	22.540
Asistencia social y sanitaria	13.433
Educación e investigación	18.547
Patrimonio histórico artístico y natural	4.328
<b>TOTAL</b>	<b>58.847</b>

### NÚMERO DE CUENTAS

#### De Préstamos y Créditos

Vivienda y Construcción	243.051
Agricultura	2.623
Industria	48.952
Comercio	17.375
Servicios	32.559
Particulares y varios	223.561
Sin clasificar	425.596
<b>TOTAL</b>	<b>993.717</b>

#### De Depósitos

Cuentas corrientes	300.420
Cuentas de ahorro	2.337.722
Imposiciones a plazo	556.107
Cuentas de ahorro vivienda	43.109
<b>TOTAL</b>	<b>3.237.358</b>

### MONTE DE PIEDAD

Número de préstamos	25.543
Miles de euros	10.322

### DATOS BÁSICOS DE ACTIVIDAD

(Miles de euros)

<b>TOTAL ACTIVO</b>	<b>62.128.642</b>
<b>CRÉDITO A LA CLIENTELA</b>	<b>51.867.742</b>
<b>INVERSIÓN EN VALORES</b>	<b>5.489.332</b>
<b>RECURSOS DE CLIENTES</b>	<b>52.178.827</b>
Depósitos de la clientela	37.079.393
Débitos representad. valores negociables	12.250.073
Pasivos subordinados	2.849.361
<b>FONDOS PROPIOS</b>	<b>2.649.778</b>
<b>RESULTADO DEL EJERCICIO</b>	<b>675.771</b>
<i>Distribución:</i>	
A Reservas	603.771
A Dotación Obra Social	72.000
<b>RESULTADO ATRIBUIDO AL GRUPO</b>	<b>796.009</b>

### NÚMERO DE EMPLEADOS

Directivos y Tecnicos	3.324
Otro Personal Administrat. y comercial	2.182
Personal Auxiliar	29
<b>TOTAL</b>	<b>5.535</b>
Hombres	2.223
Mujeres	3.312

**OFICINAS OPERATIVAS:** 1.055

**CAJEROS AUTOMÁTICOS:** 1.386

**TARJETAS EMITIDAS:** 1.749.632



## C. DE A. DE VIGO, OURENSE e PONTEVEDRA - Caixanova

Fecha de creación: 2000  
Domicilio social: Avda. García Barbón 1-3 - 36201 VIGO (Pontevedra)  
Teléfono: 986 82 82 00 Fax: 986 82 82 38 Internet: www.caixanova.es  
C.I.F.: G 36600369

### ASAMBLEA GENERAL

Presidente: D. Julio Fernández Gayoso  
Vicepresidentes: 1º. D. Guillermo Alonso Jáudenes  
2º. D. Alfonso Zulueta de Haz  
3º. D. Federico Martín Sánchez

Nº. de consejeros generales: 160  
Nº. de compromisarios: 640

### CONSEJO DE ADMINISTRACIÓN

Presidente: D. Julio Fernández Gayoso  
Vicepresidentes: 1º. D. Guillermo Alonso Jáudenes  
2º. D. Alfonso Zulueta de Haz  
3º. D. Federico Martín Sánchez

Secretaria: Dª. Pilar Cibrán Ferraz  
Director General: D. José Luis Pego Alonso

Vocales: D. Miguel Argones Rodríguez, Dª. Margarita Bugarín Hernández, D. Enrique Folgar Hervés, D. Carlos Miguel Gago Conde, D. José García Costas, D. Manuel González González, D. Ramiro Gordéjuela Aguilar, D. Juan Ramón Iglesias Álvarez, D. Camilo López Vázquez, D. Manuel Martínez Rapela, D. José Carlos Martínez-Pedrayo García, D. Juan José Rodríguez de la Torre, D. José María Sanmartín Otero, D. José Taboada López.

### COMISIÓN DE CONTROL

Presidente: D. Ramón Álvarez-Novoa Fernández  
Vocales: D. Enrique Balsa Durán, Dª. Lita Fernández Otero, Dª. María Teresa Pérez Díaz, D. José Jaime Vázquez Iglesias, D. Rafael Vicente Fernández, D. Alejandro Virgós Lamela.

Secretario: D. Ángel Martínez Martínez

Datos referidos al 31 de diciembre de 2006

#### GASTO EN OBRA SOCIAL

(Miles de euros)

Cultura y tiempo libre	20.013
Asistencia social y sanitaria	6.353
Educación e investigación	16.501
Patrimonio histórico artístico y natural	7.670
<b>TOTAL</b>	<b>50.538</b>

#### NÚMERO DE CUENTAS

##### De Préstamos y Créditos

Vivienda y Construcción	83.170
Agricultura	1.499
Industria	5.433
Comercio	5.865
Servicios	10.987
Particulares y varios	274.953
Sin clasificar	4.342
<b>TOTAL</b>	<b>386.249</b>

##### De Depósitos

Cuentas corrientes	152.175
Cuentas de ahorro	899.267
Imposiciones a plazo	101.884
Cuentas de ahorro vivienda	2.914
<b>TOTAL</b>	<b>1.156.240</b>

#### MONTE DE PIEDAD

Número de préstamos	3.331
Miles de euros	739

#### DATOS BÁSICOS DE ACTIVIDAD

(Miles de euros)

<b>TOTAL ACTIVO</b>	<b>18.757.440</b>
<b>CRÉDITO A LA CLIENTELA</b>	<b>13.203.224</b>
<b>INVERSIÓN EN VALORES</b>	<b>3.295.708</b>
<b>RECURSOS DE CLIENTES</b>	<b>16.068.076</b>
Depósitos de la clientela	12.721.163
Débitos representad. valores negociables	2.481.910
Pasivos subordinados	865.003
<b>FONDOS PROPIOS</b>	<b>1.015.042</b>
<b>RESULTADO DEL EJERCICIO</b>	<b>132.520</b>
Distribución:	
A Reservas	77.520
A Dotación Obra Social	55.000
<b>RESULTADO ATRIBUIDO AL GRUPO</b>	<b>132.441</b>

#### NÚMERO DE EMPLEADOS

Directivos y Tecnicos	1.692
Otro Personal Administrat. y comercial	1.187
Personal Auxiliar	78
<b>TOTAL</b>	<b>2.957</b>
Hombres	1.863
Mujeres	1.094

**OFICINAS OPERATIVAS:** 495

**CAJEROS AUTOMÁTICOS:** 483

**TARJETAS EMITIDAS:** 568.757



## CAIXA D'ESTALVIS DEL PENEDÈS

Fecha de creación: 1913  
 Domicilio social: Rambla de Nuestra Señora, 2-4 - 08720 VILAFRANCA DEL PENEDÉS  
 Teléfono: 938 91 65 00 Fax: 938 92 08 16 Internet: www.caixapenedes.com  
 C.I.F.: G 08169807

### ASAMBLEA GENERAL

Presidente: D. Josep Colomer Rafols N.º de consejeros generales: 100  
 Vicepresidentes: D. Enric Regull Llorach D. Eloi Miralles Figueres N.º de compromisarios: 800  
 D. Eloi Miralles Figueres

### CONSEJO DE ADMINISTRACIÓN

Presidente: D. Josep Colomer Rafols Secretario: D. Ricard Banquells Bernad  
 Vicepresidentes: 1.º D. Enric Regull Llorach Director General: D. Ricard Pagès Font  
 2.º D. Eloi Miralles Figueres  
 Vocales: D. Joseph Just Quer, D. Magí Casulleras Canela, D.ª. María Eulalia Bartrolí Piquemal, D.ª. Lourdes Mitjans Casanellas, D. José María Virgili Valles, D.ª. Marina Climent García, D. Pedro Ríos Romero, D. Antoni Pugibet Romagosa, D. Juan Pascual Ferra, D.ª. Angelica Rodríguez Herrera, D. Enric Castellnou Alberch, D. Carlos Baiget Haro, D. Francesc Santamaría Calvache, D. Joan Santo Cots.

### COMISIÓN DE CONTROL

Presidente: D. Pascual Ferrer Soler Secretario: D. Pere Mata Fuentes  
 Vocales: D. Ramón M.ª. Guiu Pujol, D.ª. Celia Mascaró Gras, D. Jaume Beneit Mir, D. Adria Marquilles Bernaus, D. Joan Esteve Esteve, D. Francesc Xavier Jane Solé, D. Xavier Paretas Biarnes, D. Pere Olivella Massana.

Datos referidos al 31 de diciembre de 2006

#### GASTO EN OBRA SOCIAL

(Miles de euros)

Cultura y tiempo libre	3.603
Asistencia social y sanitaria	5.288
Educación e investigación	1.320
Patrimonio histórico artístico y natural	701
<b>TOTAL</b>	<b>10.912</b>

#### NÚMERO DE CUENTAS

##### De Préstamos y Créditos

Vivienda y Construcción	92.152
Agricultura	2.227
Industria	7.406
Comercio	8.811
Servicios	10.691
Particulares y varios	96.482
Sin clasificar	201
<b>TOTAL</b>	<b>217.970</b>

##### De Depósitos

Cuentas corrientes	208.553
Cuentas de ahorro	729.497
Imposiciones a plazo	277.126
Cuentas de ahorro vivienda	6.261
<b>TOTAL</b>	<b>1.221.437</b>

#### DATOS BÁSICOS DE ACTIVIDAD

(Miles de euros)

<b>TOTAL ACTIVO</b>	<b>19.160.511</b>
<b>CRÉDITO A LA CLIENTELA</b>	<b>14.059.464</b>
<b>INVERSIÓN EN VALORES</b>	<b>3.180.947</b>
<b>RECURSOS DE CLIENTES</b>	<b>15.600.647</b>
Depósitos de la clientela	13.871.183
Débitos representad. valores negociables	1.052.082
Pasivos subordinados	677.382
<b>FONDOS PROPIOS</b>	<b>794.386</b>
<b>RESULTADO DEL EJERCICIO</b>	<b>76.071</b>
Distribución:	
A Reservas	61.571
A Dotación Obra Social	14.500
<b>RESULTADO ATRIBUIDO AL GRUPO</b>	<b>97.277</b>

#### NÚMERO DE EMPLEADOS

Directivos y Tecnicos	1.158
Otro Personal Administrat. y comercial	1.473
Personal Auxiliar	21
<b>TOTAL</b>	<b>2.652</b>
Hombres	1.700
Mujeres	952

**OFICINAS OPERATIVAS: 622**

**CAJEROS AUTOMÁTICOS: 684**

**TARJETAS EMITIDAS: 461.997**



# CAJA DE AHORROS DE VITORIA Y ÁLAVA

Fecha de creación: 1990  
Domicilio social: Postas, 13-15 - 01004 VITORIA-GASTEIZ  
Teléfono: 945 16 20 00 Fax: 945 16 20 28 Internet: www.cajavital.es  
C.I.F.: G 01104256

## ASAMBLEA GENERAL

Presidente: D. Gregorio Rojo García N.º de consejeros generales: 100  
Vicepresidentes: 1.º D.ª M.ª Teresa Crespo del Campo N.º de compromisarios: 860  
2.º D. Juan Carlos Alonso Ramírez de la Peciña

## CONSEJO DE ADMINISTRACIÓN

Presidente: D. Gregorio Rojo García Secretario: D. Javier Ignacio Maroto Aranzábal  
Vicepresidentes: 1.º D.ª M.ª Teresa Crespo del Campo Director General: D. José Alberto Barrena Llorente  
2.º D. Juan Carlos Alonso Ramírez de la Peciña  
Vocales: D. Javier de Andrés Guerra, D.ª. Idoia Garmendia Telleria, D.ª. M.ª. Blanca de la Peña Bernal, D. Juan Antonio Larisgoitia Zárate, D.ª. M.ª. Iciar Larrañaga Maiztegui, D. José Javier Lasarte Iribarren, D. Enrique Ortiz de Urbina Alonso, D. Javier Nogales Rodríguez, D. Miguel Ángel Rubio Orio, D. Juan Ugarte Aguirrezabal, D. Luis Viana Apraiz, D. Juan Antonio Zárate Pérez de Arrilucea.

## COMISIÓN DE CONTROL

Presidente: D. Miguel Garnica Azofra Secretario: D. Virgilio Bermejo Vega  
Vicepresidenta: D.ª. Marta Buesa Rodríguez  
Vocales: D. Miguel Bengoechea Romero, D. Miguel Gutiérrez Fraile, D. Alfredo Iturricha Yáñez, D. Eduardo Martínez de Soria Fernández, D. José Ignacio Oyarzábal de Miguel, D.ª. M.ª. Encina Regalado de los Cobos.

Datos referidos al 31 de diciembre de 2006

### GASTO EN OBRA SOCIAL

(Miles de euros)

Cultura y tiempo libre	14.858
Asistencia social y sanitaria	3.666
Educación e investigación	3.124
Patrimonio histórico artístico y natural	1.019
<b>TOTAL</b>	<b>22.667</b>

### NÚMERO DE CUENTAS

#### De Préstamos y Créditos

Vivienda y Construcción	36.816
Agricultura	334
Industria	1.205
Comercio	629
Servicios	1.062
Particulares y varios	22.619
Sin clasificar	78.646
<b>TOTAL</b>	<b>141.311</b>

#### De Depósitos

Cuentas corrientes	28.425
Cuentas de ahorro	250.112
Imposiciones a plazo	61.812
Cuentas de ahorro vivienda	6.095
<b>TOTAL</b>	<b>346.444</b>

### MONTE DE PIEDAD

Número de préstamos	696
Miles de euros	907

### DATOS BÁSICOS DE ACTIVIDAD

(Miles de euros)

<b>TOTAL ACTIVO</b>	<b>7.305.146</b>
<b>CRÉDITO A LA CLIENTELA</b>	<b>5.395.641</b>
<b>INVERSIÓN EN VALORES</b>	<b>1.281.259</b>
<b>RECURSOS DE CLIENTES</b>	<b>6.203.690</b>
Depósitos de la clientela	5.754.531
Débitos representad. valores negociables	440.903
Pasivos subordinados	8.256
<b>FONDOS PROPIOS</b>	<b>622.976</b>
<b>RESULTADO DEL EJERCICIO</b>	<b>61.529</b>
Distribución:	
A Reservas	43.684
A Dotación Obra Social	17.845
<b>RESULTADO ATRIBUIDO AL GRUPO</b>	<b>64.167</b>

### NÚMERO DE EMPLEADOS

Directivos y Tecnicos	194
Otro Personal Administrat. y comercial	558
Personal Auxiliar	11
<b>TOTAL</b>	<b>763</b>
Hombres	498
Mujeres	265

**OFICINAS OPERATIVAS:** 120

**CAJEROS AUTOMÁTICOS:** 215

**TARJETAS EMITIDAS:** 349.497

# CAJA DE AHORROS Y MONTE DE PIEDAD DE ZARAGOZA, ARAGÓN Y RIOJA - IberCaja

Fecha de creación: 1876  
 Domicilio social: Pl. Basilio Paraíso, 2 - 50008 ZARAGOZA  
 Teléfono: 976 76 76 76 Fax: 976 21 97 59 Internet: www.ibercaja.es  
 C.I.F.: G 50000652

## ASAMBLEA GENERAL

Presidente: D. Amado Franco Lahoz N.º de consejeros generales: 152  
 Vicepresidentes: 1.º D. Honorio Romero Herrero N.º de compromisarios: 1.240  
 2.º D. Eugenio Nadal Reimat

## CONSEJO DE ADMINISTRACIÓN

Presidente: D. Amado Franco Lahoz Secretario: D. Román Alcalá Pérez  
 Vicepresidentes: 1.º D. Honorio Romero Herrero Director General: D. José Luis Aguirre Loaso  
 2.º D. Eugenio Nadal Reimat  
 Vocales: D. Vicente Solaz Villanueva, D. Luis Pedro Arilla Leza, D. José Jodra del Amo, D. Julián López Babier,  
 D.ª. Celia M.ª. del Agua Arias Camisón, D.ª. Carmen Saez Hernaez, D. Lorenzo Bergua Lorente, D. Alberto  
 Palacio Aylagas, D. Luís Ramón García Carus, D. Jesús Solchaga Loitegui, D. José Luis Domingo Puente  
 Periz, D. Fernando Cavero López, D. José Antonio Reig de la Vega, D.ª. M.ª. Carmen Sánchez Asin,  
 D. Antonio Lázaro Moreno.

## COMISIÓN DE CONTROL

Presidente: D. Vicente Córdor López Secretario: D. Luis María Oria Liria  
 Vicepresidente: D. José Félix Saez Lorenzo  
 Vocales: D. José Manuel Pomar Sasot, D. José Cosme Martínez Gómez, D. Luis Miguel Español Viñola  
 Representante del Gobierno de Aragón: D.ª. Natividad Blasco de las Heras

Datos referidos al 31 de diciembre de 2006

### GASTO EN OBRA SOCIAL

(Miles de euros)

Cultura y tiempo libre	17.390
Asistencia social y sanitaria	14.675
Educación e investigación	12.444
Patrimonio histórico artístico y natural	7.527
<b>TOTAL</b>	<b>52.036</b>

### NÚMERO DE CUENTAS

#### De Préstamos y Créditos

Vivienda y Construcción	242.743
Agricultura	19.134
Industria	4.837
Comercio	10.021
Servicios	15.622
Particulares y varios	618.286
Sin clasificar	164.726
<b>TOTAL</b>	<b>1.075.369</b>

#### De Depósitos

Cuentas corrientes	1.104.762
Cuentas de ahorro	665.783
Imposiciones a plazo	352.131
Cuentas de ahorro vivienda	16.941
<b>TOTAL</b>	<b>2.139.617</b>

### MONTE DE PIEDAD

Número de préstamos	9.195
Miles de euros	2.960

### DATOS BÁSICOS DE ACTIVIDAD

(Miles de euros)

<b>TOTAL ACTIVO</b>	<b>35.237.222</b>
<b>CRÉDITO A LA CLIENTELA</b>	<b>26.281.299</b>
<b>INVERSIÓN EN VALORES</b>	<b>4.447.167</b>
<b>RECURSOS DE CLIENTES</b>	<b>30.437.139</b>
Depósitos de la clientela	27.549.013
Débitos representad. valores negociables	2.110.490
Pasivos subordinados	777.636
<b>FONDOS PROPIOS</b>	<b>1.928.386</b>
<b>RESULTADO DEL EJERCICIO</b>	<b>195.002</b>
Distribución:	
A Reservas	138.352
A Dotación Obra Social	56.650
<b>RESULTADO ATRIBUIDO AL GRUPO</b>	<b>238.248</b>

### NÚMERO DE EMPLEADOS

Directivos y Tecnicos	2.805
Otro Personal Administrat. y comercial	1.717
Personal Auxiliar	64
<b>TOTAL</b>	<b>4.586</b>
Hombres	2.855
Mujeres	1.731

**OFICINAS OPERATIVAS: 1.045**

**CAJEROS AUTOMÁTICOS: 1.048**

**TARJETAS EMITIDAS: 1.557.071**

# CAJA DE AHORROS DE LA INMACULADA DE ARAGÓN

Fecha de creación: 1905  
Domicilio social: Pº. Independencia, 10 - 50004 ZARAGOZA  
Teléfono: 976 71 81 00 Fax: 976 71 83 06 Internet: www.cai.es  
C.I.F.: G 50000819

## ASAMBLEA GENERAL

Presidente: D. Rafael Alcázar Crevillén  
Vicepresidentes: 1º. D. Antonio Aznar Grasa  
2º. D. Ángel Adiego Gracia  
Nº. de consejeros generales: 94  
Nº. de compromisarios: 700

## CONSEJO DE ADMINISTRACIÓN

Presidente: D. Rafael Alcázar Crevillén  
Vicepresidentes: 1º. D. Antonio Aznar Grasa  
2º. D. Ángel Adiego Gracia  
Vocales: D. Sebastián Ara Pérez, D. Miguel Caballú Albiac, D. José Luis Herrero de la Flor, D. Mariano Malo Jiménez, D. Julián Melero Martínez, Dª. María Carmen Martínez Aráiz, D. Luis Miguel Muñoz Gregorio, D. Luis Rosel Onde, D. Eduardo Ruiz de Temiño Bravo, D. Luis Manuel Sánchez Facerías, D. Alfredo Emiliano Sánchez Sánchez, Dª. Mª. Teresa Somalo Uruñuela  
Secretario: D. Juan María Pemán Gavín  
Director General: D. Tomás García Montes  
Director Gral. Adjunto: D. Antonio Hernández Borja

## COMISIÓN DE CONTROL

Presidente: D. José Luis Casao Barrado  
Vicepresidente: D. Ángel Pascual Ramos Montesa  
Vocales: D. Francisco Javier Basols Boteller, D. Carlos Raúl Elhombre Navarro, D. Guillermo García-Mercadal García-Loygorri.  
Representante de la Comunidad Autónoma: D. José Mª. Bescós Ramón  
Secretario: D. Enrique Collados Mateo

Datos referidos al 31 de diciembre de 2006

### GASTO EN OBRA SOCIAL

(Miles de euros)

Cultura y tiempo libre	8.093
Asistencia social y sanitaria	5.037
Educación e investigación	5.435
Patrimonio histórico artístico y natural	1.929
<b>TOTAL</b>	<b>20.494</b>

### NÚMERO DE CUENTAS

#### De Préstamos y Créditos

Vivienda y Construcción	61.595
Agricultura	5.538
Industria	6.729
Comercio	8.389
Servicios	12.096
Particulares y varios	180.229
Sin clasificar	317
<b>TOTAL</b>	<b>274.893</b>

#### De Depósitos

Cuentas corrientes	75.875
Cuentas de ahorro	405.907
Imposiciones a plazo	117.268
Cuentas de ahorro vivienda	3.609
<b>TOTAL</b>	<b>602.659</b>

### DATOS BÁSICOS DE ACTIVIDAD

(Miles de euros)

<b>TOTAL ACTIVO</b>	<b>8.743.891</b>
<b>CRÉDITO A LA CLIENTELA</b>	<b>6.980.295</b>
<b>INVERSIÓN EN VALORES</b>	<b>339.953</b>
<b>RECURSOS DE CLIENTES</b>	<b>7.182.449</b>
Depósitos de la clientela	6.832.976
Débitos representad. valores negociables	99.313
Pasivos subordinados	250.160
<b>FONDOS PROPIOS</b>	<b>765.741</b>
<b>RESULTADO DEL EJERCICIO</b>	<b>78.416</b>
Distribución:	
A Reservas	56.416
A Dotación Obra Social	22.000
<b>RESULTADO ATRIBUIDO AL GRUPO</b>	<b>80.402</b>

### NÚMERO DE EMPLEADOS

Directivos y Tecnicos	808
Otro Personal Administrat. y comercial	455
Personal Auxiliar	8
<b>TOTAL</b>	<b>1.271</b>
Hombres	871
Mujeres	400

**OFICINAS OPERATIVAS: 238**

**CAJEROS AUTOMÁTICOS: 349**

**TARJETAS EMITIDAS: 348.588**



## CONFEDERACIÓN ESPAÑOLA DE CAJAS DE AHORROS

Fecha de creación: 1928  
 Domicilio social: Alcalá, 27 - 28014 MADRID  
 Teléfono: 915 96 50 00 Fax: 915 96 57 42 Internet: www.ceca.es  
 C.I.F.: G 28206936

### ASAMBLEA GENERAL

*Presidente:* D. Juan Ramón Quintás Seoane *N.º de consejeros generales:* 93  
*Vicepresidentes:* D. Ricardo Fornesa Ribó  
 D. Miguel Blesa de la Parra  
 D. Braulio Medel Cámara  
 D. Vicente Sala Belló

### CONSEJO DE ADMINISTRACIÓN

*Presidente:* D. Juan Ramón Quintás Seoane *Secretario:* D. Carlos Egea Krauel  
*Vicepresidentes:* D. Ricardo Fornesa Ribó  
 D. Miguel Blesa de la Parra  
 D. Braulio Medel Cámara  
 D. Vicente Sala Belló  
*Vocales:* D. Miguel Sanz Sesma, D. Manuel Menéndez Menéndez, D. José María Loza Xuriach, D. Pedro Batlle Mayol, D. Amado Franco La Hoz, D. Fernando Beltrán Aparicio, D. José Luis Olivas Martínez, D. Juan Pedro Hernández Moltó, D. Julio Fernández Gayoso, D. Luis Pascual Navarrete Mora, D. José Manuel Sánchez Rojas, D. Juan Manuel García Falcón, D. Jesús Cabezón Alonso, D. Didac Herrero Autet, D. Aleix Gimbernat Martí, D. Gregorio Rojo García, D. Jordi Mestre González, D. Santos Llamas LLamas.

### COMISIÓN DE CONTROL

*Presidente:* D. Rafael Jené Villagrasa *Secretario:* D. Antonio M<sup>a</sup>. Claret García García  
*Vicepresidente:* D. Rafael Soriano Cairols  
*Vocales:* D. Martín Torrandell Orell, D. Atilano Soto Rábanos, D. Xabier Alkorta Andonegui

*Datos referidos al 31 de diciembre de 2006*

#### GASTO EN OBRA SOCIAL

*(Miles de euros)*

Cultura y tiempo libre	65
Asistencia social y sanitaria	120
Educación e investigación	4.500
Patrimonio histórico artístico y natural	40
<b>TOTAL</b>	<b>4.725</b>

#### NÚMERO DE CUENTAS

##### De Préstamos y Créditos

Vivienda y Construcción	754
Agricultura	—
Industria	3
Comercio	3
Servicios	20
Particulares y varios	1.383
Sin clasificar	16
<b>TOTAL</b>	<b>2.179</b>

##### De Depósitos

Cuentas corrientes	2.147
Cuentas de ahorro	—
Imposiciones a plazo	448
Cuentas de ahorro vivienda	—
<b>TOTAL</b>	<b>2.595</b>

#### DATOS BÁSICOS DE ACTIVIDAD

*(Miles de euros)*

<b>TOTAL ACTIVO</b>	<b>13.902.380</b>
<b>CRÉDITO A LA CLIENTELA</b>	<b>101.723</b>
<b>INVERSIÓN EN VALORES</b>	<b>3.608.809</b>
<b>RECURSOS DE CLIENTES</b>	<b>3.413.213</b>
Depósitos de la clientela	3.413.213
Débitos representad. valores negociables	—
Pasivos subordinados	—
<b>FONDOS PROPIOS</b>	<b>554.239</b>
<b>RESULTADO DEL EJERCICIO</b>	<b>53.822</b>
<i>Distribución:</i>	
A Reservas	46.100
A Dotación Obra Social	4.487
A Otros fines	3.235
<b>RESULTADO ATRIBUIDO AL GRUPO</b>	<b>54.253</b>

#### NÚMERO DE EMPLEADOS

Directivos y Tecnicos	564
Otro Personal Administrat. y comercial	255
Personal Auxiliar	28
<b>TOTAL</b>	<b>847</b>
Hombres	508
Mujeres	339

**OFICINAS OPERATIVAS:** 2

**CAJEROS AUTOMÁTICOS:** 6

**TARJETAS EMITIDAS:** 8.142



**FEDERACIONES  
DE LAS CAJAS DE AHORROS**



# FEDERACIÓN DE CAJAS DE AHORROS DE ANDALUCÍA

Domicilio social: *Imagen, 2, 1º - 41003 SEVILLA*  
Teléfono: 954 22 08 20 Fax: 954 56 50 53 E-mail: *fedecajandaluci@fcaa.es*

*Presidente:* **D. Braulio Medel Cámara** (Presidente de **UNICAJA**)  
*Vicepresidente:* **D. Luis Pascual Navarrete Mora** (Presidente de la Caja de Ahorros **SAN FERNANDO de SEVILLA y JEREZ**)  
*Consejeros*  
*Generales:* **D. Juan Moreno Gutiérrez** (Presidente de la C. A. y M. P. de **CÓRDOBA - Caja Sur**)  
**D. José Ruiz Ortiz** (Director Gral. de la C. A. y M. P. de **CÓRDOBA - Caja Sur**)  
**D. Antonio María Claret García García** (Presidente de la C. General. de A. de **GRANADA**)  
**D. Ildefonso Pastrana Sánchez-Crespo** (Director Gral. de la C. General de A. de **GRANADA**)  
**D. José Antonio Arcos Moya** (Presidente de la C. Provincial de A. de **JAÉN**)  
**D. Dionisio Martín Padilla** (Director Gral. de la C. Provincial de A. de **JAÉN**)  
**D. Miguel Ángel Cabello Jurado** (Director Gral. de **UNICAJA**)  
**D. José María Ramírez Loma** (Director Gral. de la C. A. **SAN FERNANDO de SEVILLA y JEREZ**)  
**D<sup>a</sup>. María Luisa Lombardero Barceló** (Directora Gral. del M. P. y C. A. de **HUELVA y SEVILLA**)  
**D. Antonio Pulido Gutiérrez** (Presidente del M. P. y C. A. de **HUELVA y SEVILLA**)  
**D<sup>a</sup>. Julia Núñez Castillo** (Directora Gral. de Tesorería y Deuda Pública de la Consejería de Economía y Hacienda de la Junta de Andalucía)  
**D<sup>a</sup>. María Asunción Peña Bursón** (Directora General de Política Financiera de la Consejería de Economía y Hacienda de la Junta de Andalucía)

*Secretario General:* **D. Manuel Navarro Palacios**  
*Secretario Técnico:* **D. Juan Manzano Fernández-Heredia**

## CAJAS DE AHORROS QUE AGRUPA

Caja de Ahorros y Monte de Piedad de **CÓRDOBA - CajaSur**  
Caja General de Ahorros de **GRANADA - CajaGranada**  
Caja Provincial de Ahorros de **JAÉN - Caja Jaén**  
Montes de Piedad y Caja de Ahorros de Ronda, Cádiz, Almería, Málaga y Antequera - **UNICAJA**  
Monte de Piedad y Caja de Ahorros de **HUELVA y SEVILLA - El Monte**  
Caja de Ahorros **SAN FERNANDO de SEVILLA y JEREZ - Caja San Fernando**

*Datos referidos al 31 de diciembre de 2006*

## GASTO EN OBRA SOCIAL

*(Miles de euros)*

Cultura y tiempo libre	70.632
Asistencia social y sanitaria	30.516
Educación e investigación	30.102
Patrimonio histórico artístico y natural	5.992
<b>TOTAL</b>	<b>137.242</b>

## NÚMERO DE CUENTAS

### De Préstamos y Créditos

Vivienda y Construcción	583.828
Agricultura	73.128
Industria	138.513
Comercio	169.117
Servicios	119.526
Particulares y varios	2.062.963
Sin clasificar	48.646
<b>TOTAL</b>	<b>3.195.721</b>

### De Depósitos

Cuentas corrientes	1.581.684
Cuentas de ahorro	3.850.161
Imposiciones a plazo	416.305
Cuentas de ahorro vivienda	54.436
<b>TOTAL</b>	<b>5.902.586</b>

## MONTE DE PIEDAD

Número de préstamos	98.367
Miles de euros	36.363

## DATOS BÁSICOS DE ACTIVIDAD

*(Miles de euros)*

<b>TOTAL ACTIVO</b>	<b>82.081.887</b>
<b>CRÉDITO A LA CLIENTELA</b>	<b>63.646.884</b>
<b>INVERSIÓN EN VALORES</b>	<b>8.461.063</b>
<b>RECURSOS DE CLIENTES</b>	<b>70.228.096</b>
Depósitos de la clientela	64.061.850
Débitos representad. valores negociables	3.765.339
Pasivos subordinados	2.400.907
<b>FONDOS PROPIOS</b>	<b>4.675.685</b>
<b>RESULTADO DEL EJERCICIO</b>	<b>607.732</b>

<i>Distribución:</i>	A Reservas	466.292
	A Dotación Obra Social	141.440

**RESULTADO ATRIBUIDO AL GRUPO 682.799**

## NÚMERO DE EMPLEADOS

Directivos y Tecnicos	8.222
Otro Personal Administrat. y comercial	6.506
Personal Auxiliar	174
<b>TOTAL</b>	<b>14.902</b>
Hombres	9.187
Mujeres	5.715

**OFICINAS OPERATIVAS: 2.662**

**CAJEROS AUTOMÁTICOS: 3.210**

**TARJETAS EMITIDAS: 2.883.679**



## FEDERACIÓN ARAGONESA DE CAJAS DE AHORROS

Domicilio social: P<sup>o</sup>. Sagasta, 4, 6<sup>o</sup>. izqda. - 50006 ZARAGOZA  
Teléfono: 976 20 14 00 Fax: 976 20 14 65

Presidente: **D. Rafael Alcázar Crevillén** (Presidente de la C. A. de la INMACULADA DE ARAGON - CAI)  
Vicepresidente: **D. Amado Franco Lahoz** (Presidente de la C. A. y M. P. de ZARAGOZA, ARAGON y RIOJA - IberCaja)  
Vocales: **D. Jesús Solchaga Loitegui** (Vocal del Consejo de Administración de la C. A. y M. P. de ZARAGOZA, ARAGON y RIOJA - IberCaja)  
**D. Antonio Aznar Grasa** (Vicepresidente 1.º de la C. A. de la INMACULADA DE ARAGON - CAI)  
**D. Honorio Romero Herrero** (Vicepresidente 1.º de la C. A. y M. P. de ZARAGOZA, ARAGON y RIOJA - IberCaja)  
**D. Juan María Pemán Gavín** (Vocal del Consejo de Administración de la C. A. de la INMACULADA DE ARAGON - CAI)

### CAJAS DE AHORROS QUE AGRUPA

Caja de Ahorros y Monte de Piedad de ZARAGOZA, ARAGON y RIOJA - IberCaja  
Caja de Ahorros de la INMACULADA DE ARAGON - CAI

Datos referidos al 31 de diciembre de 2006

#### GASTO EN OBRA SOCIAL

(Miles de euros)

Cultura y tiempo libre	25.483
Asistencia social y sanitaria	19.712
Educación e investigación	17.879
Patrimonio histórico artístico y natural	9.456
<b>TOTAL</b>	<b>72.530</b>

#### NÚMERO DE CUENTAS

##### De Préstamos y Créditos

Vivienda y Construcción	304.338
Agricultura	24.672
Industria	11.566
Comercio	18.410
Servicios	27.718
Particulares y varios	798.515
Sin clasificar	165.043
<b>TOTAL</b>	<b>1.350.262</b>

##### De Depósitos

Cuentas corrientes	1.180.637
Cuentas de ahorro	1.071.690
Imposiciones a plazo	469.399
Cuentas de ahorro vivienda	20.550
<b>TOTAL</b>	<b>2.742.276</b>

#### MONTE DE PIEDAD

Número de préstamos	9.195
Miles de euros	2.960

#### DATOS BÁSICOS DE ACTIVIDAD

(Miles de euros)

<b>TOTAL ACTIVO</b>	<b>43.981.113</b>
<b>CRÉDITO A LA CLIENTELA</b>	<b>33.261.594</b>
<b>INVERSIÓN EN VALORES</b>	<b>4.787.120</b>
<b>RECURSOS DE CLIENTES</b>	<b>37.619.588</b>
Depósitos de la clientela	34.381.989
Débitos representad. valores negociables	2.209.803
Pasivos subordinados	1.027.796
<b>FONDOS PROPIOS</b>	<b>2.694.127</b>
<b>RESULTADO DEL EJERCICIO</b>	<b>273.418</b>
Distribución:	
A Reservas	194.768
A Dotación Obra Social	78.650
<b>RESULTADO ATRIBUIDO AL GRUPO</b>	<b>318.650</b>

#### NÚMERO DE EMPLEADOS

Directivos y Tecnicos	3.613
Otro Personal Administrat. y comercial	2.172
Personal Auxiliar	72
<b>TOTAL</b>	<b>5.857</b>
Hombres	3.726
Mujeres	2.131

**OFICINAS OPERATIVAS:** 1.283

**CAJEROS AUTOMÁTICOS:** 1.397

**TARJETAS EMITIDAS:** 1.905.659



# FEDERACIÓN BALEAR DE CAJAS DE AHORROS

Domicilio social: Ter, 16 (Pol. Son Fuster) - 07009 PALMA DE MALLORCA (Balears)  
Teléfono: 971 17 19 00 Fax: 971 17 17 91



Presidente: **D. Martín Torrandell Orell** (Presidente de la C. A. de **POLLENÇA - Colonia**)  
Secretario: **D. Pere J. Batle Mayol** (Director Gral. de C. A. y M. P. de **LAS BALEARES - Sa Nostra**)  
Miembros: **D. Jaime Amengual Llompert** (Director Gral. de la C. A. de **POLLENÇA - Colonia**)  
**D. Fernando Alzamora Carbonell** (Presidente de la C. A. y M. P. de **LAS BALEARES - Sa Nostra**)

## CAJAS DE AHORROS QUE AGRUPA

Caja de Ahorros y Monte de Piedad de **LAS BALEARES - Sa Nostra**  
Caixa d'Estalvis de **POLLENÇA - Colonia**

Datos referidos al 31 de diciembre de 2006

### GASTO EN OBRA SOCIAL

(Miles de euros)

Cultura y tiempo libre	3.492
Asistencia social y sanitaria	4.558
Educación e investigación	1.466
Patrimonio histórico artístico y natural	1.561
<b>TOTAL</b>	<b>11.076</b>

### NÚMERO DE CUENTAS

#### De Préstamos y Créditos

Vivienda y Construcción	38.408
Agricultura	726
Industria	4.271
Comercio	9.629
Servicios	12.338
Particulares y varios	233.707
Sin clasificar	51.438
<b>TOTAL</b>	<b>350.517</b>

#### De Depósitos

Cuentas corrientes	91.430
Cuentas de ahorro	377.802
Imposiciones a plazo	195.620
Cuentas de ahorro vivienda	5.680
<b>TOTAL</b>	<b>670.532</b>

### MONTE DE PIEDAD

Número de préstamos	11.260
Miles de euros	3.844

### DATOS BÁSICOS DE ACTIVIDAD

(Miles de euros)

<b>TOTAL ACTIVO</b>	<b>9.344.478</b>
<b>CRÉDITO A LA CLIENTELA</b>	<b>7.777.228</b>
<b>INVERSIÓN EN VALORES</b>	<b>622.772</b>
<b>RECURSOS DE CLIENTES</b>	<b>8.019.328</b>
Depósitos de la clientela	7.564.001
Débitos representad. valores negociables	119.634
Pasivos subordinados	335.693
<b>FONDOS PROPIOS</b>	<b>483.681</b>
<b>RESULTADO DEL EJERCICIO</b>	<b>44.034</b>

<i>Distribución:</i>	A Reservas	32.084
	A Dotación Obra Social	11.950

**RESULTADO ATRIBUIDO AL GRUPO 69.320**

### NÚMERO DE EMPLEADOS

Directivos y Tecnicos	652
Otro Personal Administrat. y comercial	823
Personal Auxiliar	13
<b>TOTAL</b>	<b>1.488</b>
Hombres	788
Mujeres	700

**OFICINAS OPERATIVAS: 245**

**CAJEROS AUTOMÁTICOS: 407**

**TARJETAS EMITIDAS: 432.598**





# FEDERACIÓN DE CAJAS DE AHORROS DE LAS ISLAS CANARIAS

Domicilio: Plaza del Patriotismo, s/n - 38002 SANTA CRUZ DE TENERIFE  
Teléfono: 922 41 10 00

## CAJAS DE AHORROS QUE AGRUPA

Caja **Insular** de Ahorros de **CANARIAS**  
Caja **General** de Ahorros de **CANARIAS**

Datos referidos al 31 de diciembre de 2006

### GASTO EN OBRA SOCIAL

(Miles de euros)

Cultura y tiempo libre	16.823
Asistencia social y sanitaria	4.148
Educación e investigación	7.113
Patrimonio histórico artístico y natural	4.128
<b>TOTAL</b>	<b>32.212</b>

### NÚMERO DE CUENTAS

#### De Préstamos y Créditos

Vivienda y Construcción	116.816
Agricultura	7.105
Industria	10.061
Comercio	35.578
Servicios	29.867
Particulares y varios	317.415
Sin clasificar	49.727
<b>TOTAL</b>	<b>566.569</b>

#### De Depósitos

Cuentas corrientes	446.071
Cuentas de ahorro	605.220
Imposiciones a plazo	99.829
Cuentas de ahorro vivienda	6.711
<b>TOTAL</b>	<b>1.157.831</b>

### MONTE DE PIEDAD

Número de préstamos	27.884
Miles de euros	9.163

### DATOS BÁSICOS DE ACTIVIDAD

(Miles de euros)

<b>TOTAL ACTIVO</b>	<b>17.318.249</b>
<b>CRÉDITO A LA CLIENTELA</b>	<b>13.896.848</b>
<b>INVERSIÓN EN VALORES</b>	<b>1.599.994</b>
<b>RECURSOS DE CLIENTES</b>	<b>14.847.966</b>
Depósitos de la clientela	13.049.721
Débitos representad. valores negociables	1.347.938
Pasivos subordinados	450.307
<b>FONDOS PROPIOS</b>	<b>1.074.855</b>
<b>RESULTADO DEL EJERCICIO</b>	<b>127.232</b>
Distribución:	
A Reservas	89.232
A Dotación Obra Social	38.000
<b>RESULTADO ATRIBUIDO AL GRUPO</b>	<b>134.514</b>

### NÚMERO DE EMPLEADOS

Directivos y Tecnicos	1.247
Otro Personal Administrat. y comercial	1.339
Personal Auxiliar	14
<b>TOTAL</b>	<b>2.600</b>
Hombres	1.384
Mujeres	1.216

**OFICINAS OPERATIVAS: 390**

**CAJEROS AUTOMÁTICOS: 980**

**TARJETAS EMITIDAS: 919.040**



# FEDERACIÓN DE CAJAS DE AHORROS DE CASTILLA Y LEÓN

Domicilio social: Pl. de la Fuente Dorada, 6 y 7 - 47001 VALLADOLID  
Teléfono: 983 42 55 02



Presidente: **D. Manuel Escribano Soto** (Director General de C. A. y M. P. de **SEGOVIA**)  
Vicepresidente: **D. Santiago Ruiz Diez** (Director General de C. A. y M. P. del Círculo Católico y Obreros de **BURGOS**)  
Secretario: **D. José M<sup>a</sup>. Achirica Martín** (Director General de Caja de Ahorros Municipal de **BURGOS**)

## CAJAS DE AHORROS QUE AGRUPA

Caja de Ahorros y Monte de Piedad de **ÁVILA**  
Caja de Ahorros y Monte de Piedad del Círculo Católico de Obreros de **BURGOS**  
Caja de Ahorros Municipal de **BURGOS**  
**CAJA ESPAÑA DE INVERSIONES**, Caja de Ahorros y Monte de Piedad  
Caja de Ahorros de **SALAMANCA y SORIA - Caja Duero**  
Caja de Ahorros y Monte de Piedad de **SEGOVIA**

Datos referidos al 31 de diciembre de 2006

### GASTO EN OBRA SOCIAL

(Miles de euros)

Cultura y tiempo libre	55.786
Asistencia social y sanitaria	20.158
Educación e investigación	18.731
Patrimonio histórico artístico y natural	12.044
<b>TOTAL</b>	<b>106.718</b>

### NÚMERO DE CUENTAS

#### De Préstamos y Créditos

Vivienda y Construcción	293.230
Agricultura	54.343
Industria	46.466
Comercio	51.419
Servicios	42.895
Particulares y varios	446.822
Sin clasificar	7.400
<b>TOTAL</b>	<b>942.575</b>

#### De Depósitos

Cuentas corrientes	1.122.395
Cuentas de ahorro	1.748.905
Imposiciones a plazo	717.012
Cuentas de ahorro vivienda	24.114
<b>TOTAL</b>	<b>3.612.426</b>

### MONTE DE PIEDAD

Número de préstamos	15.690
Miles de euros	5.905

### DATOS BÁSICOS DE ACTIVIDAD

(Miles de euros)

<b>TOTAL ACTIVO</b>	<b>60.844.086</b>
<b>CRÉDITO A LA CLIENTELA</b>	<b>43.194.657</b>
<b>INVERSIÓN EN VALORES</b>	<b>11.349.806</b>
<b>RECURSOS DE CLIENTES</b>	<b>49.372.677</b>
Depósitos de la clientela	41.827.805
Débitos representad. valores negociables	6.270.295
Pasivos subordinados	1.274.577
<b>FONDOS PROPIOS</b>	<b>3.753.517</b>
<b>RESULTADO DEL EJERCICIO</b>	<b>383.748</b>

Distribución:	A Reservas	266.233
	A Dotación Obra Social	117.515

**RESULTADO ATRIBUIDO AL GRUPO 418.211**

### NÚMERO DE EMPLEADOS

Directivos y Tecnicos	4.882
Otro Personal Administrat. y comercial	3.373
Personal Auxiliar	203
<b>TOTAL</b>	<b>8.458</b>
Hombres	5.676
Mujeres	2.782

**OFICINAS OPERATIVAS: 1.742**

**CAJEROS AUTOMÁTICOS: 1.822**

**TARJETAS EMITIDAS: 2.307.481**





## FEDERACIÓN DE CAJAS DE AHORROS DE CASTILLA-LA MANCHA

Domicilio Secretaria General: *Juan Bautista Topete, 1 y 3 - 19001 GUADALAJARA*  
Teléfono: 949 88 81 00 / 88 81 42 Fax: 949 88 81 34

*Presidente:* **D. José Luis Ros Maorad** (Presidente de la C. A. Provincial de **GUADALAJARA**)  
*Vicepresidente:* **D. Juan Pedro Hernández Moltó** (Presidente de la C. A. de **CASTILLA-LA MANCHA**)  
*Vocales:* **D. Ildefonso Ortega Rodríguez Arias** (Director Gral. de la C. A. de **CASTILLA-LA MANCHA**)  
**D. Félix-Mariano Pérez Rodríguez** (Director Gral. de la C. A. Provincial de **GUADALAJARA**)  
*Secretario General:* **D. Luis Ramos Atienza** (Secretario Gral. de la C. A. Provincial de **GUADALAJARA**)  
**D. Fernando Garrido Pérez** (Representante de la Junta de Comunidades de **CASTILLA-LA MANCHA**)

### CAJAS DE AHORROS QUE AGRUPA

Caja de Ahorros de **CASTILLA-LA MANCHA**  
Caja de Ahorro Provincial de **GUADALAJARA**

*Datos referidos al 31 de diciembre de 2006*

#### GASTO EN OBRA SOCIAL

*(Miles de euros)*

Cultura y tiempo libre	9.437
Asistencia social y sanitaria	8.181
Educación e investigación	4.111
Patrimonio histórico artístico y natural	2.432
<b>TOTAL</b>	<b>24.161</b>

#### NÚMERO DE CUENTAS

##### *De Préstamos y Créditos*

Vivienda y Construcción	82.367
Agricultura	13.172
Industria	8.406
Comercio	8.456
Servicios	11.291
Particulares y varios	172.437
Sin clasificar	11.802
<b>TOTAL</b>	<b>307.931</b>

##### *De Depósitos*

Cuentas corrientes	154.346
Cuentas de ahorro	789.681
Imposiciones a plazo	103.866
Cuentas de ahorro vivienda	7.142
<b>TOTAL</b>	<b>1.055.035</b>

#### DATOS BÁSICOS DE ACTIVIDAD

*(Miles de euros)*

<b>TOTAL ACTIVO</b>	<b>19.276.703</b>
<b>CRÉDITO A LA CLIENTELA</b>	<b>14.934.638</b>
<b>INVERSIÓN EN VALORES</b>	<b>3.381.775</b>
<b>RECURSOS DE CLIENTES</b>	<b>16.525.544</b>
Depósitos de la clientela	14.564.873
Débitos representad. valores negociables	1.037.848
Pasivos subordinados	922.823
<b>FONDOS PROPIOS</b>	<b>782.148</b>
<b>RESULTADO DEL EJERCICIO</b>	<b>134.578</b>
<i>Distribución:</i>	
A Reservas	102.358
A Dotación Obra Social	32.220
<b>RESULTADO ATRIBUIDO AL GRUPO</b>	<b>200.006</b>

#### NÚMERO DE EMPLEADOS

Directivos y Tecnicos	1.868
Otro Personal Administrat. y comercial	1.267
Personal Auxiliar	51
<b>TOTAL</b>	<b>3.186</b>
Hombres	2.108
Mujeres	1.078

**OFICINAS OPERATIVAS: 593**

**CAJEROS AUTOMÁTICOS: 579**

**TARJETAS EMITIDAS: 526.932**



# FEDERACIÓN CATALANA DE CAJAS DE AHORROS

Domicilio social: Gran Vía de Carlos III, 86 - 6ª. planta - 08028 BARCELONA  
Teléfono: 934 11 21 54 Fax: 933 30 92 31



*Presidente:* **Excmo. Sr. D. Ricardo Fornesa Ribó** (Presidente de la Caixa d'Estalvis i Pensions de **BARCELONA - La Caixa**)  
*Vicepresidencias:* 1ª. Caixa d'Estalvis del **PENEDÉS**  
2ª. Caixa d'Estalvis de **MANRESA**  
*Vocales del Comité*  
*Directivo:* Caixa d'Estalvis de **CATALUNYA**  
Caixa d'Estalvis **LAIETANA**  
Caixa d'Estalvis Comarcal de **MANLLEU**  
Caixa d'Estalvis de **GIRONA**  
Caixa d'Estalvis del **SABADELL**  
Caixa d'Estalvis de **TARRAGONA**  
Caixa d'Estalvis de **TERRASSA**  
*Secretario:* **Sr. D. Isidro Fainé Casas** (Director Gral. de la Caixa d'Estalvis i Pensions de **BARCELONA - La Caixa**)  
*Vicesecretario:* **Sr. D. Antoni Millet Abbad**

## CAJAS DE AHORROS QUE AGRUPA

Caixa d'Estalvis i Pensions de **BARCELONA - La Caixa**  
Caixa d'Estalvis de **CATALUNYA**  
Caixa d'Estalvis de **GIRONA**  
Caixa d'Estalvis Comarcal de **MANLLEU**  
Caixa d'Estalvis de **MANRESA**  
Caixa d'Estalvis **LAIETANA**  
Caixa d'Estalvis de **SABADELL**  
Caixa d'Estalvis de **TARRAGONA**  
Caixa d'Estalvis de **TERRASSA**  
Caixa d'Estalvis del **PENEDÉS**

*Datos referidos al 31 de diciembre de 2006*

### GASTO EN OBRA SOCIAL

*(Miles de euros)*

Cultura y tiempo libre	151.052
Asistencia social y sanitaria	186.690
Educación e investigación	36.270
Patrimonio histórico artístico y natural	67.766
<b>TOTAL</b>	<b>441.777</b>

### NÚMERO DE CUENTAS

#### De Préstamos y Créditos

Vivienda y Construcción	1.805.808
Agricultura	22.509
Industria	453.112
Comercio	255.276
Servicios	167.042
Particulares y varios	4.225.607
Sin clasificar	78.910
<b>TOTAL</b>	<b>7.008.264</b>

#### De Depósitos

Cuentas corrientes	4.359.277
Cuentas de ahorro	9.946.309
Imposiciones a plazo	2.821.347
Cuentas de ahorro vivienda	109.244
<b>TOTAL</b>	<b>17.236.177</b>

### MONTE DE PIEDAD

Número de préstamos	12.776
Miles de euros	19.158

### DATOS BÁSICOS DE ACTIVIDAD

*(Miles de euros)*

<b>TOTAL ACTIVO</b>	<b>323.996.284</b>
<b>CRÉDITO A LA CLIENTELA</b>	<b>231.200.091</b>
<b>INVERSIÓN EN VALORES</b>	<b>28.430.690</b>
<b>RECURSOS DE CLIENTES</b>	<b>261.656.901</b>
Depósitos de la clientela	204.926.296
Débitos representad. valores negociables	46.907.566
Pasivos subordinados	9.823.039
<b>FONDOS PROPIOS</b>	<b>12.750.709</b>
<b>RESULTADO DEL EJERCICIO</b>	<b>2.420.714</b>
<i>Distribución:</i>	
A Reservas	1.904.687
A Dotación Obra Social	516.027
<b>RESULTADO ATRIBUIDO AL GRUPO</b>	<b>3.759.818</b>

### NÚMERO DE EMPLEADOS

Directivos y Tecnicos	20.981
Otro Personal Administrat. y comercial	19.252
Personal Auxiliar	218
<b>TOTAL</b>	<b>40.451</b>
Hombres	23.459
Mujeres	16.992

**OFICINAS OPERATIVAS:** 8.570

**CAJEROS AUTOMÁTICOS:** 11.620

**TARJETAS EMITIDAS:** 12.583.164





## FEDERACIÓN EXTREMEÑA DE CAJAS DE AHORROS

Domicilio social: Plaza de Santa María, 8 - 10003 CÁCERES  
Teléfono: 927 61 17 00 Fax: 927 21 16 00 / 927 21 04 51

Presidente: **D. Jesús Medina Ocaña** (Presidente de la Caja de A. y M. P. de **EXTREMADURA**)  
Vicepresidente: **D. José Manuel Sánchez Rojas** (Presidente del M. P. y Caja General de Ahorros de **BADAJOS**)  
Secretario: **D. José M<sup>a</sup>. Portillo Melo** (Director Gral. de la Caja de A. y M. P. de **EXTREMADURA**)  
Vicesecretario: **D. José Antonio Marcos Blanco** (Director General del M. P. y Caja General de Ahorros de **BADAJOS**)

### CAJAS DE AHORROS QUE AGRUPA

Monte de Piedad y Caja General de Ahorros de **BADAJOS**  
Caja de Ahorros y Monte de Piedad de **EXTREMADURA**

Datos referidos al 31 de diciembre de 2006

#### GASTO EN OBRA SOCIAL

(Miles de euros)

Cultura y tiempo libre	9.528
Asistencia social y sanitaria	8.440
Educación e investigación	3.834
Patrimonio histórico artístico y natural	1.103
<b>TOTAL</b>	<b>22.905</b>

#### NÚMERO DE CUENTAS

##### De Préstamos y Créditos

Vivienda y Construcción	77.525
Agricultura	18.201
Industria	20.623
Comercio	30.317
Servicios	14.775
Particulares y varios	130.328
Sin clasificar	14.738
<b>TOTAL</b>	<b>306.507</b>

##### De Depósitos

Cuentas corrientes	153.543
Cuentas de ahorro	649.433
Imposiciones a plazo	116.632
Cuentas de ahorro vivienda	3.147
<b>TOTAL</b>	<b>922.755</b>

#### MONTE DE PIEDAD

Número de préstamos	3.608
Miles de euros	354

#### DATOS BÁSICOS DE ACTIVIDAD

(Miles de euros)

<b>TOTAL ACTIVO</b>	<b>9.403.141</b>
<b>CRÉDITO A LA CLIENTELA</b>	<b>7.212.260</b>
<b>INVERSIÓN EN VALORES</b>	<b>803.766</b>
<b>RECURSOS DE CLIENTES</b>	<b>8.210.567</b>
Depósitos de la clientela	7.816.044
Débitos representad. valores negociables	113.090
Pasivos subordinados	281.433
<b>FONDOS PROPIOS</b>	<b>656.808</b>
<b>RESULTADO DEL EJERCICIO</b>	<b>75.479</b>
Distribución:	
A Reservas	48.596
A Dotación Obra Social	26.883
<b>RESULTADO ATRIBUIDO AL GRUPO</b>	<b>77.505</b>

#### NÚMERO DE EMPLEADOS

Directivos y Técnicos	1.195
Otro Personal Administrat. y comercial	829
Personal Auxiliar	36
<b>TOTAL</b>	<b>2.060</b>
Hombres	1.373
Mujeres	687

**OFICINAS OPERATIVAS:** 448

**CAJEROS AUTOMÁTICOS:** 469

**TARJETAS EMITIDAS:** 351.719



# FEDERACIÓN GALLEGA DE CAJAS DE AHORROS

Domicilio social: *Montero Ríos, 7- 4º. - 15706 SANTIAGO DE COMPOSTELA*  
Teléfono: 981 56 62 88 Fax: 981 56 53 72



Presidente: **D. Julio Fernández Gayoso** (Presidente de **Caixanova**)  
Vicepresidente: **D. Mauro Varela Pérez** (Presidente de **Caixa GALICIA**)  
Vocales: **D. José Luis Méndez López** (Director General de **Caixa GALICIA**)  
**D. José Luis Pego Alonso** (Director General de **Caixanova**)  
Secretario General: **D. Juan José Hernández Rodríguez**

## CAJAS DE AHORROS QUE AGRUPA

Caja de Ahorros de **GALICIA - Caixa Galicia**  
Caja de Ahorros de **VIGO, OURENSE e PONTEVEDRA - Caixanova**

*Datos referidos al 31 de diciembre de 2006*

### GASTO EN OBRA SOCIAL

*(Miles de euros)*

Cultura y tiempo libre	56.557
Asistencia social y sanitaria	21.775
Educación e investigación	31.023
Patrimonio histórico artístico y natural	9.354
<b>TOTAL</b>	<b>118.708</b>

### NÚMERO DE CUENTAS

#### *De Préstamos y Créditos*

Vivienda y Construcción	250.715
Agricultura	16.048
Industria	59.509
Comercio	65.577
Servicios	276.144
Particulares y varios	419.775
Sin clasificar	4.342
<b>TOTAL</b>	<b>1.092.110</b>

#### *De Depósitos*

Cuentas corrientes	390.854
Cuentas de ahorro	2.222.481
Imposiciones a plazo	321.122
Cuentas de ahorro vivienda	9.749
<b>TOTAL</b>	<b>2.944.206</b>

### MONTE DE PIEDAD

Número de préstamos	3.461
Miles de euros	808

### DATOS BÁSICOS DE ACTIVIDAD

*(Miles de euros)*

<b>TOTAL ACTIVO</b>	<b>60.078.345</b>
<b>CRÉDITO A LA CLIENTELA</b>	<b>41.718.591</b>
<b>INVERSIÓN EN VALORES</b>	<b>9.691.762</b>
<b>RECURSOS DE CLIENTES</b>	<b>45.445.009</b>
Depósitos de la clientela	34.468.675
Débitos representad. valores negociables	8.875.649
Pasivos subordinados	2.100.685
<b>FONDOS PROPIOS</b>	<b>2.566.541</b>
<b>RESULTADO DEL EJERCICIO</b>	<b>318.604</b>

<i>Distribución:</i>	A Reservas	174.054
	A Dotación Obra Social	144.550

**RESULTADO ATRIBUIDO AL GRUPO 489.304**

### NÚMERO DE EMPLEADOS

Directivos y Tecnicos	4.819
Otro Personal Administrat. y comercial	2.267
Personal Auxiliar	119
<b>TOTAL</b>	<b>7.205</b>
Hombres	4.516
Mujeres	2.689

**OFICINAS OPERATIVAS: 1.301**

**CAJEROS AUTOMÁTICOS: 1.437**

**TARJETAS EMITIDAS: 1.765.106**





## FEDERACIÓN VALENCIANA DE CAJAS DE AHORROS

Domicilio social: *Guardia Civil, 23 - Esc. 1 - 1º. - 46020 VALENCIA*  
 Apartado de Correos: *12164 Valencia* Teléfono: *963 39 21 97* Fax: *963 39 10 28*

Presidente: **D. Vicente Sala Belló** (Presidente de **CAJA MEDITERRÁNEO**)  
 Vicepresidentes: **D. Rafael Soriano Cairois** (Presidente de la C. A. y M. P. de **ONTINYENT**)  
**D. José Luis Olivas Martínez** (Presidente de la C. de Ahorros de **VALENCIA, CASTELLÓN y ALICANTE - Bancaja**)  
 Secretario General: **D. José Forner Verdú**

### CAJAS DE AHORROS QUE AGRUPA

**CAJA MEDITERRÁNEO**  
 Caja de Ahorros y Monte de Piedad de **ONTINYENT**  
 Caja de Ahorros de **VALENCIA, CASTELLÓN y ALICANTE - Bancaja**

*Datos referidos al 31 de diciembre de 2006*

#### GASTO EN OBRA SOCIAL

*(Miles de euros)*

Cultura y tiempo libre	49.616
Asistencia social y sanitaria	25.198
Educación e investigación	20.936
Patrimonio histórico artístico y natural	15.910
<b>TOTAL</b>	<b>111.660</b>

#### NÚMERO DE CUENTAS

##### *De Préstamos y Créditos*

Vivienda y Construcción	596.912
Agricultura	6.333
Industria	101.589
Comercio	56.351
Servicios	64.792
Particulares y varios	366.595
Sin clasificar	450.375
<b>TOTAL</b>	<b>1.642.947</b>

##### *De Depósitos*

Cuentas corrientes	793.650
Cuentas de ahorro	4.400.426
Imposiciones a plazo	848.783
Cuentas de ahorro vivienda	55.911
<b>TOTAL</b>	<b>6.098.770</b>

#### MONTE DE PIEDAD

Número de préstamos	25.543
Miles de euros	10.322

#### DATOS BÁSICOS DE ACTIVIDAD

*(Miles de euros)*

<b>TOTAL ACTIVO</b>	<b>120.644.999</b>
<b>CRÉDITO A LA CLIENTELA</b>	<b>100.262.162</b>
<b>INVERSIÓN EN VALORES</b>	<b>11.194.223</b>
<b>RECURSOS DE CLIENTES</b>	<b>101.867.043</b>
Depósitos de la clientela	81.166.766
Débitos representad. valores negociables	16.217.422
Pasivos subordinados	4.482.855
<b>FONDOS PROPIOS</b>	<b>4.552.091</b>
<b>RESULTADO DEL EJERCICIO</b>	<b>931.735</b>
<i>Distribución:</i>	
A Reservas	800.738
A Dotación Obra Social	130.997
<b>RESULTADO ATRIBUIDO AL GRUPO</b>	<b>1.136.012</b>

#### NÚMERO DE EMPLEADOS

Directivos y Tecnicos	6.633
Otro Personal Administrat. y comercial	5.561
Personal Auxiliar	83
<b>TOTAL</b>	<b>12.277</b>
Hombres	5.903
Mujeres	6.374

**OFICINAS OPERATIVAS: 2.158**

**CAJEROS AUTOMÁTICOS: 3.190**

**TARJETAS EMITIDAS: 2.649.019**



# FEDERACIÓN DE CAJAS DE AHORROS VASCAS

Domicilio social: San Antonio, 2 - 1º - 01005 VITORIA (Apartado 62)  
Teléfono: 945 14 22 02 Fax: 945 13 35 96 E-mail: sgt.federación@fcavn.es



Presidente: **D. Carlos Etxepare Zugasti** (Presidente de la C. A. y M. P. de GIPÚZCOA y SAN SEBASTIÁN)  
Sec. Gral. Técnico: **D. Pedro Martínez de Alegría Pinedo**

## CAJAS DE AHORROS QUE AGRUPA

**BILBAO BIZKAIA KUTXA**  
Caja de Ahorros y Monte de Piedad de **GIPÚZKOA y SAN SEBASTIÁN**  
Caja de Ahorros de **VITORIA y ÁLAVA**

Datos referidos al 31 de diciembre de 2006

### GASTO EN OBRA SOCIAL

(Miles de euros)

Cultura y tiempo libre	53.755
Asistencia social y sanitaria	67.853
Educación e investigación	25.015
Patrimonio histórico artístico y natural	5.149
<b>TOTAL</b>	<b>151.771</b>

### NÚMERO DE CUENTAS

#### De Préstamos y Créditos

Vivienda y Construcción	255.759
Agricultura	1.009
Industria	30.912
Comercio	23.858
Servicios	17.159
Particulares y varios	514.269
Sin clasificar	461.799
<b>TOTAL</b>	<b>1.304.765</b>

#### De Depósitos

Cuentas corrientes	336.366
Cuentas de ahorro	1.651.417
Imposiciones a plazo	449.525
Cuentas de ahorro vivienda	30.313
<b>TOTAL</b>	<b>2.467.621</b>

### MONTE DE PIEDAD

Número de préstamos	5.301
Miles de euros	3.136

### DATOS BÁSICOS DE ACTIVIDAD

(Miles de euros)

<b>TOTAL ACTIVO</b>	<b>49.684.829</b>
<b>CRÉDITO A LA CLIENTELA</b>	<b>35.276.125</b>
<b>INVERSIÓN EN VALORES</b>	<b>9.303.461</b>
<b>RECURSOS DE CLIENTES</b>	<b>39.021.886</b>
Depósitos de la clientela	37.441.837
Débitos representad. valores negociables	572.409
Pasivos subordinados	1.007.640
<b>FONDOS PROPIOS</b>	<b>5.051.915</b>
<b>RESULTADO DEL EJERCICIO</b>	<b>477.387</b>
Distribución:	
A Reservas	344.359
A Dotación Obra Social	133.027
<b>RESULTADO ATRIBUIDO AL GRUPO</b>	<b>9.399.967</b>

### NÚMERO DE EMPLEADOS

Directivos y Tecnicos	2.118
Otro Personal Administrat. y comercial	3.539
Personal Auxiliar	34
<b>TOTAL</b>	<b>5.691</b>
Hombres	3.188
Mujeres	2.503

**OFICINAS OPERATIVAS:** 799

**CAJEROS AUTOMÁTICOS:** 1.631

**TARJETAS EMITIDAS:** 2.151.600





## CAJAS DE AHORROS CONFEDERADAS

Datos referidos al 31 de diciembre de 2006

### GASTO EN OBRA SOCIAL

(Miles de euros)

Cultura y tiempo libre	609.272
Asistencia social y sanitaria	489.190
Educación e investigación	262.503
Patrimonio histórico artístico y natural	163.665
<b>TOTAL</b>	<b>1.524.630</b>

### NÚMERO DE CUENTAS

#### De Préstamos y Créditos

Vivienda y Construcción	5.467.978
Agricultura	270.370
Industria	1.029.410
Comercio	885.732
Servicios	961.868
Particulares y varios	12.571.753
Sin clasificar	1.533.178

**TOTAL 22.720.289**

#### De Depósitos

Cuentas corrientes	12.123.690
Cuentas de ahorro	33.347.865
Imposiciones a plazo	7.403.363
Cuentas de ahorro vivienda	356.133

**TOTAL 53.231.051**

### MONTE DE PIEDAD

Número de préstamos	359.578
Miles de euros	160.450

### DATOS BÁSICOS DE ACTIVIDAD

(Miles de euros)

<b>TOTAL ACTIVO</b>	<b>996.700.333</b>
<b>CRÉDITO A LA CLIENTELA</b>	<b>728.776.573</b>
<b>INVERSIÓN EN VALORES</b>	<b>120.842.172</b>
<b>RECURSOS DE CLIENTES</b>	<b>809.941.768</b>
Depósitos de la clientela	644.261.508
Débitos representad. valores negociables	136.285.206
Pasivos subordinados	29.395.054
<b>FONDOS PROPIOS</b>	<b>49.446.080</b>
<b>RESULTADO DEL EJERCICIO</b>	<b>7.114.323</b>
<i>Distribución:</i>	
A Reservas	5.418.186
A Dotación Obra Social	1.692.900
A Otros fines	3.235
<b>RESULTADO ATRIBUIDO AL GRUPO</b>	<b>9.399.967</b>

### NÚMERO DE EMPLEADOS

Directivos y Tecnicos	66.747
Otro Personal Administrat. y comercial	56.229
Personal Auxiliar	1.163

**TOTAL 124.139**

Hombres	72.802
Mujeres	51.337

**OFICINAS OPERATIVAS: 23.457**

**CAJEROS AUTOMÁTICOS: 33.187**

**TARJETAS EMITIDAS: 36.652.840**



**ESTADOS FINANCIEROS PÚBLICOS  
DE LAS CAJAS DE AHORROS**

**Balances Públicos  
de las Cajas de Ahorros  
DICIEMBRE 2006**

(Saldos en Miles de euros)

	CAM	Caja de Ávila	Caja de Badajoz	La Caixa	Caixa Catalunya	BBK
<b>ACTIVO</b>						
<b>1. Caja y depósitos en bancos centrales.....</b>	<b>804.091</b>	<b>73.683</b>	<b>87.171</b>	<b>3.922.971</b>	<b>790.198</b>	<b>174.659</b>
<b>2. Cartera de negociación .....</b>	<b>154.675</b>	<b>97.316</b>	<b>121</b>	<b>1.595.931</b>	<b>3.757.429</b>	<b>51.563</b>
2.1. Depósitos en entidades de crédito .....	—	—	—	—	—	—
2.2. Oper. del mdo. monetario a través de entid. de contrapartida....	—	—	—	—	—	—
2.3. Crédito a la clientela.....	—	—	—	—	—	—
2.4. Valores representativos de deuda .....	1.655	79.026	—	1.359.679	3.355.902	—
2.5. Otros instrumentos de capital .....	58.713	11.835	—	12.047	18.383	—
2.6. Derivados de negociación .....	94.307	6.455	121	224.205	383.144	51.563
<i>Pro-memoria: Prestados o en garantía .....</i>	—	34.346	—	691.257	1.190.677	—
<b>3. Otros act. financ. a valor razonable con cambios en p. y g.....</b>	<b>36.493</b>	<b>—</b>	<b>—</b>	<b>—</b>	<b>206.760</b>	<b>—</b>
3.1. Depósitos en entidades de crédito .....	—	—	—	—	—	—
3.2. Oper. del mdo. monetario a través de entid. de contrapartida....	—	—	—	—	—	—
3.3. Crédito a la clientela.....	—	—	—	—	—	—
3.4. Valores representativos de deuda .....	36.493	—	—	—	206.760	—
3.5. Otros instrumentos de capital .....	—	—	—	—	—	—
<i>Pro-memoria: Prestados o en garantía .....</i>	—	—	—	—	—	—
<b>4. Activos financieros disponibles para la venta .....</b>	<b>3.200.945</b>	<b>609.559</b>	<b>295.388</b>	<b>1.455.338</b>	<b>1.928.784</b>	<b>5.290.396</b>
4.1. Valores representativos de deuda .....	2.148.114	438.776	238.248	627.152	30.236	1.486.963
4.2. Otros instrumentos de capital .....	1.052.831	170.783	57.140	828.186	1.898.548	3.803.433
<i>Pro-memoria: Prestados o en garantía .....</i>	1.058.755	—	95.302	523.215	—	4.341.657
<b>5. Inversiones Crediticias .....</b>	<b>49.485.801</b>	<b>3.688.467</b>	<b>3.091.255</b>	<b>163.967.057</b>	<b>54.668.459</b>	<b>18.416.951</b>
5.1. Depósitos en entidades de crédito .....	1.571.832	130.326	612.061	20.872.859	14.290.359	1.175.917
5.2. Oper. del mdo. monetario a través de entid. de contrapartida....	—	—	—	—	—	—
5.3. Crédito a la clientela.....	47.663.544	3.537.701	2.463.742	138.128.963	40.179.446	17.124.942
5.4. Valores representativos de deuda .....	12	—	—	3.159.914	—	—
5.5. Otros activos financieros .....	250.413	20.440	15.452	1.805.321	198.654	116.092
<i>Pro-memoria: Prestados o en garantía .....</i>	—	—	—	35.880.869	12.618.474	—
<b>6. Cartera de inversión a vencimiento .....</b>	<b>1.146.022</b>	<b>—</b>	<b>34.588</b>	<b>—</b>	<b>—</b>	<b>22.862</b>
<i>Pro-memoria: Prestados o en garantía .....</i>	649.896	—	23.075	—	—	21.583
<b>9. Ajustes a activos financieros por macro-coberturas .....</b>	<b>—</b>	<b>—</b>	<b>—</b>	<b>16.915</b>	<b>—</b>	<b>—</b>
<b>10. Derivados de cobertura .....</b>	<b>488.357</b>	<b>13.482</b>	<b>6.181</b>	<b>5.896.374</b>	<b>150.271</b>	<b>7.760</b>
<b>11. Activos no corrientes en venta .....</b>	<b>20.774</b>	<b>1.148</b>	<b>965</b>	<b>15.514</b>	<b>255</b>	<b>932</b>
11.1. Depósitos en entidades de crédito .....	—	—	—	—	—	—
11.2. Crédito a la clientela .....	—	—	—	—	—	—
11.3. Valores representativos de deuda.....	—	—	—	—	—	—
11.4. Instrumentos de capital.....	—	—	—	—	—	—
11.5. Activo material .....	20.774	1.148	965	15.514	255	932
11.6. Resto de activos .....	—	—	—	—	—	—
<b>12. Participaciones .....</b>	<b>1.242.707</b>	<b>53.847</b>	<b>53.237</b>	<b>8.482.685</b>	<b>604.178</b>	<b>265.720</b>
12.1. Entidades asociadas .....	81.825	12.294	399	131.186	93.372	197.192
12.2. Entidades multigrupo .....	165.676	40.398	26.309	—	2.979	36
12.3. Entidades del grupo .....	995.206	1.155	26.529	8.351.499	507.827	68.492
<b>13. Contratos de Seguros vinculados a Pensiones .....</b>	<b>—</b>	<b>—</b>	<b>—</b>	<b>1.811.591</b>	<b>265.719</b>	<b>4.640</b>
<b>15. Activo material .....</b>	<b>650.352</b>	<b>91.829</b>	<b>136.923</b>	<b>2.951.546</b>	<b>1.030.315</b>	<b>474.578</b>
15.1. De uso propio .....	588.815	72.415	95.965	2.645.746	875.360	378.449
15.2. Inversiones inmobiliarias .....	12.107	609	1.407	11.252	57.240	17.125
15.3. Otros activos cedidos en arrendamiento operativo .....	799	—	—	—	—	1
15.4. Afecto a la Obra Social .....	48.631	18.805	39.551	294.548	97.715	79.003
<i>Pro-memoria: Adquirido en arrendamiento financiero .....</i>	—	—	—	—	—	—
<b>16. Activo intangible.....</b>	<b>16.724</b>	<b>1.276</b>	<b>1.754</b>	<b>67.647</b>	<b>31.297</b>	<b>3.649</b>
16.1. Fondo de comercio .....	—	—	—	—	—	—
16.2. Otro activo intangible .....	16.724	1.276	1.754	67.647	31.297	3.649
<b>17. Activos fiscales .....</b>	<b>333.402</b>	<b>16.276</b>	<b>8.637</b>	<b>1.825.469</b>	<b>324.435</b>	<b>135.368</b>
17.1. Corrientes .....	338	2.346	—	528.953	81.268	1.436
17.2. Diferidos.....	333.064	13.930	8.637	1.296.516	243.167	133.932
<b>18. Periodificaciones .....</b>	<b>18.240</b>	<b>11</b>	<b>4.508</b>	<b>291.411</b>	<b>27.709</b>	<b>13.316</b>
<b>19. Otros activos .....</b>	<b>43.078</b>	<b>4.361</b>	<b>81</b>	<b>193.016</b>	<b>14.915</b>	<b>5.874</b>
<b>TOTAL ACTIVO .....</b>	<b>57.641.661</b>	<b>4.651.255</b>	<b>3.720.809</b>	<b>192.493.465</b>	<b>63.800.724</b>	<b>24.868.268</b>
<b>PRO-MEMORIA</b>						
<b>1. Riesgos contingentes .....</b>	<b>3.046.085</b>	<b>476.058</b>	<b>68.464</b>	<b>15.908.637</b>	<b>6.364.072</b>	<b>2.040.353</b>
1.1. Garantías financieras .....	3.046.075	476.058	68.464	13.557.764	6.361.618	2.039.176
1.2. Activos afectos a obligaciones de terceros.....	10	—	—	46.873	—	1.177
1.3. Otros riesgos contingentes .....	—	—	—	2.304.000	2.454	—
<b>2. Compromisos contingentes .....</b>	<b>8.222.017</b>	<b>945.107</b>	<b>423.357</b>	<b>51.766.923</b>	<b>12.828.096</b>	<b>3.844.928</b>
2.1. Disponibles por terceros .....	7.441.769	887.167	350.104	48.827.566	11.308.650	3.690.303
2.2. Otros compromisos .....	780.248	57.940	73.253	2.939.357	1.519.446	154.625

## Balances Públicos de las Cajas de Ahorros

**DICIEMBRE 2006** (Saldos en Miles de euros)

	CAM	Caja de Ávila	Caja de Badajoz	La Caixa	Caixa Catalunya	BBK
<b>PASIVO</b>						
<b>1. Cartera de Negociación.....</b>	<b>202.304</b>	<b>5.717</b>	<b>174</b>	<b>1.136.244</b>	<b>2.006.651</b>	<b>15.604</b>
1.1. Depósitos de entidades de crédito .....	—	—	—	—	—	—
1.2. Oper. del mdo. monetario a través de entid. de contrapartida .....	—	—	—	—	—	—
1.3. Depósitos de la clientela .....	—	—	—	—	—	—
1.4. Débitos representados por valores negociables .....	—	—	—	—	—	—
1.5. Derivados de negociación .....	97.366	5.717	174	245.649	411.947	15.604
1.6. Posiciones cortas de valores .....	104.938	—	—	890.595	1.594.704	—
<b>2. Otros pas. financ. a valor razonable con cambios en p. y g. ....</b>	<b>—</b>	<b>—</b>	<b>—</b>	<b>—</b>	<b>—</b>	<b>—</b>
2.1. Depósitos de entidades de crédito .....	—	—	—	—	—	—
2.2. Depósitos de la clientela .....	—	—	—	—	—	—
2.3. Débitos representados por valores negociables .....	—	—	—	—	—	—
<b>3. Pas. financ. a valor razonable con cambios en patrim. neto .....</b>	<b>—</b>	<b>—</b>	<b>—</b>	<b>—</b>	<b>—</b>	<b>—</b>
3.1. Depósitos de entidades de crédito .....	—	—	—	—	—	—
3.2. Depósitos de la clientela .....	—	—	—	—	—	—
3.3. Débitos representados por valores negociables .....	—	—	—	—	—	—
<b>4. Pasivos financieros a coste amortizado .....</b>	<b>54.263.429</b>	<b>4.142.651</b>	<b>3.356.106</b>	<b>174.288.165</b>	<b>57.766.424</b>	<b>20.371.957</b>
4.1. Depósitos de bancos centrales .....	—	—	—	—	—	1.450.592
4.2. Depósitos de entidades de crédito .....	4.909.359	449.307	52.117	12.146.580	14.531.743	302.050
4.3. Oper. del mdo. monetario a través de entid. de contrapartida .....	—	—	—	—	—	—
4.4. Depósitos de la clientela .....	43.326.766	3.601.483	3.104.032	120.422.696	31.515.361	17.332.336
4.5. Débitos representados por valores negociables .....	3.967.349	—	113.090	34.191.085	9.948.526	131.506
4.6. Pasivos subordinados .....	1.614.383	30.000	66.328	6.247.267	1.409.228	999.384
4.7. Otros pasivos financieros .....	445.572	61.861	20.539	1.280.537	361.566	156.089
<b>10. Ajustes a pasivos financieros por macro-coberturas .....</b>	<b>—</b>	<b>—</b>	<b>—</b>	<b>-599.433</b>	<b>—</b>	<b>—</b>
<b>11. Derivados de cobertura .....</b>	<b>423.671</b>	<b>31.429</b>	<b>—</b>	<b>5.562.439</b>	<b>142.624</b>	<b>22.221</b>
<b>12. Pasivos asociados con activos no corrientes en venta .....</b>	<b>—</b>	<b>—</b>	<b>—</b>	<b>—</b>	<b>—</b>	<b>—</b>
12.1. Depósitos de la clientela .....	—	—	—	—	—	—
12.2. Restos de pasivos .....	—	—	—	—	—	—
<b>14. Provisiones .....</b>	<b>355.433</b>	<b>28.059</b>	<b>10.389</b>	<b>2.810.185</b>	<b>310.908</b>	<b>164.160</b>
14.1. Fondos para pensiones y obligaciones similares .....	226.039	8.883	132	2.367.604	236.900	132.385
14.2. Provisiones para impuestos .....	23.994	—	—	152.873	21.478	—
14.3. Provisiones para riesgos y compromisos contingentes .....	45.417	8.386	1.225	108.779	37.588	23.360
14.4. Otras provisiones .....	59.983	10.790	9.032	180.929	14.942	8.415
<b>15. Pasivos fiscales .....</b>	<b>151.457</b>	<b>25.578</b>	<b>12.734</b>	<b>247.421</b>	<b>527.787</b>	<b>593.590</b>
15.1. Corrientes .....	42.516	—	2.327	—	65.507	—
15.2. Diferidos .....	108.941	25.578	10.407	247.421	462.280	593.590
<b>16. Periodificaciones .....</b>	<b>111.651</b>	<b>19.521</b>	<b>9.376</b>	<b>484.299</b>	<b>93.597</b>	<b>40.097</b>
<b>17. Otros pasivos .....</b>	<b>148.371</b>	<b>25.247</b>	<b>48.679</b>	<b>881.446</b>	<b>174.552</b>	<b>108.720</b>
17.1. Fondo Obra social .....	116.103	25.216	48.553	542.034	133.175	108.594
17.2. Resto .....	32.268	31	126	339.412	41.377	126
<b>18. Capital con naturaleza de pasivo financiero .....</b>	<b>—</b>	<b>—</b>	<b>—</b>	<b>—</b>	<b>—</b>	<b>—</b>
<b>TOTAL PASIVO .....</b>	<b>55.656.316</b>	<b>4.278.202</b>	<b>3.437.458</b>	<b>184.810.766</b>	<b>61.022.543</b>	<b>21.316.349</b>
<b>PATRIMONIO NETO</b>						
<b>2. Ajustes por valoración .....</b>	<b>132.055</b>	<b>20.871</b>	<b>2.287</b>	<b>42.678</b>	<b>756.387</b>	<b>1.145.876</b>
2.1. Activos financieros disponibles para la venta .....	137.633	20.871	2.287	42.205	756.670	1.145.876
2.2. Pasiv. finan. a valor razonable con cambios en el patrimonio neto ..	—	—	—	—	—	—
2.3. Coberturas de los flujos de efectivo .....	-663	—	—	473	477	—
2.4. Coberturas de inver. netas en negocios en el extranjero .....	—	—	—	—	—	—
2.5. Diferencias de cambio .....	-4.915	—	—	—	-760	—
2.6. Activos no corrientes en venta .....	—	—	—	—	—	—
<b>3. Fondos propios .....</b>	<b>1.853.290</b>	<b>352.182</b>	<b>281.064</b>	<b>7.640.021</b>	<b>2.021.794</b>	<b>2.406.043</b>
3.1. Capital o fondo de dotación .....	3.011	—	4	3.006	—	18
3.1.1. Emitido .....	3.011	—	4	3.006	—	18
3.1.2. Pendiente de desembolso no exigido (-) .....	—	—	—	—	—	—
3.2. Prima de emisión .....	—	—	—	—	—	—
3.3. Reservas .....	1.599.512	317.749	251.293	5.841.914	1.697.831	2.185.114
3.3.1. Reservas (perdidas) acumuladas .....	1.599.512	317.749	251.293	5.841.914	1.697.831	2.185.114
3.3.2. Remanente .....	—	—	—	—	—	—
3.4. Otros instrumentos de capital .....	—	—	—	—	—	—
3.4.1. De instrumentos financieros compuestos .....	—	—	—	—	—	—
3.4.2. Resto .....	—	—	—	—	—	—
3.5. Menos: Valores propios .....	—	—	—	—	—	—
3.6. Cuotas participativas y fondos asociados .....	—	—	—	—	—	—
3.6.1. Cuotas participativas .....	—	—	—	—	—	—
3.6.2. Fondo de reservas de cuotaparticipes .....	—	—	—	—	—	—
3.6.3. Fondo de estabilización .....	—	—	—	—	—	—
3.7. Resultado del ejercicio .....	250.767	34.433	29.767	1.795.101	323.963	220.911
3.8. Menos: Dividendo y retribuciones .....	—	—	—	—	—	—
<b>TOTAL PATRIMONIO NETO .....</b>	<b>1.985.345</b>	<b>373.053</b>	<b>283.351</b>	<b>7.682.699</b>	<b>2.778.181</b>	<b>3.551.919</b>
<b>TOTAL PATRIMONIO NETO Y PASIVO .....</b>	<b>57.641.661</b>	<b>4.651.255</b>	<b>3.720.809</b>	<b>192.493.465</b>	<b>63.800.724</b>	<b>24.868.268</b>

**Balances Públicos  
de las Cajas de Ahorros  
DICIEMBRE 2006**

(Saldos en Miles de euros)

	<b>Círculo de Burgos</b>	<b>Caja de Burgos</b>	<b>Caja de Extremadura</b>	<b>CajaSur</b>	<b>Caixa Galicia</b>	<b>CCM</b>
<b>ACTIVO</b>						
<b>1. Caja y depósitos en bancos centrales.....</b>	<b>37.696</b>	<b>114.178</b>	<b>67.928</b>	<b>249.795</b>	<b>700.561</b>	<b>187.948</b>
<b>2. Cartera de negociación .....</b>	<b>7.175</b>	<b>7.539</b>	<b>6.027</b>	<b>6.393</b>	<b>392.704</b>	<b>3.538</b>
2.1. Depósitos en entidades de crédito .....	—	—	—	—	—	—
2.2. Oper. del mdo. monetario a través de entid. de contrapartida....	—	—	—	—	—	—
2.3. Crédito a la clientela.....	—	—	—	—	—	—
2.4. Valores representativos de deuda .....	2.665	—	6.012	—	5.449	995
2.5. Otros instrumentos de capital .....	2.980	—	—	3.030	54.300	—
2.6. Derivados de negociación .....	1.530	7.539	15	3.363	332.955	2.543
<i>Pro-memoria: Prestados o en garantía .....</i>	—	—	—	—	50.887	—
<b>3. Otros act. financ. a valor razonable con cambios en p. y g.....</b>	<b>3.106</b>	<b>3.791</b>	<b>—</b>	<b>34.011</b>	<b>—</b>	<b>56.668</b>
3.1. Depósitos en entidades de crédito .....	—	—	—	—	—	—
3.2. Oper. del mdo. monetario a través de entid. de contrapartida....	—	—	—	—	—	—
3.3. Crédito a la clientela.....	—	—	—	—	—	—
3.4. Valores representativos de deuda .....	3.106	3.791	—	34.011	—	56.668
3.5. Otros instrumentos de capital .....	—	—	—	—	—	—
<i>Pro-memoria: Prestados o en garantía .....</i>	—	—	—	—	—	—
<b>4. Activos financieros disponibles para la venta .....</b>	<b>737.992</b>	<b>1.617.835</b>	<b>214.830</b>	<b>972.777</b>	<b>4.297.771</b>	<b>2.624.793</b>
4.1. Valores representativos de deuda .....	461.120	708.246	117.510	849.439	4.022.602	1.763.605
4.2. Otros instrumentos de capital .....	276.872	909.589	97.320	123.338	275.169	861.188
<i>Pro-memoria: Prestados o en garantía .....</i>	88.044	407.416	22.970	125.392	3.604.718	979.158
<b>5. Inversiones Crediticias .....</b>	<b>3.435.842</b>	<b>7.220.894</b>	<b>5.049.925</b>	<b>13.574.727</b>	<b>32.350.661</b>	<b>14.139.867</b>
5.1. Depósitos en entidades de crédito .....	291.410	399.433	296.096	941.740	3.504.387	104.193
5.2. Oper. del mdo. monetario a través de entid. de contrapartida....	—	—	—	—	—	—
5.3. Crédito a la clientela.....	3.131.133	6.750.385	4.748.518	12.616.592	28.515.367	14.008.356
5.4. Valores representativos de deuda .....	—	1.204	—	—	—	—
5.5. Otros activos financieros .....	13.299	69.872	5.311	16.395	330.907	27.318
<i>Pro-memoria: Prestados o en garantía .....</i>	—	—	—	—	—	—
<b>6. Cartera de inversión a vencimiento .....</b>	<b>—</b>	<b>316.032</b>	<b>148.661</b>	<b>116.524</b>	<b>1.246.915</b>	<b>121.058</b>
<i>Pro-memoria: Prestados o en garantía .....</i>	—	316.032	111.399	—	1.050.791	—
<b>9. Ajustes a activos financieros por macro-coberturas .....</b>	<b>—</b>	<b>—</b>	<b>—</b>	<b>—</b>	<b>—</b>	<b>—</b>
<b>10. Derivados de cobertura .....</b>	<b>6.439</b>	<b>63.249</b>	<b>928</b>	<b>50.958</b>	<b>113.681</b>	<b>36.372</b>
<b>11. Activos no corrientes en venta .....</b>	<b>681</b>	<b>1.606</b>	<b>1.611</b>	<b>1.892</b>	<b>7.194</b>	<b>718</b>
11.1. Depósitos en entidades de crédito .....	—	—	—	—	—	—
11.2. Crédito a la clientela .....	—	—	—	—	—	—
11.3. Valores representativos de deuda.....	—	—	—	—	—	—
11.4. Instrumentos de capital.....	—	—	—	—	—	—
11.5. Activo material .....	681	1.606	1.611	1.892	7.194	718
11.6. Resto de activos .....	—	—	—	—	—	—
<b>12. Participaciones .....</b>	<b>27.184</b>	<b>139.435</b>	<b>51.050</b>	<b>335.923</b>	<b>791.619</b>	<b>409.866</b>
12.1. Entidades asociadas .....	7.846	38.818	—	—	106	9.356
12.2. Entidades multigrupo .....	18.223	51.224	36.755	—	330	56.814
12.3. Entidades del grupo .....	1.115	49.393	14.295	335.923	791.183	343.696
<b>13. Contratos de Seguros vinculados a Pensiones .....</b>	<b>—</b>	<b>—</b>	<b>—</b>	<b>102.279</b>	<b>145.645</b>	<b>59.740</b>
<b>15. Activo material .....</b>	<b>238.004</b>	<b>235.169</b>	<b>96.656</b>	<b>296.410</b>	<b>807.070</b>	<b>296.013</b>
15.1. De uso propio .....	141.017	179.757	63.673	243.336	642.055	251.686
15.2. Inversiones inmobiliarias .....	84.201	17.026	752	25.852	38.385	21.220
15.3. Otros activos cedidos en arrendamiento operativo .....	—	—	—	17.124	—	—
15.4. Afecto a la Obra Social .....	12.786	38.386	32.231	10.098	126.630	23.107
<i>Pro-memoria: Adquirido en arrendamiento financiero .....</i>	—	—	693	—	—	—
<b>16. Activo intangible.....</b>	<b>6.639</b>	<b>4.136</b>	<b>3.704</b>	<b>3.242</b>	<b>14.578</b>	<b>5.772</b>
16.1. Fondo de comercio .....	—	—	—	—	—	—
16.2. Otro activo intangible .....	6.639	4.136	3.704	3.242	14.578	5.772
<b>17. Activos fiscales .....</b>	<b>36.117</b>	<b>56.064</b>	<b>40.281</b>	<b>137.129</b>	<b>289.728</b>	<b>83.919</b>
17.1. Corrientes .....	37	198	12.477	24.640	73.174	3.838
17.2. Diferidos.....	36.080	55.866	27.804	112.489	216.554	80.081
<b>18. Periodificaciones .....</b>	<b>2.077</b>	<b>3.278</b>	<b>516</b>	<b>1.353</b>	<b>43.507</b>	<b>6.122</b>
<b>19. Otros activos .....</b>	<b>5.341</b>	<b>9.122</b>	<b>215</b>	<b>2.264</b>	<b>119.271</b>	<b>7.483</b>
<b>TOTAL ACTIVO .....</b>	<b>4.544.293</b>	<b>9.792.328</b>	<b>5.682.332</b>	<b>15.885.677</b>	<b>41.320.905</b>	<b>18.039.877</b>
<b>PRO-MEMORIA</b>						
<b>1. Riesgos contingentes .....</b>	<b>301.135</b>	<b>734.915</b>	<b>353.646</b>	<b>684.101</b>	<b>3.264.415</b>	<b>1.157.408</b>
1.1. Garantías financieras .....	300.440	729.589	350.766	683.811	3.167.023	1.157.407
1.2. Activos afectos a obligaciones de terceros.....	695	5.326	—	15	—	1
1.3. Otros riesgos contingentes .....	—	—	2.880	275	97.392	—
<b>2. Compromisos contingentes .....</b>	<b>498.844</b>	<b>1.823.295</b>	<b>905.355</b>	<b>2.610.449</b>	<b>7.539.108</b>	<b>3.572.177</b>
2.1. Disponibles por terceros .....	455.714	1.708.767	826.397	2.583.375	7.406.219	3.476.005
2.2. Otros compromisos .....	43.130	114.528	78.958	27.074	132.889	96.172

**Balances Públicos**  
**de las Cajas de Ahorro**  
**DICIEMBRE 2006**

(Saldos en Miles de euros)

Círculo de Burgos Caja de Burgos Caja de Extremadura CajaSur Caixa Galicia CCM



<b>PASIVO</b>						
<b>1. Cartera de Negociación.....</b>	<b>132</b>	<b>8.812</b>	<b>18</b>	<b>768</b>	<b>335.623</b>	<b>2.584</b>
1.1. Depósitos de entidades de crédito .....	—	—	—	—	—	—
1.2. Oper. del mdo. monetario a través de entid. de contrapartida .....	—	—	—	—	—	—
1.3. Depósitos de la clientela .....	—	—	—	—	—	—
1.4. Débitos representados por valores negociables .....	—	—	—	—	—	—
1.5. Derivados de negociación .....	132	8.812	18	768	335.617	2.584
1.6. Posiciones cortas de valores .....	—	—	—	—	6	—
<b>2. Otros pas. financ. a valor razonable con cambios en p. y g. ....</b>	<b>95.311</b>	<b>—</b>	<b>—</b>	<b>—</b>	<b>—</b>	<b>—</b>
2.1. Depósitos de entidades de crédito .....	—	—	—	—	—	—
2.2. Depósitos de la clientela .....	95.311	—	—	—	—	—
2.3. Débitos representados por valores negociables .....	—	—	—	—	—	—
<b>3. Pas. financ. a valor razonable con cambios en patrim. neto .....</b>	<b>—</b>	<b>—</b>	<b>—</b>	<b>—</b>	<b>—</b>	<b>—</b>
3.1. Depósitos de entidades de crédito .....	—	—	—	—	—	—
3.2. Depósitos de la clientela .....	—	—	—	—	—	—
3.3. Débitos representados por valores negociables .....	—	—	—	—	—	—
<b>4. Pasivos financieros a coste amortizado .....</b>	<b>3.787.074</b>	<b>8.269.912</b>	<b>5.175.992</b>	<b>14.755.977</b>	<b>38.512.810</b>	<b>16.654.213</b>
4.1. Depósitos de bancos centrales .....	50.000	28.849	—	—	1.826.411	—
4.2. Depósitos de entidades de crédito .....	172.966	582.208	222.662	1.013.811	7.054.184	1.177.220
4.3. Oper. del mdo. monetario a través de entid. de contrapartida .....	—	—	—	—	—	—
4.4. Depósitos de la clientela .....	3.245.051	5.978.095	4.712.012	12.573.516	21.747.512	13.450.982
4.5. Débitos representados por valores negociables .....	303.561	1.610.154	—	620.319	6.393.739	1.037.848
4.6. Pasivos subordinados .....	—	—	215.105	475.114	1.235.682	886.191
4.7. Otros pasivos financieros .....	15.496	70.606	26.213	73.217	255.282	101.972
<b>10. Ajustes a pasivos financieros por macro-coberturas .....</b>	<b>—</b>	<b>—</b>	<b>—</b>	<b>—</b>	<b>—</b>	<b>—</b>
<b>11. Derivados de cobertura .....</b>	<b>20.142</b>	<b>99.197</b>	<b>796</b>	<b>71.590</b>	<b>214.705</b>	<b>83.578</b>
<b>12. Pasivos asociados con activos no corrientes en venta .....</b>	<b>—</b>	<b>—</b>	<b>—</b>	<b>—</b>	<b>—</b>	<b>—</b>
12.1. Depósitos de la clientela .....	—	—	—	—	—	—
12.2. Restos de pasivos .....	—	—	—	—	—	—
<b>14. Provisiones .....</b>	<b>57.340</b>	<b>75.987</b>	<b>29.032</b>	<b>215.647</b>	<b>323.871</b>	<b>129.686</b>
14.1. Fondos para pensiones y obligaciones similares .....	18.688	15.300	19.009	105.454	255.827	88.388
14.2. Provisiones para impuestos .....	—	—	193	1.923	—	18.608
14.3. Provisiones para riesgos y compromisos contingentes .....	25.586	8.353	4.391	21.786	49.506	15.835
14.4. Otras provisiones .....	13.066	52.334	5.439	86.484	18.538	6.855
<b>15. Pasivos fiscales .....</b>	<b>60.406</b>	<b>153.483</b>	<b>30.630</b>	<b>77.474</b>	<b>59.874</b>	<b>132.447</b>
15.1. Corrientes .....	1.386	5.784	19.740	33.867	—	6.508
15.2. Diferidos .....	59.020	147.699	10.890	43.607	59.874	125.939
<b>16. Periodificaciones .....</b>	<b>6.871</b>	<b>34.729</b>	<b>13.821</b>	<b>20.161</b>	<b>80.786</b>	<b>38.847</b>
<b>17. Otros pasivos .....</b>	<b>17.966</b>	<b>60.777</b>	<b>43.407</b>	<b>21.129</b>	<b>228.481</b>	<b>61.244</b>
17.1. Fondo Obra social .....	17.378	52.723	43.318	19.997	201.673	36.043
17.2. Resto .....	588	8.054	89	1.132	26.808	25.201
<b>18. Capital con naturaleza de pasivo financiero .....</b>	<b>—</b>	<b>—</b>	<b>—</b>	<b>—</b>	<b>—</b>	<b>—</b>
<b>TOTAL PASIVO .....</b>	<b>4.045.242</b>	<b>8.702.897</b>	<b>5.293.696</b>	<b>15.162.746</b>	<b>39.756.150</b>	<b>17.102.599</b>
<b>PATRIMONIO NETO</b>						
<b>2. Ajustes por valoración .....</b>	<b>51.816</b>	<b>280.694</b>	<b>12.892</b>	<b>5.734</b>	<b>13.256</b>	<b>213.102</b>
2.1. Activos financieros disponibles para la venta .....	51.643	280.569	13.106	5.734	13.256	213.102
2.2. Pasiv. finan. a valor razonable con cambios en el patrimonio neto ..	—	—	—	—	—	—
2.3. Coberturas de los flujos de efectivo .....	173	-108	—	—	—	—
2.4. Coberturas de inver. netas en negocios en el extranjero .....	—	—	—	—	—	—
2.5. Diferencias de cambio .....	—	233	-214	—	—	—
2.6. Activos no corrientes en venta .....	—	—	—	—	—	—
<b>3. Fondos propios .....</b>	<b>447.235</b>	<b>808.737</b>	<b>375.744</b>	<b>717.197</b>	<b>1.551.499</b>	<b>724.176</b>
3.1. Capital o fondo de dotación .....	—	—	1	6	60	18
3.1.1. Emitido .....	—	—	1	6	60	18
3.1.2. Pendiente de desembolso no exigido (-) .....	—	—	—	—	—	—
3.2. Prima de emisión .....	—	—	—	—	—	—
3.3. Reservas .....	415.580	703.308	330.031	637.693	1.365.355	597.000
3.3.1. Reservas (perdidas) acumuladas .....	415.580	703.308	330.031	637.693	1.365.355	597.000
3.3.2. Remanente .....	—	—	—	—	—	—
3.4. Otros instrumentos de capital .....	—	—	—	—	—	—
3.4.1. De instrumentos financieros compuestos .....	—	—	—	—	—	—
3.4.2. Resto .....	—	—	—	—	—	—
3.5. Menos: Valores propios .....	—	—	—	—	—	—
3.6. Cuotas participativas y fondos asociados .....	—	—	—	—	—	—
3.6.1. Cuotas participativas .....	—	—	—	—	—	—
3.6.2. Fondo de reservas de cuotaparticipes .....	—	—	—	—	—	—
3.6.3. Fondo de estabilización .....	—	—	—	—	—	—
3.7. Resultado del ejercicio .....	31.655	105.429	45.712	79.498	186.084	127.158
3.8. Menos: Dividendo y retribuciones .....	—	—	—	—	—	—
<b>TOTAL PATRIMONIO NETO .....</b>	<b>499.051</b>	<b>1.089.431</b>	<b>388.636</b>	<b>722.931</b>	<b>1.564.755</b>	<b>937.278</b>
<b>TOTAL PATRIMONIO NETO Y PASIVO .....</b>	<b>4.544.293</b>	<b>9.792.328</b>	<b>5.682.332</b>	<b>15.885.677</b>	<b>41.320.905</b>	<b>18.039.877</b>



**Balances Públicos  
de las Cajas de Ahorros  
DICIEMBRE 2006**

(Saldos en Miles de euros)

	Caixa de Girona	Caja Granada	Caja de Guadalajara	Caja de Jaén	Caja España	Caja Rioja
<b>ACTIVO</b>						
<b>1. Caja y depósitos en bancos centrales.....</b>	<b>82.659</b>	<b>170.586</b>	<b>21.381</b>	<b>13.471</b>	<b>310.682</b>	<b>56.943</b>
<b>2. Cartera de negociación .....</b>	<b>15.518</b>	<b>3.471</b>	<b>3.010</b>	<b>—</b>	<b>11.894</b>	<b>142</b>
2.1. Depósitos en entidades de crédito .....	—	—	—	—	—	—
2.2. Oper. del mdo. monetario a través de entid. de contrapartida....	—	—	—	—	—	—
2.3. Crédito a la clientela.....	—	—	—	—	—	—
2.4. Valores representativos de deuda .....	—	—	—	—	9.890	—
2.5. Otros instrumentos de capital .....	—	2.025	2.378	—	1.893	—
2.6. Derivados de negociación .....	15.518	1.446	632	—	111	142
<i>Pro-memoria: Prestados o en garantía .....</i>	—	—	—	—	—	—
<b>3. Otros act. financ. a valor razonable con cambios en p. y g.....</b>	<b>9.045</b>	<b>20.971</b>	<b>—</b>	<b>—</b>	<b>20.154</b>	<b>—</b>
3.1. Depósitos en entidades de crédito .....	—	—	—	—	—	—
3.2. Oper. del mdo. monetario a través de entid. de contrapartida....	—	—	—	—	—	—
3.3. Crédito a la clientela.....	—	—	—	—	—	—
3.4. Valores representativos de deuda .....	9.045	20.971	—	—	20.154	—
3.5. Otros instrumentos de capital .....	—	—	—	—	—	—
<i>Pro-memoria: Prestados o en garantía .....</i>	—	13.855	—	—	—	—
<b>4. Activos financieros disponibles para la venta .....</b>	<b>802.628</b>	<b>1.295.809</b>	<b>122.767</b>	<b>34.107</b>	<b>1.447.027</b>	<b>302.449</b>
4.1. Valores representativos de deuda .....	630.085	943.366	119.434	22.947	1.278.348	273.985
4.2. Otros instrumentos de capital .....	172.543	352.443	3.333	11.160	168.679	28.464
<i>Pro-memoria: Prestados o en garantía .....</i>	387.070	767.724	11.662	—	1.113.155	132.874
<b>5. Inversiones Crediticias .....</b>	<b>5.390.247</b>	<b>10.677.111</b>	<b>1.011.023</b>	<b>742.284</b>	<b>16.302.816</b>	<b>2.423.787</b>
5.1. Depósitos en entidades de crédito .....	403.039	645.006	78.798	147.153	2.077.831	41.385
5.2. Oper. del mdo. monetario a través de entid. de contrapartida....	—	—	—	—	—	—
5.3. Crédito a la clientela.....	4.955.030	9.990.055	926.282	588.123	14.166.101	2.371.183
5.4. Valores representativos de deuda .....	—	—	—	—	—	—
5.5. Otros activos financieros .....	32.178	42.050	5.943	7.008	58.884	11.219
<i>Pro-memoria: Prestados o en garantía .....</i>	74.626	—	—	—	682.668	34.274
<b>6. Cartera de inversión a vencimiento .....</b>	<b>—</b>	<b>3.605</b>	<b>14.384</b>	<b>—</b>	<b>1.754.264</b>	<b>—</b>
<i>Pro-memoria: Prestados o en garantía .....</i>	—	1.804	—	—	1.722.075	—
<b>9. Ajustes a activos financieros por macro-coberturas .....</b>	<b>—</b>	<b>—</b>	<b>—</b>	<b>—</b>	<b>—</b>	<b>—</b>
<b>10. Derivados de cobertura .....</b>	<b>6.755</b>	<b>31.955</b>	<b>459</b>	<b>1.202</b>	<b>62.723</b>	<b>9.079</b>
<b>11. Activos no corrientes en venta .....</b>	<b>816</b>	<b>2.659</b>	<b>13</b>	<b>286</b>	<b>4.343</b>	<b>310</b>
11.1. Depósitos en entidades de crédito .....	—	—	—	—	—	—
11.2. Crédito a la clientela .....	—	—	—	—	—	—
11.3. Valores representativos de deuda.....	—	—	—	—	—	—
11.4. Instrumentos de capital.....	—	—	—	—	—	—
11.5. Activo material .....	816	2.659	13	286	4.343	310
11.6. Resto de activos .....	—	—	—	—	—	—
<b>12. Participaciones .....</b>	<b>21.141</b>	<b>124.396</b>	<b>28.866</b>	<b>6.094</b>	<b>188.869</b>	<b>17.219</b>
12.1. Entidades asociadas .....	1.592	70.477	6.000	33	367	1.540
12.2. Entidades multigrupo .....	6.498	38.056	—	—	—	—
12.3. Entidades del grupo .....	13.051	15.863	22.866	6.061	188.502	15.679
<b>13. Contratos de Seguros vinculados a Pensiones .....</b>	<b>413</b>	<b>—</b>	<b>—</b>	<b>—</b>	<b>—</b>	<b>—</b>
<b>15. Activo material .....</b>	<b>87.563</b>	<b>236.281</b>	<b>24.746</b>	<b>26.247</b>	<b>291.022</b>	<b>67.948</b>
15.1. De uso propio .....	81.380	220.585	24.458	25.398	263.667	54.362
15.2. Inversiones inmobiliarias .....	1.638	3.068	—	173	1.722	4.410
15.3. Otros activos cedidos en arrendamiento operativo .....	—	—	—	618	—	55
15.4. Afecto a la Obra Social .....	4.545	12.628	288	58	25.633	9.121
<i>Pro-memoria: Adquirido en arrendamiento financiero .....</i>	—	—	592	—	—	—
<b>16. Activo intangible.....</b>	<b>2.773</b>	<b>8.062</b>	<b>1.147</b>	<b>1.608</b>	<b>11.581</b>	<b>2.032</b>
16.1. Fondo de comercio .....	—	—	—	—	—	—
16.2. Otro activo intangible .....	2.773	8.062	1.147	1.608	11.581	2.032
<b>17. Activos fiscales .....</b>	<b>27.740</b>	<b>77.840</b>	<b>6.782</b>	<b>3.412</b>	<b>118.691</b>	<b>17.843</b>
17.1. Corrientes .....	4.256	977	—	1	9.296	1.633
17.2. Diferidos.....	23.484	76.863	6.782	3.411	109.395	16.210
<b>18. Periodificaciones .....</b>	<b>4.622</b>	<b>22.786</b>	<b>357</b>	<b>46</b>	<b>2.387</b>	<b>1.434</b>
<b>19. Otros activos .....</b>	<b>22.861</b>	<b>784</b>	<b>1.891</b>	<b>1.532</b>	<b>22.725</b>	<b>2.379</b>
<b>TOTAL ACTIVO .....</b>	<b>6.474.781</b>	<b>12.676.316</b>	<b>1.236.826</b>	<b>830.289</b>	<b>20.549.178</b>	<b>2.901.565</b>
<b>PRO-MEMORIA</b>						
<b>1. Riesgos contingentes .....</b>	<b>192.687</b>	<b>411.242</b>	<b>62.145</b>	<b>16.608</b>	<b>898.222</b>	<b>227.736</b>
1.1. Garantías financieras .....	192.119	411.242	61.118	16.608	875.583	227.736
1.2. Activos afectos a obligaciones de terceros.....	—	—	—	—	—	—
1.3. Otros riesgos contingentes .....	568	—	1.027	—	22.639	—
<b>2. Compromisos contingentes .....</b>	<b>1.358.127</b>	<b>1.429.217</b>	<b>245.745</b>	<b>76.985</b>	<b>3.096.869</b>	<b>839.128</b>
2.1. Disponibles por terceros .....	1.280.416	1.371.976	233.713	64.248	2.957.465	730.372
2.2. Otros compromisos .....	77.711	57.241	12.032	12.737	139.404	108.756

## Balances Públicos de las Cajas de Ahorro

**DICIEMBRE 2006** (Saldos en Miles de euros)

	Caixa de Girona	Caja Granada	Caja de Guadalajara	Caja de Jaén	Caja España	Caja Rioja
<b>PASIVO</b>						
<b>1. Cartera de Negociación.....</b>	<b>1.334</b>	<b>2.579</b>	<b>—</b>	<b>—</b>	<b>245</b>	<b>119</b>
1.1. Depósitos de entidades de crédito .....	—	—	—	—	—	—
1.2. Oper. del mdo. monetario a través de entid. de contrapartida .....	—	—	—	—	—	—
1.3. Depósitos de la clientela .....	—	—	—	—	—	—
1.4. Débitos representados por valores negociables .....	—	—	—	—	—	—
1.5. Derivados de negociación .....	1.334	2.579	—	—	245	119
1.6. Posiciones cortas de valores .....	—	—	—	—	—	—
<b>2. Otros pas. financ. a valor razonable con cambios en p. y g. ....</b>	<b>—</b>	<b>—</b>	<b>22.572</b>	<b>—</b>	<b>—</b>	<b>—</b>
2.1. Depósitos de entidades de crédito .....	—	—	—	—	—	—
2.2. Depósitos de la clientela .....	—	—	22.572	—	—	—
2.3. Débitos representados por valores negociables .....	—	—	—	—	—	—
<b>3. Pas. financ. a valor razonable con cambios en patrim. neto .....</b>	<b>—</b>	<b>—</b>	<b>—</b>	<b>—</b>	<b>—</b>	<b>—</b>
3.1. Depósitos de entidades de crédito .....	—	—	—	—	—	—
3.2. Depósitos de la clientela .....	—	—	—	—	—	—
3.3. Débitos representados por valores negociables .....	—	—	—	—	—	—
<b>4. Pasivos financieros a coste amortizado .....</b>	<b>5.926.780</b>	<b>11.649.748</b>	<b>1.145.785</b>	<b>761.032</b>	<b>19.229.077</b>	<b>2.639.599</b>
4.1. Depósitos de bancos centrales .....	—	—	—	—	48.849	—
4.2. Depósitos de entidades de crédito .....	435.344	859.894	10.565	35	2.192.591	107.505
4.3. Oper. del mdo. monetario a través de entid. de contrapartida .....	—	—	—	—	—	—
4.4. Depósitos de la clientela .....	5.127.257	10.135.661	1.091.319	735.191	14.317.905	2.231.645
4.5. Débitos representados por valores negociables .....	197.620	203.970	—	—	1.954.054	199.004
4.6. Pasivos subordinados .....	150.052	391.791	36.632	19.991	639.861	85.546
4.7. Otros pasivos financieros .....	16.507	58.432	7.269	5.815	75.817	15.899
<b>10. Ajustes a pasivos financieros por macro-coberturas .....</b>	<b>—</b>	<b>—</b>	<b>—</b>	<b>—</b>	<b>—</b>	<b>—</b>
<b>11. Derivados de cobertura .....</b>	<b>29.177</b>	<b>28.877</b>	<b>4.398</b>	<b>2.647</b>	<b>56.917</b>	<b>2.821</b>
<b>12. Pasivos asociados con activos no corrientes en venta .....</b>	<b>—</b>	<b>—</b>	<b>—</b>	<b>—</b>	<b>—</b>	<b>—</b>
12.1. Depósitos de la clientela .....	—	—	—	—	—	—
12.2. Restos de pasivos .....	—	—	—	—	—	—
<b>14. Provisiones .....</b>	<b>15.263</b>	<b>60.007</b>	<b>2.999</b>	<b>1.341</b>	<b>119.074</b>	<b>18.092</b>
14.1. Fondos para pensiones y obligaciones similares .....	11.859	35.190	2.214	922	92.817	14.314
14.2. Provisiones para impuestos .....	—	6.200	—	—	2.287	—
14.3. Provisiones para riesgos y compromisos contingentes .....	2.202	10.114	785	288	12.787	3.743
14.4. Otras provisiones .....	1.202	8.503	—	131	11.183	35
<b>15. Pasivos fiscales .....</b>	<b>43.932</b>	<b>108.476</b>	<b>835</b>	<b>4.622</b>	<b>50.819</b>	<b>11.834</b>
15.1. Corrientes .....	6.632	10.854	7	701	10.698	—
15.2. Diferidos .....	37.300	97.622	828	3.921	40.121	11.834
<b>16. Periodificaciones .....</b>	<b>9.311</b>	<b>16.707</b>	<b>2.044</b>	<b>4.197</b>	<b>54.440</b>	<b>3.727</b>
<b>17. Otros pasivos .....</b>	<b>34.399</b>	<b>31.732</b>	<b>1.564</b>	<b>969</b>	<b>118.568</b>	<b>15.522</b>
17.1. Fondo Obra social .....	6.444	31.732	323	947	79.026	14.927
17.2. Resto .....	27.955	—	1.241	22	39.542	595
<b>18. Capital con naturaleza de pasivo financiero .....</b>	<b>—</b>	<b>—</b>	<b>—</b>	<b>—</b>	<b>—</b>	<b>—</b>
<b>TOTAL PASIVO .....</b>	<b>6.060.196</b>	<b>11.898.126</b>	<b>1.180.197</b>	<b>774.808</b>	<b>19.629.140</b>	<b>2.691.714</b>
<b>PATRIMONIO NETO</b>						
<b>2. Ajustes por valoración .....</b>	<b>73.194</b>	<b>140.595</b>	<b>-1.343</b>	<b>1.931</b>	<b>44.778</b>	<b>6.318</b>
2.1. Activos financieros disponibles para la venta .....	73.194	139.727	-1.343	1.931	44.778	6.180
2.2. Pasiv. finan. a valor razonable con cambios en el patrimonio neto ..	—	—	—	—	—	—
2.3. Coberturas de los flujos de efectivo .....	—	868	—	—	—	138
2.4. Coberturas de inver. netas en negocios en el extranjero .....	—	—	—	—	—	—
2.5. Diferencias de cambio .....	—	—	—	—	—	—
2.6. Activos no corrientes en venta .....	—	—	—	—	—	—
<b>3. Fondos propios .....</b>	<b>341.391</b>	<b>637.595</b>	<b>57.972</b>	<b>53.550</b>	<b>875.260</b>	<b>203.533</b>
3.1. Capital o fondo de dotación .....	6	1.101	9	1.503	9	3
3.1.1. Emitido .....	6	1.101	9	1.503	9	3
3.1.2. Pendiente de desembolso no exigido (-) .....	—	—	—	—	—	—
3.2. Prima de emisión .....	—	—	—	—	—	—
3.3. Reservas .....	304.512	546.777	50.543	48.045	787.844	187.632
3.3.1. Reservas (perdidas) acumuladas .....	304.512	546.777	50.543	48.045	787.844	187.632
3.3.2. Remanente .....	—	—	—	—	—	—
3.4. Otros instrumentos de capital .....	—	—	—	—	—	—
3.4.1. De instrumentos financieros compuestos .....	—	—	—	—	—	—
3.4.2. Resto .....	—	—	—	—	—	—
3.5. Menos: Valores propios .....	—	—	—	—	—	—
3.6. Cuotas participativas y fondos asociados .....	—	—	—	—	—	—
3.6.1. Cuotas participativas .....	—	—	—	—	—	—
3.6.2. Fondo de reservas de cuotaparticipes .....	—	—	—	—	—	—
3.6.3. Fondo de estabilización .....	—	—	—	—	—	—
3.7. Resultado del ejercicio .....	36.873	89.717	7.420	4.002	87.407	15.898
3.8. Menos: Dividendo y retribuciones .....	—	—	—	—	—	—
<b>TOTAL PATRIMONIO NETO .....</b>	<b>414.585</b>	<b>778.190</b>	<b>56.629</b>	<b>55.481</b>	<b>920.038</b>	<b>209.851</b>
<b>TOTAL PATRIMONIO NETO Y PASIVO .....</b>	<b>6.474.781</b>	<b>12.676.316</b>	<b>1.236.826</b>	<b>830.289</b>	<b>20.549.178</b>	<b>2.901.565</b>

## Balances Públicos de las Cajas de Ahorros

DICIEMBRE 2006 (Saldos en Miles de euros)

	Caja Madrid	Unicaja	Caixa de Manlleu	Caixa Manresa	Caixa Laietana	Caja Murcia
<b>ACTIVO</b>						
<b>1. Caja y depósitos en bancos centrales.....</b>	<b>1.504.563</b>	<b>387.718</b>	<b>35.776</b>	<b>65.591</b>	<b>86.501</b>	<b>134.624</b>
<b>2. Cartera de negociación .....</b>	<b>4.815.596</b>	<b>173.319</b>	<b>2.278</b>	<b>—</b>	<b>15.782</b>	<b>25.176</b>
2.1. Depósitos en entidades de crédito .....	—	—	—	—	—	—
2.2. Oper. del mdo. monetario a través de entid. de contrapartida....	—	—	—	—	—	—
2.3. Crédito a la clientela.....	723.795	—	—	—	—	—
2.4. Valores representativos de deuda .....	516.831	161.202	1.281	—	—	—
2.5. Otros instrumentos de capital .....	3.112	2.529	—	—	3.215	10.638
2.6. Derivados de negociación .....	3.571.858	9.588	997	—	12.567	14.538
<i>Pro-memoria: Prestados o en garantía .....</i>	<i>224.078</i>	<i>—</i>	<i>—</i>	<i>—</i>	<i>—</i>	<i>—</i>
<b>3. Otros act. financ. a valor razonable con cambios en p. y g.....</b>	<b>90.753</b>	<b>—</b>	<b>—</b>	<b>—</b>	<b>—</b>	<b>34.798</b>
3.1. Depósitos en entidades de crédito .....	—	—	—	—	—	—
3.2. Oper. del mdo. monetario a través de entid. de contrapartida....	—	—	—	—	—	—
3.3. Crédito a la clientela.....	—	—	—	—	—	—
3.4. Valores representativos de deuda .....	90.753	—	—	—	—	34.798
3.5. Otros instrumentos de capital .....	—	—	—	—	—	—
<i>Pro-memoria: Prestados o en garantía .....</i>	<i>—</i>	<i>—</i>	<i>—</i>	<i>—</i>	<i>—</i>	<i>34.798</i>
<b>4. Activos financieros disponibles para la venta .....</b>	<b>17.139.986</b>	<b>2.650.738</b>	<b>158.396</b>	<b>139.853</b>	<b>533.479</b>	<b>1.256.913</b>
4.1. Valores representativos de deuda .....	10.823.792	1.198.462	134.303	70.833	405.770	481.604
4.2. Otros instrumentos de capital .....	6.316.194	1.452.276	24.093	69.020	127.709	775.309
<i>Pro-memoria: Prestados o en garantía .....</i>	<i>8.999.306</i>	<i>1.036.779</i>	<i>72.084</i>	<i>8.787</i>	<i>341.548</i>	<i>436.719</i>
<b>5. Inversiones Crediticias .....</b>	<b>103.520.012</b>	<b>22.752.749</b>	<b>2.144.848</b>	<b>4.165.212</b>	<b>6.483.692</b>	<b>13.921.033</b>
5.1. Depósitos en entidades de crédito .....	7.956.502	2.027.699	41.714	292.778	303.615	600.919
5.2. Oper. del mdo. monetario a través de entid. de contrapartida....	—	—	—	—	—	—
5.3. Crédito a la clientela.....	95.170.177	20.650.676	2.089.098	3.853.077	6.134.549	13.295.034
5.4. Valores representativos de deuda .....	—	—	—	—	—	—
5.5. Otros activos financieros .....	393.333	74.374	14.036	19.357	45.528	25.080
<i>Pro-memoria: Prestados o en garantía .....</i>	<i>61.690.256</i>	<i>1.549.647</i>	<i>—</i>	<i>—</i>	<i>—</i>	<i>1.047.225</i>
<b>6. Cartera de inversión a vencimiento .....</b>	<b>3.534.970</b>	<b>—</b>	<b>63.641</b>	<b>285.316</b>	<b>—</b>	<b>167.355</b>
<i>Pro-memoria: Prestados o en garantía .....</i>	<i>2.341.447</i>	<i>—</i>	<i>48.250</i>	<i>242.090</i>	<i>—</i>	<i>161.250</i>
<b>9. Ajustes a activos financieros por macro-coberturas .....</b>	<b>—</b>	<b>—</b>	<b>—</b>	<b>—</b>	<b>—</b>	<b>—</b>
<b>10. Derivados de cobertura .....</b>	<b>969.612</b>	<b>13.265</b>	<b>—</b>	<b>40.054</b>	<b>20.955</b>	<b>9.279</b>
<b>11. Activos no corrientes en venta .....</b>	<b>14.179</b>	<b>655</b>	<b>29</b>	<b>79</b>	<b>3.001</b>	<b>800</b>
11.1. Depósitos en entidades de crédito .....	—	—	—	—	—	—
11.2. Crédito a la clientela .....	—	—	—	—	—	—
11.3. Valores representativos de deuda.....	—	—	—	—	—	—
11.4. Instrumentos de capital.....	—	—	—	—	—	—
11.5. Activo material .....	14.179	655	29	79	3.001	800
11.6. Resto de activos .....	—	—	—	—	—	—
<b>12. Participaciones .....</b>	<b>1.179.083</b>	<b>624.464</b>	<b>3.155</b>	<b>37.460</b>	<b>44.747</b>	<b>114.690</b>
12.1. Entidades asociadas .....	78.447	127.225	—	—	3.802	1.547
12.2. Entidades multigrupo .....	337.628	186.234	—	50	—	77.943
12.3. Entidades del grupo .....	763.008	311.005	3.155	37.410	40.945	35.200
<b>13. Contratos de Seguros vinculados a Pensiones .....</b>	<b>44.103</b>	<b>109.647</b>	<b>856</b>	<b>—</b>	<b>—</b>	<b>—</b>
<b>15. Activo material .....</b>	<b>1.433.050</b>	<b>667.799</b>	<b>55.285</b>	<b>98.184</b>	<b>351.266</b>	<b>313.856</b>
15.1. De uso propio .....	1.317.099	574.793	50.269	72.859	280.871	304.848
15.2. Inversiones inmobiliarias .....	11.201	12.301	2.940	6.781	64.206	2.132
15.3. Otros activos cedidos en arrendamiento operativo .....	—	—	—	—	—	—
15.4. Afecto a la Obra Social .....	104.750	80.705	2.076	18.544	6.189	6.876
<i>Pro-memoria: Adquirido en arrendamiento financiero .....</i>	<i>—</i>	<i>15.957</i>	<i>—</i>	<i>6.541</i>	<i>—</i>	<i>166</i>
<b>16. Activo intangible.....</b>	<b>45.140</b>	<b>341</b>	<b>7.886</b>	<b>6.965</b>	<b>919</b>	<b>10.315</b>
16.1. Fondo de comercio .....	—	—	—	127	—	—
16.2. Otro activo intangible .....	45.140	341	7.886	6.838	919	10.315
<b>17. Activos fiscales .....</b>	<b>643.382</b>	<b>261.194</b>	<b>12.746</b>	<b>19.771</b>	<b>39.901</b>	<b>83.617</b>
17.1. Corrientes .....	11.918	466	2.822	1.239	56	8
17.2. Diferidos.....	631.464	260.728	9.924	18.532	39.845	83.609
<b>18. Periodificaciones .....</b>	<b>128.699</b>	<b>14.868</b>	<b>1.021</b>	<b>2.608</b>	<b>320</b>	<b>12.657</b>
<b>19. Otros activos .....</b>	<b>86.017</b>	<b>17.845</b>	<b>7.996</b>	<b>17.101</b>	<b>22.123</b>	<b>94.713</b>
<b>TOTAL ACTIVO .....</b>	<b>135.149.145</b>	<b>27.674.602</b>	<b>2.493.913</b>	<b>4.878.194</b>	<b>7.602.686</b>	<b>16.179.826</b>
<b>PRO-MEMORIA</b>						
<b>1. Riesgos contingentes .....</b>	<b>13.631.083</b>	<b>1.340.232</b>	<b>57.013</b>	<b>294.748</b>	<b>245.357</b>	<b>1.141.348</b>
1.1. Garantías financieras .....	13.631.083	1.339.182	57.013	291.688	245.045	1.141.348
1.2. Activos afectos a obligaciones de terceros.....	—	—	—	3.060	—	—
1.3. Otros riesgos contingentes .....	—	1.050	—	—	312	—
<b>2. Compromisos contingentes .....</b>	<b>21.445.093</b>	<b>4.382.549</b>	<b>440.016</b>	<b>1.197.060</b>	<b>1.079.041</b>	<b>3.175.277</b>
2.1. Disponibles por terceros .....	20.243.055	4.019.492	440.016	1.140.225	883.497	2.835.896
2.2. Otros compromisos .....	1.202.038	363.057	—	56.835	195.544	339.381

**Balances Públicos  
de las Cajas de Ahorros  
DICIEMBRE 2006**

(Saldos en Miles de euros)

	Caja Madrid	Unicaja	Caixa de Manlleu	Caixa Manresa	Caixa Laietana	Caja Murcia
<b>PASIVO</b>						
<b>1. Cartera de Negociación.....</b>	<b>2.982.275</b>	<b>12.092</b>	<b>1.243</b>	<b>—</b>	<b>5</b>	<b>8.436</b>
1.1. Depósitos de entidades de crédito .....	—	—	—	—	—	—
1.2. Oper. del mdo. monetario a través de entid. de contrapartida .....	—	—	—	—	—	—
1.3. Depósitos de la clientela .....	—	—	—	—	—	—
1.4. Débitos representados por valores negociables .....	—	—	—	—	—	—
1.5. Derivados de negociación .....	2.982.275	12.092	1.243	—	5	8.436
1.6. Posiciones cortas de valores .....	—	—	—	—	—	—
<b>2. Otros pas. financ. a valor razonable con cambios en p. y g. ....</b>	<b>—</b>	<b>—</b>	<b>—</b>	<b>—</b>	<b>—</b>	<b>—</b>
2.1. Depósitos de entidades de crédito .....	—	—	—	—	—	—
2.2. Depósitos de la clientela .....	—	—	—	—	—	—
2.3. Débitos representados por valores negociables .....	—	—	—	—	—	—
<b>3. Pas. financ. a valor razonable con cambios en patrim. neto .....</b>	<b>—</b>	<b>—</b>	<b>—</b>	<b>—</b>	<b>—</b>	<b>—</b>
3.1. Depósitos de entidades de crédito .....	—	—	—	—	—	—
3.2. Depósitos de la clientela .....	—	—	—	—	—	—
3.3. Débitos representados por valores negociables .....	—	—	—	—	—	—
<b>4. Pasivos financieros a coste amortizado .....</b>	<b>120.658.450</b>	<b>24.031.610</b>	<b>2.341.913</b>	<b>4.502.699</b>	<b>6.968.674</b>	<b>14.626.048</b>
4.1. Depósitos de bancos centrales .....	926.854	—	—	—	—	—
4.2. Depósitos de entidades de crédito .....	8.736.986	1.077.598	33.940	331.655	131.556	917.589
4.3. Oper. del mdo. monetario a través de entid. de contrapartida .....	15.045	—	—	—	—	—
4.4. Depósitos de la clientela .....	60.960.445	20.269.484	2.230.441	3.662.890	6.580.502	12.478.604
4.5. Débitos representados por valores negociables .....	45.167.782	2.068.153	—	295.705	—	664.854
4.6. Pasivos subordinados .....	4.224.116	421.843	65.213	181.871	235.168	486.558
4.7. Otros pasivos financieros .....	627.222	194.532	12.319	30.578	21.448	78.443
<b>10. Ajustes a pasivos financieros por macro-coberturas .....</b>	<b>—</b>	<b>—</b>	<b>—</b>	<b>—</b>	<b>—</b>	<b>—</b>
<b>11. Derivados de cobertura .....</b>	<b>595.830</b>	<b>101.725</b>	<b>8.013</b>	<b>19.882</b>	<b>40.915</b>	<b>29.934</b>
<b>12. Pasivos asociados con activos no corrientes en venta .....</b>	<b>—</b>	<b>—</b>	<b>—</b>	<b>—</b>	<b>—</b>	<b>—</b>
12.1. Depósitos de la clientela .....	—	—	—	—	—	—
12.2. Restos de pasivos .....	—	—	—	—	—	—
<b>14. Provisiones .....</b>	<b>273.817</b>	<b>426.506</b>	<b>8.982</b>	<b>7.296</b>	<b>42.007</b>	<b>75.350</b>
14.1. Fondos para pensiones y obligaciones similares .....	49.051	230.280	7.701	838	18.178	50.086
14.2. Provisiones para impuestos .....	47.540	—	—	596	13.877	—
14.3. Provisiones para riesgos y compromisos contingentes .....	146.626	16.834	571	4.887	862	24.307
14.4. Otras provisiones .....	30.600	179.392	710	975	9.090	957
<b>15. Pasivos fiscales .....</b>	<b>1.169.384</b>	<b>328.811</b>	<b>6.372</b>	<b>23.987</b>	<b>77.717</b>	<b>161.660</b>
15.1. Corrientes .....	67.186	45.695	452	5.367	4.794	12.269
15.2. Diferidos .....	1.102.198	283.116	5.920	18.620	72.923	149.391
<b>16. Periodificaciones .....</b>	<b>465.052</b>	<b>80.153</b>	<b>3.934</b>	<b>11.687</b>	<b>4.685</b>	<b>25.209</b>
<b>17. Otros pasivos .....</b>	<b>368.275</b>	<b>271.043</b>	<b>14.162</b>	<b>21.217</b>	<b>20.153</b>	<b>73.705</b>
17.1. Fondo Obra social .....	168.333	142.783	4.640	20.813	8.725	9.654
17.2. Resto .....	199.942	128.260	9.522	404	11.428	64.051
<b>18. Capital con naturaleza de pasivo financiero .....</b>	<b>—</b>	<b>—</b>	<b>—</b>	<b>—</b>	<b>—</b>	<b>—</b>
<b>TOTAL PASIVO .....</b>	<b>126.513.083</b>	<b>25.251.940</b>	<b>2.384.619</b>	<b>4.586.768</b>	<b>7.154.156</b>	<b>15.000.342</b>
<b>PATRIMONIO NETO</b>						
<b>2. Ajustes por valoración .....</b>	<b>2.204.381</b>	<b>407.911</b>	<b>3.889</b>	<b>23.010</b>	<b>78.326</b>	<b>262.739</b>
2.1. Activos financieros disponibles para la venta .....	2.209.279	408.597	3.889	23.010	78.326	262.739
2.2. Pasiv. finan. a valor razonable con cambios en el patrimonio neto ..	—	—	—	—	—	—
2.3. Coberturas de los flujos de efectivo .....	-4.898	—	—	—	—	—
2.4. Coberturas de inver. netas en negocios en el extranjero .....	—	—	—	—	—	—
2.5. Diferencias de cambio .....	—	-686	—	—	—	—
2.6. Activos no corrientes en venta .....	—	—	—	—	—	—
<b>3. Fondos propios .....</b>	<b>6.431.681</b>	<b>2.014.751</b>	<b>105.405</b>	<b>268.416</b>	<b>370.204</b>	<b>916.745</b>
3.1. Capital o fondo de dotación .....	27	12	—	—	—	18
3.1.1. Emitido .....	27	12	—	—	—	18
3.1.2. Pendiente de desembolso no exigido (-) .....	—	—	—	—	—	—
3.2. Prima de emisión .....	—	—	—	—	—	—
3.3. Reservas .....	5.629.834	1.719.805	96.180	235.637	341.803	774.278
3.3.1. Reservas (perdidas) acumuladas .....	5.629.834	1.719.805	96.180	235.637	341.803	774.278
3.3.2. Remanente .....	—	—	—	—	—	—
3.4. Otros instrumentos de capital .....	—	24.040	—	—	—	—
3.4.1. De instrumentos financieros compuestos .....	—	—	—	—	—	—
3.4.2. Resto .....	—	24.040	—	—	—	—
3.5. Menos: Valores propios .....	—	—	—	—	—	—
3.6. Cuotas participativas y fondos asociados .....	—	—	—	—	—	—
3.6.1. Cuotas participativas .....	—	—	—	—	—	—
3.6.2. Fondo de reservas de cuotaparticipes .....	—	—	—	—	—	—
3.6.3. Fondo de estabilización .....	—	—	—	—	—	—
3.7. Resultado del ejercicio .....	801.820	270.894	9.225	32.779	28.401	142.449
3.8. Menos: Dividendo y retribuciones .....	—	—	—	—	—	—
<b>TOTAL PATRIMONIO NETO .....</b>	<b>8.636.062</b>	<b>2.422.662</b>	<b>109.294</b>	<b>291.426</b>	<b>448.530</b>	<b>1.179.484</b>
<b>TOTAL PATRIMONIO NETO Y PASIVO .....</b>	<b>135.149.145</b>	<b>27.674.602</b>	<b>2.493.913</b>	<b>4.878.194</b>	<b>7.602.686</b>	<b>16.179.826</b>

**Balances Públicos  
de las Cajas de Ahorros  
DICIEMBRE 2006**

(Saldos en Miles de euros)

	Caixa Ontinyent	Cajastur	Sa Nostra	La Caja de Canarias	Caja Navarra	Caixa Pollença
<b>ACTIVO</b>						
<b>1. Caja y depósitos en bancos centrales.....</b>	<b>9.524</b>	<b>179.311</b>	<b>131.287</b>	<b>114.414</b>	<b>178.496</b>	<b>3.075</b>
<b>2. Cartera de negociación .....</b>	<b>264</b>	<b>100.354</b>	<b>2.038</b>	<b>3.919</b>	<b>77.185</b>	<b>526</b>
2.1. Depósitos en entidades de crédito .....	—	—	—	—	—	—
2.2. Oper. del mdo. monetario a través de entid. de contrapartida....	—	—	—	—	—	—
2.3. Crédito a la clientela.....	—	—	—	—	—	—
2.4. Valores representativos de deuda .....	—	—	—	—	—	—
2.5. Otros instrumentos de capital .....	—	93.820	—	1.163	8.651	—
2.6. Derivados de negociación .....	264	6.534	2.038	2.756	68.534	526
<i>Pro-memoria: Prestados o en garantía .....</i>	—	—	—	—	—	—
<b>3. Otros act. financ. a valor razonable con cambios en p. y g.....</b>	<b>—</b>	<b>54.582</b>	<b>3.139</b>	<b>30.443</b>	<b>—</b>	<b>—</b>
3.1. Depósitos en entidades de crédito .....	—	—	—	—	—	—
3.2. Oper. del mdo. monetario a través de entid. de contrapartida....	—	—	—	—	—	—
3.3. Crédito a la clientela.....	—	—	—	—	—	—
3.4. Valores representativos de deuda .....	—	54.582	3.139	30.443	—	—
3.5. Otros instrumentos de capital .....	—	—	—	—	—	—
<i>Pro-memoria: Prestados o en garantía .....</i>	—	42.247	—	3.727	—	—
<b>4. Activos financieros disponibles para la venta .....</b>	<b>17.184</b>	<b>858.411</b>	<b>382.565</b>	<b>471.569</b>	<b>298.138</b>	<b>522</b>
4.1. Valores representativos de deuda .....	14.874	346.901	218.356	365.094	277.020	2
4.2. Otros instrumentos de capital .....	2.310	511.510	164.209	106.475	21.118	520
<i>Pro-memoria: Prestados o en garantía .....</i>	—	7.925	121.582	26.562	298.138	—
<b>5. Inversiones Crediticias .....</b>	<b>813.236</b>	<b>8.253.208</b>	<b>7.930.838</b>	<b>6.235.451</b>	<b>11.259.330</b>	<b>250.729</b>
5.1. Depósitos en entidades de crédito .....	76.590	216.719	334.375	556.228	971.275	16.647
5.2. Oper. del mdo. monetario a través de entid. de contrapartida....	—	—	—	—	—	—
5.3. Crédito a la clientela.....	730.876	7.970.532	7.545.728	5.644.749	10.229.420	231.500
5.4. Valores representativos de deuda .....	—	—	—	—	—	—
5.5. Otros activos financieros .....	5.770	65.957	50.735	34.474	58.635	2.582
<i>Pro-memoria: Prestados o en garantía .....</i>	—	—	—	—	645.192	—
<b>6. Cartera de inversión a vencimiento .....</b>	<b>—</b>	<b>765.842</b>	<b>19.169</b>	<b>150.092</b>	<b>18.337</b>	<b>27.676</b>
<i>Pro-memoria: Prestados o en garantía .....</i>	—	761.318	5.906	31.723	12.621	—
<b>9. Ajustes a activos financieros por macro-coberturas .....</b>	<b>—</b>	<b>—</b>	<b>—</b>	<b>—</b>	<b>—</b>	<b>—</b>
<b>10. Derivados de cobertura .....</b>	<b>4.166</b>	<b>11.073</b>	<b>27.144</b>	<b>20.989</b>	<b>55.665</b>	<b>—</b>
<b>11. Activos no corrientes en venta .....</b>	<b>—</b>	<b>520</b>	<b>5.984</b>	<b>7.229</b>	<b>884</b>	<b>1.403</b>
11.1. Depósitos en entidades de crédito .....	—	—	—	—	—	—
11.2. Crédito a la clientela .....	—	—	—	—	—	—
11.3. Valores representativos de deuda.....	—	—	—	—	—	—
11.4. Instrumentos de capital.....	—	—	—	—	—	—
11.5. Activo material .....	—	520	5.984	7.229	884	1.403
11.6. Resto de activos .....	—	—	—	—	—	—
<b>12. Participaciones .....</b>	<b>1.160</b>	<b>499.916</b>	<b>189.316</b>	<b>72.642</b>	<b>316.742</b>	<b>385</b>
12.1. Entidades asociadas .....	99	15.079	36.630	12	—	—
12.2. Entidades multigrupo .....	—	140	47.935	1.740	9.000	—
12.3. Entidades del grupo .....	1.061	484.697	104.751	70.890	307.742	385
<b>13. Contratos de Seguros vinculados a Pensiones .....</b>	<b>—</b>	<b>—</b>	<b>56.594</b>	<b>—</b>	<b>502</b>	<b>—</b>
<b>15. Activo material .....</b>	<b>23.805</b>	<b>232.129</b>	<b>184.933</b>	<b>167.955</b>	<b>364.591</b>	<b>11.787</b>
15.1. De uso propio .....	15.915	207.443	176.579	161.375	347.708	10.769
15.2. Inversiones inmobiliarias .....	2.267	19.270	—	5.892	1.965	417
15.3. Otros activos cedidos en arrendamiento operativo .....	628	—	—	—	—	—
15.4. Afecto a la Obra Social .....	4.995	5.416	8.354	688	14.918	601
<i>Pro-memoria: Adquirido en arrendamiento financiero .....</i>	—	—	—	—	—	—
<b>16. Activo intangible.....</b>	<b>114</b>	<b>5.457</b>	<b>6.871</b>	<b>3.545</b>	<b>8.456</b>	<b>280</b>
16.1. Fondo de comercio .....	—	—	—	—	—	—
16.2. Otro activo intangible .....	114	5.457	6.871	3.545	8.456	280
<b>17. Activos fiscales .....</b>	<b>3.808</b>	<b>43.220</b>	<b>58.962</b>	<b>58.073</b>	<b>40.041</b>	<b>1.043</b>
17.1. Corrientes .....	3	3.614	—	7.517	3.138	2
17.2. Diferidos.....	3.805	39.606	58.962	50.556	36.903	1.041
<b>18. Periodificaciones .....</b>	<b>789</b>	<b>3.857</b>	<b>2.554</b>	<b>5.019</b>	<b>5.710</b>	<b>134</b>
<b>19. Otros activos .....</b>	<b>646</b>	<b>30.077</b>	<b>43.582</b>	<b>731</b>	<b>717</b>	<b>1.942</b>
<b>TOTAL ACTIVO .....</b>	<b>874.696</b>	<b>11.037.957</b>	<b>9.044.976</b>	<b>7.342.071</b>	<b>12.624.794</b>	<b>299.502</b>
<b>PRO-MEMORIA</b>						
<b>1. Riesgos contingentes .....</b>	<b>40.888</b>	<b>740.328</b>	<b>648.781</b>	<b>210.696</b>	<b>858.866</b>	<b>7.011</b>
1.1. Garantías financieras .....	40.888	740.328	398.781	210.696	858.866	6.983
1.2. Activos afectos a obligaciones de terceros.....	—	—	—	—	—	—
1.3. Otros riesgos contingentes .....	—	—	250.000	—	—	28
<b>2. Compromisos contingentes .....</b>	<b>122.499</b>	<b>2.620.035</b>	<b>1.530.721</b>	<b>1.227.156</b>	<b>1.965.473</b>	<b>25.056</b>
2.1. Disponibles por terceros .....	101.539	2.483.884	1.490.793	1.194.947	1.792.717	22.751
2.2. Otros compromisos .....	20.960	136.151	39.928	32.209	172.756	2.305

**Balances Públicos  
de las Cajas de Ahorro  
DICIEMBRE 2006**

(Saldos en Miles de euros)

Caixa Ontinent    Cajastur    Sa Nostra    La Caja de Canarias    Caja Navarra    Caixa Pollença

<b>PASIVO</b>						
<b>1. Cartera de Negociación.....</b>	<b>310</b>	<b>4.720</b>	<b>1.133</b>	<b>5.839</b>	<b>67.614</b>	<b>393</b>
1.1. Depósitos de entidades de crédito .....	—	—	—	—	—	—
1.2. Oper. del mdo. monetario a través de entid. de contrapartida .....	—	—	—	—	—	—
1.3. Depósitos de la clientela .....	—	—	—	—	—	—
1.4. Débitos representados por valores negociables .....	—	—	—	—	—	—
1.5. Derivados de negociación .....	310	4.720	1.133	5.839	67.614	393
1.6. Posiciones cortas de valores .....	—	—	—	—	—	—
<b>2. Otros pas. financ. a valor razonable con cambios en p. y g. ....</b>	<b>—</b>	<b>—</b>	<b>—</b>	<b>—</b>	<b>—</b>	<b>—</b>
2.1. Depósitos de entidades de crédito .....	—	—	—	—	—	—
2.2. Depósitos de la clientela .....	—	—	—	—	—	—
2.3. Débitos representados por valores negociables .....	—	—	—	—	—	—
<b>3. Pas. financ. a valor razonable con cambios en patrim. neto .....</b>	<b>—</b>	<b>—</b>	<b>—</b>	<b>—</b>	<b>—</b>	<b>—</b>
3.1. Depósitos de entidades de crédito .....	—	—	—	—	—	—
3.2. Depósitos de la clientela .....	—	—	—	—	—	—
3.3. Débitos representados por valores negociables .....	—	—	—	—	—	—
<b>4. Pasivos financieros a coste amortizado .....</b>	<b>808.142</b>	<b>9.586.063</b>	<b>8.366.462</b>	<b>6.838.623</b>	<b>11.441.094</b>	<b>273.443</b>
4.1. Depósitos de bancos centrales .....	—	—	—	100.000	167.291	—
4.2. Depósitos de entidades de crédito .....	24.829	659.786	548.069	434.517	305.919	982
4.3. Oper. del mdo. monetario a través de entid. de contrapartida .....	—	—	—	—	—	—
4.4. Depósitos de la clientela .....	760.607	8.550.868	7.293.319	5.163.618	9.273.295	270.682
4.5. Débitos representados por valores negociables .....	—	236.460	119.634	874.205	1.487.947	—
4.6. Pasivos subordinados .....	19.111	50.427	335.693	184.844	150.329	—
4.7. Otros pasivos financieros .....	3.595	88.522	69.747	81.439	56.313	1.779
<b>10. Ajustes a pasivos financieros por macro-coberturas .....</b>	<b>—</b>	<b>—</b>	<b>—</b>	<b>—</b>	<b>—</b>	<b>—</b>
<b>11. Derivados de cobertura .....</b>	<b>949</b>	<b>9.657</b>	<b>37.624</b>	<b>34.880</b>	<b>35.967</b>	<b>—</b>
<b>12. Pasivos asociados con activos no corrientes en venta .....</b>	<b>—</b>	<b>—</b>	<b>—</b>	<b>—</b>	<b>—</b>	<b>—</b>
12.1. Depósitos de la clientela .....	—	—	—	—	—	—
12.2. Restos de pasivos .....	—	—	—	—	—	—
<b>14. Provisiones .....</b>	<b>5.341</b>	<b>22.563</b>	<b>82.496</b>	<b>42.512</b>	<b>133.022</b>	<b>803</b>
14.1. Fondos para pensiones y obligaciones similares .....	2.943	2.758	77.392	17.902	118.892	703
14.2. Provisiones para impuestos .....	—	—	—	—	51	—
14.3. Provisiones para riesgos y compromisos contingentes .....	1.938	9.142	4.679	2.191	13.051	100
14.4. Otras provisiones .....	460	10.663	425	22.419	1.028	—
<b>15. Pasivos fiscales .....</b>	<b>2.292</b>	<b>120.055</b>	<b>30.546</b>	<b>24.964</b>	<b>8.054</b>	<b>2.977</b>
15.1. Corrientes .....	703	—	860	320	2.487	290
15.2. Diferidos .....	1.589	120.055	29.686	24.644	5.567	2.687
<b>16. Periodificaciones .....</b>	<b>2.495</b>	<b>41.020</b>	<b>31.546</b>	<b>16.770</b>	<b>16.242</b>	<b>877</b>
<b>17. Otros pasivos .....</b>	<b>6.046</b>	<b>23.212</b>	<b>10.417</b>	<b>3.371</b>	<b>16.295</b>	<b>840</b>
17.1. Fondo Obra social .....	6.046	17.915	8.400	3.371	15.076	672
17.2. Resto .....	—	5.297	2.017	—	1.219	168
<b>18. Capital con naturaleza de pasivo financiero .....</b>	<b>—</b>	<b>—</b>	<b>—</b>	<b>—</b>	<b>—</b>	<b>—</b>
<b>TOTAL PASIVO .....</b>	<b>825.575</b>	<b>9.807.290</b>	<b>8.560.224</b>	<b>6.966.959</b>	<b>11.718.288</b>	<b>279.333</b>
<b>PATRIMONIO NETO</b>						
<b>2. Ajustes por valoración .....</b>	<b>98</b>	<b>207.162</b>	<b>21.240</b>	<b>15.260</b>	<b>-1.309</b>	<b>—</b>
2.1. Activos financieros disponibles para la venta .....	98	207.145	21.240	15.284	-1.309	—
2.2. Pasiv. finan. a valor razonable con cambios en el patrimonio neto ..	—	—	—	—	—	—
2.3. Coberturas de los flujos de efectivo .....	—	17	—	—	—	—
2.4. Coberturas de inver. netas en negocios en el extranjero .....	—	—	—	—	—	—
2.5. Diferencias de cambio .....	—	—	—	-24	—	—
2.6. Activos no corrientes en venta .....	—	—	—	—	—	—
<b>3. Fondos propios .....</b>	<b>49.023</b>	<b>1.023.505</b>	<b>463.512</b>	<b>359.852</b>	<b>907.815</b>	<b>20.169</b>
3.1. Capital o fondo de dotación .....	—	—	—	—	3	—
3.1.1. Emitido .....	—	—	—	—	3	—
3.1.2. Pendiente de desembolso no exigido (-) .....	—	—	—	—	—	—
3.2. Prima de emisión .....	—	—	—	—	—	—
3.3. Reservas .....	43.826	902.123	421.317	319.634	767.915	18.330
3.3.1. Reservas (perdidas) acumuladas .....	43.826	902.123	421.317	319.634	767.915	18.330
3.3.2. Remanente .....	—	—	—	—	—	—
3.4. Otros instrumentos de capital .....	—	—	—	—	—	—
3.4.1. De instrumentos financieros compuestos .....	—	—	—	—	—	—
3.4.2. Resto .....	—	—	—	—	—	—
3.5. Menos: Valores propios .....	—	—	—	—	—	—
3.6. Cuotas participativas y fondos asociados .....	—	—	—	—	—	—
3.6.1. Cuotas participativas .....	—	—	—	—	—	—
3.6.2. Fondo de reservas de cuotaparticipes .....	—	—	—	—	—	—
3.6.3. Fondo de estabilización .....	—	—	—	—	—	—
3.7. Resultado del ejercicio .....	5.197	121.382	42.195	40.218	139.897	1.839
3.8. Menos: Dividendo y retribuciones .....	—	—	—	—	—	—
<b>TOTAL PATRIMONIO NETO .....</b>	<b>49.121</b>	<b>1.230.667</b>	<b>484.752</b>	<b>375.112</b>	<b>906.506</b>	<b>20.169</b>
<b>TOTAL PATRIMONIO NETO Y PASIVO .....</b>	<b>874.696</b>	<b>11.037.957</b>	<b>9.044.976</b>	<b>7.342.071</b>	<b>12.624.794</b>	<b>299.502</b>

**Balances Públicos  
de las Cajas de Ahorros  
DICIEMBRE 2006**

(Saldos en Miles de euros)

	Caixa Sabadell	Caja Duero	Kutxa	Caja Canarias	Caja Cantabria	Caja Segovia
<b>ACTIVO</b>						
<b>1. Caja y depósitos en bancos centrales.....</b>	<b>177.685</b>	<b>238.194</b>	<b>204.714</b>	<b>134.500</b>	<b>150.115</b>	<b>53.866</b>
<b>2. Cartera de negociación .....</b>	<b>1.203</b>	<b>35.528</b>	<b>79.989</b>	<b>2.659</b>	<b>455</b>	<b>2.288</b>
2.1. Depósitos en entidades de crédito .....	—	—	—	—	—	—
2.2. Oper. del mdo. monetario a través de entid. de contrapartida....	—	—	—	—	—	—
2.3. Crédito a la clientela.....	—	—	—	—	—	—
2.4. Valores representativos de deuda .....	101	—	—	—	—	—
2.5. Otros instrumentos de capital .....	—	—	—	—	—	—
2.6. Derivados de negociación .....	1.102	35.528	79.989	2.659	455	2.288
Pro-memoria: Prestados o en garantía .....	—	—	—	—	—	—
<b>3. Otros act. financ. a valor razonable con cambios en p. y g.....</b>	<b>12.370</b>	<b>—</b>	<b>201.431</b>	<b>—</b>	<b>—</b>	<b>36.366</b>
3.1. Depósitos en entidades de crédito .....	—	—	—	—	—	—
3.2. Oper. del mdo. monetario a través de entid. de contrapartida....	—	—	—	—	—	—
3.3. Crédito a la clientela.....	—	—	—	—	—	—
3.4. Valores representativos de deuda .....	12.370	—	201.431	—	—	—
3.5. Otros instrumentos de capital .....	—	—	—	—	—	36.366
Pro-memoria: Prestados o en garantía .....	—	—	—	—	—	7.274
<b>4. Activos financieros disponibles para la venta .....</b>	<b>767.557</b>	<b>2.812.695</b>	<b>901.872</b>	<b>703.146</b>	<b>266.245</b>	<b>1.119.890</b>
4.1. Valores representativos de deuda .....	576.716	2.065.448	114.123	536.795	117.946	663.188
4.2. Otros instrumentos de capital .....	190.841	747.247	787.749	166.351	148.299	456.702
Pro-memoria: Prestados o en garantía .....	93.297	2.050.649	85.473	88.557	21.702	386.458
<b>5. Inversiones Crediticias .....</b>	<b>9.152.865</b>	<b>12.351.584</b>	<b>14.207.773</b>	<b>8.668.482</b>	<b>7.563.888</b>	<b>3.585.829</b>
5.1. Depósitos en entidades de crédito .....	477.542	116.822	1.432.734	397.749	991.440	142.809
5.2. Oper. del mdo. monetario a través de entid. de contrapartida....	—	—	—	—	—	—
5.3. Crédito a la clientela.....	8.616.044	12.186.905	12.755.542	8.252.099	6.533.631	3.422.432
5.4. Valores representativos de deuda .....	—	—	—	—	—	—
5.5. Otros activos financieros .....	59.279	47.857	19.497	18.634	38.817	20.588
Pro-memoria: Prestados o en garantía .....	—	2.003	968.569	—	219.150	—
<b>6. Cartera de inversión a vencimiento .....</b>	<b>61.965</b>	<b>—</b>	<b>810.909</b>	<b>119.240</b>	<b>—</b>	<b>—</b>
Pro-memoria: Prestados o en garantía .....	59.832	—	772.403	—	—	—
<b>9. Ajustes a activos financieros por macro-coberturas .....</b>	<b>—</b>	<b>—</b>	<b>—</b>	<b>—</b>	<b>—</b>	<b>—</b>
<b>10. Derivados de cobertura .....</b>	<b>45.075</b>	<b>41.687</b>	<b>22.889</b>	<b>18.178</b>	<b>21.627</b>	<b>8.561</b>
<b>11. Activos no corrientes en venta .....</b>	<b>3.716</b>	<b>3.642</b>	<b>4.093</b>	<b>11.961</b>	<b>554</b>	<b>1.982</b>
11.1. Depósitos en entidades de crédito .....	—	—	—	—	—	—
11.2. Crédito a la clientela .....	—	—	—	—	—	—
11.3. Valores representativos de deuda.....	—	—	—	—	—	—
11.4. Instrumentos de capital.....	—	—	—	—	—	—
11.5. Activo material .....	3.716	3.642	4.093	11.961	554	1.982
11.6. Resto de activos .....	—	—	—	—	—	—
<b>12. Participaciones .....</b>	<b>104.367</b>	<b>296.438</b>	<b>529.012</b>	<b>51.699</b>	<b>57.450</b>	<b>55.829</b>
12.1. Entidades asociadas .....	525	133.618	42.634	4.942	14.516	11.941
12.2. Entidades multigrupo .....	2.237	49.973	—	45.895	—	30.121
12.3. Entidades del grupo .....	101.605	112.847	486.378	862	42.934	13.767
<b>13. Contratos de Seguros vinculados a Pensiones .....</b>	<b>7.207</b>	<b>9.086</b>	<b>—</b>	<b>—</b>	<b>—</b>	<b>—</b>
<b>15. Activo material .....</b>	<b>253.771</b>	<b>399.401</b>	<b>448.991</b>	<b>163.236</b>	<b>130.422</b>	<b>87.827</b>
15.1. De uso propio .....	238.635	269.155	361.240	158.823	118.703	66.345
15.2. Inversiones inmobiliarias .....	8.305	110.458	10.305	1.200	1.666	13.252
15.3. Otros activos cedidos en arrendamiento operativo .....	—	—	315	—	—	31
15.4. Afecto a la Obra Social .....	6.831	19.788	77.131	3.213	10.053	8.199
Pro-memoria: Adquirido en arrendamiento financiero .....	—	—	—	—	—	—
<b>16. Activo intangible.....</b>	<b>4.309</b>	<b>178</b>	<b>13.135</b>	<b>9.188</b>	<b>1.248</b>	<b>2.247</b>
16.1. Fondo de comercio .....	—	—	—	—	—	—
16.2. Otro activo intangible .....	4.309	178	13.135	9.188	1.248	2.247
<b>17. Activos fiscales .....</b>	<b>49.304</b>	<b>120.005</b>	<b>54.086</b>	<b>69.900</b>	<b>43.935</b>	<b>26.158</b>
17.1. Corrientes .....	7.635	28.942	2.917	9.037	19	701
17.2. Diferidos.....	41.669	91.063	51.169	60.863	43.916	25.457
<b>18. Periodificaciones .....</b>	<b>192</b>	<b>8.188</b>	<b>4.061</b>	<b>4.684</b>	<b>2.178</b>	<b>4.834</b>
<b>19. Otros activos .....</b>	<b>12</b>	<b>3.848</b>	<b>28.460</b>	<b>19.305</b>	<b>12.435</b>	<b>881</b>
<b>TOTAL ACTIVO .....</b>	<b>10.641.598</b>	<b>16.320.474</b>	<b>17.511.415</b>	<b>9.976.178</b>	<b>8.250.552</b>	<b>4.986.558</b>
<b>PRO-MEMORIA</b>						
<b>1. Riesgos contingentes .....</b>	<b>585.855</b>	<b>1.124.818</b>	<b>1.737.449</b>	<b>804.360</b>	<b>493.646</b>	<b>504.212</b>
1.1. Garantías financieras .....	585.855	1.124.728	1.737.248	802.638	493.646	504.212
1.2. Activos afectos a obligaciones de terceros.....	—	—	—	—	—	—
1.3. Otros riesgos contingentes .....	—	90	201	1.722	—	—
<b>2. Compromisos contingentes .....</b>	<b>2.203.574</b>	<b>3.224.986</b>	<b>2.744.832</b>	<b>1.558.901</b>	<b>1.689.536</b>	<b>849.226</b>
2.1. Disponibles por terceros .....	2.193.654	3.187.972	2.645.833	1.542.507	1.641.597	815.336
2.2. Otros compromisos .....	9.920	37.014	98.999	16.394	47.939	33.890

**Balances Públicos**  
**de las Cajas de Ahorros**  
**DICIEMBRE 2006** (Saldos en Miles de euros)

	Caixa Sabadell	Caja Duero	Kutxa	Caja Canarias	Caja Cantabria	Caja Segovia
<b>PASIVO</b>						
<b>1. Cartera de Negociación.....</b>	<b>462</b>	<b>14.279</b>	<b>36.015</b>	<b>2.389</b>	<b>154</b>	<b>1.127</b>
1.1. Depósitos de entidades de crédito .....	—	—	—	—	—	—
1.2. Oper. del mdo. monetario a través de entid. de contrapartida .....	—	—	—	—	—	—
1.3. Depósitos de la clientela .....	—	—	—	—	—	—
1.4. Débitos representados por valores negociables .....	—	—	—	—	—	—
1.5. Derivados de negociación .....	462	14.279	36.015	2.389	154	1.127
1.6. Posiciones cortas de valores .....	—	—	—	—	—	—
<b>2. Otros pas. financ. a valor razonable con cambios en p. y g. ....</b>	<b>—</b>	<b>19.849</b>	<b>—</b>	<b>—</b>	<b>—</b>	<b>—</b>
2.1. Depósitos de entidades de crédito .....	—	—	—	—	—	—
2.2. Depósitos de la clientela .....	—	19.849	—	—	—	—
2.3. Débitos representados por valores negociables .....	—	—	—	—	—	—
<b>3. Pas. financ. a valor razonable con cambios en patrim. neto .....</b>	<b>—</b>	<b>—</b>	<b>—</b>	<b>—</b>	<b>—</b>	<b>—</b>
3.1. Depósitos de entidades de crédito .....	—	—	—	—	—	—
3.2. Depósitos de la clientela .....	—	—	—	—	—	—
3.3. Débitos representados por valores negociables .....	—	—	—	—	—	—
<b>4. Pasivos financieros a coste amortizado .....</b>	<b>10.042.401</b>	<b>14.738.169</b>	<b>14.923.596</b>	<b>9.057.216</b>	<b>7.708.878</b>	<b>4.511.310</b>
4.1. Depósitos de bancos centrales .....	—	—	—	—	—	—
4.2. Depósitos de entidades de crédito .....	656.635	1.120.930	359.160	370.382	127.540	412.623
4.3. Oper. del mdo. monetario a través de entid. de contrapartida .....	—	—	—	—	—	—
4.4. Depósitos de la clientela .....	8.586.516	10.970.972	14.354.970	7.886.103	6.083.581	3.599.139
4.5. Débitos representados por valores negociables .....	348.973	2.126.411	—	473.733	1.092.166	276.115
4.6. Pasivos subordinados .....	349.193	397.958	—	265.463	290.323	206.758
4.7. Otros pasivos financieros .....	101.084	121.898	209.466	61.535	115.268	16.675
<b>10. Ajustes a pasivos financieros por macro-coberturas .....</b>	<b>—</b>	<b>—</b>	<b>—</b>	<b>—</b>	<b>—</b>	<b>—</b>
<b>11. Derivados de cobertura .....</b>	<b>32.675</b>	<b>36.769</b>	<b>32.981</b>	<b>31.514</b>	<b>37.535</b>	<b>26.666</b>
<b>12. Pasivos asociados con activos no corrientes en venta .....</b>	<b>—</b>	<b>—</b>	<b>—</b>	<b>—</b>	<b>—</b>	<b>—</b>
12.1. Depósitos de la clientela .....	—	—	—	—	—	—
12.2. Restos de pasivos .....	—	—	—	—	—	—
<b>14. Provisiones .....</b>	<b>15.923</b>	<b>171.141</b>	<b>43.910</b>	<b>67.975</b>	<b>36.617</b>	<b>32.450</b>
14.1. Fondos para pensiones y obligaciones similares .....	7.784	155.097	—	50.550	23.429	21.500
14.2. Provisiones para impuestos .....	—	—	—	—	3.102	575
14.3. Provisiones para riesgos y compromisos contingentes .....	6.470	13.532	33.575	7.925	9.506	6.183
14.4. Otras provisiones .....	1.669	2.512	10.335	9.500	580	4.192
<b>15. Pasivos fiscales .....</b>	<b>53.727</b>	<b>152.894</b>	<b>121.484</b>	<b>24.996</b>	<b>34.568</b>	<b>44.852</b>
15.1. Corrientes .....	13.984	1.399	10.721	—	7.772	1.444
15.2. Diferidos .....	39.743	151.495	110.763	24.996	26.796	43.408
<b>16. Periodificaciones .....</b>	<b>6.447</b>	<b>24.617</b>	<b>29.142</b>	<b>25.586</b>	<b>14.420</b>	<b>11.010</b>
<b>17. Otros pasivos .....</b>	<b>10.478</b>	<b>28.432</b>	<b>125.356</b>	<b>25.483</b>	<b>28.068</b>	<b>27.270</b>
17.1. Fondo Obra social .....	10.478	28.135	124.322	14.191	18.210	13.321
17.2. Resto .....	—	297	1.034	11.292	9.858	13.949
<b>18. Capital con naturaleza de pasivo financiero .....</b>	<b>—</b>	<b>—</b>	<b>—</b>	<b>—</b>	<b>—</b>	<b>—</b>
<b>TOTAL PASIVO .....</b>	<b>10.162.113</b>	<b>15.186.150</b>	<b>15.312.484</b>	<b>9.235.159</b>	<b>7.860.240</b>	<b>4.654.685</b>
<b>PATRIMONIO NETO</b>						
<b>2. Ajustes por valoración .....</b>	<b>38.652</b>	<b>135.970</b>	<b>176.035</b>	<b>26.016</b>	<b>23.827</b>	<b>60.124</b>
2.1. Activos financieros disponibles para la venta .....	38.652	135.970	176.035	26.016	23.827	60.124
2.2. Pasiv. finan. a valor razonable con cambios en el patrimonio neto ..	—	—	—	—	—	—
2.3. Coberturas de los flujos de efectivo .....	—	—	—	—	—	—
2.4. Coberturas de inver. netas en negocios en el extranjero .....	—	—	—	—	—	—
2.5. Diferencias de cambio .....	—	—	—	—	—	—
2.6. Activos no corrientes en venta .....	—	—	—	—	—	—
<b>3. Fondos propios .....</b>	<b>440.833</b>	<b>998.354</b>	<b>2.022.896</b>	<b>715.003</b>	<b>366.485</b>	<b>271.749</b>
3.1. Capital o fondo de dotación .....	—	—	180.304	—	1	—
3.1.1. Emitido .....	—	—	180.304	—	1	—
3.1.2. Pendiente de desembolso no exigido (-) .....	—	—	—	—	—	—
3.2. Prima de emisión .....	—	—	—	—	—	—
3.3. Reservas .....	394.562	902.753	1.647.645	627.989	322.091	242.526
3.3.1. Reservas (perdidas) acumuladas .....	394.562	902.753	1.647.645	627.989	322.091	242.526
3.3.2. Remanente .....	—	—	—	—	—	—
3.4. Otros instrumentos de capital .....	—	—	—	—	—	—
3.4.1. De instrumentos financieros compuestos .....	—	—	—	—	—	—
3.4.2. Resto .....	—	—	—	—	—	—
3.5. Menos: Valores propios .....	—	—	—	—	—	—
3.6. Cuotas participativas y fondos asociados .....	—	—	—	—	—	—
3.6.1. Cuotas participativas .....	—	—	—	—	—	—
3.6.2. Fondo de reservas de cuotaparticipes .....	—	—	—	—	—	—
3.6.3. Fondo de estabilización .....	—	—	—	—	—	—
3.7. Resultado del ejercicio .....	46.271	95.601	194.947	87.014	44.393	29.223
3.8. Menos: Dividendo y retribuciones .....	—	—	—	—	—	—
<b>TOTAL PATRIMONIO NETO .....</b>	<b>479.485</b>	<b>1.134.324</b>	<b>2.198.931</b>	<b>741.019</b>	<b>390.312</b>	<b>331.873</b>
<b>TOTAL PATRIMONIO NETO Y PASIVO .....</b>	<b>10.641.598</b>	<b>16.320.474</b>	<b>17.511.415</b>	<b>9.976.178</b>	<b>8.250.552</b>	<b>4.986.558</b>

## Balances Públicos de las Cajas de Ahorros

DICIEMBRE 2006 (Saldos en Miles de euros)

	El Monte	Caja San Fernando	Caixa Tarragona	Caixa de Terrasa	Bancaja	Caixanova
<b>ACTIVO</b>						
<b>1. Caja y depósitos en bancos centrales.....</b>	<b>163.778</b>	<b>182.603</b>	<b>89.247</b>	<b>86.197</b>	<b>758.103</b>	<b>279.197</b>
<b>2. Cartera de negociación .....</b>	<b>47.975</b>	<b>46.462</b>	<b>392.240</b>	<b>10.081</b>	<b>336.944</b>	<b>32.735</b>
2.1. Depósitos en entidades de crédito .....	—	—	—	—	—	—
2.2. Oper. del mdo. monetario a través de entid. de contrapartida....	—	—	—	—	—	—
2.3. Crédito a la clientela.....	—	—	—	—	—	—
2.4. Valores representativos de deuda .....	4.018	—	—	—	81.738	—
2.5. Otros instrumentos de capital .....	16.359	46.023	392.240	9.471	12.044	4.559
2.6. Derivados de negociación .....	27.598	439	—	610	243.162	28.176
<i>Pro-memoria: Prestados o en garantía .....</i>	—	—	—	—	22.625	—
<b>3. Otros act. financ. a valor razonable con cambios en p. y g.....</b>	<b>18.196</b>	<b>—</b>	<b>—</b>	<b>—</b>	<b>—</b>	<b>—</b>
3.1. Depósitos en entidades de crédito .....	—	—	—	—	—	—
3.2. Oper. del mdo. monetario a través de entid. de contrapartida....	—	—	—	—	—	—
3.3. Crédito a la clientela.....	—	—	—	—	—	—
3.4. Valores representativos de deuda .....	18.196	—	—	—	—	—
3.5. Otros instrumentos de capital .....	—	—	—	—	—	—
<i>Pro-memoria: Prestados o en garantía .....</i>	—	—	—	—	—	—
<b>4. Activos financieros disponibles para la venta .....</b>	<b>534.570</b>	<b>163.907</b>	<b>268.229</b>	<b>500.296</b>	<b>1.233.548</b>	<b>3.042.051</b>
4.1. Valores representativos de deuda .....	443.421	51.931	223.941	101.320	486.124	1.283.533
4.2. Otros instrumentos de capital .....	91.149	111.976	44.288	398.976	747.424	1.758.518
<i>Pro-memoria: Prestados o en garantía .....</i>	399.908	5.046	—	—	22	640.049
<b>5. Inversiones Crediticias .....</b>	<b>12.878.827</b>	<b>9.428.267</b>	<b>6.103.367</b>	<b>7.992.861</b>	<b>54.428.876</b>	<b>14.487.518</b>
5.1. Depósitos en entidades de crédito .....	1.006.463	1.003.391	290.558	440.477	2.411.418	1.243.055
5.2. Oper. del mdo. monetario a través de entid. de contrapartida....	—	—	—	—	—	—
5.3. Crédito a la clientela.....	11.810.612	7.990.826	5.721.770	7.462.650	51.867.742	13.203.224
5.4. Valores representativos de deuda .....	—	406.062	—	39.034	—	—
5.5. Otros activos financieros .....	61.752	27.988	91.039	50.700	149.716	41.239
<i>Pro-memoria: Prestados o en garantía .....</i>	—	—	369.376	54.071	—	—
<b>6. Cartera de inversión a vencimiento .....</b>	<b>—</b>	<b>243.200</b>	<b>—</b>	<b>—</b>	<b>3.741.049</b>	<b>—</b>
<i>Pro-memoria: Prestados o en garantía .....</i>	—	233.438	—	—	3.713.399	—
<b>9. Ajustes a activos financieros por macro-coberturas .....</b>	<b>—</b>	<b>—</b>	<b>—</b>	<b>—</b>	<b>—</b>	<b>—</b>
<b>10. Derivados de cobertura .....</b>	<b>24.047</b>	<b>27.909</b>	<b>43.086</b>	<b>111.875</b>	<b>144.892</b>	<b>44.021</b>
<b>11. Activos no corrientes en venta .....</b>	<b>2.824</b>	<b>223</b>	<b>2.897</b>	<b>91</b>	<b>3.762</b>	<b>4.457</b>
11.1. Depósitos en entidades de crédito .....	—	—	—	—	—	—
11.2. Crédito a la clientela .....	—	—	—	—	—	—
11.3. Valores representativos de deuda.....	—	—	—	—	—	—
11.4. Instrumentos de capital.....	—	—	—	—	—	—
11.5. Activo material .....	2.824	223	2.897	91	3.762	4.457
11.6. Resto de activos .....	—	—	—	—	—	—
<b>12. Participaciones .....</b>	<b>536.088</b>	<b>104.435</b>	<b>38.645</b>	<b>368.441</b>	<b>420.953</b>	<b>249.098</b>
12.1. Entidades asociadas .....	117	653	—	—	2.566	87.186
12.2. Entidades multigrupo .....	—	50.930	8.925	250	56.697	50.680
12.3. Entidades del grupo .....	535.971	52.852	29.720	368.191	361.690	111.232
<b>13. Contratos de Seguros vinculados a Pensiones .....</b>	<b>—</b>	<b>—</b>	<b>12.688</b>	<b>7.213</b>	<b>105.761</b>	<b>—</b>
<b>15. Activo material .....</b>	<b>223.940</b>	<b>189.793</b>	<b>143.432</b>	<b>169.038</b>	<b>543.206</b>	<b>491.707</b>
15.1. De uso propio .....	212.164	177.457	137.967	156.774	508.520	419.827
15.2. Inversiones inmobiliarias .....	2.415	3.066	612	2.039	3.356	19.439
15.3. Otros activos cedidos en arrendamiento operativo .....	—	—	—	—	—	—
15.4. Afecto a la Obra Social .....	9.361	9.270	4.853	10.225	31.330	52.441
<i>Pro-memoria: Adquirido en arrendamiento financiero .....</i>	—	—	—	46.789	—	—
<b>16. Activo intangible.....</b>	<b>203</b>	<b>2.283</b>	<b>3.557</b>	<b>87</b>	<b>6.504</b>	<b>525</b>
16.1. Fondo de comercio .....	—	—	—	—	—	—
16.2. Otro activo intangible .....	203	2.283	3.557	87	6.504	525
<b>17. Activos fiscales .....</b>	<b>120.785</b>	<b>47.943</b>	<b>28.670</b>	<b>36.180</b>	<b>355.544</b>	<b>97.631</b>
17.1. Corrientes .....	43	186	254	2.641	15.179	11.112
17.2. Diferidos.....	120.742	47.757	28.416	33.539	340.365	86.519
<b>18. Periodificaciones .....</b>	<b>16.720</b>	<b>4.410</b>	<b>5.874</b>	<b>12.234</b>	<b>44.862</b>	<b>21.173</b>
<b>19. Otros activos .....</b>	<b>2.058</b>	<b>3.557</b>	<b>597</b>	<b>23.289</b>	<b>4.638</b>	<b>7.327</b>
<b>TOTAL ACTIVO .....</b>	<b>14.570.011</b>	<b>10.444.992</b>	<b>7.132.529</b>	<b>9.317.883</b>	<b>62.128.642</b>	<b>18.757.440</b>
<b>PRO-MEMORIA</b>						
<b>1. Riesgos contingentes .....</b>	<b>1.542.476</b>	<b>841.907</b>	<b>150.707</b>	<b>396.031</b>	<b>9.791.649</b>	<b>1.369.559</b>
1.1. Garantías financieras .....	1.542.208	837.810	150.707	395.389	9.791.649	1.369.559
1.2. Activos afectos a obligaciones de terceros.....	—	4.097	—	—	—	—
1.3. Otros riesgos contingentes .....	268	—	—	642	—	—
<b>2. Compromisos contingentes .....</b>	<b>1.978.369</b>	<b>1.404.229</b>	<b>1.428.952</b>	<b>1.829.510</b>	<b>11.326.676</b>	<b>3.383.904</b>
2.1. Disponibles por terceros .....	1.978.322	1.340.154	1.339.692	1.753.985	10.219.468	3.304.854
2.2. Otros compromisos .....	47	64.075	89.260	75.525	1.107.208	79.050

**Balances Públicos  
de las Cajas de Ahorros  
DICIEMBRE 2006**

(Saldos en Miles de euros)

	El Monte	Caja San Fernando	Caixa Tarragona	Caixa de Terrasa	Bancaja	Caixanova
<b>PASIVO</b>						
<b>1. Cartera de Negociación.....</b>	<b>10.136</b>	<b>879</b>	<b>13</b>	<b>3.948</b>	<b>190.114</b>	<b>12.356</b>
1.1. Depósitos de entidades de crédito .....	—	—	—	—	—	—
1.2. Oper. del mdo. monetario a través de entid. de contrapartida .....	—	—	—	—	—	—
1.3. Depósitos de la clientela .....	—	—	—	—	—	—
1.4. Débitos representados por valores negociables .....	—	—	—	—	—	—
1.5. Derivados de negociación .....	10.136	879	13	3.948	163.039	12.356
1.6. Posiciones cortas de valores .....	—	—	—	—	27.075	—
<b>2. Otros pas. financ. a valor razonable con cambios en p. y g. ....</b>	<b>—</b>	<b>—</b>	<b>—</b>	<b>—</b>	<b>—</b>	<b>—</b>
2.1. Depósitos de entidades de crédito .....	—	—	—	—	—	—
2.2. Depósitos de la clientela .....	—	—	—	—	—	—
2.3. Débitos representados por valores negociables .....	—	—	—	—	—	—
<b>3. Pas. financ. a valor razonable con cambios en patrim. neto .....</b>	<b>—</b>	<b>—</b>	<b>—</b>	<b>—</b>	<b>—</b>	<b>—</b>
3.1. Depósitos de entidades de crédito .....	—	—	—	—	—	—
3.2. Depósitos de la clientela .....	—	—	—	—	—	—
3.3. Débitos representados por valores negociables .....	—	—	—	—	—	—
<b>4. Pasivos financieros a coste amortizado .....</b>	<b>13.571.934</b>	<b>9.636.502</b>	<b>6.541.602</b>	<b>8.580.084</b>	<b>57.893.731</b>	<b>16.821.681</b>
4.1. Depósitos de bancos centrales .....	—	—	—	—	—	—
4.2. Depósitos de entidades de crédito .....	189.482	494.888	504.077	206.757	5.466.214	559.697
4.3. Oper. del mdo. monetario a través de entid. de contrapartida .....	—	—	—	—	—	—
4.4. Depósitos de la clientela .....	12.222.730	8.125.268	4.991.725	7.937.725	37.079.393	12.721.163
4.5. Débitos representados por valores negociables .....	336.750	536.147	873.575	—	12.250.073	2.481.910
4.6. Pasivos subordinados .....	689.939	402.229	117.133	390.532	2.849.361	865.003
4.7. Otros pasivos financieros .....	133.033	77.970	55.092	45.070	248.690	193.908
<b>10. Ajustes a pasivos financieros por macro-coberturas .....</b>	<b>—</b>	<b>—</b>	<b>—</b>	<b>—</b>	<b>—</b>	<b>—</b>
<b>11. Derivados de cobertura .....</b>	<b>18.871</b>	<b>40.644</b>	<b>16.299</b>	<b>66.618</b>	<b>223.556</b>	<b>18.723</b>
<b>12. Pasivos asociados con activos no corrientes en venta .....</b>	<b>—</b>	<b>—</b>	<b>—</b>	<b>—</b>	<b>—</b>	<b>—</b>
12.1. Depósitos de la clientela .....	—	—	—	—	—	—
12.2. Restos de pasivos .....	—	—	—	—	—	—
<b>14. Provisiones .....</b>	<b>96.847</b>	<b>77.950</b>	<b>96.368</b>	<b>15.968</b>	<b>338.796</b>	<b>40.087</b>
14.1. Fondos para pensiones y obligaciones similares .....	77.826	58.539	25.107	8.569	259.443	19.226
14.2. Provisiones para impuestos .....	—	—	5.461	—	—	—
14.3. Provisiones para riesgos y compromisos contingentes .....	12.624	4.453	2.527	5.073	56.230	12.527
14.4. Otras provisiones .....	6.397	14.958	63.273	2.326	23.123	8.334
<b>15. Pasivos fiscales .....</b>	<b>61.384</b>	<b>34.923</b>	<b>21.880</b>	<b>86.150</b>	<b>313.467</b>	<b>248.607</b>
15.1. Corrientes .....	4.672	4.983	510	2.885	182.179	—
15.2. Diferidos .....	56.712	29.940	21.370	83.265	131.288	248.607
<b>16. Periodificaciones .....</b>	<b>60.545</b>	<b>38.366</b>	<b>27.740</b>	<b>25.048</b>	<b>213.094</b>	<b>36.646</b>
<b>17. Otros pasivos .....</b>	<b>23.826</b>	<b>17.496</b>	<b>11.039</b>	<b>18.069</b>	<b>48.086</b>	<b>54.735</b>
17.1. Fondo Obra social .....	23.700	15.428	10.947	15.438	46.893	54.153
17.2. Resto .....	126	2.068	92	2.631	1.193	582
<b>18. Capital con naturaleza de pasivo financiero .....</b>	<b>—</b>	<b>—</b>	<b>—</b>	<b>—</b>	<b>—</b>	<b>—</b>
<b>TOTAL PASIVO .....</b>	<b>13.843.543</b>	<b>9.846.760</b>	<b>6.714.941</b>	<b>8.795.885</b>	<b>59.220.844</b>	<b>17.232.835</b>
<b>PATRIMONIO NETO</b>						
<b>2. Ajustes por valoración .....</b>	<b>38.016</b>	<b>34.092</b>	<b>22.955</b>	<b>148.372</b>	<b>258.020</b>	<b>509.563</b>
2.1. Activos financieros disponibles para la venta .....	38.016	34.092	22.955	148.372	247.498	509.859
2.2. Pasiv. finan. a valor razonable con cambios en el patrimonio neto ..	—	—	—	—	—	—
2.3. Coberturas de los flujos de efectivo .....	—	—	—	—	10.592	223
2.4. Coberturas de inver. netas en negocios en el extranjero .....	—	—	—	—	—	—
2.5. Diferencias de cambio .....	—	—	—	—	-70	-519
2.6. Activos no corrientes en venta .....	—	—	—	—	—	—
<b>3. Fondos propios .....</b>	<b>688.452</b>	<b>564.140</b>	<b>394.633</b>	<b>373.626</b>	<b>2.649.778</b>	<b>1.015.042</b>
3.1. Capital o fondo de dotación .....	6	3.005	9	—	—	13
3.1.1. Emitido .....	6	3.005	9	—	—	13
3.1.2. Pendiente de desembolso no exigido (-) .....	—	—	—	—	—	—
3.2. Prima de emisión .....	—	—	—	—	—	—
3.3. Reservas .....	592.873	493.087	358.882	337.338	1.974.007	882.509
3.3.1. Reservas (perdidas) acumuladas .....	592.873	493.087	358.882	337.338	1.974.007	882.509
3.3.2. Remanente .....	—	—	—	—	—	—
3.4. Otros instrumentos de capital .....	—	—	—	—	—	—
3.4.1. De instrumentos financieros compuestos .....	—	—	—	—	—	—
3.4.2. Resto .....	—	—	—	—	—	—
3.5. Menos: Valores propios .....	—	—	—	—	—	—
3.6. Cuotas participativas y fondos asociados .....	—	—	—	—	—	—
3.6.1. Cuotas participativas .....	—	—	—	—	—	—
3.6.2. Fondo de reservas de cotaparticipes .....	—	—	—	—	—	—
3.6.3. Fondo de estabilización .....	—	—	—	—	—	—
3.7. Resultado del ejercicio .....	95.573	68.048	35.742	36.288	675.771	132.520
3.8. Menos: Dividendo y retribuciones .....	—	—	—	—	—	—
<b>TOTAL PATRIMONIO NETO .....</b>	<b>726.468</b>	<b>598.232</b>	<b>417.588</b>	<b>521.998</b>	<b>2.907.798</b>	<b>1.524.605</b>
<b>TOTAL PATRIMONIO NETO Y PASIVO .....</b>	<b>14.570.011</b>	<b>10.444.992</b>	<b>7.132.529</b>	<b>9.317.883</b>	<b>62.128.642</b>	<b>18.757.440</b>

## Balances Públicos de las Cajas de Ahorros

DICIEMBRE 2006 (SalDOS en Miles de euros)

	Caixa Penedés	Vital Kutxa	IberCaja	Cai	Ceca	SECTOR CAJAS
<b>ACTIVO</b>						
<b>1. Caja y depósitos en bancos centrales.....</b>	<b>216.649</b>	<b>75.687</b>	<b>490.930</b>	<b>128.965</b>	<b>53.333</b>	<b>14.181.244</b>
<b>2. Cartera de negociación .....</b>	<b>196.773</b>	<b>106.499</b>	<b>69.018</b>	<b>2.172</b>	<b>4.044.754</b>	<b>16.738.658</b>
2.1. Depósitos en entidades de crédito .....	—	—	—	—	—	—
2.2. Oper. del mdo. monetario a través de entid. de contrapartida....	—	—	—	—	—	—
2.3. Crédito a la clientela.....	—	—	—	—	—	723.795
2.4. Valores representativos de deuda .....	165.863	61.237	2.747	993	3.190.133	9.007.417
2.5. Otros instrumentos de capital .....	5.622	29.163	—	503	6.369	813.065
2.6. Derivados de negociación .....	25.288	16.099	66.271	676	848.252	6.194.381
<i>Pro-memoria: Prestados o en garantía.....</i>	<i>51.615</i>	<i>61.237</i>	<i>—</i>	<i>—</i>	<i>2.211.331</i>	<i>4.538.053</i>
<b>3. Otros act. financ. a valor razonable con cambios en p. y g.....</b>	<b>—</b>	<b>—</b>	<b>—</b>	<b>—</b>	<b>—</b>	<b>873.077</b>
3.1. Depósitos en entidades de crédito .....	—	—	—	—	—	—
3.2. Oper. del mdo. monetario a través de entid. de contrapartida....	—	—	—	—	—	—
3.3. Crédito a la clientela.....	—	—	—	—	—	—
3.4. Valores representativos de deuda .....	—	—	—	—	—	836.711
3.5. Otros instrumentos de capital .....	—	—	—	—	—	36.366
<i>Pro-memoria: Prestados o en garantía.....</i>	<i>—</i>	<i>—</i>	<i>—</i>	<i>—</i>	<i>—</i>	<i>101.901</i>
<b>4. Activos financieros disponibles para la venta .....</b>	<b>2.976.722</b>	<b>1.084.237</b>	<b>2.483.572</b>	<b>167.531</b>	<b>406.648</b>	<b>70.591.665</b>
4.1. Valores representativos de deuda .....	2.750.742	907.702	1.596.613	107.145	282.269	42.806.144
4.2. Otros instrumentos de capital .....	225.980	176.535	886.959	60.386	124.379	27.785.521
<i>Pro-memoria: Prestados o en garantía.....</i>	<i>1.003.346</i>	<i>777.964</i>	<i>1.009.031</i>	<i>83.683</i>	<i>168.972</i>	<i>31.822.699</i>
<b>5. Inversiones Crediticias .....</b>	<b>15.083.781</b>	<b>5.786.261</b>	<b>29.091.917</b>	<b>7.944.410</b>	<b>9.220.889</b>	<b>821.344.907</b>
5.1. Depósitos en entidades de crédito .....	861.154	374.938	2.734.352	904.563	8.798.053	84.606.404
5.2. Oper. del mdo. monetario a través de entid. de contrapartida....	—	—	—	—	—	—
5.3. Crédito a la clientela.....	14.059.464	5.395.641	26.281.299	6.980.295	101.723	728.052.778
5.4. Valores representativos de deuda .....	—	—	20.187	—	5.144	3.631.557
5.5. Otros activos financieros .....	163.163	15.682	56.079	59.552	315.969	5.054.168
<i>Pro-memoria: Prestados o en garantía.....</i>	<i>—</i>	<i>333.003</i>	<i>237.854</i>	<i>3.061</i>	<i>1.313.403</i>	<i>117.723.721</i>
<b>6. Cartera de inversión a vencimiento .....</b>	<b>—</b>	<b>—</b>	<b>1.631.757</b>	<b>35.669</b>	<b>—</b>	<b>16.601.102</b>
<i>Pro-memoria: Prestados o en garantía.....</i>	<i>—</i>	<i>—</i>	<i>1.343.377</i>	<i>31.567</i>	<i>—</i>	<i>13.655.276</i>
<b>9. Ajustes a activos financieros por macro-coberturas .....</b>	<b>—</b>	<b>—</b>	<b>—</b>	<b>—</b>	<b>—</b>	<b>16.915</b>
<b>10. Derivados de cobertura .....</b>	<b>81.321</b>	<b>12.718</b>	<b>223.564</b>	<b>31.764</b>	<b>—</b>	<b>9.021.641</b>
<b>11. Activos no corrientes en venta .....</b>	<b>3.864</b>	<b>2.817</b>	<b>11.542</b>	<b>419</b>	<b>161</b>	<b>155.485</b>
11.1. Depósitos en entidades de crédito .....	—	—	—	—	—	—
11.2. Crédito a la clientela .....	—	—	—	—	—	—
11.3. Valores representativos de deuda.....	—	—	—	—	—	—
11.4. Instrumentos de capital.....	—	—	—	—	—	—
11.5. Activo material .....	3.864	2.817	11.542	419	161	155.485
11.6. Resto de activos .....	—	—	—	—	—	—
<b>12. Participaciones .....</b>	<b>32.740</b>	<b>106.622</b>	<b>308.904</b>	<b>135.257</b>	<b>515</b>	<b>19.324.289</b>
12.1. Entidades asociadas .....	4.563	8.730	76.164	41.165	—	1.344.564
12.2. Entidades multigrupo .....	301	701	32.110	—	451	1.433.239
12.3. Entidades del grupo .....	27.876	97.191	200.630	94.092	64	16.546.486
<b>13. Contratos de Seguros vinculados a Pensiones .....</b>	<b>10.203</b>	<b>—</b>	<b>145.987</b>	<b>8.139</b>	<b>—</b>	<b>2.908.013</b>
<b>15. Activo material .....</b>	<b>416.737</b>	<b>115.761</b>	<b>597.742</b>	<b>205.124</b>	<b>112.801</b>	<b>16.636.241</b>
15.1. De uso propio .....	381.818	102.636	515.385	161.633	111.411	14.467.145
15.2. Inversiones inmobiliarias .....	14.540	4.779	48.651	22.043	1.390	695.075
15.3. Otros activos cedidos en arrendamiento operativo .....	—	—	—	895	—	20.466
15.4. Afecto a la Obra Social .....	20.379	8.346	33.706	20.553	—	1.453.555
<i>Pro-memoria: Adquirido en arrendamiento financiero .....</i>	<i>—</i>	<i>—</i>	<i>—</i>	<i>—</i>	<i>—</i>	<i>70.738</i>
<b>16. Activo intangible.....</b>	<b>11.196</b>	<b>1.015</b>	<b>12.175</b>	<b>3.887</b>	<b>10.687</b>	<b>366.334</b>
16.1. Fondo de comercio .....	—	—	—	—	—	127
16.2. Otro activo intangible .....	11.196	1.015	12.175	3.887	10.687	366.207
<b>17. Activos fiscales .....</b>	<b>70.515</b>	<b>10.291</b>	<b>156.322</b>	<b>37.296</b>	<b>27.411</b>	<b>6.156.867</b>
17.1. Corrientes .....	4.170	33	2.108	470	54	861.152
17.2. Diferidos.....	66.345	10.258	154.214	36.826	27.357	5.295.715
<b>18. Periodificaciones .....</b>	<b>1.307</b>	<b>3.182</b>	<b>10.905</b>	<b>3.740</b>	<b>6.375</b>	<b>776.835</b>
<b>19. Otros activos .....</b>	<b>58.703</b>	<b>56</b>	<b>2.887</b>	<b>39.518</b>	<b>18.806</b>	<b>1.007.060</b>
<b>TOTAL ACTIVO .....</b>	<b>19.160.511</b>	<b>7.305.146</b>	<b>35.237.222</b>	<b>8.743.891</b>	<b>13.902.380</b>	<b>996.700.333</b>
<b>PRO-MEMORIA</b>						
<b>1. Riesgos contingentes .....</b>	<b>625.016</b>	<b>672.318</b>	<b>2.408.512</b>	<b>655.393</b>	<b>121.655</b>	<b>79.249.843</b>
1.1. Garantías financieras .....	625.016	672.318	2.408.278	655.393	121.655	76.502.807
1.2. Activos afectos a obligaciones de terceros.....	—	—	234	—	—	61.488
1.3. Otros riesgos contingentes .....	—	—	—	—	—	2.685.548
<b>2. Compromisos contingentes .....</b>	<b>2.454.802</b>	<b>1.368.506</b>	<b>5.668.699</b>	<b>1.752.479</b>	<b>2.637.351</b>	<b>188.740.235</b>
2.1. Disponibles por terceros .....	2.174.925	1.335.160	5.262.303	1.468.073	533.406	174.986.279
2.2. Otros compromisos .....	279.877	33.346	406.396	284.406	2.103.945	13.753.956

**Balances Públicos**  
**de las Cajas de Ahorros**  
**DICIEMBRE 2006** (Saldos en Miles de euros)

	Caixa Penedés	Vital Kutxa	IberCaja	Cai	Ceca	SECTOR CAJAS
<b>PASIVO</b>						
<b>1. Cartera de Negociación.....</b>	<b>155.784</b>	<b>13.543</b>	<b>6.470</b>	<b>1.046</b>	<b>2.509.646</b>	<b>9.761.329</b>
1.1. Depósitos de entidades de crédito .....	—	—	—	—	—	—
1.2. Oper. del mdo. monetario a través de entid. de contrapartida .....	—	—	—	—	—	—
1.3. Depósitos de la clientela .....	—	—	—	—	—	—
1.4. Débitos representados por valores negociables .....	—	—	—	—	—	—
1.5. Derivados de negociación .....	23.648	13.543	6.470	1.046	849.361	5.351.590
1.6. Posiciones cortas de valores .....	132.136	—	—	—	1.660.285	4.409.739
<b>2. Otros pas. financ. a valor razonable con cambios en p. y g. ....</b>	<b>—</b>	<b>—</b>	<b>—</b>	<b>—</b>	<b>—</b>	<b>137.732</b>
2.1. Depósitos de entidades de crédito .....	—	—	—	—	—	—
2.2. Depósitos de la clientela .....	—	—	—	—	—	137.732
2.3. Débitos representados por valores negociables .....	—	—	—	—	—	—
<b>3. Pas. financ. a valor razonable con cambios en patrim. neto .....</b>	<b>—</b>	<b>—</b>	<b>—</b>	<b>—</b>	<b>—</b>	<b>—</b>
3.1. Depósitos de entidades de crédito .....	—	—	—	—	—	—
3.2. Depósitos de la clientela .....	—	—	—	—	—	—
3.3. Débitos representados por valores negociables .....	—	—	—	—	—	—
<b>4. Pasivos financieros a coste amortizado .....</b>	<b>17.948.912</b>	<b>6.513.402</b>	<b>32.159.023</b>	<b>7.832.581</b>	<b>10.572.214</b>	<b>902.193.188</b>
4.1. Depósitos de bancos centrales .....	1.281.178	—	—	—	198.969	6.078.993
4.2. Depósitos de entidades de crédito .....	966.351	279.891	1.376.000	563.146	6.034.412	79.111.752
4.3. Oper. del mdo. monetario a través de entid. de contrapartida .....	—	—	—	—	—	15.045
4.4. Depósitos de la clientela .....	13.871.183	5.754.531	27.549.013	6.832.976	3.413.213	644.123.776
4.5. Débitos representados por valores negociables .....	1.052.082	440.903	2.110.490	99.313	—	136.285.206
4.6. Pasivos subordinados .....	677.382	8.256	777.636	250.160	—	29.395.054
4.7. Otros pasivos financieros .....	100.736	29.821	345.884	86.986	925.620	7.183.362
<b>10. Ajustes a pasivos financieros por macro-coberturas .....</b>	<b>—</b>	<b>—</b>	<b>—</b>	<b>—</b>	<b>—</b>	<b>-599.433</b>
<b>11. Derivados de cobertura .....</b>	<b>51.028</b>	<b>7.164</b>	<b>254.616</b>	<b>31.737</b>	<b>—</b>	<b>8.640.001</b>
<b>12. Pasivos asociados con activos no corrientes en venta .....</b>	<b>—</b>	<b>—</b>	<b>—</b>	<b>—</b>	<b>—</b>	<b>—</b>
12.1. Depósitos de la clientela .....	—	—	—	—	—	—
12.2. Restos de pasivos .....	—	—	—	—	—	—
<b>14. Provisiones .....</b>	<b>25.130</b>	<b>28.651</b>	<b>275.446</b>	<b>20.205</b>	<b>30.147</b>	<b>7.261.779</b>
14.1. Fondos para pensiones y obligaciones similares .....	10.203	16.444	159.339	12.031	12.728	5.126.464
14.2. Provisiones para impuestos .....	7.611	—	11.772	—	—	318.141
14.3. Provisiones para riesgos y compromisos contingentes .....	7.019	3.834	34.827	8.174	16	829.814
14.4. Otras provisiones .....	297	8.373	69.508	—	17.403	987.360
<b>15. Pasivos fiscales .....</b>	<b>60.107</b>	<b>46.319</b>	<b>209.927</b>	<b>31.195</b>	<b>60.311</b>	<b>5.857.009</b>
15.1. Corrientes .....	7.374	14.037	2.648	3.550	6.875	611.983
15.2. Diferidos .....	52.733	32.282	207.279	27.645	53.436	5.245.026
<b>16. Periodificaciones .....</b>	<b>32.950</b>	<b>9.140</b>	<b>56.724</b>	<b>23.941</b>	<b>31.710</b>	<b>2.410.978</b>
<b>17. Otros pasivos .....</b>	<b>38.392</b>	<b>17.573</b>	<b>84.549</b>	<b>37.409</b>	<b>78.646</b>	<b>3.526.416</b>
17.1. Fondo Obra social .....	35.908	16.221	59.682	34.761	480	2.406.902
17.2. Resto .....	2.484	1.352	24.867	2.648	78.166	1.119.514
<b>18. Capital con naturaleza de pasivo financiero .....</b>	<b>—</b>	<b>—</b>	<b>—</b>	<b>—</b>	<b>—</b>	<b>—</b>
<b>TOTAL PASIVO .....</b>	<b>18.312.303</b>	<b>6.635.792</b>	<b>33.046.755</b>	<b>7.978.114</b>	<b>13.282.674</b>	<b>939.188.999</b>
<b>PATRIMONIO NETO</b>						
<b>2. Ajustes por valoración .....</b>	<b>53.822</b>	<b>46.378</b>	<b>262.081</b>	<b>36</b>	<b>65.467</b>	<b>8.065.254</b>
2.1. Activos financieros disponibles para la venta .....	53.598	48.181	262.081	36	65.467	8.066.496
2.2. Pasiv. finan. a valor razonable con cambios en el patrimonio neto ..	—	—	—	—	—	—
2.3. Coberturas de los flujos de efectivo .....	224	-1.803	—	—	—	5.713
2.4. Coberturas de inver. netas en negocios en el extranjero .....	—	—	—	—	—	—
2.5. Diferencias de cambio .....	—	—	—	—	—	-6.955
2.6. Activos no corrientes en venta .....	—	—	—	—	—	—
<b>3. Fondos propios .....</b>	<b>794.386</b>	<b>622.976</b>	<b>1.928.386</b>	<b>765.741</b>	<b>554.239</b>	<b>49.446.080</b>
3.1. Capital o fondo de dotación .....	—	—	—	—	—	192.153
3.1.1. Emitido .....	—	—	—	—	—	192.153
3.1.2. Pendiente de desembolso no exigido (-) .....	—	—	—	—	—	—
3.2. Prima de emisión .....	—	—	—	—	—	—
3.3. Reservas .....	718.315	561.447	1.733.384	687.325	470.366	42.085.514
3.3.1. Reservas (perdidas) acumuladas .....	718.315	561.447	1.733.384	687.325	470.366	42.085.514
3.3.2. Remanente .....	—	—	—	—	—	—
3.4. Otros instrumentos de capital .....	—	—	—	—	—	24.040
3.4.1. De instrumentos financieros compuestos .....	—	—	—	—	—	—
3.4.2. Resto .....	—	—	—	—	—	24.040
3.5. Menos: Valores propios .....	—	—	—	—	—	—
3.6. Cuotas participativas y fondos asociados .....	—	—	—	—	30.051	30.051
3.6.1. Cuotas participativas .....	—	—	—	—	30.051	30.051
3.6.2. Fondo de reservas de cuotaparticipes .....	—	—	—	—	—	—
3.6.3. Fondo de estabilización .....	—	—	—	—	—	—
3.7. Resultado del ejercicio .....	76.071	61.529	195.002	78.416	53.822	7.114.322
3.8. Menos: Dividendo y retribuciones .....	—	—	—	—	—	—
<b>TOTAL PATRIMONIO NETO .....</b>	<b>848.208</b>	<b>669.354</b>	<b>2.190.467</b>	<b>765.777</b>	<b>619.706</b>	<b>57.511.334</b>
<b>TOTAL PATRIMONIO NETO Y PASIVO .....</b>	<b>19.160.511</b>	<b>7.305.146</b>	<b>35.237.222</b>	<b>8.743.891</b>	<b>13.902.380</b>	<b>996.700.333</b>

**Cuentas de Pérdidas y Ganancias  
Públicas de las Cajas de Ahorros  
DICIEMBRE 2006** (Saldos en Miles de euros)

	<b>CAM</b>	<b>Caja de Ávila</b>	<b>Caja de Badajoz</b>	<b>La Caixa</b>	<b>Caixa Catalunya</b>	<b>BBK</b>
<b>1. Intereses y rendimientos asimilados</b> .....	<b>1.870.587</b>	<b>162.941</b>	<b>125.506</b>	<b>5.833.941</b>	<b>1.898.599</b>	<b>651.867</b>
<b>2. Intereses y cargas asimiladas</b> .....	<b>1.167.225</b>	<b>79.366</b>	<b>46.003</b>	<b>3.493.342</b>	<b>1.318.502</b>	<b>376.247</b>
2.1. Remuneración de capital con naturaleza de pasivo financiero ...	—	—	—	—	—	—
2.2. Otros .....	1.167.225	79.366	46.003	3.493.342	1.318.502	376.247
<b>3. Rendimiento de instrumentos de capital</b> .....	<b>141.997</b>	<b>16.083</b>	<b>9.172</b>	<b>690.307</b>	<b>153.185</b>	<b>145.896</b>
3.1. Participaciones en entidades asociadas .....	6.116	230	—	1.575	4.236	12.275
3.2. Participaciones en entidades multigrupo.....	3.847	2.457	4.600	—	—	—
3.3. Participaciones en entidades del grupo .....	110.836	5.733	1.441	657.797	105.125	19.466
3.4. Otros instrumentos de capital .....	21.198	7.663	3.131	30.935	43.824	114.155
<b>A) MARGEN DE INTERMEDIACIÓN</b> .....	<b>845.359</b>	<b>99.658</b>	<b>88.675</b>	<b>3.030.906</b>	<b>733.282</b>	<b>421.516</b>
<b>5. Comisiones percibidas</b> .....	<b>222.201</b>	<b>13.743</b>	<b>19.864</b>	<b>1.312.807</b>	<b>307.992</b>	<b>120.205</b>
<b>6. Comisiones pagadas</b> .....	<b>27.876</b>	<b>1.856</b>	<b>2.022</b>	<b>168.102</b>	<b>44.734</b>	<b>14.852</b>
<b>8. Resultados de operaciones financieras (neto)</b> .....	<b>67.157</b>	<b>6.452</b>	<b>6.075</b>	<b>24.009</b>	<b>103.684</b>	<b>17.919</b>
8.1. Cartera de negociación .....	11.825	3.966	352	-34.759	2.048	-1.177
8.2. Otros instrum. financ. a valor razonable con cambios en p. y g...	891	—	—	—	-3.226	—
8.3. Activos financieros disponibles para la venta .....	62.330	1.949	5.976	35.461	101.248	19.481
8.4. Inversiones crediticias .....	—	—	-82	5	-1.171	-385
8.5. Otros .....	-7.889	537	-171	23.302	4.785	—
<b>9. Diferencias de cambio (neto)</b> .....	<b>15.910</b>	<b>-4</b>	<b>-1</b>	<b>131.676</b>	<b>24.604</b>	<b>864</b>
<b>B) MARGEN ORDINARIO</b> .....	<b>1.122.751</b>	<b>117.993</b>	<b>112.591</b>	<b>4.331.296</b>	<b>1.124.828</b>	<b>545.652</b>
<b>12. Otros productos de explotación</b> .....	<b>53.960</b>	<b>2.502</b>	<b>4.421</b>	<b>126.101</b>	<b>32.632</b>	<b>14.078</b>
<b>13. Gastos de personal</b> .....	<b>332.898</b>	<b>37.611</b>	<b>46.477</b>	<b>1.610.562</b>	<b>357.705</b>	<b>173.358</b>
<b>14. Otros gastos generales de administración</b> .....	<b>166.205</b>	<b>14.250</b>	<b>17.442</b>	<b>636.980</b>	<b>191.723</b>	<b>87.278</b>
<b>15. Amortización</b> .....	<b>58.677</b>	<b>3.022</b>	<b>4.576</b>	<b>263.731</b>	<b>43.050</b>	<b>23.257</b>
15.1. Activo material .....	41.607	2.525	4.576	221.472	36.012	23.068
15.2. Activo intangible .....	17.070	497	—	42.259	7.038	189
<b>16. Otras cargas de explotación</b> .....	<b>30.066</b>	<b>888</b>	<b>853</b>	<b>74.453</b>	<b>6.550</b>	<b>3.861</b>
<b>C) MARGEN DE EXPLOTACIÓN</b> .....	<b>588.865</b>	<b>64.724</b>	<b>47.664</b>	<b>1.871.671</b>	<b>558.432</b>	<b>271.976</b>
<b>17. Pérdidas por deterioro de activos (neto)</b> .....	<b>279.283</b>	<b>20.092</b>	<b>9.624</b>	<b>498.884</b>	<b>194.926</b>	<b>57.867</b>
17.1. Activos financieros disponibles para la venta.....	-1.277	2.511	999	927	-441	2.609
17.2. Inversiones crediticias .....	274.070	19.332	8.322	493.403	195.462	54.610
17.3. Cartera de inversión a vencimiento.....	-116	—	102	—	—	—
17.4. Activos no corrientes en venta .....	—	—	—	-139	—	—
17.5. Participaciones .....	-1.394	-1.751	201	-118	-95	651
17.6. Activo material .....	8.000	—	—	4.811	—	-33
17.7. Fondo de comercio .....	—	—	—	—	—	—
17.8. Otro activo intangible .....	—	—	—	—	—	—
17.9. Resto de activos .....	—	—	—	—	—	30
<b>18. Dotaciones a provisiones (neto)</b> .....	<b>24.405</b>	<b>4.961</b>	<b>1.763</b>	<b>138.089</b>	<b>23.945</b>	<b>9.297</b>
<b>21. Otras ganancias</b> .....	<b>54.903</b>	<b>2.714</b>	<b>1.104</b>	<b>864.242</b>	<b>41.622</b>	<b>11.968</b>
21.1. Ganancias por venta de activo material .....	12.790	1.165	794	17.538	1.880	11.399
21.2. Ganancias por venta de participaciones .....	—	733	—	828.418	37.433	104
21.3. Otros conceptos .....	42.113	816	310	18.286	2.309	465
<b>22. Otras pérdidas</b> .....	<b>18.568</b>	<b>962</b>	<b>317</b>	<b>55.446</b>	<b>5.861</b>	<b>1.662</b>
22.1. Pérdidas por venta de activo material .....	1.600	130	—	553	1.917	—
22.2. Pérdidas por venta de participaciones .....	—	155	—	27	—	—
22.3. Otros conceptos .....	16.968	677	317	54.866	3.944	1.662
<b>D) RESULTADO ANTES DE IMPUESTOS</b> .....	<b>321.512</b>	<b>41.423</b>	<b>37.064</b>	<b>2.043.494</b>	<b>375.322</b>	<b>215.118</b>
<b>23. Impuesto sobre beneficios</b> .....	<b>70.745</b>	<b>6.990</b>	<b>7.297</b>	<b>248.393</b>	<b>51.359</b>	<b>-5.793</b>
<b>24. Dotación obligatoria a obras y fondos sociales</b> .....	<b>—</b>	<b>—</b>	<b>—</b>	<b>—</b>	<b>—</b>	<b>—</b>
<b>E) RESULTADO DE LA ACTIVIDAD ORDINARIA</b> .....	<b>250.767</b>	<b>34.433</b>	<b>29.767</b>	<b>1.795.101</b>	<b>323.963</b>	<b>220.911</b>
<b>25. Resultados de operaciones interrumpidas (neto)</b> .....	<b>—</b>	<b>—</b>	<b>—</b>	<b>—</b>	<b>—</b>	<b>—</b>
<b>F) RESULTADO DEL EJERCICIO</b> .....	<b>250.767</b>	<b>34.433</b>	<b>29.767</b>	<b>1.795.101</b>	<b>323.963</b>	<b>220.911</b>

**Cuentas de Pérdidas y Ganancias  
Públicas de las Cajas de Ahorros  
DICIEMBRE 2006**

(Saldos en Miles de euros)

	<b>Círculo de Burgos</b>	<b>Caja de Burgos</b>	<b>Caja de Extremadura</b>	<b>CajaSur</b>	<b>Caixa Galicia</b>	<b>CCM</b>
<b>1. Intereses y rendimientos asimilados</b> .....	<b>140.844</b>	<b>302.573</b>	<b>207.655</b>	<b>590.320</b>	<b>1.349.353</b>	<b>598.685</b>
<b>2. Intereses y cargas asimiladas</b> .....	<b>66.801</b>	<b>166.469</b>	<b>73.584</b>	<b>267.192</b>	<b>864.206</b>	<b>305.753</b>
2.1. Remuneración de capital con naturaleza de pasivo financiero ....	—	—	—	—	—	—
2.2. Otros .....	66.801	166.469	73.584	267.192	864.206	305.753
<b>3. Rendimiento de instrumentos de capital</b> .....	<b>10.996</b>	<b>24.915</b>	<b>8.025</b>	<b>30.690</b>	<b>143.345</b>	<b>48.273</b>
3.1. Participaciones en entidades asociadas .....	18	2.353	—	—	—	—
3.2. Participaciones en entidades multigrupo.....	1.200	—	5.550	—	—	5.838
3.3. Participaciones en entidades del grupo .....	110	1.438	—	25.750	133.000	30.000
3.4. Otros instrumentos de capital .....	9.668	21.124	2.475	4.940	10.345	12.435
<b>A) MARGEN DE INTERMEDIACIÓN</b> .....	<b>85.039</b>	<b>161.019</b>	<b>142.096</b>	<b>353.818</b>	<b>628.492</b>	<b>341.205</b>
<b>5. Comisiones percibidas</b> .....	<b>13.548</b>	<b>27.539</b>	<b>26.145</b>	<b>65.950</b>	<b>128.718</b>	<b>62.546</b>
<b>6. Comisiones pagadas</b> .....	<b>1.759</b>	<b>4.271</b>	<b>2.861</b>	<b>7.481</b>	<b>21.805</b>	<b>6.482</b>
<b>8. Resultados de operaciones financieras (neto)</b> .....	<b>9.688</b>	<b>47.528</b>	<b>3.373</b>	<b>2.350</b>	<b>14.260</b>	<b>65.255</b>
8.1. Cartera de negociación .....	1.776	-275	1.479	3.255	13.638	4.011
8.2. Otros instrum. financ. a valor razonable con cambios en p. y g...	-118	-139	—	-674	2.137	—
8.3. Activos financieros disponibles para la venta .....	8.282	47.064	1.628	2.558	9.243	61.841
8.4. Inversiones crediticias .....	—	—	—	-378	—	-597
8.5. Otros .....	-252	878	266	-2.411	-10.758	—
<b>9. Diferencias de cambio (neto)</b> .....	<b>70</b>	<b>-57</b>	<b>481</b>	<b>490</b>	<b>437</b>	<b>262</b>
<b>B) MARGEN ORDINARIO</b> .....	<b>106.586</b>	<b>231.758</b>	<b>169.234</b>	<b>415.127</b>	<b>750.102</b>	<b>462.786</b>
<b>12. Otros productos de explotación</b> .....	<b>4.469</b>	<b>5.943</b>	<b>4.366</b>	<b>11.901</b>	<b>6.276</b>	<b>10.063</b>
<b>13. Gastos de personal</b> .....	<b>34.039</b>	<b>49.256</b>	<b>58.994</b>	<b>143.016</b>	<b>260.021</b>	<b>153.484</b>
<b>14. Otros gastos generales de administración</b> .....	<b>19.262</b>	<b>32.812</b>	<b>23.069</b>	<b>64.796</b>	<b>97.000</b>	<b>71.442</b>
<b>15. Amortización</b> .....	<b>7.275</b>	<b>8.664</b>	<b>5.027</b>	<b>15.038</b>	<b>33.368</b>	<b>9.614</b>
15.1. Activo material .....	6.591	7.564	4.327	12.844	31.576	8.071
15.2. Activo intangible .....	684	1.100	700	2.194	1.792	1.543
<b>16. Otras cargas de explotación</b> .....	<b>1.594</b>	<b>1.256</b>	<b>1.410</b>	<b>2.796</b>	<b>4.395</b>	<b>2.568</b>
<b>C) MARGEN DE EXPLOTACIÓN</b> .....	<b>48.885</b>	<b>145.713</b>	<b>85.100</b>	<b>201.382</b>	<b>361.594</b>	<b>235.741</b>
<b>17. Pérdidas por deterioro de activos (neto)</b> .....	<b>21.333</b>	<b>42.733</b>	<b>16.138</b>	<b>74.966</b>	<b>154.003</b>	<b>76.314</b>
17.1. Activos financieros disponibles para la venta.....	2.410	-406	-63	5.456	7.061	47
17.2. Inversiones crediticias.....	18.923	43.641	16.258	65.781	146.641	76.267
17.3. Cartera de inversión a vencimiento.....	—	—	—	—	—	—
17.4. Activos no corrientes en venta .....	—	—	-57	1.494	—	—
17.5. Participaciones .....	—	-502	—	—	—	—
17.6. Activo material .....	—	—	—	2.708	256	—
17.7. Fondo de comercio .....	—	—	—	—	—	—
17.8. Otro activo intangible .....	—	—	—	—	45	—
17.9. Resto de activos .....	—	—	—	-473	—	—
<b>18. Dotaciones a provisiones (neto)</b> .....	<b>-10.886</b>	<b>32.880</b>	<b>6.707</b>	<b>24.181</b>	<b>21.845</b>	<b>6.572</b>
<b>21. Otras ganancias</b> .....	<b>4.782</b>	<b>58.718</b>	<b>4.566</b>	<b>9.319</b>	<b>5.509</b>	<b>6.435</b>
21.1. Ganancias por venta de activo material .....	3.151	51.679	1.755	4.393	2.175	3.906
21.2. Ganancias por venta de participaciones .....	884	4.974	—	—	1	—
21.3. Otros conceptos .....	747	2.065	2.811	4.926	3.333	2.529
<b>22. Otras pérdidas</b> .....	<b>5.540</b>	<b>1.308</b>	<b>1.688</b>	<b>1.949</b>	<b>5.707</b>	<b>7.032</b>
22.1. Pérdidas por venta de activo material .....	44	—	46	159	115	82
22.2. Pérdidas por venta de participaciones.....	—	75	—	—	—	—
22.3. Otros conceptos .....	5.496	1.233	1.642	1.790	5.592	6.950
<b>D) RESULTADO ANTES DE IMPUESTOS</b> .....	<b>37.680</b>	<b>127.510</b>	<b>65.133</b>	<b>109.605</b>	<b>185.548</b>	<b>152.258</b>
<b>23. Impuesto sobre beneficios</b> .....	<b>6.025</b>	<b>22.081</b>	<b>19.421</b>	<b>30.107</b>	<b>-536</b>	<b>25.100</b>
<b>24. Dotación obligatoria a obras y fondos sociales</b> .....	<b>—</b>	<b>—</b>	<b>—</b>	<b>—</b>	<b>—</b>	<b>—</b>
<b>E) RESULTADO DE LA ACTIVIDAD ORDINARIA</b> .....	<b>31.655</b>	<b>105.429</b>	<b>45.712</b>	<b>79.498</b>	<b>186.084</b>	<b>127.158</b>
<b>25. Resultados de operaciones interrumpidas (neto)</b> .....	<b>—</b>	<b>—</b>	<b>—</b>	<b>—</b>	<b>—</b>	<b>—</b>
<b>F) RESULTADO DEL EJERCICIO</b> .....	<b>31.655</b>	<b>105.429</b>	<b>45.712</b>	<b>79.498</b>	<b>186.084</b>	<b>127.158</b>

**Cuentas de Pérdidas y Ganancias  
Públicas de las Cajas de Ahorros  
DICIEMBRE 2006** (Saldos en Miles de euros)

	Caixa de Girona	Caja Granada	Caja de Guadalajara	Caja de Jaén	Caja España	Caja Rioja
<b>1. Intereses y rendimientos asimilados</b> .....	<b>206.469</b>	<b>455.814</b>	<b>45.304</b>	<b>30.783</b>	<b>690.562</b>	<b>96.770</b>
<b>2. Intereses y cargas asimiladas</b> .....	<b>106.426</b>	<b>205.929</b>	<b>17.287</b>	<b>13.707</b>	<b>358.631</b>	<b>50.331</b>
2.1. Remuneración de capital con naturaleza de pasivo financiero ...	—	—	—	—	—	—
2.2. Otros .....	106.426	205.929	17.287	13.707	358.631	50.331
<b>3. Rendimiento de instrumentos de capital</b> .....	<b>7.389</b>	<b>15.582</b>	<b>2.662</b>	<b>604</b>	<b>10.086</b>	<b>2.414</b>
3.1. Participaciones en entidades asociadas .....	272	1.075	—	—	57	48
3.2. Participaciones en entidades multigrupo.....	277	9.487	—	—	—	—
3.3. Participaciones en entidades del grupo .....	2.500	600	2.295	119	5.097	1.723
3.4. Otros instrumentos de capital .....	4.340	4.420	367	485	4.932	643
<b>A) MARGEN DE INTERMEDIACIÓN</b> .....	<b>107.432</b>	<b>265.467</b>	<b>30.679</b>	<b>17.680</b>	<b>342.017</b>	<b>48.853</b>
<b>5. Comisiones percibidas</b> .....	<b>27.171</b>	<b>47.775</b>	<b>4.874</b>	<b>2.705</b>	<b>93.947</b>	<b>12.432</b>
<b>6. Comisiones pagadas</b> .....	<b>3.778</b>	<b>6.798</b>	<b>613</b>	<b>340</b>	<b>7.484</b>	<b>1.169</b>
<b>8. Resultados de operaciones financieras (neto)</b> .....	<b>11.875</b>	<b>27.489</b>	<b>1.739</b>	<b>1.402</b>	<b>32.764</b>	<b>3.769</b>
8.1. Cartera de negociación .....	225	1.843	522	—	95	49
8.2. Otros instrum. financ. a valor razonable con cambios en p. y g...	-168	-196	—	—	-159	—
8.3. Activos financieros disponibles para la venta .....	6.500	23.296	1.217	1.367	31.433	3.546
8.4. Inversiones crediticias .....	—	2.225	—	35	—	—
8.5. Otros .....	5.318	321	—	—	1.395	174
<b>9. Diferencias de cambio (neto)</b> .....	<b>11</b>	<b>393</b>	<b>15</b>	<b>7</b>	<b>981</b>	<b>43</b>
<b>B) MARGEN ORDINARIO</b> .....	<b>142.711</b>	<b>334.326</b>	<b>36.694</b>	<b>21.454</b>	<b>462.225</b>	<b>63.928</b>
<b>12. Otros productos de explotación</b> .....	<b>4.359</b>	<b>11.832</b>	<b>699</b>	<b>794</b>	<b>8.258</b>	<b>1.147</b>
<b>13. Gastos de personal</b> .....	<b>47.999</b>	<b>130.412</b>	<b>15.846</b>	<b>8.989</b>	<b>170.650</b>	<b>24.618</b>
<b>14. Otros gastos generales de administración</b> .....	<b>19.876</b>	<b>47.665</b>	<b>7.856</b>	<b>5.159</b>	<b>76.088</b>	<b>10.051</b>
<b>15. Amortización</b> .....	<b>5.737</b>	<b>21.816</b>	<b>1.807</b>	<b>1.010</b>	<b>20.008</b>	<b>3.415</b>
15.1. Activo material .....	5.200	16.160	1.800	1.010	17.103	2.768
15.2. Activo intangible .....	537	5.656	7	—	2.905	647
<b>16. Otras cargas de explotación</b> .....	<b>1.338</b>	<b>2.360</b>	<b>348</b>	<b>148</b>	<b>3.412</b>	<b>757</b>
<b>C) MARGEN DE EXPLOTACIÓN</b> .....	<b>72.120</b>	<b>143.905</b>	<b>11.536</b>	<b>6.942</b>	<b>200.325</b>	<b>26.234</b>
<b>17. Pérdidas por deterioro de activos (neto)</b> .....	<b>27.855</b>	<b>19.667</b>	<b>2.755</b>	<b>2.491</b>	<b>67.494</b>	<b>4.875</b>
17.1. Activos financieros disponibles para la venta.....	—	2.475	-49	40	-811	60
17.2. Inversiones crediticias .....	27.855	18.266	2.804	2.451	68.305	4.815
17.3. Cartera de inversión a vencimiento.....	—	—	—	—	—	—
17.4. Activos no corrientes en venta .....	—	741	—	—	—	—
17.5. Participaciones .....	—	-1.923	—	—	—	—
17.6. Activo material .....	—	—	—	—	—	—
17.7. Fondo de comercio .....	—	—	—	—	—	—
17.8. Otro activo intangible .....	—	—	—	—	—	—
17.9. Resto de activos .....	—	108	—	—	—	—
<b>18. Dotaciones a provisiones (neto)</b> .....	<b>1.412</b>	<b>11.940</b>	<b>-237</b>	<b>20</b>	<b>4.783</b>	<b>1.116</b>
<b>21. Otras ganancias</b> .....	<b>4.946</b>	<b>14.113</b>	<b>614</b>	<b>409</b>	<b>6.791</b>	<b>1.667</b>
21.1. Ganancias por venta de activo material .....	3.299	3.631	323	285	4.252	1.325
21.2. Ganancias por venta de participaciones .....	—	6.080	—	—	—	—
21.3. Otros conceptos .....	1.647	4.402	291	124	2.539	342
<b>22. Otras pérdidas</b> .....	<b>967</b>	<b>1.985</b>	<b>271</b>	<b>35</b>	<b>2.032</b>	<b>170</b>
22.1. Pérdidas por venta de activo material .....	41	1.097	—	—	727	—
22.2. Pérdidas por venta de participaciones .....	—	—	—	—	—	167
22.3. Otros conceptos .....	926	888	271	35	1.305	3
<b>D) RESULTADO ANTES DE IMPUESTOS</b> .....	<b>46.832</b>	<b>124.426</b>	<b>9.361</b>	<b>4.805</b>	<b>132.807</b>	<b>21.740</b>
<b>23. Impuesto sobre beneficios</b> .....	<b>9.959</b>	<b>34.709</b>	<b>1.941</b>	<b>803</b>	<b>45.400</b>	<b>5.842</b>
<b>24. Dotación obligatoria a obras y fondos sociales</b> .....	<b>—</b>	<b>—</b>	<b>—</b>	<b>—</b>	<b>—</b>	<b>—</b>
<b>E) RESULTADO DE LA ACTIVIDAD ORDINARIA</b> .....	<b>36.873</b>	<b>89.717</b>	<b>7.420</b>	<b>4.002</b>	<b>87.407</b>	<b>15.898</b>
<b>25. Resultados de operaciones interrumpidas (neto)</b> .....	<b>—</b>	<b>—</b>	<b>—</b>	<b>—</b>	<b>—</b>	<b>—</b>
<b>F) RESULTADO DEL EJERCICIO</b> .....	<b>36.873</b>	<b>89.717</b>	<b>7.420</b>	<b>4.002</b>	<b>87.407</b>	<b>15.898</b>

## Cuentas de Pérdidas y Ganancias Públicas de las Cajas de Ahorros

**DICIEMBRE 2006** (SalDOS en Miles de euros)

	Caja Madrid	Unicaja	Caixa Manlleu	Caixa Manresa	Caixa Laietana	Caja Murcia
<b>1. Intereses y rendimientos asimilados</b> .....	<b>4.270.643</b>	<b>942.420</b>	<b>90.730</b>	<b>166.905</b>	<b>267.382</b>	<b>554.086</b>
<b>2. Intereses y cargas asimiladas</b> .....	<b>2.598.963</b>	<b>415.992</b>	<b>54.532</b>	<b>93.007</b>	<b>169.566</b>	<b>280.672</b>
2.1. Remuneración de capital con naturaleza de pasivo financiero ....	—	—	—	—	—	—
2.2. Otros .....	2.598.963	415.992	54.532	93.007	169.566	280.672
<b>3. Rendimiento de instrumentos de capital</b> .....	<b>364.619</b>	<b>80.961</b>	<b>578</b>	<b>12.895</b>	<b>7.262</b>	<b>33.793</b>
3.1. Participaciones en entidades asociadas .....	54	14.105	—	—	750	—
3.2. Participaciones en entidades multigrupo.....	26.813	6.903	—	160	—	6.924
3.3. Participaciones en entidades del grupo .....	73.525	500	—	11.805	3.210	9.001
3.4. Otros instrumentos de capital .....	264.227	59.453	578	930	3.302	17.868
<b>A) MARGEN DE INTERMEDIACIÓN</b> .....	<b>2.036.299</b>	<b>607.389</b>	<b>36.776</b>	<b>86.793</b>	<b>105.078</b>	<b>307.207</b>
<b>5. Comisiones percibidas</b> .....	<b>834.883</b>	<b>140.450</b>	<b>11.210</b>	<b>29.029</b>	<b>38.999</b>	<b>99.727</b>
<b>6. Comisiones pagadas</b> .....	<b>94.161</b>	<b>26.410</b>	<b>774</b>	<b>2.401</b>	<b>9.137</b>	<b>10.643</b>
<b>8. Resultados de operaciones financieras (neto)</b> .....	<b>129.730</b>	<b>67.579</b>	<b>2.582</b>	<b>3.881</b>	<b>2.766</b>	<b>21.210</b>
8.1. Cartera de negociación .....	19.219	-800	-805	—	1.686	231
8.2. Otros instrum. financ. a valor razonable con cambios en p. y g...	5.416	—	701	—	—	102
8.3. Activos financieros disponibles para la venta .....	-224.314	69.899	2.075	4.059	-345	15.041
8.4. Inversiones crediticias .....	-6.034	—	—	-245	221	—
8.5. Otros .....	335.443	-1.520	611	67	1.204	5.836
<b>9. Diferencias de cambio (neto)</b> .....	<b>15.929</b>	<b>-348</b>	<b>31</b>	<b>54</b>	<b>162</b>	<b>1.201</b>
<b>B) MARGEN ORDINARIO</b> .....	<b>2.922.680</b>	<b>788.660</b>	<b>49.825</b>	<b>117.356</b>	<b>137.868</b>	<b>418.702</b>
<b>12. Otros productos de explotación</b> .....	<b>68.759</b>	<b>16.018</b>	<b>1.990</b>	<b>2.604</b>	<b>6.165</b>	<b>11.898</b>
<b>13. Gastos de personal</b> .....	<b>946.996</b>	<b>234.029</b>	<b>22.371</b>	<b>42.061</b>	<b>49.298</b>	<b>101.317</b>
<b>14. Otros gastos generales de administración</b> .....	<b>337.694</b>	<b>99.789</b>	<b>10.141</b>	<b>18.427</b>	<b>23.598</b>	<b>46.494</b>
<b>15. Amortización</b> .....	<b>151.449</b>	<b>36.376</b>	<b>3.051</b>	<b>5.520</b>	<b>9.972</b>	<b>17.149</b>
15.1. Activo material .....	131.752	35.965	2.869	5.520	9.337	15.331
15.2. Activo intangible .....	19.697	411	182	—	635	1.818
<b>16. Otras cargas de explotación</b> .....	<b>52.667</b>	<b>4.557</b>	<b>419</b>	<b>654</b>	<b>1.837</b>	<b>2.727</b>
<b>C) MARGEN DE EXPLOTACIÓN</b> .....	<b>1.502.633</b>	<b>429.927</b>	<b>15.833</b>	<b>53.298</b>	<b>59.328</b>	<b>262.913</b>
<b>17. Pérdidas por deterioro de activos (neto)</b> .....	<b>452.050</b>	<b>95.303</b>	<b>3.710</b>	<b>11.823</b>	<b>27.828</b>	<b>48.387</b>
17.1. Activos financieros disponibles para la venta.....	26.590	-1.630	-198	-129	-297	-124
17.2. Inversiones crediticias.....	410.554	92.962	3.908	11.814	27.218	47.647
17.3. Cartera de inversión a vencimiento.....	2.671	—	—	—	—	—
17.4. Activos no corrientes en venta .....	378	—	—	72	907	59
17.5. Participaciones .....	11.857	4.085	—	66	—	279
17.6. Activo material .....	—	-186	—	—	—	526
17.7. Fondo de comercio .....	—	—	—	—	—	—
17.8. Otro activo intangible .....	—	—	—	—	—	—
17.9. Resto de activos .....	—	72	—	—	—	—
<b>18. Dotaciones a provisiones (neto)</b> .....	<b>27.996</b>	<b>17.811</b>	<b>411</b>	<b>1.159</b>	<b>1.476</b>	<b>15.128</b>
<b>21. Otras ganancias</b> .....	<b>13.005</b>	<b>51.291</b>	<b>1.329</b>	<b>1.515</b>	<b>9.272</b>	<b>2.317</b>
21.1. Ganancias por venta de activo material .....	11.760	11.085	768	699	8.166	2.196
21.2. Ganancias por venta de participaciones .....	52	37.933	—	—	—	36
21.3. Otros conceptos .....	1.193	2.273	561	816	1.106	85
<b>22. Otras pérdidas</b> .....	<b>5.037</b>	<b>7.033</b>	<b>555</b>	<b>1.044</b>	<b>1.701</b>	<b>1.519</b>
22.1. Pérdidas por venta de activo material .....	1.705	—	239	22	1.300	56
22.2. Pérdidas por venta de participaciones.....	2	—	—	5	—	33
22.3. Otros conceptos .....	3.330	7.033	316	1.017	401	1.430
<b>D) RESULTADO ANTES DE IMPUESTOS</b> .....	<b>1.030.555</b>	<b>361.071</b>	<b>12.486</b>	<b>40.787</b>	<b>37.595</b>	<b>200.196</b>
<b>23. Impuesto sobre beneficios</b> .....	<b>228.735</b>	<b>90.177</b>	<b>3.261</b>	<b>8.008</b>	<b>9.194</b>	<b>57.747</b>
<b>24. Dotación obligatoria a obras y fondos sociales</b> .....	<b>—</b>	<b>—</b>	<b>—</b>	<b>—</b>	<b>—</b>	<b>—</b>
<b>E) RESULTADO DE LA ACTIVIDAD ORDINARIA</b> .....	<b>801.820</b>	<b>270.894</b>	<b>9.225</b>	<b>32.779</b>	<b>28.401</b>	<b>142.449</b>
<b>25. Resultados de operaciones interrumpidas (neto)</b> .....	<b>—</b>	<b>—</b>	<b>—</b>	<b>—</b>	<b>—</b>	<b>—</b>
<b>F) RESULTADO DEL EJERCICIO</b> .....	<b>801.820</b>	<b>270.894</b>	<b>9.225</b>	<b>32.779</b>	<b>28.401</b>	<b>142.449</b>

## Cuentas de Pérdidas y Ganancias

### Públicas de las Cajas de Ahorros

DICIEMBRE 2006

(Saldos en Miles de euros)

	Caixa Ontinyent	Cajastur	Sa Nostra	La Caja de Canarias	Caja Navarra	Caixa Pollença
<b>1. Intereses y rendimientos asimilados</b> .....	<b>34.526</b>	<b>331.604</b>	<b>350.785</b>	<b>235.398</b>	<b>381.243</b>	<b>12.482</b>
<b>2. Intereses y cargas asimiladas</b> .....	<b>15.117</b>	<b>140.094</b>	<b>178.614</b>	<b>123.304</b>	<b>221.159</b>	<b>5.230</b>
2.1. Remuneración de capital con naturaleza de pasivo financiero .....	—	—	—	—	—	—
2.2. Otros .....	15.117	140.094	178.614	123.304	221.159	5.230
<b>3. Rendimiento de instrumentos de capital</b> .....	<b>278</b>	<b>52.767</b>	<b>21.901</b>	<b>3.330</b>	<b>59.784</b>	<b>406</b>
3.1. Participaciones en entidades asociadas .....	—	—	952	17	—	—
3.2. Participaciones en entidades multigrupo.....	—	—	5.550	—	—	—
3.3. Participaciones en entidades del grupo .....	—	41.168	9.241	46	56.662	225
3.4. Otros instrumentos de capital .....	278	11.599	6.158	3.267	3.122	181
<b>A) MARGEN DE INTERMEDIACIÓN</b> .....	<b>19.687</b>	<b>244.277</b>	<b>194.072</b>	<b>115.424</b>	<b>219.868</b>	<b>7.658</b>
<b>5. Comisiones percibidas</b> .....	<b>5.617</b>	<b>44.665</b>	<b>42.891</b>	<b>50.820</b>	<b>88.346</b>	<b>1.654</b>
<b>6. Comisiones pagadas</b> .....	<b>453</b>	<b>3.692</b>	<b>7.723</b>	<b>6.237</b>	<b>7.918</b>	<b>576</b>
<b>8. Resultados de operaciones financieras (neto)</b> .....	<b>74</b>	<b>11.705</b>	<b>-839</b>	<b>4.774</b>	<b>7.318</b>	<b>-43</b>
8.1. Cartera de negociación .....	-70	8.711	-871	629	25	-57
8.2. Otros instrum. financ. a valor razonable con cambios en p. y g... ..	—	-2.773	-323	717	—	—
8.3. Activos financieros disponibles para la venta .....	5	5.347	224	3.428	5.570	—
8.4. Inversiones crediticias .....	—	—	—	—	-5	—
8.5. Otros .....	139	420	131	—	1.728	14
<b>9. Diferencias de cambio (neto)</b> .....	<b>-122</b>	<b>398</b>	<b>666</b>	<b>598</b>	<b>815</b>	<b>135</b>
<b>B) MARGEN ORDINARIO</b> .....	<b>24.803</b>	<b>297.353</b>	<b>229.067</b>	<b>165.379</b>	<b>308.429</b>	<b>8.828</b>
<b>12. Otros productos de explotación</b> .....	<b>1.228</b>	<b>10.434</b>	<b>5.846</b>	<b>4.003</b>	<b>8.229</b>	<b>223</b>
<b>13. Gastos de personal</b> .....	<b>11.129</b>	<b>106.045</b>	<b>92.408</b>	<b>69.506</b>	<b>97.866</b>	<b>3.621</b>
<b>14. Otros gastos generales de administración</b> .....	<b>4.770</b>	<b>46.212</b>	<b>41.714</b>	<b>23.788</b>	<b>49.976</b>	<b>2.118</b>
<b>15. Amortización</b> .....	<b>1.511</b>	<b>9.635</b>	<b>9.180</b>	<b>7.403</b>	<b>15.119</b>	<b>392</b>
15.1. Activo material .....	1.462	9.635	7.793	6.567	14.805	336
15.2. Activo intangible .....	49	—	1.387	836	314	56
<b>16. Otras cargas de explotación</b> .....	<b>261</b>	<b>2.981</b>	<b>2.593</b>	<b>1.420</b>	<b>1.871</b>	<b>121</b>
<b>C) MARGEN DE EXPLOTACIÓN</b> .....	<b>8.360</b>	<b>142.914</b>	<b>89.018</b>	<b>67.265</b>	<b>151.826</b>	<b>2.799</b>
<b>17. Pérdidas por deterioro de activos (neto)</b> .....	<b>1.182</b>	<b>-5.807</b>	<b>26.405</b>	<b>16.894</b>	<b>38.826</b>	<b>943</b>
17.1. Activos financieros disponibles para la venta.....	158	-241	-323	550	-988	—
17.2. Inversiones crediticias .....	1.024	-2.404	26.183	16.496	39.814	844
17.3. Cartera de inversión a vencimiento.....	—	—	—	—	—	—
17.4. Activos no corrientes en venta .....	—	—	—	—	—	50
17.5. Participaciones .....	—	-3.161	545	-152	—	49
17.6. Activo material .....	—	-1	—	—	—	—
17.7. Fondo de comercio .....	—	—	—	—	—	—
17.8. Otro activo intangible .....	—	—	—	—	—	—
17.9. Resto de activos .....	—	—	—	—	—	—
<b>18. Dotaciones a provisiones (neto)</b> .....	<b>1.602</b>	<b>6.101</b>	<b>8.269</b>	<b>-196</b>	<b>9.049</b>	<b>32</b>
<b>21. Otras ganancias</b> .....	<b>2.347</b>	<b>1.131</b>	<b>4.181</b>	<b>7.582</b>	<b>40.868</b>	<b>231</b>
21.1. Ganancias por venta de activo material .....	1.070	1.025	3.423	6.132	3.814	63
21.2. Ganancias por venta de participaciones .....	—	—	—	—	34.700	—
21.3. Otros conceptos .....	<b>1.277</b>	<b>106</b>	<b>758</b>	<b>1.450</b>	<b>2.354</b>	<b>168</b>
<b>22. Otras pérdidas</b> .....	<b>245</b>	<b>464</b>	<b>629</b>	<b>10.178</b>	<b>2.459</b>	<b>53</b>
22.1. Pérdidas por venta de activo material .....	—	1	163	6	189	19
22.2. Pérdidas por venta de participaciones .....	—	—	—	—	—	—
22.3. Otros conceptos .....	245	463	466	10.172	2.270	34
<b>D) RESULTADO ANTES DE IMPUESTOS</b> .....	<b>7.678</b>	<b>143.287</b>	<b>57.896</b>	<b>47.971</b>	<b>142.360</b>	<b>2.002</b>
<b>23. Impuesto sobre beneficios</b> .....	<b>2.481</b>	<b>21.905</b>	<b>15.701</b>	<b>7.753</b>	<b>2.462</b>	<b>163</b>
<b>24. Dotación obligatoria a obras y fondos sociales</b> .....	<b>—</b>	<b>—</b>	<b>—</b>	<b>—</b>	<b>—</b>	<b>—</b>
<b>E) RESULTADO DE LA ACTIVIDAD ORDINARIA</b> .....	<b>5.197</b>	<b>121.382</b>	<b>42.195</b>	<b>40.218</b>	<b>139.898</b>	<b>1.839</b>
<b>25. Resultados de operaciones interrumpidas (neto)</b> .....	<b>—</b>	<b>—</b>	<b>—</b>	<b>—</b>	<b>—</b>	<b>—</b>
<b>F) RESULTADO DEL EJERCICIO</b> .....	<b>5.197</b>	<b>121.382</b>	<b>42.195</b>	<b>40.218</b>	<b>139.898</b>	<b>1.839</b>

**Cuentas de Pérdidas y Ganancias  
Públicas de las Cajas de Ahorros  
DICIEMBRE 2006**

(SalDOS en Miles de euros)

	Caixa Sabadell	Caja Duero	Kutxa	Caja Canarias	Caja Cantabria	Caja Segovia
<b>1. Intereses y rendimientos asimilados</b> .....	<b>359.322</b>	<b>558.348</b>	<b>517.187</b>	<b>355.078</b>	<b>255.067</b>	<b>159.956</b>
<b>2. Intereses y cargas asimiladas</b> .....	<b>210.185</b>	<b>298.552</b>	<b>264.363</b>	<b>170.549</b>	<b>131.477</b>	<b>84.511</b>
2.1. Remuneración de capital con naturaleza de pasivo financiero ....	—	—	—	—	—	—
2.2. Otros .....	210.185	298.552	264.363	170.549	131.477	84.511
<b>3. Rendimiento de instrumentos de capital</b> .....	<b>19.358</b>	<b>30.246</b>	<b>163.972</b>	<b>8.156</b>	<b>12.289</b>	<b>11.464</b>
3.1. Participaciones en entidades asociadas .....	95	582	4.682	—	—	40
3.2. Participaciones en entidades multigrupo.....	—	—	—	5.550	—	—
3.3. Participaciones en entidades del grupo .....	15.575	13.396	140.005	—	2.772	—
3.4. Otros instrumentos de capital .....	3.688	16.268	19.285	2.606	9.517	11.424
<b>A) MARGEN DE INTERMEDIACIÓN</b> .....	<b>168.495</b>	<b>290.042</b>	<b>416.796</b>	<b>192.685</b>	<b>135.879</b>	<b>86.909</b>
<b>5. Comisiones percibidas</b> .....	<b>53.264</b>	<b>67.151</b>	<b>86.136</b>	<b>66.627</b>	<b>34.287</b>	<b>14.388</b>
<b>6. Comisiones pagadas</b> .....	<b>6.347</b>	<b>6.063</b>	<b>9.888</b>	<b>10.541</b>	<b>5.939</b>	<b>2.158</b>
<b>8. Resultados de operaciones financieras (neto)</b> .....	<b>8.562</b>	<b>91.281</b>	<b>15.907</b>	<b>1.291</b>	<b>4.379</b>	<b>19.698</b>
8.1. Cartera de negociación .....	-199	-4.313	3.198	-5.541	-6.730	602
8.2. Otros instrum. financ. a valor razonable con cambios en p. y g...	-469	—	1.216	—	—	2.244
8.3. Activos financieros disponibles para la venta .....	8.836	95.594	10.489	7.019	2.904	17.197
8.4. Inversiones crediticias .....	—	—	—	—	—	—
8.5. Otros .....	394	—	1.004	-187	8.205	-345
<b>9. Diferencias de cambio (neto)</b> .....	<b>450</b>	<b>-722</b>	<b>397</b>	<b>-90</b>	<b>1.044</b>	<b>-240</b>
<b>B) MARGEN ORDINARIO</b> .....	<b>224.424</b>	<b>441.689</b>	<b>509.348</b>	<b>249.972</b>	<b>169.650</b>	<b>118.597</b>
<b>12. Otros productos de explotación</b> .....	<b>10.300</b>	<b>9.204</b>	<b>11.463</b>	<b>3.338</b>	<b>5.032</b>	<b>2.237</b>
<b>13. Gastos de personal</b> .....	<b>85.359</b>	<b>147.319</b>	<b>145.316</b>	<b>86.842</b>	<b>66.284</b>	<b>33.643</b>
<b>14. Otros gastos generales de administración</b> .....	<b>34.359</b>	<b>71.843</b>	<b>60.318</b>	<b>33.602</b>	<b>25.578</b>	<b>17.230</b>
<b>15. Amortización</b> .....	<b>13.321</b>	<b>12.334</b>	<b>24.806</b>	<b>10.652</b>	<b>7.155</b>	<b>2.449</b>
15.1. Activo material .....	12.259	12.210	19.435	8.608	7.138	2.113
15.2. Activo intangible .....	1.062	124	5.371	2.044	17	336
<b>16. Otras cargas de explotación</b> .....	<b>1.626</b>	<b>3.308</b>	<b>4.776</b>	<b>3.310</b>	<b>1.983</b>	<b>982</b>
<b>C) MARGEN DE EXPLOTACIÓN</b> .....	<b>100.059</b>	<b>216.089</b>	<b>285.595</b>	<b>118.904</b>	<b>73.682</b>	<b>66.530</b>
<b>17. Pérdidas por deterioro de activos (neto)</b> .....	<b>39.413</b>	<b>18.247</b>	<b>94.783</b>	<b>18.120</b>	<b>9.343</b>	<b>27.057</b>
17.1. Activos financieros disponibles para la venta.....	147	-498	-1.520	-41	-131	2.772
17.2. Inversiones crediticias.....	39.344	18.745	54.152	18.160	9.243	25.048
17.3. Cartera de inversión a vencimiento.....	—	—	—	—	—	—
17.4. Activos no corrientes en venta .....	—	—	—	1	464	—
17.5. Participaciones .....	-213	—	42.151	—	-223	-763
17.6. Activo material .....	135	—	—	—	—	—
17.7. Fondo de comercio .....	—	—	—	—	—	—
17.8. Otro activo intangible .....	—	—	—	—	—	—
17.9. Resto de activos .....	—	—	—	—	-10	—
<b>18. Dotaciones a provisiones (neto)</b> .....	<b>3.611</b>	<b>86.261</b>	<b>23.581</b>	<b>17.606</b>	<b>573</b>	<b>4.018</b>
<b>21. Otras ganancias</b> .....	<b>984</b>	<b>8.171</b>	<b>28.368</b>	<b>4.913</b>	<b>3.383</b>	<b>3.107</b>
21.1. Ganancias por venta de activo material .....	546	2.240	2.932	3.788	1.533	970
21.2. Ganancias por venta de participaciones .....	434	—	—	—	41	579
21.3. Otros conceptos .....	4	5.931	25.436	1.125	1.809	1.558
<b>22. Otras pérdidas</b> .....	<b>53</b>	<b>4.247</b>	<b>740</b>	<b>19</b>	<b>603</b>	<b>2.687</b>
22.1. Pérdidas por venta de activo material .....	4	60	314	19	46	20
22.2. Pérdidas por venta de participaciones.....	—	—	40	—	—	103
22.3. Otros conceptos .....	49	4.187	386	—	557	2.564
<b>D) RESULTADO ANTES DE IMPUESTOS</b> .....	<b>57.966</b>	<b>115.505</b>	<b>194.859</b>	<b>88.072</b>	<b>66.546</b>	<b>35.875</b>
<b>23. Impuesto sobre beneficios</b> .....	<b>11.695</b>	<b>19.904</b>	<b>-88</b>	<b>1.058</b>	<b>22.153</b>	<b>6.652</b>
<b>24. Dotación obligatoria a obras y fondos sociales</b> .....	<b>—</b>	<b>—</b>	<b>—</b>	<b>—</b>	<b>—</b>	<b>—</b>
<b>E) RESULTADO DE LA ACTIVIDAD ORDINARIA</b> .....	<b>46.271</b>	<b>95.601</b>	<b>194.947</b>	<b>87.014</b>	<b>44.393</b>	<b>29.223</b>
<b>25. Resultados de operaciones interrumpidas (neto)</b> .....	<b>—</b>	<b>—</b>	<b>—</b>	<b>—</b>	<b>—</b>	<b>—</b>
<b>F) RESULTADO DEL EJERCICIO</b> .....	<b>46.271</b>	<b>95.601</b>	<b>194.947</b>	<b>87.014</b>	<b>44.393</b>	<b>29.223</b>

**Cuentas de Pérdidas y Ganancias  
Públicas de las Cajas de Ahorros  
DICIEMBRE 2006** (Saldos en Miles de euros)

	<b>El Monte</b>	<b>Caja San Fernando</b>	<b>Caixa Tarragona</b>	<b>Caixa de Terrasa</b>	<b>Bancaja</b>	<b>Caixanova</b>
<b>1. Intereses y rendimientos asimilados</b> .....	<b>566.314</b>	<b>423.644</b>	<b>252.257</b>	<b>305.819</b>	<b>2.214.808</b>	<b>634.998</b>
<b>2. Intereses y cargas asimiladas</b> .....	<b>286.108</b>	<b>174.107</b>	<b>128.027</b>	<b>206.522</b>	<b>1.348.954</b>	<b>377.236</b>
2.1. Remuneración de capital con naturaleza de pasivo financiero ...	—	—	—	—	—	—
2.2. Otros .....	286.108	174.107	128.027	206.522	1.348.954	377.236
<b>3. Rendimiento de instrumentos de capital</b> .....	<b>71.756</b>	<b>28.672</b>	<b>9.456</b>	<b>15.121</b>	<b>67.507</b>	<b>42.710</b>
3.1. Participaciones en entidades asociadas .....	397	100	—	—	2.417	5.529
3.2. Participaciones en entidades multigrupo.....	—	—	402	—	10.500	—
3.3. Participaciones en entidades del grupo .....	69.000	24.465	—	7.025	25.930	2.049
3.4. Otros instrumentos de capital .....	2.359	4.107	9.054	8.096	28.660	35.132
<b>A) MARGEN DE INTERMEDIACIÓN</b> .....	<b>351.962</b>	<b>278.209</b>	<b>133.686</b>	<b>114.418</b>	<b>933.361</b>	<b>300.472</b>
<b>5. Comisiones percibidas</b> .....	<b>95.515</b>	<b>55.327</b>	<b>39.218</b>	<b>49.519</b>	<b>261.144</b>	<b>94.901</b>
<b>6. Comisiones pagadas</b> .....	<b>8.078</b>	<b>6.798</b>	<b>3.778</b>	<b>2.598</b>	<b>59.323</b>	<b>24.602</b>
<b>8. Resultados de operaciones financieras (neto)</b> .....	<b>19.573</b>	<b>9.762</b>	<b>49.841</b>	<b>6.860</b>	<b>562.831</b>	<b>120.318</b>
8.1. Cartera de negociación .....	17.854	11.204	-1.466	1.543	4.310	4.440
8.2. Otros instrum. financ. a valor razonable con cambios en p. y g...	-214	—	—	—	—	—
8.3. Activos financieros disponibles para la venta .....	170	1.117	51.394	5.812	559.294	115.300
8.4. Inversiones crediticias .....	847	4	—	-193	1.335	—
8.5. Otros .....	916	-2.563	-87	-302	-2.108	578
<b>9. Diferencias de cambio (neto)</b> .....	<b>911</b>	<b>259</b>	<b>321</b>	<b>190</b>	<b>1.492</b>	<b>510</b>
<b>B) MARGEN ORDINARIO</b> .....	<b>459.883</b>	<b>336.759</b>	<b>219.288</b>	<b>168.389</b>	<b>1.699.505</b>	<b>491.599</b>
<b>12. Otros productos de explotación</b> .....	<b>9.581</b>	<b>6.984</b>	<b>6.833</b>	<b>6.231</b>	<b>54.860</b>	<b>11.276</b>
<b>13. Gastos de personal</b> .....	<b>150.025</b>	<b>135.128</b>	<b>68.389</b>	<b>69.505</b>	<b>324.566</b>	<b>165.238</b>
<b>14. Otros gastos generales de administración</b> .....	<b>76.284</b>	<b>49.162</b>	<b>30.522</b>	<b>27.796</b>	<b>166.168</b>	<b>74.612</b>
<b>15. Amortización</b> .....	<b>19.016</b>	<b>11.250</b>	<b>7.661</b>	<b>7.669</b>	<b>35.124</b>	<b>16.534</b>
15.1. Activo material .....	18.967	11.250	7.411	7.603	34.172	16.464
15.2. Activo intangible .....	49	—	250	66	952	70
<b>16. Otras cargas de explotación</b> .....	<b>2.807</b>	<b>1.864</b>	<b>1.582</b>	<b>1.107</b>	<b>6.031</b>	<b>4.164</b>
<b>C) MARGEN DE EXPLOTACIÓN</b> .....	<b>221.332</b>	<b>146.339</b>	<b>117.967</b>	<b>68.543</b>	<b>1.222.476</b>	<b>242.327</b>
<b>17. Pérdidas por deterioro de activos (neto)</b> .....	<b>64.038</b>	<b>33.428</b>	<b>18.421</b>	<b>20.058</b>	<b>255.929</b>	<b>55.997</b>
17.1. Activos financieros disponibles para la venta.....	-229	-553	-262	-348	-891	-418
17.2. Inversiones crediticias .....	60.484	27.060	18.974	20.406	252.978	58.662
17.3. Cartera de inversión a vencimiento.....	—	—	-435	—	—	—
17.4. Activos no corrientes en venta .....	—	—	144	—	1.391	74
17.5. Participaciones .....	3.783	6.921	—	—	467	-2.321
17.6. Activo material .....	—	—	—	—	1.984	—
17.7. Fondo de comercio .....	—	—	—	—	—	—
17.8. Otro activo intangible .....	—	—	—	—	—	—
17.9. Resto de activos .....	—	—	—	—	—	—
<b>18. Dotaciones a provisiones (neto)</b> .....	<b>56.490</b>	<b>32.304</b>	<b>49.420</b>	<b>2.118</b>	<b>29.058</b>	<b>3.202</b>
<b>21. Otras ganancias</b> .....	<b>7.653</b>	<b>9.914</b>	<b>2.883</b>	<b>1.820</b>	<b>35.177</b>	<b>8.613</b>
21.1. Ganancias por venta de activo material .....	2.896	2.543	750	987	1.603	969
21.2. Ganancias por venta de participaciones .....	7	—	—	—	28.098	—
21.3. Otros conceptos .....	4.750	7.371	2.133	833	5.476	7.644
<b>22. Otras pérdidas</b> .....	<b>8.199</b>	<b>5.717</b>	<b>564</b>	<b>1.346</b>	<b>6.428</b>	<b>10.288</b>
22.1. Pérdidas por venta de activo material .....	44	—	85	151	133	23
22.2. Pérdidas por venta de participaciones .....	46	85	—	35	3	5.301
22.3. Otros conceptos .....	8.109	5.632	479	1.160	6.292	4.964
<b>D) RESULTADO ANTES DE IMPUESTOS</b> .....	<b>100.258</b>	<b>84.804</b>	<b>52.445</b>	<b>46.841</b>	<b>966.238</b>	<b>181.453</b>
<b>23. Impuesto sobre beneficios</b> .....	<b>4.685</b>	<b>16.756</b>	<b>16.703</b>	<b>10.553</b>	<b>290.467</b>	<b>48.933</b>
<b>24. Dotación obligatoria a obras y fondos sociales</b> .....	<b>—</b>	<b>—</b>	<b>—</b>	<b>—</b>	<b>—</b>	<b>—</b>
<b>E) RESULTADO DE LA ACTIVIDAD ORDINARIA</b> .....	<b>95.573</b>	<b>68.048</b>	<b>35.742</b>	<b>36.288</b>	<b>675.771</b>	<b>132.520</b>
<b>25. Resultados de operaciones interrumpidas (neto)</b> .....	<b>—</b>	<b>—</b>	<b>—</b>	<b>—</b>	<b>—</b>	<b>—</b>
<b>F) RESULTADO DEL EJERCICIO</b> .....	<b>95.573</b>	<b>68.048</b>	<b>35.742</b>	<b>36.288</b>	<b>675.771</b>	<b>132.520</b>

## Cuentas de Pérdidas y Ganancias Públicas de las Cajas de Ahorros

**DICIEMBRE 2006** (SalDOS en Miles de euros)

	Caixa Penedés	Vital Kutxa	IberCaja	Cai	Ceca	SECTOR CAJAS
<b>1. Intereses y rendimientos asimilados</b> .....	<b>642.693</b>	<b>236.354</b>	<b>1.106.220</b>	<b>315.683</b>	<b>347.110</b>	<b>32.147.635</b>
<b>2. Intereses y cargas asimiladas</b> .....	<b>399.088</b>	<b>131.590</b>	<b>644.085</b>	<b>140.970</b>	<b>305.945</b>	<b>18.575.520</b>
2.1. Remuneración de capital con naturaleza de pasivo financiero ....	—	—	—	—	—	—
2.2. Otros .....	399.088	131.590	644.085	140.970	305.945	18.575.520
<b>3. Rendimiento de instrumentos de capital</b> .....	<b>19.097</b>	<b>9.055</b>	<b>115.290</b>	<b>17.203</b>	<b>11.062</b>	<b>2.752.609</b>
3.1. Participaciones en entidades asociadas .....	707	1.663	1.510	—	—	61.855
3.2. Participaciones en entidades multigrupo.....	100	—	—	—	650	96.808
3.3. Participaciones en entidades del grupo .....	14.337	2.231	79.710	15.350	—	1.720.258
3.4. Otros instrumentos de capital .....	3.953	5.161	34.070	1.853	10.412	873.688
<b>A) MARGEN DE INTERMEDIACIÓN</b> .....	<b>262.702</b>	<b>113.819</b>	<b>577.425</b>	<b>191.916</b>	<b>52.227</b>	<b>16.324.724</b>
<b>5. Comisiones percibidas</b> .....	<b>83.625</b>	<b>37.828</b>	<b>114.732</b>	<b>47.350</b>	<b>94.917</b>	<b>5.194.382</b>
<b>6. Comisiones pagadas</b> .....	<b>6.501</b>	<b>4.185</b>	<b>13.810</b>	<b>4.263</b>	<b>20.075</b>	<b>689.355</b>
<b>8. Resultados de operaciones financieras (neto)</b> .....	<b>17.643</b>	<b>16.826</b>	<b>82.371</b>	<b>3.919</b>	<b>18.716</b>	<b>1.747.303</b>
8.1. Cartera de negociación .....	8.556	2.966	45	760	9.711	83.711
8.2. Otros instrum. financ. a valor razonable con cambios en p. y g...	—	—	—	—	—	4.965
8.3. Activos financieros disponibles para la venta .....	4.210	14.119	72.513	1.093	9.005	1.281.475
8.4. Inversiones crediticias .....	-774	—	-209	2.066	—	-3.335
8.5. Otros .....	5.651	-259	10.022	—	—	380.487
<b>9. Diferencias de cambio (neto)</b> .....	<b>1.129</b>	<b>88</b>	<b>-897</b>	<b>377</b>	<b>21.345</b>	<b>222.265</b>
<b>B) MARGEN ORDINARIO</b> .....	<b>358.598</b>	<b>164.376</b>	<b>759.821</b>	<b>239.299</b>	<b>167.130</b>	<b>22.799.319</b>
<b>12. Otros productos de explotación</b> .....	<b>12.239</b>	<b>4.792</b>	<b>20.086</b>	<b>8.030</b>	<b>73.701</b>	<b>697.385</b>
<b>13. Gastos de personal</b> .....	<b>132.029</b>	<b>51.777</b>	<b>260.396</b>	<b>77.620</b>	<b>68.005</b>	<b>7.500.023</b>
<b>14. Otros gastos generales de administración</b> .....	<b>50.039</b>	<b>24.142</b>	<b>137.887</b>	<b>35.720</b>	<b>79.055</b>	<b>3.287.992</b>
<b>15. Amortización</b> .....	<b>23.001</b>	<b>7.469</b>	<b>31.755</b>	<b>9.889</b>	<b>12.550</b>	<b>1.048.484</b>
15.1. Activo material .....	17.379	7.234	27.984	8.858	6.737	911.468
15.2. Activo intangible .....	5.622	235	3.771	1.031	5.813	137.016
<b>16. Otras cargas de explotación</b> .....	<b>2.859</b>	<b>2.232</b>	<b>11.395</b>	<b>2.629</b>	<b>1.094</b>	<b>264.910</b>
<b>C) MARGEN DE EXPLOTACIÓN</b> .....	<b>162.909</b>	<b>83.548</b>	<b>338.474</b>	<b>121.471</b>	<b>80.127</b>	<b>11.395.295</b>
<b>17. Pérdidas por deterioro de activos (neto)</b> .....	<b>55.256</b>	<b>16.976</b>	<b>87.495</b>	<b>19.888</b>	<b>-1.351</b>	<b>3.121.942</b>
17.1. Activos financieros disponibles para la venta.....	-1.284	615	-1.571	605	-87	41.222
17.2. Inversiones crediticias.....	54.576	16.372	88.389	18.048	-1.488	2.992.419
17.3. Cartera de inversión a vencimiento.....	—	—	-72	—	—	2.150
17.4. Activos no corrientes en venta .....	—	—	—	60	224	5.863
17.5. Participaciones .....	—	-11	—	1.175	—	59.603
17.6. Activo material .....	1.964	—	638	—	—	20.802
17.7. Fondo de comercio .....	—	—	—	—	—	—
17.8. Otro activo intangible .....	—	—	—	—	—	45
17.9. Resto de activos .....	—	—	111	—	—	-162
<b>18. Dotaciones a provisiones (neto)</b> .....	<b>3.749</b>	<b>1.006</b>	<b>31.972</b>	<b>3.247</b>	<b>6.899</b>	<b>746.746</b>
<b>21. Otras ganancias</b> .....	<b>3.322</b>	<b>10.025</b>	<b>10.262</b>	<b>2.165</b>	<b>3.256</b>	<b>1.373.507</b>
21.1. Ganancias por venta de activo material .....	1.625	9.983	4.424	444	685	214.859
21.2. Ganancias por venta de participaciones .....	—	—	1.471	—	—	981.978
21.3. Otros conceptos .....	1.697	42	4.367	1.721	2.571	176.670
<b>22. Otras pérdidas</b> .....	<b>749</b>	<b>491</b>	<b>1.337</b>	<b>220</b>	<b>455</b>	<b>186.560</b>
22.1. Pérdidas por venta de activo material .....	35	125	—	—	—	11.270
22.2. Pérdidas por venta de participaciones.....	—	—	102	—	—	6.179
22.3. Otros conceptos .....	714	366	1.235	220	455	169.111
<b>D) RESULTADO ANTES DE IMPUESTOS</b> .....	<b>106.477</b>	<b>75.100</b>	<b>227.932</b>	<b>100.281</b>	<b>77.380</b>	<b>8.713.554</b>
<b>23. Impuesto sobre beneficios</b> .....	<b>30.406</b>	<b>13.571</b>	<b>32.930</b>	<b>21.865</b>	<b>23.558</b>	<b>1.599.231</b>
<b>24. Dotación obligatoria a obras y fondos sociales</b> .....	<b>—</b>	<b>—</b>	<b>—</b>	<b>—</b>	<b>—</b>	<b>—</b>
<b>E) RESULTADO DE LA ACTIVIDAD ORDINARIA</b> .....	<b>76.071</b>	<b>61.529</b>	<b>195.002</b>	<b>78.416</b>	<b>53.822</b>	<b>7.114.323</b>
<b>25. Resultados de operaciones interrumpidas (neto)</b> .....	<b>—</b>	<b>—</b>	<b>—</b>	<b>—</b>	<b>—</b>	<b>—</b>
<b>F) RESULTADO DEL EJERCICIO</b> .....	<b>76.071</b>	<b>61.529</b>	<b>195.002</b>	<b>78.416</b>	<b>53.822</b>	<b>7.114.323</b>



## Cambios en el Patrimonio Neto de las Cajas de Ahorros

DICIEMBRE 2006

(Saldos en Miles de euros)

	CAM	Caja de Ávila	Caja de Badajoz	La Caixa	Caixa Catalunya	BBK
<b>INGRESOS RECONOCIDOS DIRECTAMENTE EN EL PATRIMONIO NETO..</b>	<b>30.937</b>	<b>6.208</b>	<b>-4.647</b>	<b>41.960</b>	<b>121.272</b>	<b>447.803</b>
1.1. Activos financieros disponibles para la venta .....	38.147	6.208	-4.647	41.722	121.846	447.803
1.1.1. Ganancias/Pérdidas por valoración .....	119.715	9.551	-6.639	95.011	268.081	683.993
1.1.2. Importes transferidos a la cuenta de p. y g.....	-68.869	—	—	-23.050	-65.811	-19.597
1.1.3. Impuesto sobre beneficios .....	-12.699	-3.343	1.992	-30.239	-80.424	-216.593
1.1.4. Reclasificaciones.....	—	—	—	—	—	—
1.2. Pasivos financ. a valor razonable cambios en patrimonio neto.....	—	—	—	—	—	—
1.2.1. Ganancias/Pérdidas por valoración .....	—	—	—	—	—	—
1.2.2. Importes transferidos a la cuenta de p. y g.....	—	—	—	—	—	—
1.2.3. Impuesto sobre beneficios .....	—	—	—	—	—	—
1.2.4. Reclasificaciones.....	—	—	—	—	—	—
1.3. Coberturas de los flujos de efectivo .....	-663	—	—	238	477	—
1.3.1. Ganancias/Pérdidas por valoración .....	-982	—	—	-2.674	681	—
1.3.2. Importes transferidos a la cuenta de p. y g.....	—	—	—	2.092	—	—
1.3.3. Importes transf. a valor cont. inicial de las partidas cubiertas..	—	—	—	—	—	—
1.3.4. Impuesto sobre beneficios .....	319	—	—	820	-204	—
1.3.5. Reclasificaciones.....	—	—	—	—	—	—
1.4. Coberturas de inversiones netas en negocios en el extranjero.....	—	—	—	—	—	—
1.4.1. Ganancias/Pérdidas por valoración .....	—	—	—	—	—	—
1.4.2. Importes transferidos a la cuenta de p. y g.....	—	—	—	—	—	—
1.4.3. Impuesto sobre beneficios .....	—	—	—	—	—	—
1.4.4. Reclasificaciones.....	—	—	—	—	—	—
1.5. Diferencias de cambio .....	-6.547	—	—	—	-1.051	—
1.5.1. Ganancias/Pérdidas por conversión.....	-10.626	—	—	—	-1.501	—
1.5.2. Importes transferidos a la cuenta de p. y g.....	764	—	—	—	—	—
1.5.3. Impuesto sobre beneficios .....	3.315	—	—	—	450	—
1.5.4. Reclasificaciones.....	—	—	—	—	—	—
1.6. Activos no corrientes en venta .....	—	—	—	—	—	—
1.6.1. Ganancias por valoración .....	—	—	—	—	—	—
1.6.2. Importes transferidos a la cuenta de p. y g.....	—	—	—	—	—	—
1.6.3. Impuesto sobre beneficios .....	—	—	—	—	—	—
1.6.4. Reclasificaciones.....	—	—	—	—	—	—
<b>2. RESULTADO DEL EJERCICIO .....</b>	<b>250.767</b>	<b>34.433</b>	<b>29.767</b>	<b>1.795.101</b>	<b>323.963</b>	<b>220.911</b>
2.1. Resultado publicado .....	250.767	34.433	29.767	1.795.101	323.963	220.911
2.2. Ajustes por cambios de criterio contable.....	—	—	—	—	—	—
2.3. Ajustes por errores .....	—	—	—	—	—	—
<b>3. INGRESOS Y GASTOS TOTALES DEL EJERCICIO.....</b>	<b>281.704</b>	<b>40.641</b>	<b>25.120</b>	<b>1.837.061</b>	<b>445.235</b>	<b>668.714</b>
<b>Ajustes patrimonio neto imputables periodos anteriores .....</b>	<b>—</b>	<b>—</b>	<b>—</b>	<b>—</b>	<b>—</b>	<b>—</b>
Por cambios en criterios contables .....	—	—	—	—	—	—
- Fondos propios.....	—	—	—	—	—	—
- Ajustes por valoración .....	—	—	—	—	—	—
Por errores .....	—	—	—	—	—	—
- Fondos propios.....	—	—	—	—	—	—
- Ajustes por valoración .....	—	—	—	—	—	—



## Cambios en el Patrimonio Neto de las Cajas de Ahorros

**DICIEMBRE 2006** (Saldos en Miles de euros)

	Círculo de Burgos	Caja de Burgos	Caja de Extremadura	CajaSur	Caixa Galicia	CCM
<b>INGRESOS RECONOCIDOS DIRECTAMENTE EN EL PATRIMONIO NETO ..</b>	<b>15.249</b>	<b>92.846</b>	<b>6.414</b>	<b>-2.407</b>	<b>-10.276</b>	<b>147.426</b>
1.1. Activos financieros disponibles para la venta .....	15.076	92.792	6.635	-2.407	-10.276	147.383
1.1.1. Ganancias/Pérdidas por valoración .....	17.520	163.106	11.371	-1.796	-17.349	288.583
1.1.2. Importes transferidos a la cuenta de p. y g.....	—	-49.545	-1.242	-1.272	—	-40.196
1.1.3. Impuesto sobre beneficios .....	-2.444	-20.769	-3.494	661	7.073	-101.004
1.1.4. Reclasificaciones.....	—	—	—	—	—	—
1.2. Pasivos financ. a valor razonable cambios en patrimonio neto.....	—	—	—	—	—	—
1.2.1. Ganancias/Pérdidas por valoración .....	—	—	—	—	—	—
1.2.2. Importes transferidos a la cuenta de p. y g.....	—	—	—	—	—	—
1.2.3. Impuesto sobre beneficios .....	—	—	—	—	—	—
1.2.4. Reclasificaciones.....	—	—	—	—	—	—
1.3. Coberturas de los flujos de efectivo.....	173	-49	—	—	—	43
1.3.1. Ganancias/Pérdidas por valoración .....	247	-75	—	—	—	66
1.3.2. Importes transferidos a la cuenta de p. y g.....	—	—	—	—	—	—
1.3.3. Importes transf. a valor cont. inicial de las partidas cubiertas..	—	—	—	—	—	—
1.3.4. Impuesto sobre beneficios .....	-74	26	—	—	—	-23
1.3.5. Reclasificaciones.....	—	—	—	—	—	—
1.4. Coberturas de inversiones netas en negocios en el extranjero.....	—	—	—	—	—	—
1.4.1. Ganancias/Pérdidas por valoración .....	—	—	—	—	—	—
1.4.2. Importes transferidos a la cuenta de p. y g.....	—	—	—	—	—	—
1.4.3. Impuesto sobre beneficios .....	—	—	—	—	—	—
1.4.4. Reclasificaciones.....	—	—	—	—	—	—
1.5. Diferencias de cambio .....	—	103	-221	—	—	—
1.5.1. Ganancias/Pérdidas por conversión.....	—	335	-328	—	—	—
1.5.2. Importes transferidos a la cuenta de p. y g.....	—	—	—	—	—	—
1.5.3. Impuesto sobre beneficios .....	—	-232	107	—	—	—
1.5.4. Reclasificaciones.....	—	—	—	—	—	—
1.6. Activos no corrientes en venta .....	—	—	—	—	—	—
1.6.1. Ganancias por valoración .....	—	—	—	—	—	—
1.6.2. Importes transferidos a la cuenta de p. y g.....	—	—	—	—	—	—
1.6.3. Impuesto sobre beneficios .....	—	—	—	—	—	—
1.6.4. Reclasificaciones.....	—	—	—	—	—	—
<b>2. RESULTADO DEL EJERCICIO .....</b>	<b>31.655</b>	<b>105.429</b>	<b>45.712</b>	<b>79.498</b>	<b>186.084</b>	<b>127.158</b>
2.1. Resultado publicado .....	31.655	105.429	45.712	79.498	186.084	127.158
2.2. Ajustes por cambios de criterio contable.....	—	—	—	—	—	—
2.3. Ajustes por errores .....	—	—	—	—	—	—
<b>3. INGRESOS Y GASTOS TOTALES DEL EJERCICIO.....</b>	<b>46.904</b>	<b>198.275</b>	<b>52.126</b>	<b>77.091</b>	<b>175.808</b>	<b>274.584</b>
<b>Ajustes patrimonio neto imputables periodos anteriores .....</b>	<b>—</b>	<b>—</b>	<b>—</b>	<b>—</b>	<b>—</b>	<b>—</b>
Por cambios en criterios contables .....	—	—	—	—	—	—
— Fondos propios.....	—	—	—	—	—	—
— Ajustes por valoración .....	—	—	—	—	—	—
Por errores .....	—	—	—	—	—	—
— Fondos propios.....	—	—	—	—	—	—
— Ajustes por valoración .....	—	—	—	—	—	—

## Cambios en el Patrimonio Neto de las Cajas de Ahorros

DICIEMBRE 2006

(Saldos en Miles de euros)

	Caixa de Girona	Caja Granada	Caja de Guadalajara	Caja de Jaén	Caja España	Caja Rioja
<b>INGRESOS RECONOCIDOS DIRECTAMENTE EN EL PATRIMONIO NETO..</b>	<b>1.717</b>	<b>66.040</b>	<b>-3.202</b>	<b>391</b>	<b>-3.407</b>	<b>1.722</b>
1.1. Activos financieros disponibles para la venta .....	1.717	65.320	-3.202	391	-3.407	1.584
1.1.1. Ganancias/Pérdidas por valoración .....	2.642	119.054	-3.854	1.544	21.504	5.315
1.1.2. Importes transferidos a la cuenta de p. y g.....	—	-25.557	-697	-651	-19.775	-3.546
1.1.3. Impuesto sobre beneficios .....	-925	-28.177	1.349	-502	-5.136	-185
1.1.4. Reclasificaciones.....	—	—	—	—	—	—
1.2. Pasivos financ. a valor razonable cambios en patrimonio neto.....	—	—	—	—	—	—
1.2.1. Ganancias/Pérdidas por valoración .....	—	—	—	—	—	—
1.2.2. Importes transferidos a la cuenta de p. y g.....	—	—	—	—	—	—
1.2.3. Impuesto sobre beneficios .....	—	—	—	—	—	—
1.2.4. Reclasificaciones.....	—	—	—	—	—	—
1.3. Coberturas de los flujos de efectivo.....	—	720	—	—	—	138
1.3.1. Ganancias/Pérdidas por valoración .....	—	1.058	—	—	—	204
1.3.2. Importes transferidos a la cuenta de p. y g.....	—	—	—	—	—	—
1.3.3. Importes transf. a valor cont. inicial de las partidas cubiertas..	—	—	—	—	—	—
1.3.4. Impuesto sobre beneficios .....	—	-338	—	—	—	-66
1.3.5. Reclasificaciones.....	—	—	—	—	—	—
1.4. Coberturas de inversiones netas en negocios en el extranjero.....	—	—	—	—	—	—
1.4.1. Ganancias/Pérdidas por valoración .....	—	—	—	—	—	—
1.4.2. Importes transferidos a la cuenta de p. y g.....	—	—	—	—	—	—
1.4.3. Impuesto sobre beneficios .....	—	—	—	—	—	—
1.4.4. Reclasificaciones.....	—	—	—	—	—	—
1.5. Diferencias de cambio .....	—	—	—	—	—	—
1.5.1. Ganancias/Pérdidas por conversión.....	—	—	—	—	—	—
1.5.2. Importes transferidos a la cuenta de p. y g.....	—	—	—	—	—	—
1.5.3. Impuesto sobre beneficios .....	—	—	—	—	—	—
1.5.4. Reclasificaciones.....	—	—	—	—	—	—
1.6. Activos no corrientes en venta .....	—	—	—	—	—	—
1.6.1. Ganancias por valoración .....	—	—	—	—	—	—
1.6.2. Importes transferidos a la cuenta de p. y g.....	—	—	—	—	—	—
1.6.3. Impuesto sobre beneficios .....	—	—	—	—	—	—
1.6.4. Reclasificaciones.....	—	—	—	—	—	—
<b>2. RESULTADO DEL EJERCICIO .....</b>	<b>36.873</b>	<b>89.717</b>	<b>7.420</b>	<b>4.002</b>	<b>87.407</b>	<b>15.898</b>
2.1. Resultado publicado.....	36.873	89.717	7.420	4.002	87.407	15.898
2.2. Ajustes por cambios de criterio contable.....	—	—	—	—	—	—
2.3. Ajustes por errores .....	—	—	—	—	—	—
<b>3. INGRESOS Y GASTOS TOTALES DEL EJERCICIO.....</b>	<b>38.590</b>	<b>155.757</b>	<b>4.218</b>	<b>4.393</b>	<b>84.000</b>	<b>17.620</b>
<b>Ajustes patrimonio neto imputables periodos anteriores .....</b>	<b>—</b>	<b>—</b>	<b>17</b>	<b>—</b>	<b>—</b>	<b>—</b>
Por cambios en criterios contables .....	—	—	17	—	—	—
– Fondos propios.....	—	—	17	—	—	—
– Ajustes por valoración .....	—	—	—	—	—	—
Por errores .....	—	—	—	—	—	—
– Fondos propios.....	—	—	—	—	—	—
– Ajustes por valoración .....	—	—	—	—	—	—

## Cambios en el Patrimonio Neto de las Cajas de Ahorros

**DICIEMBRE 2006** (Saldos en Miles de euros)

	Caja Madrid	Unicaja	Caixa Manlleu	Caixa Manresa	Caixa Laietana	Caja Murcia
<b>INGRESOS RECONOCIDOS DIRECTAMENTE EN EL PATRIMONIO NETO ..</b>	<b>1.131.771</b>	<b>144.531</b>	<b>-1.341</b>	<b>2.346</b>	<b>-447</b>	<b>103.597</b>
1.1. Activos financieros disponibles para la venta .....	1.129.066	144.798	-1.341	2.346	-447	103.597
1.1.1. Ganancias/Pérdidas por valoración .....	1.573.791	214.834	150	3.609	-9.207	168.873
1.1.2. Importes transferidos a la cuenta de p. y g.....	-79.545	-25.878	-1.438	—	—	-20.877
1.1.3. Impuesto sobre beneficios .....	-365.180	-44.158	-53	-1.263	8.760	-44.399
1.1.4. Reclasificaciones.....	—	—	—	—	—	—
1.2. Pasivos financ. a valor razonable cambios en patrimonio neto.....	—	—	—	—	—	—
1.2.1. Ganancias/Pérdidas por valoración .....	—	—	—	—	—	—
1.2.2. Importes transferidos a la cuenta de p. y g.....	—	—	—	—	—	—
1.2.3. Impuesto sobre beneficios .....	—	—	—	—	—	—
1.2.4. Reclasificaciones.....	—	—	—	—	—	—
1.3. Coberturas de los flujos de efectivo.....	2.705	-136	—	—	—	—
1.3.1. Ganancias/Pérdidas por valoración .....	4.700	—	—	—	—	—
1.3.2. Importes transferidos a la cuenta de p. y g.....	—	—	—	—	—	—
1.3.3. Importes transf. a valor cont. inicial de las partidas cubiertas..	—	-209	—	—	—	—
1.3.4. Impuesto sobre beneficios .....	-1.995	73	—	—	—	—
1.3.5. Reclasificaciones.....	—	—	—	—	—	—
1.4. Coberturas de inversiones netas en negocios en el extranjero.....	—	—	—	—	—	—
1.4.1. Ganancias/Pérdidas por valoración .....	—	—	—	—	—	—
1.4.2. Importes transferidos a la cuenta de p. y g.....	—	—	—	—	—	—
1.4.3. Impuesto sobre beneficios .....	—	—	—	—	—	—
1.4.4. Reclasificaciones.....	—	—	—	—	—	—
1.5. Diferencias de cambio .....	—	-131	—	—	—	—
1.5.1. Ganancias/Pérdidas por conversión.....	—	-287	—	—	—	—
1.5.2. Importes transferidos a la cuenta de p. y g.....	—	112	—	—	—	—
1.5.3. Impuesto sobre beneficios .....	—	44	—	—	—	—
1.5.4. Reclasificaciones.....	—	—	—	—	—	—
1.6. Activos no corrientes en venta .....	—	—	—	—	—	—
1.6.1. Ganancias por valoración .....	—	—	—	—	—	—
1.6.2. Importes transferidos a la cuenta de p. y g.....	—	—	—	—	—	—
1.6.3. Impuesto sobre beneficios .....	—	—	—	—	—	—
1.6.4. Reclasificaciones.....	—	—	—	—	—	—
<b>2. RESULTADO DEL EJERCICIO .....</b>	<b>801.820</b>	<b>270.892</b>	<b>9.225</b>	<b>32.779</b>	<b>28.401</b>	<b>142.449</b>
2.1. Resultado publicado .....	801.820	270.892	9.225	32.779	28.401	142.449
2.2. Ajustes por cambios de criterio contable.....	—	—	—	—	—	—
2.3. Ajustes por errores .....	—	—	—	—	—	—
<b>3. INGRESOS Y GASTOS TOTALES DEL EJERCICIO.....</b>	<b>1.933.591</b>	<b>415.423</b>	<b>7.884</b>	<b>35.125</b>	<b>27.954</b>	<b>246.046</b>
<b>Ajustes patrimonio neto imputables periodos anteriores .....</b>	<b>—</b>	<b>—</b>	<b>—</b>	<b>—</b>	<b>—</b>	<b>—</b>
Por cambios en criterios contables .....	—	—	—	—	—	—
— Fondos propios.....	—	—	—	—	—	—
— Ajustes por valoración .....	—	—	—	—	—	—
Por errores .....	—	—	—	—	—	—
— Fondos propios.....	—	—	—	—	—	—
— Ajustes por valoración .....	—	—	—	—	—	—



## Cambios en el Patrimonio Neto de las Cajas de Ahorros

**DICIEMBRE 2006**

(Saldos en Miles de euros)

	Caixa Ontinyent	Cajastur	Sa Nostra	La Caja de Canarias	Caja Navarra	Caixa Pollença
<b>INGRESOS RECONOCIDOS DIRECTAMENTE EN EL PATRIMONIO NETO..</b>	<b>-97</b>	<b>89.714</b>	<b>9.104</b>	<b>11.718</b>	<b>-3.620</b>	<b>—</b>
1.1. Activos financieros disponibles para la venta .....	-97	89.709	9.104	12.363	-3.620	—
1.1.1. Ganancias/Pérdidas por valoración .....	-151	120.598	13.167	23.195	-12.600	—
1.1.2. Importes transferidos a la cuenta de p. y g.....	13	-5.347	-113	-2.714	7.176	—
1.1.3. Impuesto sobre beneficios .....	41	-25.542	-3.950	-8.118	1.804	—
1.1.4. Reclasificaciones.....	—	—	—	—	—	—
1.2. Pasivos financ. a valor razonable cambios en patrimonio neto.....	—	—	—	—	—	—
1.2.1. Ganancias/Pérdidas por valoración .....	—	—	—	—	—	—
1.2.2. Importes transferidos a la cuenta de p. y g.....	—	—	—	—	—	—
1.2.3. Impuesto sobre beneficios .....	—	—	—	—	—	—
1.2.4. Reclasificaciones.....	—	—	—	—	—	—
1.3. Coberturas de los flujos de efectivo.....	—	5	—	-594	—	—
1.3.1. Ganancias/Pérdidas por valoración .....	—	6	—	-914	—	—
1.3.2. Importes transferidos a la cuenta de p. y g.....	—	—	—	—	—	—
1.3.3. Importes transf. a valor cont. inicial de las partidas cubiertas..	—	—	—	—	—	—
1.3.4. Impuesto sobre beneficios .....	—	-1	—	320	—	—
1.3.5. Reclasificaciones.....	—	—	—	—	—	—
1.4. Coberturas de inversiones netas en negocios en el extranjero.....	—	—	—	—	—	—
1.4.1. Ganancias/Pérdidas por valoración .....	—	—	—	—	—	—
1.4.2. Importes transferidos a la cuenta de p. y g.....	—	—	—	—	—	—
1.4.3. Impuesto sobre beneficios .....	—	—	—	—	—	—
1.4.4. Reclasificaciones.....	—	—	—	—	—	—
1.5. Diferencias de cambio .....	—	—	—	-51	—	—
1.5.1. Ganancias/Pérdidas por conversión.....	—	—	—	-78	—	—
1.5.2. Importes transferidos a la cuenta de p. y g.....	—	—	—	—	—	—
1.5.3. Impuesto sobre beneficios .....	—	—	—	27	—	—
1.5.4. Reclasificaciones.....	—	—	—	—	—	—
1.6. Activos no corrientes en venta .....	—	—	—	—	—	—
1.6.1. Ganancias por valoración .....	—	—	—	—	—	—
1.6.2. Importes transferidos a la cuenta de p. y g.....	—	—	—	—	—	—
1.6.3. Impuesto sobre beneficios .....	—	—	—	—	—	—
1.6.4. Reclasificaciones.....	—	—	—	—	—	—
<b>2. RESULTADO DEL EJERCICIO .....</b>	<b>5.197</b>	<b>121.382</b>	<b>42.195</b>	<b>40.218</b>	<b>139.898</b>	<b>1.839</b>
2.1. Resultado publicado.....	5.197	121.382	42.195	40.218	139.898	1.839
2.2. Ajustes por cambios de criterio contable.....	—	—	—	—	—	—
2.3. Ajustes por errores .....	—	—	—	—	—	—
<b>3. INGRESOS Y GASTOS TOTALES DEL EJERCICIO.....</b>	<b>5.100</b>	<b>211.096</b>	<b>51.299</b>	<b>51.936</b>	<b>136.278</b>	<b>1.839</b>
<b>Ajustes patrimonio neto imputables periodos anteriores .....</b>	<b>—</b>	<b>—</b>	<b>—</b>	<b>5.106</b>	<b>—</b>	<b>—</b>
Por cambios en criterios contables .....	—	—	—	—	—	—
- Fondos propios.....	—	—	—	—	—	—
- Ajustes por valoración .....	—	—	—	—	—	—
Por errores .....	—	—	—	5.106	—	—
- Fondos propios.....	—	—	—	5.106	—	—
- Ajustes por valoración .....	—	—	—	—	—	—



## Cambios en el Patrimonio Neto de las Cajas de Ahorros

**DICIEMBRE 2006** (Saldos en Miles de euros)

	Caixa Sabadell	Caja Duero	Kutxa	Caja Canarias	Caja Cantabria	Caja Segovia
<b>INGRESOS RECONOCIDOS DIRECTAMENTE EN EL PATRIMONIO NETO ..</b>	<b>12.311</b>	<b>74.725</b>	<b>76.999</b>	<b>8.765</b>	<b>20.483</b>	<b>24.897</b>
1.1. Activos financieros disponibles para la venta .....	12.311	74.725	76.999	8.644	20.483	24.897
1.1.1. Ganancias/Pérdidas por valoración .....	29.495	202.757	114.242	16.532	32.003	41.316
1.1.2. Importes transferidos a la cuenta de p. y g.....	-6.861	-62.136	—	-6.093	-2.891	-6.439
1.1.3. Impuesto sobre beneficios .....	-10.323	-65.896	-37.243	-1.795	-8.629	-9.980
1.1.4. Reclasificaciones.....	—	—	—	—	—	—
1.2. Pasivos financ. a valor razonable cambios en patrimonio neto.....	—	—	—	—	—	—
1.2.1. Ganancias/Pérdidas por valoración .....	—	—	—	—	—	—
1.2.2. Importes transferidos a la cuenta de p. y g.....	—	—	—	—	—	—
1.2.3. Impuesto sobre beneficios .....	—	—	—	—	—	—
1.2.4. Reclasificaciones.....	—	—	—	—	—	—
1.3. Coberturas de los flujos de efectivo.....	—	—	—	121	—	—
1.3.1. Ganancias/Pérdidas por valoración .....	—	—	—	—	—	—
1.3.2. Importes transferidos a la cuenta de p. y g.....	—	—	—	186	—	—
1.3.3. Importes transf. a valor cont. inicial de las partidas cubiertas..	—	—	—	—	—	—
1.3.4. Impuesto sobre beneficios .....	—	—	—	-65	—	—
1.3.5. Reclasificaciones.....	—	—	—	—	—	—
1.4. Coberturas de inversiones netas en negocios en el extranjero.....	—	—	—	—	—	—
1.4.1. Ganancias/Pérdidas por valoración .....	—	—	—	—	—	—
1.4.2. Importes transferidos a la cuenta de p. y g.....	—	—	—	—	—	—
1.4.3. Impuesto sobre beneficios .....	—	—	—	—	—	—
1.4.4. Reclasificaciones.....	—	—	—	—	—	—
1.5. Diferencias de cambio .....	—	—	—	—	—	—
1.5.1. Ganancias/Pérdidas por conversión.....	—	—	—	—	—	—
1.5.2. Importes transferidos a la cuenta de p. y g.....	—	—	—	—	—	—
1.5.3. Impuesto sobre beneficios .....	—	—	—	—	—	—
1.5.4. Reclasificaciones.....	—	—	—	—	—	—
1.6. Activos no corrientes en venta .....	—	—	—	—	—	—
1.6.1. Ganancias por valoración .....	—	—	—	—	—	—
1.6.2. Importes transferidos a la cuenta de p. y g.....	—	—	—	—	—	—
1.6.3. Impuesto sobre beneficios .....	—	—	—	—	—	—
1.6.4. Reclasificaciones.....	—	—	—	—	—	—
<b>2. RESULTADO DEL EJERCICIO .....</b>	<b>46.271</b>	<b>95.601</b>	<b>194.947</b>	<b>87.014</b>	<b>44.393</b>	<b>29.223</b>
2.1. Resultado publicado .....	46.271	95.601	194.947	87.014	44.393	29.223
2.2. Ajustes por cambios de criterio contable.....	—	—	—	—	—	—
2.3. Ajustes por errores .....	—	—	—	—	—	—
<b>3. INGRESOS Y GASTOS TOTALES DEL EJERCICIO.....</b>	<b>58.582</b>	<b>170.326</b>	<b>271.946</b>	<b>95.779</b>	<b>64.876</b>	<b>54.120</b>
<b>Ajustes patrimonio neto imputables periodos anteriores .....</b>	<b>—</b>	<b>—</b>	<b>—</b>	<b>—</b>	<b>—</b>	<b>—</b>
Por cambios en criterios contables .....	—	—	—	—	—	—
— Fondos propios.....	—	—	—	—	—	—
— Ajustes por valoración .....	—	—	—	—	—	—
Por errores .....	—	—	—	—	—	—
— Fondos propios.....	—	—	—	—	—	—
— Ajustes por valoración .....	—	—	—	—	—	—



## Cambios en el Patrimonio Neto de las Cajas de Ahorros

**DICIEMBRE 2006**

(Saldos en Miles de euros)

	El Monte	Caja San Fernando	Caixa Tarragona	Caixa de Terrasa	Bancaja	Caixanova
<b>INGRESOS RECONOCIDOS DIRECTAMENTE EN EL PATRIMONIO NETO..</b>	<b>-44.737</b>	<b>24.847</b>	<b>-31.783</b>	<b>40.956</b>	<b>-23.404</b>	<b>263.510</b>
1.1. Activos financieros disponibles para la venta .....	-44.737	24.847	-31.783	40.956	-15.416	265.816
1.1.1. Ganancias/Pérdidas por valoración .....	-28	34.614	1.190	46.326	838.106	560.465
1.1.2. Importes transferidos a la cuenta de p. y g.....	-46.139	-87	-34.691	378	-560.185	-115.300
1.1.3. Impuesto sobre beneficios .....	1.430	-9.680	1.718	-5.748	-293.337	-179.349
1.1.4. Reclasificaciones.....	—	—	—	—	—	—
1.2. Pasivos financ. a valor razonable cambios en patrimonio neto.....	—	—	—	—	—	—
1.2.1. Ganancias/Pérdidas por valoración .....	—	—	—	—	—	—
1.2.2. Importes transferidos a la cuenta de p. y g.....	—	—	—	—	—	—
1.2.3. Impuesto sobre beneficios .....	—	—	—	—	—	—
1.2.4. Reclasificaciones.....	—	—	—	—	—	—
1.3. Coberturas de los flujos de efectivo .....	—	—	—	—	-7.799	-1.787
1.3.1. Ganancias/Pérdidas por valoración .....	—	—	—	—	45.483	-2.660
1.3.2. Importes transferidos a la cuenta de p. y g.....	—	—	—	—	-37.363	22
1.3.3. Importes transf. a valor cont. inicial de las partidas cubiertas..	—	—	—	—	—	—
1.3.4. Impuesto sobre beneficios .....	—	—	—	—	-15.919	851
1.3.5. Reclasificaciones.....	—	—	—	—	—	—
1.4. Coberturas de inversiones netas en negocios en el extranjero.....	—	—	—	—	—	—
1.4.1. Ganancias/Pérdidas por valoración .....	—	—	—	—	—	—
1.4.2. Importes transferidos a la cuenta de p. y g.....	—	—	—	—	—	—
1.4.3. Impuesto sobre beneficios .....	—	—	—	—	—	—
1.4.4. Reclasificaciones.....	—	—	—	—	—	—
1.5. Diferencias de cambio .....	—	—	—	—	-189	-519
1.5.1. Ganancias/Pérdidas por conversión.....	—	—	—	—	-291	-763
1.5.2. Importes transferidos a la cuenta de p. y g.....	—	—	—	—	—	—
1.5.3. Impuesto sobre beneficios .....	—	—	—	—	102	244
1.5.4. Reclasificaciones.....	—	—	—	—	—	—
1.6. Activos no corrientes en venta .....	—	—	—	—	—	—
1.6.1. Ganancias por valoración .....	—	—	—	—	—	—
1.6.2. Importes transferidos a la cuenta de p. y g.....	—	—	—	—	—	—
1.6.3. Impuesto sobre beneficios .....	—	—	—	—	—	—
1.6.4. Reclasificaciones.....	—	—	—	—	—	—
<b>2. RESULTADO DEL EJERCICIO .....</b>	<b>95.573</b>	<b>68.048</b>	<b>35.742</b>	<b>36.288</b>	<b>675.771</b>	<b>132.520</b>
2.1. Resultado publicado .....	95.573	68.048	35.742	36.288	675.771	132.520
2.2. Ajustes por cambios de criterio contable.....	—	—	—	—	—	—
2.3. Ajustes por errores .....	—	—	—	—	—	—
<b>3. INGRESOS Y GASTOS TOTALES DEL EJERCICIO.....</b>	<b>50.836</b>	<b>92.895</b>	<b>3.959</b>	<b>77.244</b>	<b>652.367</b>	<b>396.030</b>
<b>Ajustes patrimonio neto imputables periodos anteriores .....</b>	<b>13.112</b>	<b>—</b>	<b>—</b>	<b>—</b>	<b>—</b>	<b>—</b>
Por cambios en criterios contables .....	—	—	—	—	—	—
– Fondos propios.....	—	—	—	—	—	—
– Ajustes por valoración .....	—	—	—	—	—	—
Por errores .....	13.112	—	—	—	—	—
– Fondos propios.....	13.112	—	—	—	—	—
– Ajustes por valoración .....	—	—	—	—	—	—



## Cambios en el Patrimonio Neto de las Cajas de Ahorros

**DICIEMBRE 2006** (Saldos en Miles de euros)

	Caixa Penedés	Vital Kutxa	IberCaja	Cai	Ceca	SECTOR CAJAS
<b>INGRESOS RECONOCIDOS DIRECTAMENTE EN EL PATRIMONIO NETO ..</b>	<b>-51.509</b>	<b>-2.841</b>	<b>97.421</b>	<b>232</b>	<b>13.271</b>	<b>2.947.465</b>
1.1. Activos financieros disponibles para la venta .....	-51.682	-2.466	97.421	233	13.271	2.962.682
1.1.1. Ganancias/Pérdidas por valoración .....	-86.334	8.642	208.424	179	25.692	5.947.232
1.1.2. Importes transferidos a la cuenta de p. y g.....	3.769	-8.291	-87.346	178	-5.853	-1.386.518
1.1.3. Impuesto sobre beneficios .....	30.883	-2.817	-23.657	-124	-6.568	-1.598.032
1.1.4. Reclasificaciones.....	—	—	—	—	—	—
1.2. Pasivos financ. a valor razonable cambios en patrimonio neto.....	—	—	—	—	—	—
1.2.1. Ganancias/Pérdidas por valoración .....	—	—	—	—	—	—
1.2.2. Importes transferidos a la cuenta de p. y g.....	—	—	—	—	—	—
1.2.3. Impuesto sobre beneficios .....	—	—	—	—	—	—
1.2.4. Reclasificaciones.....	—	—	—	—	—	—
1.3. Coberturas de los flujos de efectivo.....	173	-375	—	-1	—	-6.611
1.3.1. Ganancias/Pérdidas por valoración .....	254	-177	—	2	—	45.219
1.3.2. Importes transferidos a la cuenta de p. y g.....	—	-256	—	-3	—	-35.322
1.3.3. Importes transf. a valor cont. inicial de las partidas cubiertas..	—	—	—	—	—	-209
1.3.4. Impuesto sobre beneficios .....	-81	58	—	—	—	-16.299
1.3.5. Reclasificaciones.....	—	—	—	—	—	—
1.4. Coberturas de inversiones netas en negocios en el extranjero.....	—	—	—	—	—	—
1.4.1. Ganancias/Pérdidas por valoración .....	—	—	—	—	—	—
1.4.2. Importes transferidos a la cuenta de p. y g.....	—	—	—	—	—	—
1.4.3. Impuesto sobre beneficios .....	—	—	—	—	—	—
1.4.4. Reclasificaciones.....	—	—	—	—	—	—
1.5. Diferencias de cambio .....	—	—	—	—	—	-8.606
1.5.1. Ganancias/Pérdidas por conversión.....	—	—	—	—	—	-13.539
1.5.2. Importes transferidos a la cuenta de p. y g.....	—	—	—	—	—	876
1.5.3. Impuesto sobre beneficios .....	—	—	—	—	—	4.057
1.5.4. Reclasificaciones.....	—	—	—	—	—	—
1.6. Activos no corrientes en venta .....	—	—	—	—	—	—
1.6.1. Ganancias por valoración .....	—	—	—	—	—	—
1.6.2. Importes transferidos a la cuenta de p. y g.....	—	—	—	—	—	—
1.6.3. Impuesto sobre beneficios .....	—	—	—	—	—	—
1.6.4. Reclasificaciones.....	—	—	—	—	—	—
<b>2. RESULTADO DEL EJERCICIO .....</b>	<b>76.071</b>	<b>61.529</b>	<b>195.002</b>	<b>78.416</b>	<b>53.822</b>	<b>7.114.321</b>
2.1. Resultado publicado.....	76.071	61.529	195.002	78.416	53.822	7.114.321
2.2. Ajustes por cambios de criterio contable.....	—	—	—	—	—	—
2.3. Ajustes por errores .....	—	—	—	—	—	—
<b>3. INGRESOS Y GASTOS TOTALES DEL EJERCICIO.....</b>	<b>24.562</b>	<b>58.688</b>	<b>292.423</b>	<b>78.648</b>	<b>67.093</b>	<b>10.061.786</b>
<b>Ajustes patrimonio neto imputables periodos anteriores .....</b>	<b>—</b>	<b>—</b>	<b>—</b>	<b>—</b>	<b>—</b>	<b>18.235</b>
Por cambios en criterios contables .....	—	—	—	—	—	17
— Fondos propios.....	—	—	—	—	—	17
— Ajustes por valoración .....	—	—	—	—	—	—
Por errores .....	—	—	—	—	—	18.218
— Fondos propios.....	—	—	—	—	—	18.218
— Ajustes por valoración .....	—	—	—	—	—	—

**Estado de Flujos de Efectivo  
de las Cajas de Ahorros  
DICIEMBRE 2006** (Saldos en Miles de euros)

	<b>CAM</b>	<b>Caja de Ávila</b>	<b>Caja de Badajoz</b>	<b>La Caixa</b>	<b>Caixa Catalunya</b>	<b>BBK</b>
<b>1. FLUJOS DE EFECTIVO DE LAS ACTIVIDADES DE EXPLOTACIÓN</b>						
<b>Resultado del ejercicio</b> .....	<b>250.767</b>	<b>34.433</b>	<b>29.767</b>	<b>1.795.101</b>	<b>323.963</b>	<b>220.911</b>
Ajustes al resultado.....	293.968	33.452	22.466	303.721	275.884	79.787
Amortización de activos materiales (+) .....	41.607	2.525	4.576	221.472	36.012	23.068
Amortización de activos intangibles (+) .....	17.070	497	—	42.259	7.038	189
Pérdidas por deterioro de activos (neto) (+/-) .....	279.283	20.092	9.624	498.884	194.926	57.867
Dotaciones a provisiones (neto) (+/-).....	24.405	4.961	1.763	138.089	23.945	9.297
Ganancias/Pérdidas por venta de activo material (+/-).....	-11.190	-1.035	-794	-16.985	37	-11.399
Ganancias/Pérdidas por venta de participaciones (+/-) .....	—	-578	—	-828.391	-37.433	-104
Impuestos (+/-).....	70.745	6.990	7.297	248.393	51.359	-5.793
Otras partidas no monetarias (+/-).....	-127.952	—	—	—	—	6.662
<b>Resultado ajustado</b> .....	<b>544.735</b>	<b>67.885</b>	<b>52.233</b>	<b>2.098.822</b>	<b>599.847</b>	<b>300.698</b>
<b>Aumento/Disminución neta en los activos de explotación</b> .....	<b>12.502.061</b>	<b>-688.623</b>	<b>439.548</b>	<b>36.469.250</b>	<b>16.125.309</b>	<b>4.530.914</b>
Cartera de negociación .....	47.794	-20.139	-1.488	352.692	-915.572	-19.653
Depósitos en entidades de crédito .....	—	—	—	—	—	—
Operaciones del mdo. monetario a través de ent. de contrapartida..	—	—	—	—	—	—
Crédito a la clientela.....	—	—	—	—	—	—
Valores representativos de deuda .....	-41.248	-19.021	—	346.398	-721.784	-62
Otros instrumentos de capital .....	34.301	-9.508	-1.440	12.047	-33.260	-35.705
Derivados de negociación .....	54.741	8.390	-48	-5.753	-160.528	16.114
Otros act. financ. a valor razonable con cambios en p. y g. ....	-7.183	—	—	—	-18.472	—
Depósitos en entidades de crédito .....	—	—	—	—	—	—
Operaciones del mdo. monetario a través de ent. de contrapartida..	—	—	—	—	—	—
Crédito a la clientela.....	—	—	—	—	—	—
Valores representativos de deuda .....	-7.183	—	—	—	-18.472	—
Otros instrumentos de capital .....	—	—	—	—	—	—
Activos financieros disponibles para la venta .....	-402.639	-122.542	40.818	-338.089	-99.527	479.197
Valores representativos de deuda .....	-480.764	-60.858	21.871	-148.029	-43.760	-374.633
Otros instrumentos de capital .....	78.125	-61.684	18.947	-190.060	-55.767	853.830
Inversiones crediticias .....	12.596.171	-545.942	409.669	36.037.486	17.214.520	4.119.191
Depósitos en entidades de crédito .....	198.881	177.210	36.834	7.019.181	8.040.221	502.164
Operaciones del mdo. monetario a través de ent. de contrapartida..	—	—	—	-50.140	—	—
Crédito a la clientela.....	12.321.474	-721.418	368.957	30.776.615	9.123.791	3.576.033
Valores representativos de deuda .....	-12.526	—	—	-1.589.723	—	—
Otros activos financieros .....	88.342	-1.734	3.878	-118.447	50.508	40.994
Otros activos de explotación .....	267.918	—	-9.451	417.161	-55.640	-47.821
<b>Aumento/Disminución neta en pasivos de explotación</b> .....	<b>12.966.352</b>	<b>-731.820</b>	<b>451.606</b>	<b>21.515.525</b>	<b>16.020.746</b>	<b>3.452.983</b>
Cartera de negociación .....	120.118	32.254	174	191.444	913.248	11.041
Depósitos de entidades de crédito .....	—	—	—	—	—	—
Operaciones del mdo. monetario a través de ent. de contrapartida..	—	—	—	—	—	—
Depósitos de la clientela .....	—	—	—	—	—	—
Débitos representados por valores negociables .....	—	—	—	—	—	—
Derivados de negociación .....	82.595	7.387	174	30.091	-230.871	11.041
Posiciones cortas de valores .....	37.523	24.867	—	161.353	1.144.119	—
Otros Pasivos financ. a valor razonable con cambios en p. y g. ....	—	—	—	—	—	—
Depósitos de entidades de crédito .....	—	—	—	—	—	—
Depósitos de la clientela .....	—	—	—	—	—	—
Débitos representados por valores negociables .....	—	—	—	—	—	—

**Estado de Flujos de Efectivo  
de las Cajas de Ahorros  
DICIEMBRE 2006** (SalDOS en Miles de euros)

	CAM	Caja de Ávila	Caja de Badajoz	La Caixa	Caixa Catalunya	BBK
Pasivos financ. a valor razonable con cambios en patrí. neto .....	—	—	—	—	—	—
Depósitos de entidades de crédito .....	—	—	—	—	—	—
Depósitos de la clientela .....	—	—	—	—	—	—
Débitos representados por valores negociables .....	—	—	—	—	—	—
Pasivos financieros a coste amortizado .....	12.409.242	-764.074	451.202	21.143.801	15.179.833	3.493.316
Depósitos de bancos centrales .....	—	—	—	—	—	1.025.503
Depósitos de entidades de crédito .....	1.144.980	-130.317	35.133	1.476.649	6.465.700	-33.945
Operaciones del mdo. monetario a través de ent. de contrapartida..	—	—	—	—	—	—
Depósitos de la clientela .....	9.856.833	-563.351	415.708	17.191.141	4.665.502	3.336.168
Débitos representados por valores negociables .....	1.358.334	—	4.871	3.039.997	3.988.405	-839.618
Otros pasivos financieros .....	49.095	-70.406	-4.510	-563.986	60.226	5.208
Otros pasivos de explotación .....	436.992	—	230	180.280	-72.335	-51.374
<b>Total flujos de efectivo neto act. de explotación (1) .....</b>	<b>1.009.026</b>	<b>24.688</b>	<b>64.291</b>	<b>-12.854.903</b>	<b>495.284</b>	<b>-777.233</b>
<b>2. FLUJOS DE EFECTIVO DE LAS ACTIVIDADES DE INVERSIÓN</b>						
<b>Inversiones (-) .....</b>	<b>-1.179.563</b>	<b>-12.028</b>	<b>-20.821</b>	<b>-573.076</b>	<b>-241.729</b>	<b>-72.054</b>
Entidades del grupo, multigrupo y asociadas .....	—	9.825	4.698	161.850	106.653	8.094
Activos materiales .....	123.141	1.668	5.890	366.644	119.339	60.442
Activos intangibles .....	33.794	535	29	44.582	15.737	2.104
Cartera de inversión a vencimiento .....	1.022.628	—	10.204	—	—	—
Otros activos financieros .....	—	—	—	—	—	1.414
Otros activos .....	—	—	—	—	—	—
<b>Desinversiones (+) .....</b>	<b>65.366</b>	<b>—</b>	<b>—</b>	<b>979.048</b>	<b>118.855</b>	<b>31.767</b>
Entidades del grupo, multigrupo y asociadas .....	56.783	—	—	934.029	93.449	220
Activos materiales .....	—	—	—	45.019	25.406	16.279
Activos intangibles .....	—	—	—	—	—	—
Cartera de inversión a vencimiento .....	—	—	—	—	—	15.268
Otros activos financieros .....	—	—	—	—	—	—
Otros activos .....	8.583	—	—	—	—	—
<b>Total flujos de efectivo netos de las act. de inversión (2) .....</b>	<b>-1.114.197</b>	<b>-12.028</b>	<b>-20.821</b>	<b>405.972</b>	<b>-122.874</b>	<b>-40.287</b>
<b>3. FLUJOS DE EFECTIVO DE LAS ACTIVIDADES DE FINANCIACIÓN</b>						
Emisión/Amortización de capital o fondo de dotación (+/-) .....	—	—	—	—	—	—
Adquisición de instrumentos de capital propios (-) .....	—	—	—	—	—	—
Enajenación de instrumentos de capital propios (+) .....	—	—	—	—	—	—
Emisión/Amortización cuotas participativas (+/-) .....	—	—	—	—	—	—
Emisión/Amortización otros instrumentos de capital (+/-) .....	—	—	—	—	—	—
Emisión/Amortización capital con natura. de pasivo financiero (+/-) ..	—	—	—	—	—	—
Emisión/Amortización pasivos subordinados (+/-) .....	402.299	—	—	-8.701	-120.114	500.684
Emisión/Amortización otros pasivos a largo plazo (+/-) .....	—	—	4.772	14.704.807	—	—
Dividendos/Intereses pagados (-) .....	—	—	—	—	—	—
Otras partidas relacionadas con las act. de financiación (+/-) .....	—	—	-41.871	—	—	—
<b>Total flujos de efectivo neto de las act. de financiación (3) .....</b>	<b>402.299</b>	<b>—</b>	<b>-37.099</b>	<b>14.696.106</b>	<b>-120.114</b>	<b>500.684</b>
<b>4. Efecto de las var. Tipos cambio en el efectivo o equivalentes (4) ....</b>	<b>—</b>	<b>—</b>	<b>—</b>	<b>-935</b>	<b>24.604</b>	<b>—</b>
<b>5. AUMENTO/DISM. NETA EFECTIVO O EQUIVALENTES (1+2+3+4) ..</b>	<b>297.128</b>	<b>12.660</b>	<b>6.371</b>	<b>2.246.240</b>	<b>276.900</b>	<b>-316.836</b>
<b>Efectivo o equivalentes al comienzo del ejercicio .....</b>	<b>506.963</b>	<b>61.023</b>	<b>83.699</b>	<b>1.676.731</b>	<b>513.298</b>	<b>505.912</b>
<b>Efectivo o equivalentes al final del ejercicio .....</b>	<b>804.091</b>	<b>73.683</b>	<b>90.070</b>	<b>3.922.971</b>	<b>790.198</b>	<b>189.076</b>

**Estado de Flujos de Efectivo  
de las Cajas de Ahorros  
DICIEMBRE 2006** (Saldo en Miles de euros)

	<b>Círculo de Burgos</b>	<b>Caja de Burgos</b>	<b>Caja de Extremadura</b>	<b>CajaSur</b>	<b>Caixa Galicia</b>	<b>CCM</b>
<b>1. FLUJOS DE EFECTIVO DE LAS ACTIVIDADES DE EXPLOTACIÓN</b>						
<b>Resultado del ejercicio</b> .....	<b>31.655</b>	<b>105.429</b>	<b>45.712</b>	<b>79.498</b>	<b>186.084</b>	<b>127.158</b>
Ajustes al resultado.....	-2.137	63.411	45.734	-83.406	206.619	48.294
Amortización de activos materiales (+) .....	6.591	7.564	4.327	12.844	31.576	8.071
Amortización de activos intangibles (+) .....	684	1.100	700	2.194	1.792	1.543
Pérdidas por deterioro de activos (neto) (+/-) .....	21.333	42.733	16.138	74.966	154.003	76.314
Dotaciones a provisiones (neto) (+/-).....	-10.886	32.880	6.707	24.181	21.845	6.571
Ganancias/Pérdidas por venta de activo material (+/-).....	-3.107	-51.679	-1.709	-4.233	-2.060	-3.824
Ganancias/Pérdidas por venta de participaciones (+/-) .....	-884	-4.899	—	—	-1	—
Impuestos (+/-).....	-6.025	22.081	19.421	-90.573	-536	25.100
Otras partidas no monetarias (+/-).....	-9.843	13.631	150	-102.785	—	-65.481
<b>Resultado ajustado</b> .....	<b>29.518</b>	<b>168.840</b>	<b>91.446</b>	<b>-3.908</b>	<b>392.703</b>	<b>175.452</b>
<b>Aumento/Disminución neta en los activos de explotación</b> .....	<b>574.072</b>	<b>1.932.111</b>	<b>775.638</b>	<b>2.240.525</b>	<b>5.362.106</b>	<b>3.566.177</b>
Cartera de negociación .....	-4.505	-2.916	5.985	4.281	-57.714	-7.728
Depósitos en entidades de crédito .....	—	—	—	—	—	—
Operaciones del mdo. monetario a través de ent. de contrapartida..	—	—	—	—	—	—
Crédito a la clientela.....	—	—	—	—	—	—
Valores representativos de deuda .....	—	—	6.012	—	5.449	3.907
Otros instrumentos de capital .....	-4.384	—	—	2.218	-50.521	-2.310
Derivados de negociación .....	-121	-2.916	-27	2.063	-12.642	-9.325
Otros act. financ. a valor razonable con cambios en p. y g. ....	-13.132	2.727	—	-347	—	1.042
Depósitos en entidades de crédito .....	—	—	—	—	—	—
Operaciones del mdo. monetario a través de ent. de contrapartida..	—	—	—	—	—	—
Crédito a la clientela.....	—	—	—	—	—	—
Valores representativos de deuda .....	-13.132	2.727	—	-347	—	1.042
Otros instrumentos de capital .....	—	—	—	—	—	—
Activos financieros disponibles para la venta .....	-31.986	411.760	15.277	443.803	-3.982.130	135.536
Valores representativos de deuda .....	-61.409	-112.180	-8.924	402.493	-4.128.384	89.447
Otros instrumentos de capital .....	29.423	523.940	24.201	41.310	146.254	46.089
Inversiones crediticias .....	623.695	1.541.998	750.206	1.803.957	9.390.381	3.413.806
Depósitos en entidades de crédito .....	5.951	38.774	-69.252	-6.363	190.327	22.471
Operaciones del mdo. monetario a través de ent. de contrapartida..	—	—	—	—	-165.910	—
Crédito a la clientela.....	626.974	1.523.867	819.761	1.807.235	9.205.465	3.391.335
Valores representativos de deuda .....	—	-1.200	—	—	-35.028	—
Otros activos financieros .....	-9.230	-19.443	-303	3.085	195.527	—
Otros activos de explotación .....	—	-21.458	4.170	-11.169	11.569	23.521
<b>Aumento/Disminución neta en pasivos de explotación</b> .....	<b>569.350</b>	<b>1.736.173</b>	<b>637.484</b>	<b>2.290.874</b>	<b>4.974.607</b>	<b>3.361.391</b>
Cartera de negociación .....	-150	-2.323	-77	-12.304	-17.605	-386
Depósitos de entidades de crédito .....	—	—	—	—	—	—
Operaciones del mdo. monetario a través de ent. de contrapartida..	—	—	—	—	—	—
Depósitos de la clientela .....	—	—	—	—	—	—
Débitos representados por valores negociables .....	—	—	—	—	—	—
Derivados de negociación .....	-150	-2.323	-77	-12.304	-17.605	-386
Posiciones cortas de valores .....	—	—	—	—	—	—
Otros Pasivos financ. a valor razonable con cambios en p. y g. ....	35.518	—	—	-2.023.163	—	—
Depósitos de entidades de crédito .....	—	—	—	—	—	—
Depósitos de la clientela .....	35.518	—	—	-2.023.163	—	—
Débitos representados por valores negociables .....	—	—	—	—	—	—

**Estado de Flujos de Efectivo  
de las Cajas de Ahorros  
DICIEMBRE 2006** (Saldos en Miles de euros)

	<b>Círculo de Burgos</b>	<b>Caja de Burgos</b>	<b>Caja de Extremadura</b>	<b>CajaSur</b>	<b>Caixa Galicia</b>	<b>CCM</b>
Pasivos financ. a valor razonable con cambios en patrim. neto .....	—	—	—	—	—	—
Depósitos de entidades de crédito .....	—	—	—	—	—	—
Depósitos de la clientela .....	—	—	—	—	—	—
Débitos representados por valores negociables .....	—	—	—	—	—	—
Pasivos financieros a coste amortizado .....	533.982	1.550.647	657.515	4.254.994	5.069.036	3.387.799
Depósitos de bancos centrales .....	-135.000	28.849	—	—	-242.673	—
Depósitos de entidades de crédito .....	93.024	128.778	59.967	-4.146	-2.272.693	525.551
Operaciones del mdo. monetario a través de ent. de contrapartida..	—	—	—	—	—	—
Depósitos de la clientela .....	487.701	664.187	601.236	4.255.441	4.127.418	2.516.790
Débitos representados por valores negociables .....	89.115	729.721	—	19.370	3.297.672	349.577
Otros pasivos financieros .....	-858	-888	-3.688	-15.671	159.312	-4.119
Otros pasivos de explotación .....	—	187.849	-19.954	71.347	-76.824	-26.022
<b>Total flujos de efectivo neto act. de explotación (1) .....</b>	<b>24.796</b>	<b>-27.098</b>	<b>-46.708</b>	<b>46.441</b>	<b>5.204</b>	<b>-29.334</b>
<b>2. FLUJOS DE EFECTIVO DE LAS ACTIVIDADES DE INVERSIÓN</b>						
<b>Inversiones (-) .....</b>	<b>-24.923</b>	<b>-46.563</b>	<b>-9.983</b>	<b>-105.429</b>	<b>-333.461</b>	<b>-185.446</b>
Entidades del grupo, multigrupo y asociadas .....	8.970	44.777	3.207	62.891	—	138.460
Activos materiales .....	9.432	—	4.829	2.240	131.395	43.760
Activos intangibles .....	6.521	1.786	986	1.673	8.491	3.226
Cartera de inversión a vencimiento .....	—	—	—	—	193.575	—
Otros activos financieros .....	—	—	—	1.213	—	—
Otros activos .....	—	—	961	37.412	—	—
<b>Desinversiones (+) .....</b>	<b>8.710</b>	<b>34.690</b>	<b>736</b>	<b>41.353</b>	<b>4.057</b>	<b>9.069</b>
Entidades del grupo, multigrupo y asociadas .....	1.134	—	—	—	630	—
Activos materiales .....	3.511	33.963	251	4.233	888	8.837
Activos intangibles .....	—	—	—	—	2.539	—
Cartera de inversión a vencimiento .....	—	727	485	—	—	232
Otros activos financieros .....	—	—	—	335	—	—
Otros activos .....	4.065	—	—	36.785	—	—
<b>Total flujos de efectivo netos de las act. de inversión (2) .....</b>	<b>-16.213</b>	<b>-11.873</b>	<b>-9.247</b>	<b>-64.076</b>	<b>-329.404</b>	<b>-176.377</b>
<b>3. FLUJOS DE EFECTIVO DE LAS ACTIVIDADES DE FINANCIACIÓN</b>						
Emisión/Amortización de capital o fondo de dotación (+/-) .....	—	—	—	—	—	—
Adquisición de instrumentos de capital propios (-) .....	—	—	—	—	—	—
Enajenación de instrumentos de capital propios (+) .....	—	—	—	—	—	—
Emisión/Amortización cuotas participativas (+/-) .....	—	—	—	—	—	—
Emisión/Amortización otros instrumentos de capital (+/-) .....	—	—	—	—	—	—
Emisión/Amortización capital con natura. de pasivo financiero (+/-) ..	—	—	—	—	—	—
Emisión/Amortización pasivos subordinados (+/-) .....	—	—	50.000	39.888	200.852	231.966
Emisión/Amortización otros pasivos a largo plazo (+/-) .....	—	—	—	—	—	—
Dividendos/Intereses pagados (-) .....	—	—	—	—	—	—
Otras partidas relacionadas con las act. de financiación (+/-) .....	-19.663	—	750	-22.558	—	13.366
<b>Total flujos de efectivo neto de las act. de financiación (3) .....</b>	<b>-19.663</b>	<b>—</b>	<b>50.750</b>	<b>17.330</b>	<b>200.852</b>	<b>245.332</b>
<b>4. Efecto de las var. Tipos cambio en el efectivo o equivalentes (4) ....</b>	<b>—</b>	<b>—</b>	<b>-222</b>	<b>—</b>	<b>—</b>	<b>—</b>
<b>5. AUMENTO/DISM. NETA EFECTIVO O EQUIVALENTES (1+2+3+4) ..</b>	<b>-11.080</b>	<b>-38.971</b>	<b>-5.427</b>	<b>-305</b>	<b>-123.348</b>	<b>39.621</b>
<b>Efectivo o equivalentes al comienzo del ejercicio .....</b>	<b>48.776</b>	<b>243.642</b>	<b>102.100</b>	<b>71.080</b>	<b>823.909</b>	<b>148.327</b>
<b>Efectivo o equivalentes al final del ejercicio .....</b>	<b>37.696</b>	<b>204.671</b>	<b>96.673</b>	<b>70.775</b>	<b>700.561</b>	<b>187.948</b>

**Estado de Flujos de Efectivo  
de las Cajas de Ahorros  
DICIEMBRE 2006**

(Saldos en Miles de euros)

	Caixa de Girona	Caja Granada	Caja de Guadalajara	Caja de Jaén	Caja España	Caja Rioja
<b>1. FLUJOS DE EFECTIVO DE LAS ACTIVIDADES DE EXPLOTACIÓN</b>						
<b>Resultado del ejercicio</b>	<b>36.873</b>	<b>89.717</b>	<b>7.420</b>	<b>4.002</b>	<b>87.407</b>	<b>15.898</b>
Ajustes al resultado	41.705	79.519	4.189	2.850	-21.273	14.090
Amortización de activos materiales (+)	5.200	16.161	1.800	1.010	17.103	2.768
Amortización de activos intangibles (+)	537	5.656	7	—	2.905	647
Pérdidas por deterioro de activos (neto) (+/-)	27.855	19.667	2.755	2.491	67.494	4.875
Dotaciones a provisiones (neto) (+/-)	1.412	11.940	-237	20	4.783	1.116
Ganancias/Pérdidas por venta de activo material (+/-)	-3.258	-2.534	-323	-285	-3.525	-1.325
Ganancias/Pérdidas por venta de participaciones (+/-)	—	-6.080	—	—	—	167
Impuestos (+/-)	9.959	34.709	1.941	803	45.400	5.842
Otras partidas no monetarias (+/-)	—	—	-1.754	-1.189	-155.433	—
<b>Resultado ajustado</b>	<b>78.578</b>	<b>169.236</b>	<b>11.609</b>	<b>6.852</b>	<b>66.134</b>	<b>29.988</b>
<b>Aumento/Disminución neta en los activos de explotación</b>	<b>1.336.157</b>	<b>2.240.091</b>	<b>170.069</b>	<b>209.107</b>	<b>2.563.268</b>	<b>267.184</b>
Cartera de negociación	8.094	3.232	-1.256	—	6.844	-1.700
Depósitos en entidades de crédito	—	—	—	—	—	—
Operaciones del mdo. monetario a través de ent. de contrapartida.	—	—	—	—	—	—
Crédito a la clientela	—	—	—	—	—	—
Valores representativos de deuda	—	—	—	—	9.986	—
Otros instrumentos de capital	—	2.025	-1.888	—	1.456	-1.025
Derivados de negociación	8.094	1.207	632	—	-4.598	-675
Otros act. financ. a valor razonable con cambios en p. y g.	6.080	20.971	—	—	-4.757	—
Depósitos en entidades de crédito	—	—	—	—	—	—
Operaciones del mdo. monetario a través de ent. de contrapartida.	—	—	—	—	—	—
Crédito a la clientela	—	—	—	—	—	—
Valores representativos de deuda	6.080	20.971	—	—	-4.757	—
Otros instrumentos de capital	—	—	—	—	—	—
Activos financieros disponibles para la venta	-77.202	241.879	-3.513	301	68.023	28.500
Valores representativos de deuda	-80.127	233.805	-3.466	879	125.388	26.755
Otros instrumentos de capital	2.925	8.074	-47	-578	-57.365	1.745
Inversiones crediticias	1.388.787	2.029.018	174.838	208.005	2.616.098	253.953
Depósitos en entidades de crédito	13.000	387.733	48.819	108.279	90.284	-68.677
Operaciones del mdo. monetario a través de ent. de contrapartida.	—	—	—	—	—	—
Crédito a la clientela	1.364.965	1.644.658	123.092	96.179	2.524.125	324.537
Valores representativos de deuda	—	—	—	—	—	—
Otros activos financieros	10.822	-3.373	2.927	3.547	1.689	-1.907
Otros activos de explotación	10.398	-55.009	—	801	-122.940	-13.569
<b>Aumento/Disminución neta en pasivos de explotación</b>	<b>1.224.407</b>	<b>2.065.207</b>	<b>150.506</b>	<b>200.200</b>	<b>2.366.407</b>	<b>247.286</b>
Cartera de negociación	1.232	1.758	—	—	-5.208	-698
Depósitos de entidades de crédito	—	—	—	—	—	—
Operaciones del mdo. monetario a través de ent. de contrapartida.	—	—	—	—	—	—
Depósitos de la clientela	—	—	—	—	—	—
Débitos representados por valores negociables	—	—	—	—	—	—
Derivados de negociación	1.232	1.758	—	—	-5.208	-698
Posiciones cortas de valores	—	—	—	—	—	—
Otros Pasivos financ. a valor razonable con cambios en p. y g.	—	—	-448	39.744	—	—
Depósitos de entidades de crédito	—	—	—	—	—	—
Depósitos de la clientela	—	—	-448	39.744	—	—
Débitos representados por valores negociables	—	—	—	—	—	—

**Estado de Flujos de Efectivo  
de las Cajas de Ahorros  
DICIEMBRE 2006** (SalDOS en Miles de euros)

	Caixa de Girona	Caja Granada	Caja de Guadalajara	Caja de Jaén	Caja España	Caja Rioja
Pasivos financ. a valor razonable con cambios en patrim. neto .....	—	—	—	—	—	—
Depósitos de entidades de crédito .....	—	—	—	—	—	—
Depósitos de la clientela .....	—	—	—	—	—	—
Débitos representados por valores negociables .....	—	—	—	—	—	—
Pasivos financieros a coste amortizado .....	1.224.738	2.096.399	150.954	162.177	2.550.823	265.482
Depósitos de bancos centrales .....	—	—	—	—	—	—
Depósitos de entidades de crédito .....	188.926	307.530	5.718	-6.103	272.604	-34.331
Operaciones del mdo. monetario a través de ent. de contrapartida..	—	—	—	—	—	—
Depósitos de la clientela .....	841.813	1.695.620	144.427	167.328	1.520.667	268.878
Débitos representados por valores negociables .....	197.620	98.136	—	—	756.755	27.862
Otros pasivos financieros .....	-3.621	-4.887	809	952	797	3.073
Otros pasivos de explotación .....	-1.563	-32.950	—	-1.721	-179.208	-17.498
<b>Total flujos de efectivo neto act. de explotación (1) .....</b>	<b>-33.172</b>	<b>-5.648</b>	<b>-7.954</b>	<b>-2.055</b>	<b>-130.727</b>	<b>10.090</b>
<b>2. FLUJOS DE EFECTIVO DE LAS ACTIVIDADES DE INVERSIÓN</b>						
<b>Inversiones (-) .....</b>	<b>-18.270</b>	<b>-33.687</b>	<b>-2.097</b>	<b>-3.546</b>	<b>-23.814</b>	<b>-6.542</b>
Entidades del grupo, multigrupo y asociadas .....	784	1.710	—	33	—	1.708
Activos materiales .....	15.457	25.947	1.543	2.774	15.682	3.869
Activos intangibles .....	2.029	5.703	472	739	8.132	965
Cartera de inversión a vencimiento .....	—	327	82	—	—	—
Otros activos financieros .....	—	—	—	—	—	—
Otros activos .....	—	—	—	—	—	—
<b>Desinversiones (+) .....</b>	<b>1.507</b>	<b>179</b>	<b>139</b>	<b>—</b>	<b>24.588</b>	<b>4.164</b>
Entidades del grupo, multigrupo y asociadas .....	—	—	139	—	—	2.407
Activos materiales .....	1.468	—	—	—	—	1.757
Activos intangibles .....	39	—	—	—	—	—
Cartera de inversión a vencimiento .....	—	—	—	—	24.588	—
Otros activos financieros .....	—	—	—	—	—	—
Otros activos .....	—	179	—	—	—	—
<b>Total flujos de efectivo netos de las act. de inversión (2) .....</b>	<b>-16.763</b>	<b>-33.508</b>	<b>-1.958</b>	<b>-3.546</b>	<b>774</b>	<b>-2.378</b>
<b>3. FLUJOS DE EFECTIVO DE LAS ACTIVIDADES DE FINANCIACIÓN</b>						
Emisión/Amortización de capital o fondo de dotación (+/-) .....	—	—	—	—	—	—
Adquisición de instrumentos de capital propios (-) .....	—	—	—	—	—	—
Enajenación de instrumentos de capital propios (+) .....	—	—	—	—	—	—
Emisión/Amortización cuotas participativas (+/-) .....	—	—	—	—	—	—
Emisión/Amortización otros instrumentos de capital (+/-) .....	—	—	—	—	—	—
Emisión/Amortización capital con natura. de pasivo financiero (+/-) ..	—	—	—	—	—	—
Emisión/Amortización pasivos subordinados (+/-) .....	150.052	70.636	10.044	7.978	221.297	161
Emisión/Amortización otros pasivos a largo plazo (+/-) .....	—	—	—	—	—	—
Dividendos/Intereses pagados (-) .....	—	—	—	—	—	—
Otras partidas relacionadas con las act. de financiación (+/-) .....	—	—	13.632	—	—	—
<b>Total flujos de efectivo neto de las act. de financiación (3) .....</b>	<b>150.052</b>	<b>70.636</b>	<b>23.676</b>	<b>7.978</b>	<b>221.297</b>	<b>161</b>
<b>4. Efecto de las var. Tipos cambio en el efectivo o equivalentes (4) ....</b>	<b>—</b>	<b>—</b>	<b>15</b>	<b>—</b>	<b>2.143</b>	<b>-43</b>
<b>5. AUMENTO/DISM. NETA EFECTIVO O EQUIVALENTES (1+2+3+4) ..</b>	<b>100.117</b>	<b>31.480</b>	<b>13.779</b>	<b>2.377</b>	<b>93.487</b>	<b>7.830</b>
<b>Efectivo o equivalentes al comienzo del ejercicio .....</b>	<b>179.857</b>	<b>139.106</b>	<b>26.340</b>	<b>11.087</b>	<b>167.771</b>	<b>49.113</b>
<b>Efectivo o equivalentes al final del ejercicio .....</b>	<b>279.974</b>	<b>170.586</b>	<b>40.119</b>	<b>13.464</b>	<b>261.258</b>	<b>56.943</b>

## Estado de Flujos de Efectivo de las Cajas de Ahorros

DICIEMBRE 2006 (SalDOS en Miles de euros)

	Caja Madrid	Unicaja	Caixa Manlleu	Caixa Manresa	Caixa Laietana	Caja Murcia
<b>1. FLUJOS DE EFECTIVO DE LAS ACTIVIDADES DE EXPLOTACIÓN</b>						
<b>Resultado del ejercicio</b> .....	<b>801.820</b>	<b>270.894</b>	<b>9.225</b>	<b>32.779</b>	<b>28.401</b>	<b>142.449</b>
Ajustes al resultado.....	516.957	192.977	7.291	21.903	14.933	115.058
Amortización de activos materiales (+) .....	131.752	35.965	2.869	5.520	9.337	15.331
Amortización de activos intangibles (+) .....	19.697	411	182	—	635	1.818
Pérdidas por deterioro de activos (neto) (+/-) .....	452.050	95.303	3.710	11.823	27.828	48.387
Dotaciones a provisiones (neto) (+/-).....	27.996	17.811	411	1.159	1.476	15.128
Ganancias/Pérdidas por venta de activo material (+/-).....	-10.055	-11.085	-529	-677	-6.866	-2.140
Ganancias/Pérdidas por venta de participaciones (+/-) .....	-50	-37.933	—	5	—	-3
Impuestos (+/-).....	39.089	90.177	3.261	8.008	-14.711	57.747
Otras partidas no monetarias (+/-).....	-143.522	2.328	-2.613	-3.935	-2.766	-21.210
<b>Resultado ajustado</b> .....	<b>1.318.777</b>	<b>463.871</b>	<b>16.516</b>	<b>54.682</b>	<b>43.334</b>	<b>257.507</b>
<b>Aumento/Disminución neta en los activos de explotación</b> .....	<b>25.741.881</b>	<b>4.856.827</b>	<b>365.078</b>	<b>786.506</b>	<b>1.413.688</b>	<b>3.193.504</b>
Cartera de negociación .....	-384.320	123.462	2.222	—	246	9.609
Depósitos en entidades de crédito .....	—	—	—	—	—	—
Operaciones del mdo. monetario a través de ent. de contrapartida..	—	—	—	—	—	—
Crédito a la clientela.....	721.404	—	—	—	—	—
Valores representativos de deuda .....	-150.637	115.351	1.891	—	—	—
Otros instrumentos de capital .....	-52.092	1.184	-567	—	-1.202	10.200
Derivados de negociación .....	-902.995	6.927	898	—	1.448	-591
Otros act. financ. a valor razonable con cambios en p. y g. ....	766	—	-701	—	—	-5.852
Depósitos en entidades de crédito .....	—	—	—	—	—	—
Operaciones del mdo. monetario a través de ent. de contrapartida..	—	—	—	—	—	—
Crédito a la clientela.....	—	—	-701	—	—	—
Valores representativos de deuda .....	766	—	—	—	—	-5.852
Otros instrumentos de capital .....	—	—	—	—	—	—
Activos financieros disponibles para la venta .....	3.386.727	-67.851	46.687	-655	-56.586	235.047
Valores representativos de deuda .....	488.221	-150.475	46.135	215	-56.032	127.780
Otros instrumentos de capital .....	2.898.506	82.624	552	-870	-554	107.267
Inversiones crediticias .....	23.835.727	4.801.216	326.993	819.677	1.531.202	2.964.614
Depósitos en entidades de crédito .....	1.696.221	1.117.897	-50.289	104.953	213.475	24.781
Operaciones del mdo. monetario a través de ent. de contrapartida..	—	—	—	—	—	—
Crédito a la clientela.....	22.125.380	3.691.827	366.342	709.141	1.303.218	2.977.467
Valores representativos de deuda .....	—	—	—	—	—	-8.187
Otros activos financieros .....	14.126	-8.508	10.940	5.583	14.509	-29.447
Otros activos de explotación .....	-1.097.019	—	-10.123	-32.516	-61.174	-9.914
<b>Aumento/Disminución neta en pasivos de explotación</b> .....	<b>22.562.077</b>	<b>4.716.765</b>	<b>368.347</b>	<b>551.012</b>	<b>1.364.221</b>	<b>2.865.915</b>
Cartera de negociación .....	-1.060.167	-1.874	1.194	—	-39	-3.167
Depósitos de entidades de crédito .....	—	—	—	—	—	—
Operaciones del mdo. monetario a través de ent. de contrapartida..	—	—	—	—	—	—
Depósitos de la clientela .....	—	—	—	—	—	—
Débitos representados por valores negociables .....	—	—	—	—	—	—
Derivados de negociación .....	-1.060.167	-1.874	1.194	—	-39	-3.167
Posiciones cortas de valores .....	—	—	—	—	—	—
Otros Pasivos financ. a valor razonable con cambios en p. y g. ....	—	—	—	—	—	—
Depósitos de entidades de crédito .....	—	—	—	—	—	—
Depósitos de la clientela .....	—	—	—	—	—	—
Débitos representados por valores negociables .....	—	—	—	—	—	—

**Estado de Flujos de Efectivo  
de las Cajas de Ahorros  
DICIEMBRE 2006** (SalDOS en Miles de euros)

	<b>Caja Madrid</b>	<b>Unicaja</b>	<b>Caixa Manlleu</b>	<b>Caixa Manresa</b>	<b>Caixa Laietana</b>	<b>Caja Murcia</b>
Pasivos financ. a valor razonable con cambios en patrim. neto .....	—	—	—	—	—	—
Depósitos de entidades de crédito .....	—	—	—	—	—	—
Depósitos de la clientela .....	—	—	—	—	—	—
Débitos representados por valores negociables .....	—	—	—	—	—	—
Pasivos financieros a coste amortizado .....	23.213.304	4.718.639	353.843	542.808	1.314.679	2.898.220
Depósitos de bancos centrales .....	-89.081	-100.020	—	—	—	—
Depósitos de entidades de crédito .....	-457.715	801.932	-17.465	-57.161	-165.541	296.178
Operaciones del mdo. monetario a través de ent. de contrapartida..	34	—	—	—	—	—
Depósitos de la clientela .....	11.664.496	3.195.484	370.078	436.759	1.472.781	2.419.180
Débitos representados por valores negociables .....	12.054.181	881.094	—	144.737	—	183.494
Otros pasivos financieros .....	41.389	-59.851	1.230	18.473	7.439	-632
Otros pasivos de explotación .....	408.940	—	13.310	8.204	49.581	-29.138
<b>Total flujos de efectivo neto act. de explotación (1) .....</b>	<b>-1.861.027</b>	<b>323.809</b>	<b>19.785</b>	<b>-180.812</b>	<b>-6.133</b>	<b>-70.082</b>
<b>2. FLUJOS DE EFECTIVO DE LAS ACTIVIDADES DE INVERSIÓN</b>						
<b>Inversiones (-) .....</b>	<b>-209.320</b>	<b>-230.114</b>	<b>-51.064</b>	<b>-64.478</b>	<b>-53.965</b>	<b>-50.397</b>
Entidades del grupo, multigrupo y asociadas .....	34.677	226.203	—	4.387	10.000	2.874
Activos materiales .....	138.284	—	4.762	17.760	42.091	42.744
Activos intangibles .....	36.359	—	3.224	2.126	611	4.289
Cartera de inversión a vencimiento .....	—	—	43.078	40.205	—	490
Otros activos financieros .....	—	—	—	—	—	—
Otros activos .....	—	3.911	—	—	1.263	—
<b>Desinversiones (+) .....</b>	<b>241.507</b>	<b>57.065</b>	<b>—</b>	<b>677</b>	<b>17.834</b>	<b>21.665</b>
Entidades del grupo, multigrupo y asociadas .....	—	—	—	—	2.003	697
Activos materiales .....	—	54.457	—	677	13.284	20.737
Activos intangibles .....	—	2.608	—	—	3	231
Cartera de inversión a vencimiento .....	217.205	—	—	—	—	—
Otros activos financieros .....	—	—	—	—	—	—
Otros activos .....	24.302	—	—	—	2.544	—
<b>Total flujos de efectivo netos de las act. de inversión (2) .....</b>	<b>32.187</b>	<b>-173.049</b>	<b>-51.064</b>	<b>-63.801</b>	<b>-36.131</b>	<b>-28.732</b>
<b>3. FLUJOS DE EFECTIVO DE LAS ACTIVIDADES DE FINANCIACIÓN</b>						
Emisión/Amortización de capital o fondo de dotación (+/-) .....	—	—	—	—	—	—
Adquisición de instrumentos de capital propios (-) .....	—	—	—	—	—	—
Enajenación de instrumentos de capital propios (+) .....	—	—	—	—	—	—
Emisión/Amortización cuotas participativas (+/-) .....	—	—	—	—	—	—
Emisión/Amortización otros instrumentos de capital (+/-) .....	—	—	—	—	—	—
Emisión/Amortización capital con natura. de pasivo financiero (+/-) ..	—	—	—	—	—	—
Emisión/Amortización pasivos subordinados (+/-) .....	701.705	-59.851	14.535	100.628	60.000	50.598
Emisión/Amortización otros pasivos a largo plazo (+/-) .....	—	—	—	150.968	—	—
Dividendos/Intereses pagados (-) .....	163.947	—	—	—	—	—
Otras partidas relacionadas con las act. de financiación (+/-) .....	1.131.771	—	—	—	—	—
<b>Total flujos de efectivo neto de las act. de financiación (3) .....</b>	<b>1.669.529</b>	<b>-59.851</b>	<b>14.535</b>	<b>251.596</b>	<b>60.000</b>	<b>50.598</b>
<b>4. Efecto de las var. Tipos cambio en el efectivo o equivalentes (4) ....</b>	<b>—</b>	<b>—</b>	<b>31</b>	<b>—</b>	<b>—</b>	<b>—</b>
<b>5. AUMENTO/DISM. NETA EFECTIVO O EQUIVALENTES (1+2+3+4) ..</b>	<b>-159.311</b>	<b>90.909</b>	<b>-16.713</b>	<b>6.983</b>	<b>17.736</b>	<b>-48.216</b>
<b>Efectivo o equivalentes al comienzo del ejercicio .....</b>	<b>1.663.874</b>	<b>398.985</b>	<b>46.963</b>	<b>66.514</b>	<b>79.012</b>	<b>182.840</b>
<b>Efectivo o equivalentes al final del ejercicio .....</b>	<b>1.504.563</b>	<b>489.894</b>	<b>30.250</b>	<b>73.497</b>	<b>96.748</b>	<b>134.624</b>

**Estado de Flujos de Efectivo  
de las Cajas de Ahorros  
DICIEMBRE 2006**

(SalDOS en Miles de euros)

	Caixa Ontinyent	Cajastur	Sa Nostra	La Caja de Canarias	Caja Navarra	Caixa Pollença
<b>1. FLUJOS DE EFECTIVO DE LAS ACTIVIDADES DE EXPLOTACIÓN</b>						
<b>Resultado del ejercicio</b> .....	<b>5.197</b>	<b>121.382</b>	<b>42.195</b>	<b>40.218</b>	<b>139.898</b>	<b>1.839</b>
Ajustes al resultado.....	5.754	35.223	56.295	22.460	35.264	1.394
Amortización de activos materiales (+) .....	1.462	9.635	7.793	6.567	14.805	336
Amortización de activos intangibles (+) .....	49	—	1.387	836	314	56
Pérdidas por deterioro de activos (neto) (+/-) .....	1.182	-5.807	26.405	16.894	38.826	943
Dotaciones a provisiones (neto) (+/-).....	1.602	6.101	8.269	-196	9.049	32
Ganancias/Pérdidas por venta de activo material (+/-).....	-1.070	-1.024	-3.260	-6.126	-3.625	-44
Ganancias/Pérdidas por venta de participaciones (+/-) .....	—	—	—	—	-34.700	—
Impuestos (+/-).....	2.481	21.905	15.701	7.753	2.462	163
Otras partidas no monetarias (+/-).....	48	4.413	—	-3.268	8.133	-92
<b>Resultado ajustado</b> .....	<b>10.951</b>	<b>156.605</b>	<b>98.490</b>	<b>62.678</b>	<b>175.162</b>	<b>3.233</b>
<b>Aumento/Disminución neta en los activos de explotación</b> .....	<b>114.565</b>	<b>1.880.967</b>	<b>1.266.324</b>	<b>1.600.438</b>	<b>1.941.841</b>	<b>51.243</b>
Cartera de negociación .....	24	-57.868	-763	-6.672	24.554	506
Depósitos en entidades de crédito .....	—	—	—	—	—	—
Operaciones del mdo. monetario a través de ent. de contrapartida..	—	—	—	—	—	—
Crédito a la clientela.....	—	—	—	—	—	—
Valores representativos de deuda .....	—	-52.877	—	—	-15.726	—
Otros instrumentos de capital .....	—	-814	—	-6.672	623	—
Derivados de negociación .....	24	-4.177	-763	—	39.657	506
Otros act. financ. a valor razonable con cambios en p. y g. ....	—	-22.733	-12.063	7.829	—	—
Depósitos en entidades de crédito .....	—	—	—	—	—	—
Operaciones del mdo. monetario a través de ent. de contrapartida..	—	—	—	—	—	—
Crédito a la clientela.....	—	—	—	—	—	—
Valores representativos de deuda .....	—	-22.733	-12.063	7.829	—	—
Otros instrumentos de capital .....	—	—	—	—	—	—
Activos financieros disponibles para la venta .....	8.932	11.455	-16.003	4.245	-190.142	-2
Valores representativos de deuda .....	8.998	10.107	-60.558	-23.185	-167.426	-2
Otros instrumentos de capital .....	-66	1.348	44.555	27.430	-22.716	—
Inversiones crediticias .....	111.217	1.942.825	1.381.652	1.583.626	2.044.842	50.254
Depósitos en entidades de crédito .....	42.084	-192.546	-62.384	329.072	-136.228	14.033
Operaciones del mdo. monetario a través de ent. de contrapartida..	—	—	—	—	—	—
Crédito a la clientela.....	68.512	2.111.801	1.437.224	1.253.989	2.203.096	35.448
Valores representativos de deuda .....	—	—	32	—	-5	—
Otros activos financieros .....	621	23.570	6.780	565	-22.021	773
Otros activos de explotación .....	-5.608	7.288	-86.499	11.410	62.587	485
<b>Aumento/Disminución neta en pasivos de explotación</b> .....	<b>96.665</b>	<b>2.014.525</b>	<b>1.052.662</b>	<b>1.150.912</b>	<b>1.911.653</b>	<b>33.428</b>
Cartera de negociación .....	-28	-22.228	-792	—	44.018	393
Depósitos de entidades de crédito .....	—	—	—	—	—	—
Operaciones del mdo. monetario a través de ent. de contrapartida..	—	—	—	—	—	—
Depósitos de la clientela .....	—	—	—	—	—	—
Débitos representados por valores negociables .....	—	—	—	—	—	—
Derivados de negociación .....	-28	—	-792	—	44.018	393
Posiciones cortas de valores .....	—	-22.228	—	—	—	—
Otros Pasivos financ. a valor razonable con cambios en p. y g. ....	—	—	—	—	—	—
Depósitos de entidades de crédito .....	—	—	—	—	—	—
Depósitos de la clientela .....	—	—	—	—	—	—
Débitos representados por valores negociables .....	—	—	—	—	—	—

**Estado de Flujos de Efectivo  
de las Cajas de Ahorros  
DICIEMBRE 2006**

(Saldos en Miles de euros)

	Caixa Ontinyent	Cajastur	Sa Nostra	La Caja de Canarias	Caja Navarra	Caixa Pollença
Pasivos financ. a valor razonable con cambios en patrim. neto .....	—	—	—	—	—	—
Depósitos de entidades de crédito .....	—	—	—	—	—	—
Depósitos de la clientela .....	—	—	—	—	—	—
Débitos representados por valores negociables .....	—	—	—	—	—	—
Pasivos financieros a coste amortizado .....	96.983	2.077.932	1.084.726	1.162.109	1.867.635	33.534
Depósitos de bancos centrales .....	—	—	—	100.000	167.291	—
Depósitos de entidades de crédito .....	2.766	558.268	53.754	313.154	-68.683	191
Operaciones del mdo. monetario a través de ent. de contrapartida..	—	—	—	—	—	—
Depósitos de la clientela .....	94.809	1.335.414	1.105.653	635.258	926.471	33.389
Débitos representados por valores negociables .....	—	174.055	-80.881	85.726	711.818	—
Otros pasivos financieros .....	-592	10.195	6.200	27.971	130.738	-46
Otros pasivos de explotación .....	-290	-41.179	-31.272	-11.197	—	-499
<b>Total flujos de efectivo neto act. de explotación (1) .....</b>	<b>-6.949</b>	<b>290.163</b>	<b>-115.172</b>	<b>-386.848</b>	<b>144.974</b>	<b>-14.582</b>
<b>2. FLUJOS DE EFECTIVO DE LAS ACTIVIDADES DE INVERSIÓN</b>						
<b>Inversiones (-) .....</b>	<b>-2.884</b>	<b>-221.810</b>	<b>-21.545</b>	<b>-32.249</b>	<b>-229.277</b>	<b>-449</b>
Entidades del grupo, multigrupo y asociadas .....	—	56.919	9.115	14	38.617	1
Activos materiales .....	2.879	62.764	9.006	30.090	186.140	372
Activos intangibles .....	5	2.976	3.424	2.145	4.520	76
Cartera de inversión a vencimiento .....	—	99.151	—	—	—	—
Otros activos financieros .....	—	—	—	—	—	—
Otros activos .....	—	—	—	—	—	—
<b>Desinversiones (+) .....</b>	<b>1.958</b>	<b>34.581</b>	<b>—</b>	<b>54.324</b>	<b>—</b>	<b>5.621</b>
Entidades del grupo, multigrupo y asociadas .....	30	—	—	2.001	—	—
Activos materiales .....	1.928	521	—	736	—	—
Activos intangibles .....	—	—	—	38	—	—
Cartera de inversión a vencimiento .....	—	34.060	—	51.549	—	5.621
Otros activos financieros .....	—	—	—	—	—	—
Otros activos .....	—	—	—	—	—	—
<b>Total flujos de efectivo netos de las act. de inversión (2) .....</b>	<b>-926</b>	<b>-187.229</b>	<b>-21.545</b>	<b>22.075</b>	<b>-229.277</b>	<b>5.172</b>
<b>3. FLUJOS DE EFECTIVO DE LAS ACTIVIDADES DE FINANCIACIÓN</b>						
Emisión/Amortización de capital o fondo de dotación (+/-) .....	—	—	—	—	—	—
Adquisición de instrumentos de capital propios (-) .....	—	—	—	—	—	—
Enajenación de instrumentos de capital propios (+) .....	—	—	—	—	—	—
Emisión/Amortización cuotas participativas (+/-) .....	—	—	—	—	—	—
Emisión/Amortización otros instrumentos de capital (+/-) .....	—	—	—	—	—	—
Emisión/Amortización capital con natura. de pasivo financiero (+/-) ..	—	—	—	—	—	—
Emisión/Amortización pasivos subordinados (+/-) .....	7.645	—	75.766	49.653	150.329	—
Emisión/Amortización otros pasivos a largo plazo (+/-) .....	—	—	—	299.943	—	—
Dividendos/Intereses pagados (-) .....	—	1.050	—	—	—	225
Otras partidas relacionadas con las act. de financiación (+/-) .....	—	—	4.990	—	—	—
<b>Total flujos de efectivo neto de las act. de financiación (3) .....</b>	<b>7.645</b>	<b>-1.050</b>	<b>80.756</b>	<b>349.596</b>	<b>150.329</b>	<b>-225</b>
<b>4. Efecto de las var. Tipos cambio en el efectivo o equivalentes (4) ....</b>	<b>—</b>	<b>34</b>	<b>—</b>	<b>—</b>	<b>—</b>	<b>135</b>
<b>5. AUMENTO/DISM. NETA EFECTIVO O EQUIVALENTES (1+2+3+4) ..</b>	<b>-230</b>	<b>101.918</b>	<b>-55.961</b>	<b>-15.177</b>	<b>66.026</b>	<b>-9.500</b>
<b>Efectivo o equivalentes al comienzo del ejercicio .....</b>	<b>14.524</b>	<b>83.645</b>	<b>157.147</b>	<b>129.592</b>	<b>112.470</b>	<b>14.636</b>
<b>Efectivo o equivalentes al final del ejercicio .....</b>	<b>14.294</b>	<b>185.563</b>	<b>101.186</b>	<b>114.415</b>	<b>178.496</b>	<b>5.136</b>

**Estado de Flujos de Efectivo  
de las Cajas de Ahorros  
DICIEMBRE 2006** (Saldos en Miles de euros)

	Caixa Sabadell	Caja Duero	Kutxa	Caja Canarias	Caja Cantabria	Caja Segovia
<b>1. FLUJOS DE EFECTIVO DE LAS ACTIVIDADES DE EXPLOTACIÓN</b>						
<b>Resultado del ejercicio</b> .....	<b>46.271</b>	<b>95.601</b>	<b>194.947</b>	<b>87.014</b>	<b>44.393</b>	<b>29.223</b>
Ajustes al resultado.....	60.901	137.998	259.375	42.465	39.634	19.292
Amortización de activos materiales (+) .....	12.259	12.210	19.435	8.608	7.138	2.113
Amortización de activos intangibles (+) .....	1.062	124	5.371	2.044	17	336
Pérdidas por deterioro de activos (neto) (+/-) .....	39.413	18.247	94.783	18.120	9.343	27.057
Dotaciones a provisiones (neto) (+/-).....	3.611	86.261	23.581	17.606	573	4.018
Ganancias/Pérdidas por venta de activo material (+/-).....	-542	-2.180	-2.618	-3.769	-1.487	-950
Ganancias/Pérdidas por venta de participaciones (+/-) .....	-434	—	40	—	-41	-476
Impuestos (+/-).....	11.695	19.904	67.398	1.058	22.513	6.652
Otras partidas no monetarias (+/-).....	-6.163	3.432	51.385	-1.202	1.578	-19.458
<b>Resultado ajustado</b> .....	<b>107.172</b>	<b>233.599</b>	<b>454.322</b>	<b>129.479</b>	<b>84.027</b>	<b>48.515</b>
<b>Aumento/Disminución neta en los activos de explotación</b> .....	<b>2.810.580</b>	<b>1.062.210</b>	<b>2.723.642</b>	<b>1.780.161</b>	<b>1.259.276</b>	<b>1.123.161</b>
Cartera de negociación .....	101	-1.840.369	-2	12.492	-1.075	-2.050
Depósitos en entidades de crédito .....	—	—	—	—	—	—
Operaciones del mdo. monetario a través de ent. de contrapartida..	—	—	—	—	—	—
Crédito a la clientela.....	—	—	—	—	—	—
Valores representativos de deuda .....	101	-1.866.551	—	—	—	—
Otros instrumentos de capital .....	—	-5.821	—	—	-1.380	58
Derivados de negociación .....	—	32.003	-2	12.492	305	-2.108
Otros act. financ. a valor razonable con cambios en p. y g. ....	6.809	-91.802	—	—	—	34.122
Depósitos en entidades de crédito .....	—	—	—	—	—	—
Operaciones del mdo. monetario a través de ent. de contrapartida..	—	—	—	—	—	—
Crédito a la clientela.....	—	—	—	—	—	—
Valores representativos de deuda .....	6.809	-91.802	—	—	—	—
Otros instrumentos de capital .....	—	—	—	—	—	34.122
Activos financieros disponibles para la venta .....	138.224	2.134.773	294.431	63.291	-30.811	241.911
Valores representativos de deuda .....	94.099	1.983.455	133.391	37.425	-32.457	117.168
Otros instrumentos de capital .....	44.125	151.318	161.040	25.866	1.646	124.743
Inversiones crediticias .....	2.701.301	827.099	2.369.399	1.696.574	1.373.860	861.331
Depósitos en entidades de crédito .....	452.244	-221.165	-12.481	-30.274	119.472	67.412
Operaciones del mdo. monetario a través de ent. de contrapartida..	—	—	—	—	—	—
Crédito a la clientela.....	2.254.216	1.053.921	2.381.262	1.705.832	1.244.096	796.378
Valores representativos de deuda .....	-3.001	—	-1	—	—	—
Otros activos financieros .....	-2.158	-5.657	619	21.016	10.292	-2.459
Otros activos de explotación .....	-35.855	32.509	59.814	7.804	-82.698	-12.153
<b>Aumento/Disminución neta en pasivos de explotación</b> .....	<b>2.805.439</b>	<b>1.026.719</b>	<b>2.812.270</b>	<b>1.747.756</b>	<b>1.208.077</b>	<b>1.057.842</b>
Cartera de negociación .....	—	11.713	160	1.249	-3	511
Depósitos de entidades de crédito .....	—	—	—	—	—	—
Operaciones del mdo. monetario a través de ent. de contrapartida..	—	—	—	—	—	—
Depósitos de la clientela .....	—	—	—	—	—	—
Débitos representados por valores negociables .....	—	—	—	—	—	—
Derivados de negociación .....	—	11.713	160	1.249	-3	511
Posiciones cortas de valores .....	—	—	—	—	—	—
Otros Pasivos financ. a valor razonable con cambios en p. y g. ....	—	-6.999	-35.445	—	—	—
Depósitos de entidades de crédito .....	—	—	—	—	—	—
Depósitos de la clientela .....	—	-6.999	-35.445	—	—	—
Débitos representados por valores negociables .....	—	—	—	—	—	—

**Estado de Flujos de Efectivo  
de las Cajas de Ahorros  
DICIEMBRE 2006** (SalDOS en Miles de euros)

	Caixa Sabadell	Caja Duero	Kutxa	Caja Canarias	Caja Cantabria	Caja Segovia
Pasivos financ. a valor razonable con cambios en patrim. neto .....	—	—	—	—	—	—
Depósitos de entidades de crédito .....	—	—	—	—	—	—
Depósitos de la clientela .....	—	—	—	—	—	—
Débitos representados por valores negociables .....	—	—	—	—	—	—
Pasivos financieros a coste amortizado .....	2.830.134	1.051.406	2.847.555	1.772.498	1.235.988	1.066.176
Depósitos de bancos centrales .....	—	-70.014	—	—	—	—
Depósitos de entidades de crédito .....	74.721	-431.869	10.587	109.253	-17.378	164.759
Operaciones del mdo. monetario a través de ent. de contrapartida..	—	—	—	—	—	—
Depósitos de la clientela .....	2.407.317	705.762	2.738.063	1.505.754	705.440	620.621
Débitos representados por valores negociables .....	345.628	786.930	—	127.485	531.823	276.115
Otros pasivos financieros .....	2.468	60.597	98.905	30.006	16.103	4.681
Otros pasivos de explotación .....	-24.695	-29.401	—	-25.991	-27.908	-8.845
<b>Total flujos de efectivo neto act. de explotación (1) .....</b>	<b>102.031</b>	<b>198.108</b>	<b>542.950</b>	<b>97.074</b>	<b>32.828</b>	<b>-16.804</b>
<b>2. FLUJOS DE EFECTIVO DE LAS ACTIVIDADES DE INVERSIÓN</b>						
<b>Inversiones (-) .....</b>	<b>-77.749</b>	<b>-175.145</b>	<b>-456.500</b>	<b>-59.410</b>	<b>-17.017</b>	<b>-35.452</b>
Entidades del grupo, multigrupo y asociadas .....	34.074	148.388	17.068	11.158	5.019	27.419
Activos materiales .....	41.037	24.600	80.079	33.115	11.784	6.906
Activos intangibles .....	2.638	27	9.868	3.083	214	987
Cartera de inversión a vencimiento .....	—	—	326.682	12.054	—	—
Otros activos financieros .....	—	639	9.810	—	—	—
Otros activos .....	—	1.491	12.993	—	—	140
<b>Desinversiones (+) .....</b>	<b>13.488</b>	<b>113.411</b>	<b>17.566</b>	<b>—</b>	<b>3.050</b>	<b>17.082</b>
Entidades del grupo, multigrupo y asociadas .....	434	1	—	—	91	—
Activos materiales .....	111	12.955	2.618	—	2.719	—
Activos intangibles .....	—	—	—	—	240	—
Cartera de inversión a vencimiento .....	12.943	100.455	—	—	—	17.082
Otros activos financieros .....	—	—	9.810	—	—	—
Otros activos .....	—	—	5.138	—	—	—
<b>Total flujos de efectivo netos de las act. de inversión (2) .....</b>	<b>-64.261</b>	<b>-61.734</b>	<b>-438.934</b>	<b>-59.410</b>	<b>-13.967</b>	<b>-18.370</b>
<b>3. FLUJOS DE EFECTIVO DE LAS ACTIVIDADES DE FINANCIACIÓN</b>						
Emisión/Amortización de capital o fondo de dotación (+/-) .....	—	—	—	—	—	—
Adquisición de instrumentos de capital propios (-) .....	—	—	—	—	—	—
Enajenación de instrumentos de capital propios (+) .....	—	—	—	—	—	—
Emisión/Amortización cuotas participativas (+/-) .....	—	—	—	—	—	—
Emisión/Amortización otros instrumentos de capital (+/-) .....	—	—	—	—	—	—
Emisión/Amortización capital con natura. de pasivo financiero (+/-) ..	—	—	—	—	—	—
Emisión/Amortización pasivos subordinados (+/-) .....	88.281	-60.505	—	631	109	82.369
Emisión/Amortización otros pasivos a largo plazo (+/-) .....	—	—	—	—	—	—
Dividendos/Intereses pagados (-) .....	—	—	—	—	—	—
Otras partidas relacionadas con las act. de financiación (+/-) .....	—	—	-41.724	-20.000	—	—
<b>Total flujos de efectivo neto de las act. de financiación (3) .....</b>	<b>88.281</b>	<b>-60.505</b>	<b>-41.724</b>	<b>-19.369</b>	<b>109</b>	<b>82.369</b>
<b>4. Efecto de las var. Tipos cambio en el efectivo o equivalentes (4) ....</b>	<b>—</b>	<b>—</b>	<b>—</b>	<b>—</b>	<b>—</b>	<b>29</b>
<b>5. AUMENTO/DISM. NETA EFECTIVO O EQUIVALENTES (1+2+3+4) ..</b>	<b>126.051</b>	<b>75.869</b>	<b>62.292</b>	<b>18.295</b>	<b>18.970</b>	<b>47.224</b>
<b>Efectivo o equivalentes al comienzo del ejercicio .....</b>	<b>51.634</b>	<b>162.325</b>	<b>142.422</b>	<b>258.264</b>	<b>131.145</b>	<b>6.642</b>
<b>Efectivo o equivalentes al final del ejercicio .....</b>	<b>177.685</b>	<b>238.194</b>	<b>204.714</b>	<b>276.559</b>	<b>150.115</b>	<b>53.866</b>



**Estado de Flujos de Efectivo  
de las Cajas de Ahorros  
DICIEMBRE 2006** (Saldos en Miles de euros)

	<b>El Monte</b>	<b>Caja San Fernando</b>	<b>Caixa Tarragona</b>	<b>Caixa de Terrasa</b>	<b>Bancaja</b>	<b>Caixanova</b>
<b>1. FLUJOS DE EFECTIVO DE LAS ACTIVIDADES DE EXPLOTACIÓN</b>						
<b>Resultado del ejercicio</b> .....	<b>95.573</b>	<b>68.048</b>	<b>35.742</b>	<b>36.288</b>	<b>675.771</b>	<b>132.520</b>
Ajustes al resultado.....	138.786	91.280	-45.320	23.375	581.013	129.021
Amortización de activos materiales (+) .....	18.967	11.250	7.411	7.603	34.172	16.464
Amortización de activos intangibles (+) .....	49	—	250	66	952	70
Pérdidas por deterioro de activos (neto) (+/-) .....	64.038	33.428	18.421	20.058	255.929	55.997
Dotaciones a provisiones (neto) (+/-).....	56.490	32.304	49.420	2.118	29.058	3.202
Ganancias/Pérdidas por venta de activo material (+/-).....	-2.852	-2.543	-665	-836	-1.470	-946
Ganancias/Pérdidas por venta de participaciones (+/-) .....	39	85	—	35	-28.095	5.301
Impuestos (+/-).....	4.685	16.756	-14.039	10.554	290.467	48.933
Otras partidas no monetarias (+/-).....	-2.630	—	-106.118	-16.223	—	—
<b>Resultado ajustado</b> .....	<b>234.359</b>	<b>159.328</b>	<b>-9.578</b>	<b>59.663</b>	<b>1.256.784</b>	<b>261.541</b>
<b>Aumento/Disminución neta en los activos de explotación</b> .....	<b>2.173.485</b>	<b>1.206.510</b>	<b>1.407.583</b>	<b>1.124.158</b>	<b>14.593.213</b>	<b>3.163.323</b>
Cartera de negociación .....	8.497	4.283	309.279	2.268	49.760	31.752
Depósitos en entidades de crédito .....	—	—	—	—	—	—
Operaciones del mdo. monetario a través de ent. de contrapartida..	—	—	—	—	—	—
Crédito a la clientela.....	—	—	—	—	—	—
Valores representativos de deuda .....	4.018	—	—	—	36.873	—
Otros instrumentos de capital .....	8.916	6.196	309.279	1.967	12.044	3.633
Derivados de negociación .....	-4.437	-1.913	—	301	843	28.119
Otros act. financ. a valor razonable con cambios en p. y g. ....	11.257	—	—	—	—	—
Depósitos en entidades de crédito .....	—	—	—	—	—	—
Operaciones del mdo. monetario a través de ent. de contrapartida..	—	—	—	—	—	—
Crédito a la clientela.....	—	—	—	—	—	—
Valores representativos de deuda .....	11.257	—	—	—	—	—
Otros instrumentos de capital .....	—	—	—	—	—	—
Activos financieros disponibles para la venta .....	333.014	7.457	-241.333	4.181	97.594	238.508
Valores representativos de deuda .....	265.275	-15.369	-218.710	-27.087	221.711	-593.934
Otros instrumentos de capital .....	67.739	22.826	-22.623	31.268	-124.117	832.442
Inversiones crediticias .....	1.819.167	1.190.572	1.335.535	1.128.283	14.142.405	2.906.613
Depósitos en entidades de crédito .....	173.460	-33.465	165.503	140.655	-147.848	361.438
Operaciones del mdo. monetario a través de ent. de contrapartida..	—	—	—	—	—	—
Crédito a la clientela.....	1.593.952	1.231.350	1.105.526	945.408	14.261.572	2.557.537
Valores representativos de deuda .....	—	-21.674	—	24.796	—	—
Otros activos financieros .....	51.755	14.361	64.506	17.424	28.681	-12.362
Otros activos de explotación .....	1.550	4.198	4.102	-10.574	303.454	-13.550
<b>Aumento/Disminución neta en pasivos de explotación</b> .....	<b>1.789.890</b>	<b>1.095.062</b>	<b>1.492.628</b>	<b>1.002.522</b>	<b>12.533.396</b>	<b>2.736.219</b>
Cartera de negociación .....	657	-130	13	3.914	1.701	12.305
Depósitos de entidades de crédito .....	—	—	—	—	—	—
Operaciones del mdo. monetario a través de ent. de contrapartida..	—	—	—	—	—	—
Depósitos de la clientela .....	—	—	—	—	—	—
Débitos representados por valores negociables .....	—	—	—	—	—	—
Derivados de negociación .....	657	-130	13	3.914	-25.374	12.305
Posiciones cortas de valores .....	—	—	—	—	27.075	—
Otros Pasivos financ. a valor razonable con cambios en p. y g. ....	—	—	—	—	—	—
Depósitos de entidades de crédito .....	—	—	—	—	—	—
Depósitos de la clientela .....	—	—	—	—	—	—
Débitos representados por valores negociables .....	—	—	—	—	—	—



**Estado de Flujos de Efectivo  
de las Cajas de Ahorros  
DICIEMBRE 2006** (SalDOS en Miles de euros)

	El Monte	Caja San Fernando	Caixa Tarragona	Caixa de Terrasa	Bancaja	Caixanova
Pasivos financ. a valor razonable con cambios en patrim. neto .....	—	—	—	—	—	—
Depósitos de entidades de crédito .....	—	—	—	—	—	—
Depósitos de la clientela .....	—	—	—	—	—	—
Débitos representados por valores negociables .....	—	—	—	—	—	—
Pasivos financieros a coste amortizado .....	1.789.643	1.123.830	1.478.311	995.439	12.344.370	2.808.455
Depósitos de bancos centrales .....	—	—	—	—	—	—
Depósitos de entidades de crédito .....	54.919	-50.512	313.218	-59.072	387.147	272.098
Operaciones del mdo. monetario a través de ent. de contrapartida..	—	—	—	—	—	—
Depósitos de la clientela .....	1.805.023	1.155.110	423.769	1.022.968	7.136.532	1.657.491
Débitos representados por valores negociables .....	-64.554	8.670	703.514	8.055	4.852.540	848.145
Otros pasivos financieros .....	-5.745	10.562	37.810	23.488	-31.849	30.721
Otros pasivos de explotación .....	-410	-28.638	14.304	3.169	187.325	-84.541
<b>Total flujos de efectivo neto act. de explotación (1) .....</b>	<b>-149.236</b>	<b>47.880</b>	<b>75.467</b>	<b>-61.973</b>	<b>-803.033</b>	<b>-165.563</b>
<b>2. FLUJOS DE EFECTIVO DE LAS ACTIVIDADES DE INVERSIÓN</b>						
<b>Inversiones (-) .....</b>	<b>-8.603</b>	<b>-47.713</b>	<b>-80.089</b>	<b>-31.628</b>	<b>-1.187.105</b>	<b>-180.993</b>
Entidades del grupo, multigrupo y asociadas .....	—	16.985	5.110	13.531	14.898	35.778
Activos materiales .....	8.351	14.148	23.522	18.097	178.794	144.856
Activos intangibles .....	252	1.486	1.633	—	3.167	359
Cartera de inversión a vencimiento .....	—	15.094	—	—	990.246	—
Otros activos financieros .....	—	—	190	—	—	—
Otros activos .....	—	—	49.634	—	—	—
<b>Desinversiones (+) .....</b>	<b>71.472</b>	<b>9.224</b>	<b>53.357</b>	<b>66</b>	<b>866.839</b>	<b>—</b>
Entidades del grupo, multigrupo y asociadas .....	71.199	5.672	—	—	28.716	—
Activos materiales .....	—	3.552	1.925	—	72.619	—
Activos intangibles .....	—	—	—	66	25	—
Cartera de inversión a vencimiento .....	—	—	—	—	765.479	—
Otros activos financieros .....	—	—	190	—	—	—
Otros activos .....	273	—	51.242	—	—	—
<b>Total flujos de efectivo netos de las act. de inversión (2) .....</b>	<b>62.869</b>	<b>-38.489</b>	<b>-26.732</b>	<b>-31.562</b>	<b>-320.266</b>	<b>-180.993</b>
<b>3. FLUJOS DE EFECTIVO DE LAS ACTIVIDADES DE FINANCIACIÓN</b>						
Emisión/Amortización de capital o fondo de dotación (+/-) .....	—	—	—	—	—	—
Adquisición de instrumentos de capital propios (-) .....	—	—	—	—	—	—
Enajenación de instrumentos de capital propios (+) .....	—	—	—	—	—	—
Emisión/Amortización cuotas participativas (+/-) .....	—	—	—	—	—	—
Emisión/Amortización otros instrumentos de capital (+/-) .....	—	—	—	—	—	—
Emisión/Amortización capital con natura. de pasivo financiero (+/-) ..	—	—	—	—	—	—
Emisión/Amortización pasivos subordinados (+/-) .....	922	30.000	—	125.000	514.923	400.614
Emisión/Amortización otros pasivos a largo plazo (+/-) .....	—	—	—	—	—	—
Dividendos/Intereses pagados (-) .....	—	—	—	—	—	—
Otras partidas relacionadas con las act. de financiación (+/-) .....	—	—	-6.509	—	—	23.444
<b>Total flujos de efectivo neto de las act. de financiación (3) .....</b>	<b>922</b>	<b>30.000</b>	<b>-6.509</b>	<b>125.000</b>	<b>514.923</b>	<b>424.058</b>
<b>4. Efecto de las var. Tipos cambio en el efectivo o equivalentes (4) ....</b>	<b>—</b>	<b>—</b>	<b>—</b>	<b>—</b>	<b>—</b>	<b>—</b>
<b>5. AUMENTO/DISM. NETA EFECTIVO O EQUIVALENTES (1+2+3+4) ..</b>	<b>-85.445</b>	<b>39.391</b>	<b>42.226</b>	<b>31.465</b>	<b>-608.376</b>	<b>77.502</b>
<b>Efectivo o equivalentes al comienzo del ejercicio .....</b>	<b>249.223</b>	<b>143.028</b>	<b>56.407</b>	<b>63.830</b>	<b>1.366.479</b>	<b>211.611</b>
<b>Efectivo o equivalentes al final del ejercicio .....</b>	<b>163.778</b>	<b>182.419</b>	<b>98.633</b>	<b>95.295</b>	<b>758.103</b>	<b>289.113</b>

## Estado de Flujos de Efectivo de las Cajas de Ahorros

DICIEMBRE 2006

(Saldos en Miles de euros)

	Caixa Penedés	Vital Kutxa	IberCaja	Cai	Ceca	SECTOR CAJAS
<b>1. FLUJOS DE EFECTIVO DE LAS ACTIVIDADES DE EXPLOTACIÓN</b>						
<b>Resultado del ejercicio</b>	<b>76.071</b>	<b>61.529</b>	<b>195.002</b>	<b>78.416</b>	<b>53.822</b>	<b>7.114.323</b>
Ajustes al resultado	110.822	30.447	238.827	55.435	63.553	4.411.286
Amortización de activos materiales (+)	17.379	7.234	27.984	8.858	6.737	911.469
Amortización de activos intangibles (+)	5.622	235	3.771	1.031	5.813	137.016
Pérdidas por deterioro de activos (neto) (+/-)	55.256	16.976	87.495	19.888	-1.351	3.121.942
Dotaciones a provisiones (neto) (+/-)	3.749	1.006	31.972	3.247	6.899	746.745
Ganancias/Pérdidas por venta de activo material (+/-)	-1.590	-9.858	-4.424	-444	-685	-203.588
Ganancias/Pérdidas por venta de participaciones (+/-)	—	—	-1.369	—	—	-975.799
Impuestos (+/-)	30.406	13.571	32.930	21.865	6.395	1.272.892
Otras partidas no monetarias (+/-)	—	1.283	60.468	990	39.745	-599.391
<b>Resultado ajustado</b>	<b>186.893</b>	<b>91.976</b>	<b>433.829</b>	<b>133.851</b>	<b>117.375</b>	<b>11.525.609</b>
<b>Aumento/Disminución neta en los activos de explotación</b>	<b>3.894.914</b>	<b>923.472</b>	<b>6.709.528</b>	<b>1.102.425</b>	<b>1.614.371</b>	<b>182.499.838</b>
Cartera de negociación	189.810	-42.660	-6.619	1.881	562.823	-1.612.578
Depósitos en entidades de crédito	—	—	—	—	—	—
Operaciones del mdo. monetario a través de ent. de contrapartida.	—	—	—	—	—	—
Crédito a la clientela	—	—	—	—	—	721.404
Valores representativos de deuda	162.289	-47.374	901	961	559.599	-1.661.544
Otros instrumentos de capital	2.022	1.789	—	461	3.224	205.054
Derivados de negociación	25.499	2.925	-7.520	459	—	-877.492
Otros act. financ. a valor razonable con cambios en p. y g.	—	—	—	—	—	-85.439
Depósitos en entidades de crédito	—	—	—	—	—	—
Operaciones del mdo. monetario a través de ent. de contrapartida.	—	—	—	—	—	—
Crédito a la clientela	—	—	—	—	—	-701
Valores representativos de deuda	—	—	—	—	—	-118.860
Otros instrumentos de capital	—	—	—	—	—	34.122
Activos financieros disponibles para la venta	109.647	56.230	641.145	-10.329	-3.559	4.243.694
Valores representativos de deuda	51.593	31.299	587.776	-37.364	-9.027	-1.788.874
Otros instrumentos de capital	58.054	24.931	53.369	27.035	5.468	6.032.568
Inversiones crediticias	3.562.208	931.511	6.141.786	1.125.608	1.059.380	180.592.314
Depósitos en entidades de crédito	401.656	23.296	1.100.481	4.582	1.012.044	23.413.916
Operaciones del mdo. monetario a través de ent. de contrapartida.	—	—	—	—	—	-216.050
Crédito a la clientela	3.097.628	903.421	5.056.952	1.096.707	-50.605	158.416.243
Valores representativos de deuda	—	—	20.000	—	-10.287	-1.636.804
Otros activos financieros	62.924	4.794	-35.647	24.319	108.228	615.009
Otros activos de explotación	33.249	-21.609	-66.784	-14.735	-4.273	-638.153
<b>Aumento/Disminución neta en pasivos de explotación</b>	<b>3.457.163</b>	<b>884.681</b>	<b>2.229.822</b>	<b>1.018.472</b>	<b>1.494.629</b>	<b>152.580.053</b>
Cartera de negociación	147.709	2.219	-2.265	657	653.878	1.024.116
Depósitos de entidades de crédito	—	—	—	—	—	—
Operaciones del mdo. monetario a través de ent. de contrapartida.	—	—	—	—	—	—
Depósitos de la clientela	—	—	—	—	—	—
Débitos representados por valores negociables	—	—	—	—	—	—
Derivados de negociación	15.573	2.219	-2.265	657	—	-1.134.607
Posiciones cortas de valores	132.136	—	—	—	653.878	2.158.723
Otros Pasivos financ. a valor razonable con cambios en p. y g.	—	—	—	—	—	-1.990.793
Depósitos de entidades de crédito	—	—	—	—	—	—
Depósitos de la clientela	—	—	—	—	—	-1.990.793
Débitos representados por valores negociables	—	—	—	—	—	—

**Estado de Flujos de Efectivo  
de las Cajas de Ahorros  
DICIEMBRE 2006**

(Saldos en Miles de euros)

	Caixa Penedés	Vital Kutxa	IberCaja	Cai	Ceca	SECTOR CAJAS
Pasivos financ. a valor razonable con cambios en patrim. neto .....	—	—	—	—	—	—
Depósitos de entidades de crédito .....	—	—	—	—	—	—
Depósitos de la clientela .....	—	—	—	—	—	—
Débitos representados por valores negociables .....	—	—	—	—	—	—
Pasivos financieros a coste amortizado .....	3.309.454	916.229	2.242.336	1.037.749	823.819	152.855.670
Depósitos de bancos centrales .....	-56.860	—	-525.105	—	113.739	216.629
Depósitos de entidades de crédito .....	740.837	102.760	-349.859	-119.641	705.799	11.390.470
Operaciones del mdo. monetario a través de ent. de contrapartida..	—	—	—	—	-10.258	-10.224
Depósitos de la clientela .....	1.719.225	740.387	3.017.345	1.214.305	-76.337	104.382.054
Débitos representados por valores negociables .....	895.399	73.085	—	-100.254	—	36.564.622
Otros pasivos financieros .....	10.853	-3	99.955	43.339	90.876	312.119
Otros pasivos de explotación .....	—	-33.767	-10.249	-19.934	16.932	691.060
<b>Total flujos de efectivo neto act. de explotación (1) .....</b>	<b>-250.858</b>	<b>53.185</b>	<b>-4.045.877</b>	<b>49.898</b>	<b>-2.367</b>	<b>-18.394.176</b>
<b>2. FLUJOS DE EFECTIVO DE LAS ACTIVIDADES DE INVERSIÓN</b>						
<b>Inversiones (-) .....</b>	<b>-3.679</b>	<b>-29.797</b>	<b>-99.375</b>	<b>-69.182</b>	<b>-5.500</b>	<b>-6.625.521</b>
Entidades del grupo, multigrupo y asociadas .....	—	6.002	47.144	28.851	120	1.348.012
Activos materiales .....	3.421	23.013	43.317	14.085	3.535	2.143.604
Activos intangibles .....	—	782	8.914	1.669	1.845	234.183
Cartera de inversión a vencimiento .....	—	—	—	24.577	—	2.778.393
Otros activos financieros .....	258	—	—	—	—	13.524
Otros activos .....	—	—	—	—	—	107.805
<b>Desinversiones (+) .....</b>	<b>1.590</b>	<b>12.961</b>	<b>18.300</b>	<b>—</b>	<b>685</b>	<b>2.958.551</b>
Entidades del grupo, multigrupo y asociadas .....	—	—	7.069	—	—	1.206.704
Activos materiales .....	1.590	12.961	11.231	—	685	356.918
Activos intangibles .....	—	—	—	—	—	5.789
Cartera de inversión a vencimiento .....	—	—	—	—	—	1.245.694
Otros activos financieros .....	—	—	—	—	—	10.335
Otros activos .....	—	—	—	—	—	133.111
<b>Total flujos de efectivo netos de las act. de inversión (2) .....</b>	<b>-2.089</b>	<b>-16.836</b>	<b>-81.075</b>	<b>-69.182</b>	<b>-4.815</b>	<b>-3.666.970</b>
<b>3. FLUJOS DE EFECTIVO DE LAS ACTIVIDADES DE FINANCIACIÓN</b>						
Emisión/Amortización de capital o fondo de dotación (+/-) .....	—	—	—	—	—	—
Adquisición de instrumentos de capital propios (-) .....	—	—	—	—	—	—
Enajenación de instrumentos de capital propios (+) .....	—	—	—	—	—	—
Emisión/Amortización cuotas participativas (+/-) .....	—	—	—	—	—	—
Emisión/Amortización otros instrumentos de capital (+/-) .....	—	—	—	—	—	—
Emisión/Amortización capital con natura. de pasivo financiero (+/-) ..	—	—	—	—	—	—
Emisión/Amortización pasivos subordinados (+/-) .....	300.208	-24.221	170.000	50.253	—	4.586.634
Emisión/Amortización otros pasivos a largo plazo (+/-) .....	—	—	3.964.497	—	—	19.124.987
Dividendos/Intereses pagados (-) .....	—	—	—	—	2.962	168.184
Otras partidas relacionadas con las act. de financiación (+/-) .....	—	—	—	—	—	1.035.628
<b>Total flujos de efectivo neto de las act. de financiación (3) .....</b>	<b>300.208</b>	<b>-24.221</b>	<b>4.134.497</b>	<b>50.253</b>	<b>-2.962</b>	<b>24.579.065</b>
<b>4. Efecto de las var. Tipos cambio en el efectivo o equivalentes (4) ....</b>	<b>-1.814</b>	<b>—</b>	<b>—</b>	<b>—</b>	<b>—</b>	<b>23.977</b>
<b>5. AUMENTO/DISM. NETA EFECTIVO O EQUIVALENTES (1+2+3+4) ..</b>	<b>45.447</b>	<b>12.128</b>	<b>7.545</b>	<b>30.969</b>	<b>-10.144</b>	<b>2.541.896</b>
<b>Efectivo o equivalentes al comienzo del ejercicio .....</b>	<b>551.393</b>	<b>63.560</b>	<b>438.882</b>	<b>97.996</b>	<b>64.627</b>	<b>12.368.404</b>
<b>Efectivo o equivalentes al final del ejercicio .....</b>	<b>596.840</b>	<b>75.688</b>	<b>446.427</b>	<b>128.965</b>	<b>54.483</b>	<b>14.910.300</b>

## Balances Públicos Consolidados de las Cajas de Ahorros

DICIEMBRE 2006 (SalDOS en Miles de euros)

	CAM	Caja de Ávila	Caja de Badajoz	La Caixa	Caixa Catalunya	BBK
<b>ACTIVO</b>						
<b>1. Caja y depósitos en bancos centrales.....</b>	<b>804.405</b>	<b>73.683</b>	<b>87.171</b>	<b>3.925.412</b>	<b>790.216</b>	<b>175.055</b>
<b>2. Cartera de negociación .....</b>	<b>156.695</b>	<b>97.316</b>	<b>121</b>	<b>1.599.634</b>	<b>3.757.328</b>	<b>51.563</b>
2.1. Depósitos en entidades de crédito .....	—	—	—	—	—	—
2.2. Oper. del mdo. monetario a través de entid. de contrapartida....	—	—	—	—	—	—
2.3. Crédito a la clientela.....	—	—	—	—	—	—
2.4. Valores representativos de deuda .....	1.655	79.026	—	1.360.969	3.355.902	—
2.5. Otros instrumentos de capital .....	58.713	11.835	—	12.047	18.383	—
2.6. Derivados de negociación .....	96.327	6.455	121	226.618	383.043	51.563
<i>Pro-memoria: Prestados o en garantía .....</i>	—	—	—	691.257	1.190.677	—
<b>3. Otros act. financ. a valor razonable con cambios en p. y g.....</b>	<b>36.493</b>	<b>—</b>	<b>11.456</b>	<b>199.400</b>	<b>206.760</b>	<b>—</b>
3.1. Depósitos en entidades de crédito .....	—	—	—	—	—	—
3.2. Oper. del mdo. monetario a través de entid. de contrapartida....	—	—	—	—	—	—
3.3. Crédito a la clientela.....	—	—	—	—	—	—
3.4. Valores representativos de deuda .....	36.493	—	11.456	57.592	206.760	—
3.5. Otros instrumentos de capital .....	—	—	—	141.808	—	—
<i>Pro-memoria: Prestados o en garantía .....</i>	—	—	—	—	—	—
<b>4. Activos financieros disponibles para la venta .....</b>	<b>7.866.911</b>	<b>609.947</b>	<b>363.602</b>	<b>21.707.859</b>	<b>3.690.523</b>	<b>5.383.401</b>
4.1. Valores representativos de deuda .....	4.925.759	438.776	242.639	12.365.666	1.678.148	1.486.964
4.2. Otros instrumentos de capital .....	2.941.152	171.171	120.963	9.342.193	2.012.375	3.896.437
<i>Pro-memoria: Prestados o en garantía .....</i>	1.058.755	—	95.302	523.215	—	4.322.365
<b>5. Inversiones Crediticias .....</b>	<b>50.293.131</b>	<b>3.672.932</b>	<b>3.098.680</b>	<b>162.863.763</b>	<b>55.985.623</b>	<b>18.287.354</b>
5.1. Depósitos en entidades de crédito .....	910.400	130.328	617.498	20.670.058	13.046.285	1.084.178
5.2. Oper. del mdo. monetario a través de entid. de contrapartida....	—	—	—	—	—	—
5.3. Crédito a la clientela.....	49.131.742	3.522.164	2.464.094	137.231.262	42.737.446	17.081.043
5.4. Valores representativos de deuda .....	12	—	—	3.159.914	—	—
5.5. Otros activos financieros .....	250.977	20.440	17.088	1.802.529	201.892	122.133
<i>Pro-memoria: Prestados o en garantía .....</i>	—	—	—	35.880.869	12.618.474	—
<b>6. Cartera de inversión a vencimiento .....</b>	<b>1.146.022</b>	<b>—</b>	<b>34.588</b>	<b>—</b>	<b>—</b>	<b>22.862</b>
<i>Pro-memoria: Prestados o en garantía .....</i>	649.896	—	23.075	—	—	21.583
<b>9. Ajustes a activos financieros por macro-coberturas .....</b>	<b>—</b>	<b>—</b>	<b>—</b>	<b>16.915</b>	<b>—</b>	<b>—</b>
<b>10. Derivados de cobertura .....</b>	<b>488.357</b>	<b>13.482</b>	<b>6.181</b>	<b>5.891.388</b>	<b>151.539</b>	<b>7.760</b>
<b>11. Activos no corrientes en venta .....</b>	<b>20.774</b>	<b>1.148</b>	<b>965</b>	<b>53.824</b>	<b>406</b>	<b>932</b>
11.1. Depósitos en entidades de crédito .....	—	—	—	—	—	—
11.2. Crédito a la clientela .....	—	—	—	—	—	—
11.3. Valores representativos de deuda.....	—	—	—	—	—	—
11.4. Instrumentos de capital .....	—	—	—	—	—	—
11.5. Activo material .....	20.774	1.148	965	53.824	406	932
11.6. Resto de activos .....	—	—	—	—	—	—
<b>12. Participaciones .....</b>	<b>266.125</b>	<b>205.881</b>	<b>2.803</b>	<b>4.594.113</b>	<b>328.222</b>	<b>371.547</b>
12.1. Entidades asociadas .....	266.125	18.407	2.803	4.594.113	104.105	371.547
12.2. Entidades multigrupo .....	—	187.474	—	—	224.117	—
<b>13. Contratos de Seguros vinculados a Pensiones .....</b>	<b>—</b>	<b>—</b>	<b>—</b>	<b>724.636</b>	<b>—</b>	<b>4.640</b>
<b>14. Activos por reaseguros .....</b>	<b>—</b>	<b>—</b>	<b>34</b>	<b>14.479</b>	<b>8.251</b>	<b>—</b>
<b>15. Activo material .....</b>	<b>669.530</b>	<b>94.474</b>	<b>136.942</b>	<b>4.079.969</b>	<b>1.038.058</b>	<b>496.804</b>
15.1. De uso propio .....	606.255	75.060	95.984	3.142.515	880.742	380.346
15.2. Inversiones inmobiliarias .....	13.845	609	1.407	205.615	59.601	36.051
15.3. Otros activos cedidos en arrendamiento operativo .....	799	—	—	437.291	—	1.404
15.4. Afecto a la Obra Social .....	48.631	18.805	39.551	294.548	97.715	79.003
<i>Pro-memoria: Adquirido en arrendamiento financiero .....</i>	—	—	—	—	—	—
<b>16. Activo intangible.....</b>	<b>52.589</b>	<b>1.324</b>	<b>1.807</b>	<b>96.726</b>	<b>36.631</b>	<b>3.890</b>
16.1. Fondo de comercio .....	22.169	—	—	—	—	140
16.2. Otro activo intangible .....	30.420	1.324	1.807	96.726	36.631	3.750
<b>17. Activos fiscales .....</b>	<b>371.119</b>	<b>16.302</b>	<b>9.598</b>	<b>2.156.713</b>	<b>368.087</b>	<b>137.073</b>
17.1. Corrientes .....	593	2.372	753	607.045	88.853	2.943
17.2. Diferidos.....	370.526	13.930	8.845	1.549.668	279.234	134.130
<b>18. Periodificaciones .....</b>	<b>21.667</b>	<b>43</b>	<b>3.592</b>	<b>435.990</b>	<b>19.846</b>	<b>11.910</b>
<b>19. Otros activos .....</b>	<b>49.952</b>	<b>12.430</b>	<b>81</b>	<b>762.357</b>	<b>1.169.907</b>	<b>19.470</b>
19.1. Existencias.....	1.087	8.068	—	68.905	1.136.101	13.961
19.2. Resto .....	48.865	4.362	81	693.452	33.806	5.509
<b>TOTAL ACTIVO .....</b>	<b>62.243.770</b>	<b>4.798.962</b>	<b>3.757.621</b>	<b>209.123.178</b>	<b>67.551.397</b>	<b>24.974.261</b>
<b>PRO-MEMORIA</b>						
<b>1. Riesgos contingentes .....</b>	<b>3.046.085</b>	<b>476.058</b>	<b>68.464</b>	<b>13.606.805</b>	<b>3.401.998</b>	<b>1.330.855</b>
1.1. Garantías financieras .....	3.046.075	476.058	68.464	13.559.932	3.399.544	1.329.678
1.2. Activos afectos a obligaciones de terceros.....	10	—	—	46.873	—	1.177
1.3. Otros riesgos contingentes .....	—	—	—	—	2.454	—
<b>2. Compromisos contingentes .....</b>	<b>9.127.282</b>	<b>945.107</b>	<b>428.598</b>	<b>49.389.356</b>	<b>11.157.088</b>	<b>3.714.568</b>
2.1. Disponibles por terceros .....	8.347.034	887.167	350.104	46.524.908	9.637.642	3.559.943
2.2. Otros compromisos .....	780.248	57.940	78.494	2.864.448	1.519.446	154.625

## Balances Públicos Consolidados de las Cajas de Ahorros

**DICIEMBRE 2006** (Saldos en Miles de euros)

	CAM	Caja de Ávila	Caja de Badajoz	La Caixa	Caixa Catalunya	BBK
<b>PASIVO</b>						
<b>1. Cartera de Negociación.....</b>	<b>202.304</b>	<b>5.717</b>	<b>174</b>	<b>1.136.244</b>	<b>1.952.220</b>	<b>15.604</b>
1.1. Depósitos de entidades de crédito .....	—	—	—	—	—	—
1.2. Oper. del mdo. monetario a través de entid. de contrapartida .....	—	—	—	—	—	—
1.3. Depósitos de la clientela .....	—	—	—	—	—	—
1.4. Débitos representados por valores negociables .....	—	—	—	—	—	—
1.5. Derivados de negociación .....	97.366	5.717	174	245.649	357.516	15.604
1.6. Posiciones cortas de valores .....	104.938	—	—	890.595	1.594.704	—
<b>2. Otros pas. financ. a valor razonable con cambios en p. y g. ....</b>	<b>—</b>	<b>—</b>	<b>—</b>	<b>206.700</b>	<b>—</b>	<b>—</b>
2.1. Depósitos de entidades de crédito .....	—	—	—	—	—	—
2.2. Depósitos de la clientela .....	—	—	—	206.700	—	—
2.3. Débitos representados por valores negociables .....	—	—	—	—	—	—
<b>3. Pas. financ. a valor razonable con cambios en patrim. neto .....</b>	<b>—</b>	<b>—</b>	<b>—</b>	<b>—</b>	<b>—</b>	<b>—</b>
3.1. Depósitos de entidades de crédito .....	—	—	—	—	—	—
3.2. Depósitos de la clientela .....	—	—	—	—	—	—
3.3. Débitos representados por valores negociables .....	—	—	—	—	—	—
<b>4. Pasivos financieros a coste amortizado .....</b>	<b>54.334.612</b>	<b>4.138.932</b>	<b>3.333.726</b>	<b>166.466.287</b>	<b>58.540.107</b>	<b>20.307.730</b>
4.1. Depósitos de bancos centrales .....	—	—	—	—	—	1.450.592
4.2. Depósitos de entidades de crédito .....	4.938.357	449.227	52.117	12.420.704	15.881.893	297.949
4.3. Oper. del mdo. monetario a través de entid. de contrapartida .....	—	—	—	—	—	—
4.4. Depósitos de la clientela .....	36.631.717	3.596.266	3.080.272	113.171.945	24.869.496	16.494.980
4.5. Débitos representados por valores negociables .....	10.558.684	—	113.090	36.061.514	16.410.922	896.819
4.6. Pasivos subordinados .....	1.718.815	30.000	66.328	3.398.287	924.872	999.384
4.7. Otros pasivos financieros .....	487.039	63.439	21.919	1.413.837	452.924	168.006
<b>10. Ajustes a pasivos financieros por macro-coberturas .....</b>	<b>—</b>	<b>—</b>	<b>—</b>	<b>-599.434</b>	<b>—</b>	<b>—</b>
<b>11. Derivados de cobertura .....</b>	<b>423.671</b>	<b>31.429</b>	<b>—</b>	<b>5.545.094</b>	<b>139.054</b>	<b>22.221</b>
<b>12. Pasivos asociados con activos no corrientes en venta .....</b>	<b>—</b>	<b>—</b>	<b>—</b>	<b>—</b>	<b>—</b>	<b>—</b>
12.1. Depósitos de bancos centrales .....	—	—	—	—	—	—
12.2. Depósitos de entidades de crédito .....	—	—	—	—	—	—
12.3. Depósitos de la clientela .....	—	—	—	—	—	—
12.4. Débitos representados por valores negociables .....	—	—	—	—	—	—
12.5. Restos de pasivos .....	—	—	—	—	—	—
<b>13. Pasivos por contratos de seguros .....</b>	<b>2.479.197</b>	<b>—</b>	<b>22.079</b>	<b>12.643.209</b>	<b>2.180.253</b>	<b>—</b>
<b>14. Provisiones .....</b>	<b>357.838</b>	<b>32.273</b>	<b>10.397</b>	<b>2.880.427</b>	<b>318.570</b>	<b>164.249</b>
14.1. Fondos para pensiones y obligaciones similares .....	226.039	8.883	132	2.372.052	236.987	132.385
14.2. Provisiones para impuestos .....	23.994	—	—	152.873	23.044	—
14.3. Provisiones para riesgos y compromisos contingentes .....	45.417	8.384	1.225	108.779	37.787	23.360
14.4. Otras provisiones .....	62.388	15.006	9.040	246.723	20.752	8.504
<b>15. Pasivos fiscales .....</b>	<b>516.285</b>	<b>25.578</b>	<b>24.146</b>	<b>1.793.944</b>	<b>552.628</b>	<b>624.407</b>
15.1. Corrientes .....	58.994	—	4.886	171.330	69.722	10.956
15.2. Diferidos .....	457.291	25.578	19.260	1.622.614	482.906	613.451
<b>16. Periodificaciones .....</b>	<b>140.088</b>	<b>19.603</b>	<b>9.537</b>	<b>545.458</b>	<b>136.858</b>	<b>40.689</b>
<b>17. Otros pasivos .....</b>	<b>154.666</b>	<b>25.247</b>	<b>48.771</b>	<b>1.076.162</b>	<b>206.906</b>	<b>108.930</b>
17.1. Fondo Obra social .....	116.103	25.216	48.553	542.034	133.175	108.595
17.2. Resto .....	38.563	31	218	534.128	73.731	335
<b>18. Capital con naturaleza de pasivo financiero .....</b>	<b>—</b>	<b>—</b>	<b>—</b>	<b>3.000.000</b>	<b>484.270</b>	<b>—</b>
<b>TOTAL PASIVO .....</b>	<b>58.608.661</b>	<b>4.278.779</b>	<b>3.448.830</b>	<b>194.694.091</b>	<b>64.510.866</b>	<b>21.283.830</b>
<b>PATRIMONIO NETO</b>						
<b>1. Intereses minoritarios .....</b>	<b>525.428</b>	<b>67</b>	<b>1.450</b>	<b>214.685</b>	<b>46.021</b>	<b>986</b>
<b>2. Ajustes por valoración .....</b>	<b>833.590</b>	<b>154.948</b>	<b>22.973</b>	<b>3.444.969</b>	<b>794.780</b>	<b>1.197.893</b>
2.1. Activos financieros disponibles para la venta .....	839.168	154.854	22.973	3.430.572	795.535	1.197.893
2.2. Pasiv. finan. a valor razonable con cambios en el patrim. neto ..	—	—	—	—	—	—
2.3. Coberturas de los flujos de efectivo .....	-663	94	—	-2.982	5	—
2.4. Coberturas de inver. netas en negocios en el extranjero .....	—	—	—	—	—	—
2.5. Diferencias de cambio .....	-4.915	—	—	17.379	-760	—
2.6. Activos no corrientes en venta .....	—	—	—	—	—	—
<b>3. Fondos propios .....</b>	<b>2.276.091</b>	<b>365.168</b>	<b>284.368</b>	<b>10.769.433</b>	<b>2.199.730</b>	<b>2.491.552</b>
3.1. Capital o fondo de dotación .....	3.011	—	4	3.006	—	18
3.1.1. Emitido .....	3.011	—	4	3.006	—	18
3.1.2. Pendiente de desembolso no exigido (-) .....	—	—	—	—	—	—
3.2. Prima de emisión .....	—	—	—	—	—	—
3.3. Reservas .....	1.946.088	323.057	253.302	7.741.109	1.850.045	2.240.002
3.3.1. Reservas (pérdidas) acumuladas .....	1.900.847	319.218	253.360	6.366.649	1.872.721	2.215.572
3.3.2. Remanente .....	—	—	—	—	—	—
3.3.3. Reservas (pdas.) de ent. valoradas por metodo participac. ..	45.241	3.839	-58	1.374.460	-22.676	24.430
3.3.3.1. Entidades asociadas .....	45.241	268	-58	1.374.460	-7.323	24.430
3.3.3.1. Entidades multigrupo .....	—	3.571	—	—	-15.353	—
3.4. Otros instrumentos de capital .....	—	—	—	—	—	—
3.4.1. De instrumentos financieros compuestos .....	—	—	—	—	—	—
3.4.2. Resto .....	—	—	—	—	—	—
3.5. Menos: Valores propios .....	—	—	—	—	—	—
3.6. Cuotas participativas y fondos asociados .....	—	—	—	—	—	—
3.6.1. Cuotas participativas .....	—	—	—	—	—	—
3.6.2. Fondo de reservas de cuotaparticipes .....	—	—	—	—	—	—
3.6.3. Fondo de estabilización .....	—	—	—	—	—	—
3.7. Resultado atribuido al grupo .....	334.813	42.111	31.062	3.025.318	349.685	251.532
3.8. Menos: Dividendo y retribuciones .....	-7.821	—	—	—	—	—
<b>TOTAL PATRIMONIO NETO .....</b>	<b>3.635.109</b>	<b>520.183</b>	<b>308.791</b>	<b>14.429.087</b>	<b>3.040.531</b>	<b>3.690.431</b>
<b>TOTAL PATRIMONIO NETO Y PASIVO .....</b>	<b>62.243.770</b>	<b>4.798.962</b>	<b>3.757.621</b>	<b>209.123.178</b>	<b>67.551.397</b>	<b>24.974.261</b>

**Balances Públicos Consolidados  
de las Cajas de Ahorros  
DICIEMBRE 2006** (SalDOS en Miles de euros)

	<b>Círculo de Burgos</b>	<b>Caja de Burgos</b>	<b>Caja de Extremadura</b>	<b>CajaSur</b>	<b>Caixa Galicia</b>	<b>CCM</b>
<b>ACTIVO</b>						
<b>1. Caja y depósitos en bancos centrales.....</b>	<b>37.698</b>	<b>114.181</b>	<b>67.941</b>	<b>249.833</b>	<b>700.681</b>	<b>187.948</b>
<b>2. Cartera de negociación .....</b>	<b>7.175</b>	<b>7.490</b>	<b>6.027</b>	<b>6.393</b>	<b>392.704</b>	<b>135.827</b>
2.1. Depósitos en entidades de crédito .....	—	—	—	—	—	—
2.2. Oper. del mdo. monetario a través de entid. de contrapartida....	—	—	—	—	—	—
2.3. Crédito a la clientela.....	—	—	—	—	—	—
2.4. Valores representativos de deuda .....	2.665	—	6.012	—	5.449	133.285
2.5. Otros instrumentos de capital .....	2.980	—	—	3.030	54.300	—
2.6. Derivados de negociación .....	1.530	7.490	15	3.363	332.955	2.542
<i>Pro-memoria: Prestados o en garantía .....</i>	—	—	—	—	303	—
<b>3. Otros act. financ. a valor razonable con cambios en p. y g.....</b>	<b>3.106</b>	<b>3.791</b>	<b>—</b>	<b>49.356</b>	<b>—</b>	<b>62.475</b>
3.1. Depósitos en entidades de crédito .....	—	—	—	—	—	—
3.2. Oper. del mdo. monetario a través de entid. de contrapartida....	—	—	—	—	—	—
3.3. Crédito a la clientela.....	—	—	—	—	—	—
3.4. Valores representativos de deuda .....	3.106	3.791	—	49.356	—	56.668
3.5. Otros instrumentos de capital .....	—	—	—	—	—	5.807
<i>Pro-memoria: Prestados o en garantía .....</i>	—	—	—	—	—	—
<b>4. Activos financieros disponibles para la venta .....</b>	<b>737.992</b>	<b>1.681.964</b>	<b>273.783</b>	<b>1.667.312</b>	<b>6.446.798</b>	<b>3.810.926</b>
4.1. Valores representativos de deuda .....	461.120	708.422	117.510	1.267.392	4.032.065	2.401.098
4.2. Otros instrumentos de capital .....	276.872	973.542	156.273	399.920	2.414.733	1.409.828
<i>Pro-memoria: Prestados o en garantía .....</i>	88.044	407.416	22.970	125.392	3.604.718	979.158
<b>5. Inversiones Crediticias .....</b>	<b>3.434.699</b>	<b>7.233.961</b>	<b>5.054.774</b>	<b>13.598.813</b>	<b>31.986.070</b>	<b>14.036.295</b>
5.1. Depósitos en entidades de crédito .....	291.500	402.205	303.494	943.181	3.504.908	113.146
5.2. Oper. del mdo. monetario a través de entid. de contrapartida....	—	—	—	—	—	—
5.3. Crédito a la clientela.....	3.129.828	6.760.674	4.742.772	12.638.898	28.098.052	13.887.389
5.4. Valores representativos de deuda .....	—	1.204	—	—	—	—
5.5. Otros activos financieros .....	13.371	69.878	8.508	16.734	383.110	35.760
<i>Pro-memoria: Prestados o en garantía .....</i>	—	—	—	—	—	—
<b>6. Cartera de inversión a vencimiento .....</b>	<b>—</b>	<b>316.032</b>	<b>148.661</b>	<b>116.524</b>	<b>1.246.915</b>	<b>121.058</b>
<i>Pro-memoria: Prestados o en garantía .....</i>	—	316.032	111.399	—	1.050.791	—
<b>9. Ajustes a activos financieros por macro-coberturas .....</b>	<b>—</b>	<b>—</b>	<b>—</b>	<b>—</b>	<b>—</b>	<b>—</b>
<b>10. Derivados de cobertura .....</b>	<b>6.439</b>	<b>63.249</b>	<b>928</b>	<b>50.958</b>	<b>113.681</b>	<b>36.474</b>
<b>11. Activos no corrientes en venta .....</b>	<b>681</b>	<b>1.606</b>	<b>1.611</b>	<b>1.892</b>	<b>7.194</b>	<b>718</b>
11.1. Depósitos en entidades de crédito .....	—	—	—	—	—	—
11.2. Crédito a la clientela .....	—	—	—	—	—	—
11.3. Valores representativos de deuda.....	—	—	—	—	—	—
11.4. Instrumentos de capital .....	—	—	—	—	—	—
11.5. Activo material .....	681	1.606	1.611	1.892	7.194	718
11.6. Resto de activos .....	—	—	—	—	—	—
<b>12. Participaciones .....</b>	<b>28.532</b>	<b>38.256</b>	<b>5.130</b>	<b>147.111</b>	<b>249.290</b>	<b>214.320</b>
12.1. Entidades asociadas .....	8.920	38.256	5.130	147.111	249.290	214.320
12.2. Entidades multigrupo .....	19.612	—	—	—	—	—
<b>13. Contratos de Seguros vinculados a Pensiones .....</b>	<b>—</b>	<b>—</b>	<b>—</b>	<b>—</b>	<b>145.645</b>	<b>368</b>
<b>14. Activos por reaseguros .....</b>	<b>—</b>	<b>—</b>	<b>—</b>	<b>10.824</b>	<b>—</b>	<b>1.804</b>
<b>15. Activo material .....</b>	<b>240.643</b>	<b>235.025</b>	<b>106.471</b>	<b>360.211</b>	<b>838.834</b>	<b>302.089</b>
15.1. De uso propio .....	143.656	179.613	73.488	307.137	673.819	257.762
15.2. Inversiones inmobiliarias .....	84.201	17.026	752	25.852	38.385	21.220
15.3. Otros activos cedidos en arrendamiento operativo .....	—	—	—	17.124	—	—
15.4. Afecto a la Obra Social .....	12.786	38.386	32.231	10.098	126.630	23.107
<i>Pro-memoria: Adquirido en arrendamiento financiero .....</i>	—	—	—	—	—	—
<b>16. Activo intangible.....</b>	<b>6.878</b>	<b>5.349</b>	<b>4.739</b>	<b>5.456</b>	<b>24.585</b>	<b>62.465</b>
16.1. Fondo de comercio .....	—	—	577	—	883	96
16.2. Otro activo intangible .....	6.878	5.349	4.162	5.456	23.702	62.369
<b>17. Activos fiscales .....</b>	<b>36.126</b>	<b>57.435</b>	<b>43.340</b>	<b>168.857</b>	<b>311.584</b>	<b>99.702</b>
17.1. Corrientes .....	46	1.517	15.150	29.129	91.399	16.922
17.2. Diferidos .....	36.080	55.918	28.190	139.728	220.185	82.780
<b>18. Periodificaciones .....</b>	<b>2.093</b>	<b>3.282</b>	<b>875</b>	<b>2.467</b>	<b>46.327</b>	<b>6.784</b>
<b>19. Otros activos .....</b>	<b>5.341</b>	<b>33.544</b>	<b>7.825</b>	<b>36.981</b>	<b>302.618</b>	<b>316.667</b>
19.1. Existencias.....	—	26.210	7.578	18.736	183.102	309.009
19.2. Resto .....	5.341	7.334	247	18.245	119.516	7.658
<b>TOTAL ACTIVO .....</b>	<b>4.547.403</b>	<b>9.795.165</b>	<b>5.722.105</b>	<b>16.472.988</b>	<b>42.812.926</b>	<b>19.395.920</b>
<b>PRO-MEMORIA</b>						
<b>1. Riesgos contingentes .....</b>	<b>301.135</b>	<b>728.595</b>	<b>355.699</b>	<b>869.780</b>	<b>3.250.622</b>	<b>1.128.754</b>
1.1. Garantías financieras .....	300.440	723.269	350.727	693.914	3.153.230	1.128.753
1.2. Activos afectos a obligaciones de terceros.....	695	5.326	2.092	15	—	1
1.3. Otros riesgos contingentes .....	—	—	2.880	175.851	97.392	—
<b>2. Compromisos contingentes .....</b>	<b>498.844</b>	<b>1.823.295</b>	<b>899.704</b>	<b>2.647.007</b>	<b>7.539.118</b>	<b>3.493.457</b>
2.1. Disponibles por terceros .....	455.714	1.708.767	820.746	2.619.932	7.406.229	3.379.889
2.2. Otros compromisos .....	43.130	114.528	78.958	27.075	132.889	113.568

## Balances Públicos Consolidados de las Cajas de Ahorros

DICIEMBRE 2006 (Saldos en Miles de euros)

	Círculo de Burgos	Caja de Burgos	Caja de Extremadura	CajaSur	Caixa Galicia	CCM
<b>PASIVO</b>						
<b>1. Cartera de Negociación.....</b>	<b>132</b>	<b>8.528</b>	<b>110</b>	<b>860</b>	<b>335.623</b>	<b>2.584</b>
1.1. Depósitos de entidades de crédito .....	—	—	—	—	—	—
1.2. Oper. del mdo. monetario a través de entid. de contrapartida .....	—	—	—	—	—	—
1.3. Depósitos de la clientela .....	—	—	—	—	—	—
1.4. Débitos representados por valores negociables .....	—	—	—	—	—	—
1.5. Derivados de negociación .....	132	8.528	110	860	335.617	2.584
1.6. Posiciones cortas de valores .....	—	—	—	—	6	—
<b>2. Otros pas. financ. a valor razonable con cambios en p. y g. ....</b>	<b>95.311</b>	<b>—</b>	<b>—</b>	<b>—</b>	<b>—</b>	<b>7.300</b>
2.1. Depósitos de entidades de crédito .....	—	—	—	—	—	—
2.2. Depósitos de la clientela .....	95.311	—	—	—	—	7.300
2.3. Débitos representados por valores negociables .....	—	—	—	—	—	—
<b>3. Pas. financ. a valor razonable con cambios en patrim. neto .....</b>	<b>—</b>	<b>—</b>	<b>—</b>	<b>—</b>	<b>—</b>	<b>—</b>
3.1. Depósitos de entidades de crédito .....	—	—	—	—	—	—
3.2. Depósitos de la clientela .....	—	—	—	—	—	—
3.3. Débitos representados por valores negociables .....	—	—	—	—	—	—
<b>4. Pasivos financieros a coste amortizado .....</b>	<b>3.786.589</b>	<b>8.298.824</b>	<b>5.184.716</b>	<b>14.537.529</b>	<b>38.240.460</b>	<b>17.080.959</b>
4.1. Depósitos de bancos centrales .....	50.000	28.849	—	—	1.826.411	—
4.2. Depósitos de entidades de crédito .....	172.966	608.124	226.670	1.013.853	7.054.187	1.415.757
4.3. Oper. del mdo. monetario a través de entid. de contrapartida .....	—	—	—	—	—	—
4.4. Depósitos de la clientela .....	3.244.162	5.973.202	4.713.744	11.603.125	21.679.655	13.278.168
4.5. Débitos representados por valores negociables .....	303.561	1.610.154	—	1.445.598	6.395.864	1.137.833
4.6. Pasivos subordinados .....	—	—	215.105	325.114	845.682	681.201
4.7. Otros pasivos financieros .....	15.900	78.495	29.197	149.839	438.661	568.000
<b>10. Ajustes a pasivos financieros por macro-coberturas .....</b>	<b>—</b>	<b>—</b>	<b>—</b>	<b>—</b>	<b>—</b>	<b>—</b>
<b>11. Derivados de cobertura .....</b>	<b>20.142</b>	<b>99.197</b>	<b>927</b>	<b>71.721</b>	<b>214.705</b>	<b>83.578</b>
<b>12. Pasivos asociados con activos no corrientes en venta .....</b>	<b>—</b>	<b>—</b>	<b>—</b>	<b>—</b>	<b>—</b>	<b>—</b>
12.1. Depósitos de bancos centrales .....	—	—	—	—	—	—
12.2. Depósitos de entidades de crédito .....	—	—	—	—	—	—
12.3. Depósitos de la clientela .....	—	—	—	—	—	—
12.4. Débitos representados por valores negociables .....	—	—	—	—	—	—
12.5. Restos de pasivos .....	—	—	—	—	—	—
<b>13. Pasivos por contratos de seguros .....</b>	<b>—</b>	<b>—</b>	<b>—</b>	<b>416.176</b>	<b>—</b>	<b>341.275</b>
<b>14. Provisiones .....</b>	<b>57.340</b>	<b>27.891</b>	<b>29.205</b>	<b>217.706</b>	<b>323.924</b>	<b>137.714</b>
14.1. Fondos para pensiones y obligaciones similares .....	18.688	15.300	19.009	105.540	255.827	94.987
14.2. Provisiones para impuestos .....	—	—	193	1.932	—	18.608
14.3. Provisiones para riesgos y compromisos contingentes .....	25.586	8.353	4.438	22.013	49.511	15.835
14.4. Otras provisiones .....	13.066	4.238	5.565	88.221	18.586	8.284
<b>15. Pasivos fiscales .....</b>	<b>60.596</b>	<b>154.233</b>	<b>39.826</b>	<b>131.927</b>	<b>426.670</b>	<b>224.406</b>
15.1. Corrientes .....	1.576	5.827	22.886	44.098	4.782	25.782
15.2. Diferidos .....	59.020	148.406	16.940	87.829	421.888	198.624
<b>16. Periodificaciones .....</b>	<b>6.871</b>	<b>35.160</b>	<b>13.610</b>	<b>21.093</b>	<b>82.211</b>	<b>44.855</b>
<b>17. Otros pasivos .....</b>	<b>18.043</b>	<b>60.782</b>	<b>44.929</b>	<b>21.540</b>	<b>228.635</b>	<b>69.453</b>
17.1. Fondo Obra social .....	17.378	52.723	43.318	19.997	201.673	36.043
17.2. Resto .....	665	8.059	1.611	1.543	26.962	33.410
<b>18. Capital con naturaleza de pasivo financiero .....</b>	<b>—</b>	<b>—</b>	<b>—</b>	<b>150.000</b>	<b>390.604</b>	<b>204.990</b>
<b>TOTAL PASIVO .....</b>	<b>4.045.024</b>	<b>8.684.615</b>	<b>5.313.323</b>	<b>15.568.552</b>	<b>40.242.832</b>	<b>18.197.114</b>
<b>PATRIMONIO NETO</b>						
<b>1. Intereses minoritarios .....</b>	<b>50</b>	<b>16.025</b>	<b>—</b>	<b>3.307</b>	<b>1.870</b>	<b>9.103</b>
<b>2. Ajustes por valoración .....</b>	<b>51.816</b>	<b>282.289</b>	<b>26.618</b>	<b>90.757</b>	<b>764.925</b>	<b>375.553</b>
2.1. Activos financieros disponibles para la venta .....	51.643	282.164	26.832	90.757	764.925	375.445
2.2. Pasiv. finan. a valor razonable con cambios en el patrim. neto ..	—	—	—	—	—	—
2.3. Coberturas de los flujos de efectivo .....	173	-108	—	—	—	108
2.4. Coberturas de inver. netas en negocios en el extranjero .....	—	—	—	—	—	—
2.5. Diferencias de cambio .....	—	233	-214	—	—	—
2.6. Activos no corrientes en venta .....	—	—	—	—	—	—
<b>3. Fondos propios .....</b>	<b>450.513</b>	<b>812.236</b>	<b>382.164</b>	<b>810.372</b>	<b>1.803.299</b>	<b>814.150</b>
3.1. Capital o fondo de dotación .....	—	—	1	6	60	18
3.1.1. Emitido .....	—	—	1	6	60	18
3.1.2. Pendiente de desembolso no exigido (-) .....	—	—	—	—	—	—
3.2. Prima de emisión .....	—	—	—	—	—	3.716
3.3. Reservas .....	419.255	705.397	335.720	719.987	1.446.376	617.979
3.3.1. Reservas (pérdidas) acumuladas .....	416.331	705.460	335.746	672.424	1.430.912	613.739
3.3.2. Remanente .....	—	—	—	—	—	662
3.3.3. Reservas (pdas.) de ent. valoradas por metodo participac. ..	2.924	-63	-26	47.563	15.464	3.578
3.3.3.1. Entidades asociadas .....	1.127	-63	-26	47.563	15.464	3.578
3.3.3.1. Entidades multigrupo .....	1.797	—	—	—	—	—
3.4. Otros instrumentos de capital .....	—	—	—	—	—	—
3.4.1. De instrumentos financieros compuestos .....	—	—	—	—	—	—
3.4.2. Resto .....	—	—	—	—	—	—
3.5. Menos: Valores propios .....	—	—	—	—	—	—
3.6. Cuotas participativas y fondos asociados .....	—	—	—	—	—	—
3.6.1. Cuotas participativas .....	—	—	—	—	—	—
3.6.2. Fondo de reservas de cuotaparticipes .....	—	—	—	—	—	—
3.6.3. Fondo de estabilización .....	—	—	—	—	—	—
3.7. Resultado atribuido al grupo .....	31.258	106.839	46.443	90.379	356.863	192.437
3.8. Menos: Dividendo y retribuciones .....	—	—	—	—	—	—
<b>TOTAL PATRIMONIO NETO .....</b>	<b>502.379</b>	<b>1.110.550</b>	<b>408.782</b>	<b>904.436</b>	<b>2.570.094</b>	<b>1.198.806</b>
<b>TOTAL PATRIMONIO NETO Y PASIVO .....</b>	<b>4.547.403</b>	<b>9.795.165</b>	<b>5.722.105</b>	<b>16.472.988</b>	<b>42.812.926</b>	<b>19.395.920</b>

**Balances Públicos Consolidados  
de las Cajas de Ahorros  
DICIEMBRE 2006** (Saldos en Miles de euros)

	Caixa de Girona	Caja Granada	Caja de Guadalajara	Caja de Jaén	Caja España	Caja Rioja
<b>ACTIVO</b>						
<b>1. Caja y depósitos en bancos centrales.....</b>	<b>82.659</b>	<b>170.586</b>	<b>21.381</b>	<b>13.471</b>	<b>310.681</b>	<b>56.943</b>
<b>2. Cartera de negociación .....</b>	<b>15.518</b>	<b>3.836</b>	<b>3.010</b>	<b>—</b>	<b>11.906</b>	<b>142</b>
2.1. Depósitos en entidades de crédito .....	—	—	—	—	—	—
2.2. Oper. del mdo. monetario a través de entid. de contrapartida....	—	—	—	—	—	—
2.3. Crédito a la clientela.....	—	—	—	—	—	—
2.4. Valores representativos de deuda .....	—	—	—	—	9.904	—
2.5. Otros instrumentos de capital .....	—	2.390	2.378	—	1.891	—
2.6. Derivados de negociación .....	15.518	1.446	632	—	111	142
Pro-memoria: Prestados o en garantía .....	—	—	—	—	—	—
<b>3. Otros act. financ. a valor razonable con cambios en p. y g.....</b>	<b>9.045</b>	<b>20.971</b>	<b>—</b>	<b>—</b>	<b>20.154</b>	<b>—</b>
3.1. Depósitos en entidades de crédito .....	—	—	—	—	—	—
3.2. Oper. del mdo. monetario a través de entid. de contrapartida....	—	—	—	—	—	—
3.3. Crédito a la clientela.....	—	—	—	—	—	—
3.4. Valores representativos de deuda .....	9.045	20.971	—	—	20.154	—
3.5. Otros instrumentos de capital .....	—	—	—	—	—	—
Pro-memoria: Prestados o en garantía .....	—	13.855	—	—	—	—
<b>4. Activos financieros disponibles para la venta .....</b>	<b>816.271</b>	<b>1.355.960</b>	<b>128.234</b>	<b>34.213</b>	<b>2.000.289</b>	<b>305.557</b>
4.1. Valores representativos de deuda .....	643.198	943.366	119.434	22.947	1.278.334	273.985
4.2. Otros instrumentos de capital .....	173.073	412.594	8.800	11.266	721.955	31.572
Pro-memoria: Prestados o en garantía .....	387.070	767.724	11.662	—	1.113.155	132.874
<b>5. Inversiones Crediticias .....</b>	<b>5.391.668</b>	<b>10.699.350</b>	<b>1.015.536</b>	<b>743.474</b>	<b>16.089.404</b>	<b>2.426.338</b>
5.1. Depósitos en entidades de crédito .....	403.039	655.264	78.844	147.153	2.083.329	41.387
5.2. Oper. del mdo. monetario a través de entid. de contrapartida....	—	—	—	—	—	—
5.3. Crédito a la clientela.....	4.956.449	9.976.657	930.747	589.311	13.947.188	2.373.730
5.4. Valores representativos de deuda .....	—	—	—	—	—	—
5.5. Otros activos financieros .....	32.180	67.429	5.945	7.010	58.887	11.221
Pro-memoria: Prestados o en garantía .....	74.626	—	—	—	682.668	34.274
<b>6. Cartera de inversión a vencimiento .....</b>	<b>—</b>	<b>3.605</b>	<b>14.384</b>	<b>—</b>	<b>1.754.264</b>	<b>—</b>
Pro-memoria: Prestados o en garantía .....	—	1.804	—	—	1.722.075	—
<b>9. Ajustes a activos financieros por macro-coberturas .....</b>	<b>—</b>	<b>—</b>	<b>—</b>	<b>—</b>	<b>—</b>	<b>—</b>
<b>10. Derivados de cobertura .....</b>	<b>6.755</b>	<b>31.955</b>	<b>459</b>	<b>1.202</b>	<b>62.723</b>	<b>9.079</b>
<b>11. Activos no corrientes en venta .....</b>	<b>842</b>	<b>2.659</b>	<b>13</b>	<b>286</b>	<b>4.410</b>	<b>310</b>
11.1. Depósitos en entidades de crédito .....	—	—	—	—	—	—
11.2. Crédito a la clientela .....	—	—	—	—	—	—
11.3. Valores representativos de deuda.....	—	—	—	—	—	—
11.4. Instrumentos de capital.....	—	—	—	—	—	—
11.5. Activo material .....	842	2.659	13	286	4.410	310
11.6. Resto de activos .....	—	—	—	—	—	—
<b>12. Participaciones .....</b>	<b>22.891</b>	<b>83.386</b>	<b>15.446</b>	<b>4.121</b>	<b>49.138</b>	<b>15.269</b>
12.1. Entidades asociadas .....	16.224	83.382	5.946	4.121	49.138	15.269
12.2. Entidades multigrupo .....	6.667	4	9.500	—	—	—
<b>13. Contratos de Seguros vinculados a Pensiones .....</b>	<b>413</b>	<b>—</b>	<b>—</b>	<b>—</b>	<b>—</b>	<b>—</b>
<b>14. Activos por reaseguros .....</b>	<b>—</b>	<b>1.056</b>	<b>—</b>	<b>—</b>	<b>—</b>	<b>—</b>
<b>15. Activo material .....</b>	<b>87.645</b>	<b>245.327</b>	<b>29.240</b>	<b>26.411</b>	<b>326.921</b>	<b>69.675</b>
15.1. De uso propio .....	81.462	229.631	25.262	25.403	299.566	56.817
15.2. Inversiones inmobiliarias .....	1.638	3.068	3.690	332	1.722	3.682
15.3. Otros activos cedidos en arrendamiento operativo .....	—	—	—	618	—	55
15.4. Afecto a la Obra Social .....	4.545	12.628	288	58	25.633	9.121
Pro-memoria: Adquirido en arrendamiento financiero .....	—	—	592	—	—	—
<b>16. Activo intangible.....</b>	<b>2.895</b>	<b>10.021</b>	<b>1.147</b>	<b>1.609</b>	<b>11.950</b>	<b>2.105</b>
16.1. Fondo de comercio .....	—	—	—	—	346	—
16.2. Otro activo intangible .....	2.895	10.021	1.147	1.609	11.604	2.105
<b>17. Activos fiscales .....</b>	<b>27.805</b>	<b>83.945</b>	<b>6.785</b>	<b>3.588</b>	<b>168.954</b>	<b>17.953</b>
17.1. Corrientes .....	4.268	6.900	—	91	21.702	1.700
17.2. Diferidos.....	23.537	77.045	6.785	3.497	147.252	16.253
<b>18. Periodificaciones .....</b>	<b>4.625</b>	<b>25.815</b>	<b>387</b>	<b>93</b>	<b>2.462</b>	<b>934</b>
<b>19. Otros activos .....</b>	<b>22.261</b>	<b>52.403</b>	<b>1.891</b>	<b>1.734</b>	<b>124.540</b>	<b>2.380</b>
19.1. Existencias.....	—	48.050	—	202	75.359	1
19.2. Resto .....	22.261	4.353	1.891	1.532	49.181	2.379
<b>TOTAL ACTIVO .....</b>	<b>6.491.293</b>	<b>12.790.875</b>	<b>1.237.913</b>	<b>830.202</b>	<b>20.937.796</b>	<b>2.906.685</b>
<b>PRO-MEMORIA</b>						
<b>1. Riesgos contingentes .....</b>	<b>192.687</b>	<b>411.242</b>	<b>60.401</b>	<b>29.164</b>	<b>898.222</b>	<b>201.934</b>
1.1. Garantías financieras .....	192.119	411.242	59.374	29.164	875.583	201.934
1.2. Activos afectos a obligaciones de terceros.....	—	—	—	—	—	—
1.3. Otros riesgos contingentes .....	568	—	1.027	—	22.639	—
<b>2. Compromisos contingentes .....</b>	<b>1.358.127</b>	<b>1.429.217</b>	<b>242.751</b>	<b>76.985</b>	<b>2.948.489</b>	<b>839.128</b>
2.1. Disponibles por terceros .....	1.280.416	1.371.976	233.713	64.248	2.809.085	730.372
2.2. Otros compromisos .....	77.711	57.241	9.038	12.737	139.404	108.756

## Balances Públicos Consolidados de las Cajas de Ahorros

**DICIEMBRE 2006** (Saldos en Miles de euros)

	Caixa de Girona	Caja Granada	Caja de Guadalajara	Caja de Jaén	Caja España	Caja Rioja
<b>PASIVO</b>						
<b>1. Cartera de Negociación.....</b>	<b>1.334</b>	<b>2.579</b>	<b>—</b>	<b>—</b>	<b>245</b>	<b>119</b>
1.1. Depósitos de entidades de crédito .....	—	—	—	—	—	—
1.2. Oper. del mdo. monetario a través de entid. de contrapartida .....	—	—	—	—	—	—
1.3. Depósitos de la clientela .....	—	—	—	—	—	—
1.4. Débitos representados por valores negociables .....	—	—	—	—	—	—
1.5. Derivados de negociación .....	1.334	2.579	—	—	245	119
1.6. Posiciones cortas de valores .....	—	—	—	—	—	—
<b>2. Otros pas. financ. a valor razonable con cambios en p. y g. ....</b>	<b>—</b>	<b>—</b>	<b>22.572</b>	<b>—</b>	<b>—</b>	<b>—</b>
2.1. Depósitos de entidades de crédito .....	—	—	—	—	—	—
2.2. Depósitos de la clientela .....	—	—	22.572	—	—	—
2.3. Débitos representados por valores negociables .....	—	—	—	—	—	—
<b>3. Pas. financ. a valor razonable con cambios en patrim. neto .....</b>	<b>—</b>	<b>—</b>	<b>—</b>	<b>—</b>	<b>—</b>	<b>—</b>
3.1. Depósitos de entidades de crédito .....	—	—	—	—	—	—
3.2. Depósitos de la clientela .....	—	—	—	—	—	—
3.3. Débitos representados por valores negociables .....	—	—	—	—	—	—
<b>4. Pasivos financieros a coste amortizado .....</b>	<b>5.907.771</b>	<b>11.698.461</b>	<b>1.143.014</b>	<b>760.583</b>	<b>18.942.755</b>	<b>2.611.546</b>
4.1. Depósitos de bancos centrales .....	—	—	—	—	48.849	—
4.2. Depósitos de entidades de crédito .....	435.344	887.948	10.565	35	2.192.590	108.308
4.3. Oper. del mdo. monetario a través de entid. de contrapartida .....	—	—	—	—	—	—
4.4. Depósitos de la clientela .....	5.108.248	9.973.515	1.067.120	733.530	14.241.891	2.194.131
4.5. Débitos representados por valores negociables .....	197.620	353.398	—	—	1.954.054	232.661
4.6. Pasivos subordinados .....	150.052	391.791	56.640	19.991	429.046	60.421
4.7. Otros pasivos financieros .....	16.507	91.809	8.689	7.027	76.325	16.025
<b>10. Ajustes a pasivos financieros por macro-coberturas .....</b>	<b>—</b>	<b>—</b>	<b>—</b>	<b>—</b>	<b>—</b>	<b>—</b>
<b>11. Derivados de cobertura .....</b>	<b>29.177</b>	<b>29.424</b>	<b>4.398</b>	<b>2.647</b>	<b>56.917</b>	<b>2.821</b>
<b>12. Pasivos asociados con activos no corrientes en venta .....</b>	<b>—</b>	<b>—</b>	<b>—</b>	<b>—</b>	<b>—</b>	<b>—</b>
12.1. Depósitos de bancos centrales .....	—	—	—	—	—	—
12.2. Depósitos de entidades de crédito .....	—	—	—	—	—	—
12.3. Depósitos de la clientela .....	—	—	—	—	—	—
12.4. Débitos representados por valores negociables .....	—	—	—	—	—	—
12.5. Restos de pasivos .....	—	—	—	—	—	—
<b>13. Pasivos por contratos de seguros .....</b>	<b>—</b>	<b>5.268</b>	<b>—</b>	<b>—</b>	<b>—</b>	<b>—</b>
<b>14. Provisiones .....</b>	<b>15.263</b>	<b>60.903</b>	<b>2.955</b>	<b>1.599</b>	<b>232.477</b>	<b>18.090</b>
14.1. Fondos para pensiones y obligaciones similares .....	11.859	35.190	2.214	922	92.816	14.314
14.2. Provisiones para impuestos .....	—	6.200	—	—	2.532	—
14.3. Provisiones para riesgos y compromisos contingentes .....	2.202	10.114	741	546	12.788	3.740
14.4. Otras provisiones .....	1.202	9.399	—	131	124.341	36
<b>15. Pasivos fiscales .....</b>	<b>47.440</b>	<b>121.436</b>	<b>835</b>	<b>4.637</b>	<b>116.522</b>	<b>12.342</b>
15.1. Corrientes .....	10.125	14.961	7	716	10.716	508
15.2. Diferidos .....	37.315	106.475	828	3.921	105.806	11.834
<b>16. Periodificaciones .....</b>	<b>9.464</b>	<b>24.398</b>	<b>2.078</b>	<b>4.197</b>	<b>56.048</b>	<b>3.774</b>
<b>17. Otros pasivos .....</b>	<b>34.399</b>	<b>31.732</b>	<b>1.564</b>	<b>969</b>	<b>118.225</b>	<b>16.024</b>
17.1. Fondo Obra social .....	6.444	31.732	323	947	79.025	14.927
17.2. Resto .....	27.955	—	1.241	22	39.200	1.097
<b>18. Capital con naturaleza de pasivo financiero .....</b>	<b>—</b>	<b>—</b>	<b>—</b>	<b>—</b>	<b>210.842</b>	<b>25.109</b>
<b>TOTAL PASIVO .....</b>	<b>6.044.848</b>	<b>11.974.201</b>	<b>1.177.416</b>	<b>774.632</b>	<b>19.734.031</b>	<b>2.689.825</b>
<b>PATRIMONIO NETO</b>						
<b>1. Intereses minoritarios .....</b>	<b>—</b>	<b>52</b>	<b>6</b>	<b>—</b>	<b>388</b>	<b>—</b>
<b>2. Ajustes por valoración .....</b>	<b>73.224</b>	<b>165.685</b>	<b>-1.343</b>	<b>1.931</b>	<b>196.592</b>	<b>6.318</b>
2.1. Activos financieros disponibles para la venta .....	73.224	164.817	-1.343	1.931	196.592	6.180
2.2. Pasiv. finan. a valor razonable con cambios en el patrim. neto ..	—	—	—	—	—	—
2.3. Coberturas de los flujos de efectivo .....	—	868	—	—	—	138
2.4. Coberturas de inver. netas en negocios en el extranjero .....	—	—	—	—	—	—
2.5. Diferencias de cambio .....	—	—	—	—	—	—
2.6. Activos no corrientes en venta .....	—	—	—	—	—	—
<b>3. Fondos propios .....</b>	<b>373.221</b>	<b>650.937</b>	<b>61.834</b>	<b>53.639</b>	<b>1.006.785</b>	<b>210.542</b>
3.1. Capital o fondo de dotación .....	6	1.101	9	1.503	9	3
3.1.1. Emitido .....	6	1.101	9	1.503	9	3
3.1.2. Pendiente de desembolso no exigido (-) .....	—	—	—	—	—	—
3.2. Prima de emisión .....	—	—	—	—	—	—
3.3. Reservas .....	332.223	554.130	54.256	47.939	902.531	193.176
3.3.1. Reservas (pérdidas) acumuladas .....	329.398	553.679	53.639	48.036	892.836	190.932
3.3.2. Remanente .....	—	—	—	—	—	—
3.3.3. Reservas (pdas.) de ent. valoradas por metodo participac. ..	2.825	451	617	-97	9.695	2.244
3.3.3.1. Entidades asociadas .....	2.675	1.727	617	-97	9.695	2.244
3.3.3.1. Entidades multigrupo .....	150	-1.276	—	—	—	—
3.4. Otros instrumentos de capital .....	—	—	—	—	—	—
3.4.1. De instrumentos financieros compuestos .....	—	—	—	—	—	—
3.4.2. Resto .....	—	—	—	—	—	—
3.5. Menos: Valores propios .....	—	—	—	—	—	—
3.6. Cuotas participativas y fondos asociados .....	—	—	—	—	—	—
3.6.1. Cuotas participativas .....	—	—	—	—	—	—
3.6.2. Fondo de reservas de cuotaparticipes .....	—	—	—	—	—	—
3.6.3. Fondo de estabilización .....	—	—	—	—	—	—
3.7. Resultado atribuido al grupo .....	40.992	95.706	7.569	4.197	104.245	17.363
3.8. Menos: Dividendo y retribuciones .....	—	—	—	—	—	—
<b>TOTAL PATRIMONIO NETO .....</b>	<b>446.445</b>	<b>816.674</b>	<b>60.497</b>	<b>55.570</b>	<b>1.203.765</b>	<b>216.860</b>
<b>TOTAL PATRIMONIO NETO Y PASIVO .....</b>	<b>6.491.293</b>	<b>12.790.875</b>	<b>1.237.913</b>	<b>830.202</b>	<b>20.937.796</b>	<b>2.906.685</b>

## Balances Públicos Consolidados de las Cajas de Ahorros

DICIEMBRE 2006 (SalDOS en Miles de euros)

	Caja Madrid	Unicaja	Caixa de Manlleu	Caixa Manresa	Caixa Laietana	Caja Murcia
<b>ACTIVO</b>						
<b>1. Caja y depósitos en bancos centrales.....</b>	<b>1.506.668</b>	<b>387.785</b>	<b>35.830</b>	<b>65.591</b>	<b>86.501</b>	<b>134.716</b>
<b>2. Cartera de negociación .....</b>	<b>4.833.047</b>	<b>176.476</b>	<b>2.278</b>	<b>—</b>	<b>15.782</b>	<b>25.176</b>
2.1. Depósitos en entidades de crédito .....	—	—	—	—	—	—
2.2. Oper. del mdo. monetario a través de entid. de contrapartida....	—	—	—	—	—	—
2.3. Crédito a la clientela.....	723.795	—	—	—	—	—
2.4. Valores representativos de deuda .....	529.737	161.202	1.281	—	—	—
2.5. Otros instrumentos de capital .....	7.657	5.828	—	—	3.215	10.638
2.6. Derivados de negociación .....	3.571.858	9.446	997	—	12.567	14.538
<i>Pro-memoria: Prestados o en garantía .....</i>	<i>224.078</i>	<i>—</i>	<i>—</i>	<i>—</i>	<i>—</i>	<i>—</i>
<b>3. Otros act. financ. a valor razonable con cambios en p. y g.....</b>	<b>90.753</b>	<b>—</b>	<b>—</b>	<b>7.878</b>	<b>—</b>	<b>34.798</b>
3.1. Depósitos en entidades de crédito .....	—	—	—	—	—	—
3.2. Oper. del mdo. monetario a través de entid. de contrapartida....	—	—	—	—	—	—
3.3. Crédito a la clientela.....	—	—	—	7.878	—	—
3.4. Valores representativos de deuda .....	90.753	—	—	—	—	34.798
3.5. Otros instrumentos de capital .....	—	—	—	—	—	—
<i>Pro-memoria: Prestados o en garantía .....</i>	<i>—</i>	<i>—</i>	<i>—</i>	<i>—</i>	<i>—</i>	<i>—</i>
<b>4. Activos financieros disponibles para la venta .....</b>	<b>17.774.713</b>	<b>3.718.535</b>	<b>158.396</b>	<b>193.505</b>	<b>648.108</b>	<b>1.673.505</b>
4.1. Valores representativos de deuda .....	10.844.607	1.239.793	134.303	124.424	519.062	481.604
4.2. Otros instrumentos de capital .....	6.930.106	2.478.742	24.093	69.081	129.046	1.191.901
<i>Pro-memoria: Prestados o en garantía .....</i>	<i>9.084.850</i>	<i>1.036.779</i>	<i>77.068</i>	<i>8.787</i>	<i>331.981</i>	<i>436.719</i>
<b>5. Inversiones Crediticias .....</b>	<b>102.797.338</b>	<b>22.567.212</b>	<b>2.131.659</b>	<b>4.103.815</b>	<b>6.534.309</b>	<b>13.815.360</b>
5.1. Depósitos en entidades de crédito .....	8.031.785	2.029.864	41.757	314.891	362.571	610.408
5.2. Oper. del mdo. monetario a través de entid. de contrapartida....	—	—	—	—	—	—
5.3. Crédito a la clientela.....	94.354.664	20.461.848	2.074.730	3.768.140	6.125.998	13.179.172
5.4. Valores representativos de deuda .....	—	—	—	—	—	—
5.5. Otros activos financieros .....	410.889	75.500	15.172	20.784	45.740	25.780
<i>Pro-memoria: Prestados o en garantía .....</i>	<i>61.690.256</i>	<i>1.549.647</i>	<i>—</i>	<i>—</i>	<i>—</i>	<i>1.047.225</i>
<b>6. Cartera de inversión a vencimiento .....</b>	<b>3.534.970</b>	<b>—</b>	<b>63.641</b>	<b>285.316</b>	<b>—</b>	<b>167.355</b>
<i>Pro-memoria: Prestados o en garantía .....</i>	<i>2.341.447</i>	<i>—</i>	<i>48.250</i>	<i>242.090</i>	<i>—</i>	<i>161.250</i>
<b>9. Ajustes a activos financieros por macro-coberturas .....</b>	<b>—</b>	<b>—</b>	<b>—</b>	<b>—</b>	<b>—</b>	<b>—</b>
<b>10. Derivados de cobertura .....</b>	<b>977.855</b>	<b>13.269</b>	<b>—</b>	<b>40.054</b>	<b>20.955</b>	<b>9.283</b>
<b>11. Activos no corrientes en venta .....</b>	<b>14.179</b>	<b>655</b>	<b>29</b>	<b>79</b>	<b>3.001</b>	<b>800</b>
11.1. Depósitos en entidades de crédito .....	—	—	—	—	—	—
11.2. Crédito a la clientela .....	—	—	—	—	—	—
11.3. Valores representativos de deuda.....	—	—	—	—	—	—
11.4. Instrumentos de capital .....	—	—	—	—	—	—
11.5. Activo material .....	14.179	655	29	79	3.001	800
11.6. Resto de activos .....	—	—	—	—	—	—
<b>12. Participaciones .....</b>	<b>2.103.313</b>	<b>184.439</b>	<b>8</b>	<b>14.742</b>	<b>32.270</b>	<b>48.092</b>
12.1. Entidades asociadas .....	650.419	184.439	—	14.315	32.270	48.092
12.2. Entidades multigrupo .....	1.452.894	—	8	427	—	—
<b>13. Contratos de Seguros vinculados a Pensiones .....</b>	<b>44.103</b>	<b>109.647</b>	<b>856</b>	<b>—</b>	<b>—</b>	<b>—</b>
<b>14. Activos por reaseguros .....</b>	<b>—</b>	<b>—</b>	<b>—</b>	<b>631</b>	<b>1.004</b>	<b>—</b>
<b>15. Activo material .....</b>	<b>2.200.962</b>	<b>714.367</b>	<b>75.356</b>	<b>131.911</b>	<b>365.659</b>	<b>319.824</b>
15.1. De uso propio .....	1.367.818	585.738	57.968	81.119	281.125	307.479
15.2. Inversiones inmobiliarias .....	24.685	47.924	15.312	32.248	78.345	5.469
15.3. Otros activos cedidos en arrendamiento operativo .....	703.709	—	—	—	—	—
15.4. Afecto a la Obra Social .....	104.750	80.705	2.076	18.544	6.189	6.876
<i>Pro-memoria: Adquirido en arrendamiento financiero .....</i>	<i>492.940</i>	<i>15.957</i>	<i>—</i>	<i>7.691</i>	<i>—</i>	<i>4.776</i>
<b>16. Activo intangible.....</b>	<b>61.613</b>	<b>56.026</b>	<b>7.892</b>	<b>11.314</b>	<b>950</b>	<b>18.144</b>
16.1. Fondo de comercio .....	—	52.652	—	127	—	—
16.2. Otro activo intangible .....	61.613	3.374	7.892	11.187	950	18.144
<b>17. Activos fiscales .....</b>	<b>721.988</b>	<b>255.351</b>	<b>13.938</b>	<b>28.927</b>	<b>43.358</b>	<b>91.270</b>
17.1. Corrientes .....	55.619	4.891	3.991	9.486	3.512	3.105
17.2. Diferidos .....	666.369	250.460	9.947	19.441	39.846	88.165
<b>18. Periodificaciones .....</b>	<b>142.240</b>	<b>10.929</b>	<b>1.213</b>	<b>2.708</b>	<b>525</b>	<b>18.645</b>
<b>19. Otros activos .....</b>	<b>148.701</b>	<b>73.025</b>	<b>13.353</b>	<b>124.173</b>	<b>35.576</b>	<b>362.610</b>
19.1. Existencias.....	432	39.549	4.716	112.021	21.083	256.072
19.2. Resto .....	148.269	33.476	8.637	12.152	14.493	106.538
<b>TOTAL ACTIVO .....</b>	<b>136.952.443</b>	<b>28.267.716</b>	<b>2.504.449</b>	<b>5.010.644</b>	<b>7.787.998</b>	<b>16.719.578</b>
<b>PRO-MEMORIA</b>						
<b>1. Riesgos contingentes .....</b>	<b>12.133.152</b>	<b>1.322.216</b>	<b>50.022</b>	<b>293.991</b>	<b>245.357</b>	<b>1.081.234</b>
1.1. Garantías financieras .....	12.133.152	1.321.166	50.022	290.931	245.045	1.081.234
1.2. Activos afectos a obligaciones de terceros.....	—	—	—	3.060	—	—
1.3. Otros riesgos contingentes .....	—	1.050	—	—	312	—
<b>2. Compromisos contingentes .....</b>	<b>21.101.915</b>	<b>4.242.848</b>	<b>438.037</b>	<b>1.197.060</b>	<b>1.079.041</b>	<b>3.143.643</b>
2.1. Disponibles por terceros .....	19.899.794	3.879.791	438.037	1.140.225	883.497	2.804.262
2.2. Otros compromisos .....	1.202.121	363.057	—	56.835	195.544	339.381

## Balances Públicos Consolidados de las Cajas de Ahorros

DICIEMBRE 2006 (Saldos en Miles de euros)

	Caja Madrid	Unicaja	Caixa de Manlleu	Caixa Manresa	Caixa Laietana	Caja Murcia
<b>PASIVO</b>						
<b>1. Cartera de Negociación.....</b>	<b>2.982.275</b>	<b>11.596</b>	<b>1.243</b>	<b>—</b>	<b>5</b>	<b>8.436</b>
1.1. Depósitos de entidades de crédito .....	—	—	—	—	—	—
1.2. Oper. del mdo. monetario a través de entid. de contrapartida .....	—	—	—	—	—	—
1.3. Depósitos de la clientela .....	—	—	—	—	—	—
1.4. Débitos representados por valores negociables .....	—	—	—	—	—	—
1.5. Derivados de negociación .....	2.982.275	11.596	1.243	—	5	8.436
1.6. Posiciones cortas de valores .....	—	—	—	—	—	—
<b>2. Otros pas. financ. a valor razonable con cambios en p. y g. ....</b>	<b>—</b>	<b>—</b>	<b>—</b>	<b>7.878</b>	<b>—</b>	<b>—</b>
2.1. Depósitos de entidades de crédito .....	—	—	—	—	—	—
2.2. Depósitos de la clientela .....	—	—	—	7.878	—	—
2.3. Débitos representados por valores negociables .....	—	—	—	—	—	—
<b>3. Pas. financ. a valor razonable con cambios en patrim. neto .....</b>	<b>—</b>	<b>—</b>	<b>—</b>	<b>—</b>	<b>—</b>	<b>—</b>
3.1. Depósitos de entidades de crédito .....	—	—	—	—	—	—
3.2. Depósitos de la clientela .....	—	—	—	—	—	—
3.3. Débitos representados por valores negociables .....	—	—	—	—	—	—
<b>4. Pasivos financieros a coste amortizado .....</b>	<b>120.300.453</b>	<b>23.858.062</b>	<b>2.333.199</b>	<b>4.486.463</b>	<b>6.695.799</b>	<b>14.611.389</b>
4.1. Depósitos de bancos centrales .....	926.854	—	—	—	—	—
4.2. Depósitos de entidades de crédito .....	8.487.462	1.129.601	37.643	360.631	131.556	1.022.450
4.3. Oper. del mdo. monetario a través de entid. de contrapartida .....	15.045	—	—	—	—	—
4.4. Depósitos de la clientela .....	61.077.903	20.082.216	2.230.010	3.624.521	6.410.072	11.872.875
4.5. Débitos representados por valores negociables .....	45.292.970	2.031.038	—	295.705	—	1.254.351
4.6. Pasivos subordinados .....	3.219.521	420.628	47.213	151.871	115.067	260.420
4.7. Otros pasivos financieros .....	1.280.698	194.579	18.333	53.735	39.104	201.293
<b>10. Ajustes a pasivos financieros por macro-coberturas .....</b>	<b>—</b>	<b>—</b>	<b>—</b>	<b>—</b>	<b>—</b>	<b>—</b>
<b>11. Derivados de cobertura .....</b>	<b>474.416</b>	<b>101.867</b>	<b>8.013</b>	<b>19.882</b>	<b>40.915</b>	<b>29.935</b>
<b>12. Pasivos asociados con activos no corrientes en venta .....</b>	<b>—</b>	<b>—</b>	<b>—</b>	<b>—</b>	<b>—</b>	<b>—</b>
12.1. Depósitos de bancos centrales .....	—	—	—	—	—	—
12.2. Depósitos de entidades de crédito .....	—	—	—	—	—	—
12.3. Depósitos de la clientela .....	—	—	—	—	—	—
12.4. Débitos representados por valores negociables .....	—	—	—	—	—	—
12.5. Restos de pasivos .....	—	—	—	—	—	—
<b>13. Pasivos por contratos de seguros .....</b>	<b>—</b>	<b>—</b>	<b>—</b>	<b>89.980</b>	<b>310.942</b>	<b>—</b>
<b>14. Provisiones .....</b>	<b>353.896</b>	<b>440.572</b>	<b>8.983</b>	<b>7.944</b>	<b>42.012</b>	<b>77.103</b>
14.1. Fondos para pensiones y obligaciones similares .....	49.051	230.337	7.701	1.383	18.183	50.086
14.2. Provisiones para impuestos .....	48.189	—	—	696	13.877	—
14.3. Provisiones para riesgos y compromisos contingentes .....	145.581	16.835	571	4.871	862	23.587
14.4. Otras provisiones .....	111.075	193.400	711	994	9.090	3.430
<b>15. Pasivos fiscales .....</b>	<b>1.289.288</b>	<b>506.045</b>	<b>6.637</b>	<b>27.651</b>	<b>81.481</b>	<b>258.094</b>
15.1. Corrientes .....	90.291	47.746	717	8.510	8.123	18.784
15.2. Diferidos .....	1.198.997	458.299	5.920	19.141	73.358	239.310
<b>16. Periodificaciones .....</b>	<b>495.775</b>	<b>84.384</b>	<b>4.021</b>	<b>12.199</b>	<b>5.326</b>	<b>26.561</b>
<b>17. Otros pasivos .....</b>	<b>372.828</b>	<b>342.678</b>	<b>14.461</b>	<b>21.144</b>	<b>21.193</b>	<b>79.891</b>
17.1. Fondo Obra social .....	168.333	142.783	4.640	20.813	8.725	9.654
17.2. Resto .....	204.495	199.895	9.821	331	12.468	70.237
<b>18. Capital con naturaleza de pasivo financiero .....</b>	<b>1.140.000</b>	<b>—</b>	<b>18.000</b>	<b>30.000</b>	<b>120.101</b>	<b>225.000</b>
<b>TOTAL PASIVO .....</b>	<b>127.408.931</b>	<b>25.345.204</b>	<b>2.394.557</b>	<b>4.703.141</b>	<b>7.317.774</b>	<b>15.316.409</b>
<b>PATRIMONIO NETO</b>						
<b>1. Intereses minoritarios .....</b>	<b>58.978</b>	<b>1.886</b>	<b>97</b>	<b>536</b>	<b>1.583</b>	<b>5.142</b>
<b>2. Ajustes por valoración .....</b>	<b>2.470.518</b>	<b>805.196</b>	<b>3.889</b>	<b>22.330</b>	<b>79.133</b>	<b>443.819</b>
2.1. Activos financieros disponibles para la venta .....	2.473.162	804.707	3.889	28.046	79.133	443.815
2.2. Pasiv. finan. a valor razonable con cambios en el patrim. neto ..	—	—	—	-5.716	—	—
2.3. Coberturas de los flujos de efectivo .....	-2.087	4	—	—	—	4
2.4. Coberturas de inver. netas en negocios en el extranjero .....	—	—	—	—	—	—
2.5. Diferencias de cambio .....	-557	485	—	—	—	—
2.6. Activos no corrientes en venta .....	—	—	—	—	—	—
<b>3. Fondos propios .....</b>	<b>7.014.016</b>	<b>2.115.430</b>	<b>105.906</b>	<b>284.637</b>	<b>389.508</b>	<b>954.208</b>
3.1. Capital o fondo de dotación .....	27	12	—	—	—	18
3.1.1. Emitido .....	27	12	—	—	17.980	18
3.1.2. Pendiente de desembolso no exigido (-) .....	—	—	—	—	-17.980	—
3.2. Prima de emisión .....	—	—	—	—	—	—
3.3. Reservas .....	5.981.027	1.786.651	96.648	246.980	354.138	804.877
3.3.1. Reservas (pérdidas) acumuladas .....	5.774.253	1.779.165	96.648	242.502	350.772	804.932
3.3.2. Remanente .....	—	—	—	—	96	—
3.3.3. Reservas (pdas.) de ent. valoradas por metodo participac. ..	206.774	7.486	—	4.478	3.270	-55
3.3.3.1. Entidades asociadas .....	-111.133	7.486	—	4.478	3.270	-55
3.3.3.1. Entidades multigrupo .....	317.907	—	—	—	—	—
3.4. Otros instrumentos de capital .....	—	24.040	—	—	—	—
3.4.1. De instrumentos financieros compuestos .....	—	—	—	—	—	—
3.4.2. Resto .....	—	24.040	—	—	—	—
3.5. Menos: Valores propios .....	—	—	—	—	—	—
3.6. Cuotas participativas y fondos asociados .....	—	—	—	—	—	—
3.6.1. Cuotas participativas .....	—	—	—	—	—	—
3.6.2. Fondo de reservas de cuotaparticipes .....	—	—	—	—	—	—
3.6.3. Fondo de estabilización .....	—	—	—	—	—	—
3.7. Resultado atribuido al grupo .....	1.032.962	304.727	9.258	37.657	35.370	149.813
3.8. Menos: Dividendo y retribuciones .....	—	—	—	—	—	-500
<b>TOTAL PATRIMONIO NETO .....</b>	<b>9.543.512</b>	<b>2.922.512</b>	<b>109.892</b>	<b>307.503</b>	<b>470.224</b>	<b>1.403.169</b>
<b>TOTAL PATRIMONIO NETO Y PASIVO .....</b>	<b>136.952.443</b>	<b>28.267.716</b>	<b>2.504.449</b>	<b>5.010.644</b>	<b>7.787.998</b>	<b>16.719.578</b>

## Balances Públicos Consolidados de las Cajas de Ahorros

DICIEMBRE 2006 (SalDOS en Miles de euros)

	Caixa Ontinyent	Cajastur	Sa Nostra	La Caja de Canarias	Caja Navarra	Caixa Pollença
<b>ACTIVO</b>						
<b>1. Caja y depósitos en bancos centrales.....</b>	<b>9.524</b>	<b>179.325</b>	<b>131.290</b>	<b>114.414</b>	<b>178.509</b>	<b>3.074</b>
<b>2. Cartera de negociación .....</b>	<b>264</b>	<b>100.354</b>	<b>2.212</b>	<b>3.919</b>	<b>77.185</b>	<b>526</b>
2.1. Depósitos en entidades de crédito .....	—	—	—	—	—	—
2.2. Oper. del mdo. monetario a través de entid. de contrapartida....	—	—	—	—	—	—
2.3. Crédito a la clientela.....	—	—	—	—	—	—
2.4. Valores representativos de deuda .....	—	—	151	—	—	—
2.5. Otros instrumentos de capital .....	—	93.820	—	1.163	8.651	—
2.6. Derivados de negociación .....	264	6.534	2.061	2.756	68.534	526
<i>Pro-memoria: Prestados o en garantía .....</i>	—	—	—	—	—	—
<b>3. Otros act. financ. a valor razonable con cambios en p. y g.....</b>	<b>—</b>	<b>54.582</b>	<b>8.817</b>	<b>30.443</b>	<b>—</b>	<b>—</b>
3.1. Depósitos en entidades de crédito .....	—	—	104	—	—	—
3.2. Oper. del mdo. monetario a través de entid. de contrapartida....	—	—	—	—	—	—
3.3. Crédito a la clientela.....	—	—	—	—	—	—
3.4. Valores representativos de deuda .....	—	54.582	4.457	30.443	—	—
3.5. Otros instrumentos de capital .....	—	—	4.256	—	—	—
<i>Pro-memoria: Prestados o en garantía .....</i>	—	42.247	—	3.727	—	—
<b>4. Activos financieros disponibles para la venta .....</b>	<b>17.184</b>	<b>2.088.541</b>	<b>1.097.342</b>	<b>471.623</b>	<b>657.694</b>	<b>522</b>
4.1. Valores representativos de deuda .....	14.874	346.900	819.127	365.094	278.468	2
4.2. Otros instrumentos de capital .....	2.310	1.741.641	278.215	106.529	379.226	520
<i>Pro-memoria: Prestados o en garantía .....</i>	—	7.925	121.582	26.562	297.138	—
<b>5. Inversiones Crediticias .....</b>	<b>813.483</b>	<b>8.208.990</b>	<b>8.231.819</b>	<b>6.229.704</b>	<b>11.296.940</b>	<b>250.868</b>
5.1. Depósitos en entidades de crédito .....	76.837	217.844	238.753	556.440	971.609	16.647
5.2. Oper. del mdo. monetario a través de entid. de contrapartida....	—	—	—	—	—	—
5.3. Crédito a la clientela.....	730.876	7.922.209	7.875.907	5.638.790	10.189.192	231.502
5.4. Valores representativos de deuda .....	—	—	8	—	—	—
5.5. Otros activos financieros .....	5.770	68.937	117.151	34.474	136.139	2.719
<i>Pro-memoria: Prestados o en garantía .....</i>	—	—	—	—	645.192	—
<b>6. Cartera de inversión a vencimiento .....</b>	<b>—</b>	<b>766.299</b>	<b>19.169</b>	<b>150.098</b>	<b>18.337</b>	<b>27.676</b>
<i>Pro-memoria: Prestados o en garantía .....</i>	—	761.318	5.906	31.723	12.621	—
<b>9. Ajustes a activos financieros por macro-coberturas .....</b>	<b>—</b>	<b>—</b>	<b>—</b>	<b>—</b>	<b>—</b>	<b>—</b>
<b>10. Derivados de cobertura .....</b>	<b>4.166</b>	<b>11.073</b>	<b>27.144</b>	<b>20.989</b>	<b>55.665</b>	<b>—</b>
<b>11. Activos no corrientes en venta .....</b>	<b>—</b>	<b>520</b>	<b>5.984</b>	<b>7.229</b>	<b>884</b>	<b>1.403</b>
11.1. Depósitos en entidades de crédito .....	—	—	—	—	—	—
11.2. Crédito a la clientela .....	—	—	—	—	—	—
11.3. Valores representativos de deuda.....	—	—	—	—	—	—
11.4. Instrumentos de capital .....	—	—	—	—	—	—
11.5. Activo material .....	—	520	5.984	7.229	884	1.403
11.6. Resto de activos .....	—	—	—	—	—	—
<b>12. Participaciones .....</b>	<b>109</b>	<b>30.067</b>	<b>87.706</b>	<b>12</b>	<b>175.206</b>	<b>—</b>
12.1. Entidades asociadas .....	109	30.067	87.706	12	162.428	—
12.2. Entidades multigrupo .....	—	—	—	—	12.778	—
<b>13. Contratos de Seguros vinculados a Pensiones .....</b>	<b>—</b>	<b>—</b>	<b>—</b>	<b>—</b>	<b>502</b>	<b>—</b>
<b>14. Activos por reaseguros .....</b>	<b>—</b>	<b>227</b>	<b>36</b>	<b>—</b>	<b>—</b>	<b>—</b>
<b>15. Activo material .....</b>	<b>23.805</b>	<b>357.916</b>	<b>320.493</b>	<b>220.406</b>	<b>390.204</b>	<b>11.909</b>
15.1. De uso propio .....	15.915	333.230	195.961	162.110	365.786	10.891
15.2. Inversiones inmobiliarias .....	2.267	19.270	89.091	57.608	9.500	417
15.3. Otros activos cedidos en arrendamiento operativo .....	628	—	27.087	—	—	—
15.4. Afecto a la Obra Social .....	4.995	5.416	8.354	688	14.918	601
<i>Pro-memoria: Adquirido en arrendamiento financiero .....</i>	—	3.615	—	—	—	—
<b>16. Activo intangible.....</b>	<b>114</b>	<b>59.851</b>	<b>29.294</b>	<b>3.757</b>	<b>9.278</b>	<b>331</b>
16.1. Fondo de comercio .....	—	37.561	860	—	207	—
16.2. Otro activo intangible .....	114	22.290	28.434	3.757	9.071	331
<b>17. Activos fiscales .....</b>	<b>3.827</b>	<b>53.477</b>	<b>66.477</b>	<b>58.073</b>	<b>46.423</b>	<b>1.043</b>
17.1. Corrientes .....	22	5.417	3.743	7.517	5.377	2
17.2. Diferidos .....	3.805	48.060	62.734	50.556	41.046	1.041
<b>18. Periodificaciones .....</b>	<b>789</b>	<b>6.478</b>	<b>3.409</b>	<b>5.098</b>	<b>6.154</b>	<b>134</b>
<b>19. Otros activos .....</b>	<b>652</b>	<b>28.796</b>	<b>67.991</b>	<b>30.979</b>	<b>18.138</b>	<b>1.942</b>
19.1. Existencias.....	187	36	15.204	26.927	17.558	1.942
19.2. Resto .....	465	28.760	52.787	4.052	580	—
<b>TOTAL ACTIVO .....</b>	<b>873.917</b>	<b>11.946.496</b>	<b>10.099.183</b>	<b>7.346.744</b>	<b>12.931.119</b>	<b>299.428</b>
<b>PRO-MEMORIA</b>						
<b>1. Riesgos contingentes .....</b>	<b>40.888</b>	<b>740.744</b>	<b>415.014</b>	<b>179.406</b>	<b>865.024</b>	<b>7.011</b>
1.1. Garantías financieras .....	40.888	740.744	415.014	179.406	865.024	6.983
1.2. Activos afectos a obligaciones de terceros.....	—	—	—	—	—	—
1.3. Otros riesgos contingentes .....	—	—	—	—	—	28
<b>2. Compromisos contingentes .....</b>	<b>122.499</b>	<b>2.531.913</b>	<b>1.437.410</b>	<b>1.227.156</b>	<b>1.991.438</b>	<b>25.056</b>
2.1. Disponibles por terceros .....	101.539	2.400.571	1.397.482	1.194.947	1.791.751	22.751
2.2. Otros compromisos .....	20.960	131.342	39.928	32.209	199.687	2.305

## Balances Públicos Consolidados de las Cajas de Ahorros

**DICIEMBRE 2006** (Saldos en Miles de euros)

	Caixa Ontinyent	Cajastur	Sa Nostra	La Caja de Canarias	Caja Navarra	Caixa Pollença
<b>PASIVO</b>						
<b>1. Cartera de Negociación.....</b>	<b>310</b>	<b>4.720</b>	<b>1.225</b>	<b>5.839</b>	<b>67.614</b>	<b>393</b>
1.1. Depósitos de entidades de crédito .....	—	—	—	—	—	—
1.2. Oper. del mdo. monetario a través de entid. de contrapartida .....	—	—	—	—	—	—
1.3. Depósitos de la clientela .....	—	—	—	—	—	—
1.4. Débitos representados por valores negociables .....	—	—	—	—	—	—
1.5. Derivados de negociación .....	310	4.720	1.225	5.839	67.614	393
1.6. Posiciones cortas de valores .....	—	—	—	—	—	—
<b>2. Otros pas. financ. a valor razonable con cambios en p. y g. ....</b>	<b>—</b>	<b>—</b>	<b>5.678</b>	<b>—</b>	<b>—</b>	<b>—</b>
2.1. Depósitos de entidades de crédito .....	—	—	—	—	—	—
2.2. Depósitos de la clientela .....	—	—	5.678	—	—	—
2.3. Débitos representados por valores negociables .....	—	—	—	—	—	—
<b>3. Pas. financ. a valor razonable con cambios en patrim. neto .....</b>	<b>—</b>	<b>—</b>	<b>—</b>	<b>—</b>	<b>—</b>	<b>—</b>
3.1. Depósitos de entidades de crédito .....	—	—	—	—	—	—
3.2. Depósitos de la clientela .....	—	—	—	—	—	—
3.3. Débitos representados por valores negociables .....	—	—	—	—	—	—
<b>4. Pasivos financieros a coste amortizado .....</b>	<b>807.368</b>	<b>9.600.514</b>	<b>8.649.108</b>	<b>6.795.067</b>	<b>11.524.940</b>	<b>273.082</b>
4.1. Depósitos de bancos centrales .....	—	—	—	100.000	167.291	—
4.2. Depósitos de entidades de crédito .....	24.829	692.833	764.885	434.988	364.258	981
4.3. Oper. del mdo. monetario a través de entid. de contrapartida .....	—	—	—	—	—	—
4.4. Depósitos de la clientela .....	759.830	8.512.678	7.176.683	5.119.591	9.226.774	270.058
4.5. Débitos representados por valores negociables .....	—	228.938	269.886	874.205	1.487.947	—
4.6. Pasivos subordinados .....	19.111	50.427	235.693	184.844	150.329	—
4.7. Otros pasivos financieros .....	3.598	115.638	201.961	81.439	128.341	2.043
<b>10. Ajustes a pasivos financieros por macro-coberturas .....</b>	<b>—</b>	<b>—</b>	<b>—</b>	<b>—</b>	<b>—</b>	<b>—</b>
<b>11. Derivados de cobertura .....</b>	<b>949</b>	<b>9.657</b>	<b>37.755</b>	<b>34.880</b>	<b>35.967</b>	<b>—</b>
<b>12. Pasivos asociados con activos no corrientes en venta .....</b>	<b>—</b>	<b>—</b>	<b>—</b>	<b>—</b>	<b>—</b>	<b>—</b>
12.1. Depósitos de bancos centrales .....	—	—	—	—	—	—
12.2. Depósitos de entidades de crédito .....	—	—	—	—	—	—
12.3. Depósitos de la clientela .....	—	—	—	—	—	—
12.4. Débitos representados por valores negociables .....	—	—	—	—	—	—
12.5. Restos de pasivos .....	—	—	—	—	—	—
<b>13. Pasivos por contratos de seguros .....</b>	<b>—</b>	<b>1.225</b>	<b>516.929</b>	<b>—</b>	<b>—</b>	<b>—</b>
<b>14. Provisiones .....</b>	<b>5.347</b>	<b>29.982</b>	<b>85.230</b>	<b>42.512</b>	<b>145.983</b>	<b>803</b>
14.1. Fondos para pensiones y obligaciones similares .....	2.943	2.766	77.392	17.902	118.892	703
14.2. Provisiones para impuestos .....	—	7.394	—	—	51	—
14.3. Provisiones para riesgos y compromisos contingentes .....	1.938	9.127	4.927	2.191	13.197	100
14.4. Otras provisiones .....	466	10.695	2.911	22.419	13.843	—
<b>15. Pasivos fiscales .....</b>	<b>2.292</b>	<b>360.602</b>	<b>44.113</b>	<b>24.964</b>	<b>48.483</b>	<b>3.133</b>
15.1. Corrientes .....	703	120	4.303	320	5.228	446
15.2. Diferidos .....	1.589	360.482	39.810	24.644	43.255	2.687
<b>16. Periodificaciones .....</b>	<b>2.495</b>	<b>44.705</b>	<b>32.339</b>	<b>12.876</b>	<b>16.613</b>	<b>877</b>
<b>17. Otros pasivos .....</b>	<b>6.046</b>	<b>18.769</b>	<b>10.677</b>	<b>12.737</b>	<b>16.295</b>	<b>840</b>
17.1. Fondo Obra social .....	6.046	17.915	8.400	3.371	15.076	672
17.2. Resto .....	—	854	2.277	9.366	1.219	168
<b>18. Capital con naturaleza de pasivo financiero .....</b>	<b>—</b>	<b>—</b>	<b>100.000</b>	<b>30.000</b>	<b>—</b>	<b>—</b>
<b>TOTAL PASIVO .....</b>	<b>824.807</b>	<b>10.070.174</b>	<b>9.483.054</b>	<b>6.958.875</b>	<b>11.855.895</b>	<b>279.128</b>
<b>PATRIMONIO NETO</b>						
<b>1. Intereses minoritarios .....</b>	<b>—</b>	<b>3.333</b>	<b>5.003</b>	<b>371</b>	<b>557</b>	<b>—</b>
<b>2. Ajustes por valoración .....</b>	<b>98</b>	<b>768.491</b>	<b>44.206</b>	<b>15.260</b>	<b>60.285</b>	<b>—</b>
2.1. Activos financieros disponibles para la venta .....	98	762.188	44.206	15.284	82.621	—
2.2. Pasiv. finan. a valor razonable con cambios en el patrim. neto ..	—	—	—	—	-11.698	—
2.3. Coberturas de los flujos de efectivo .....	—	17	—	—	-10.638	—
2.4. Coberturas de inver. netas en negocios en el extranjero .....	—	—	—	—	—	—
2.5. Diferencias de cambio .....	—	6.286	—	-24	—	—
2.6. Activos no corrientes en venta .....	—	—	—	—	—	—
<b>3. Fondos propios .....</b>	<b>49.012</b>	<b>1.104.498</b>	<b>566.920</b>	<b>372.238</b>	<b>1.014.382</b>	<b>20.300</b>
3.1. Capital o fondo de dotación .....	—	—	—	—	3	—
3.1.1. Emitido .....	—	—	—	—	3	—
3.1.2. Pendiente de desembolso no exigido (-) .....	—	—	—	—	—	—
3.2. Prima de emisión .....	—	—	—	—	—	—
3.3. Reservas .....	43.822	939.283	499.463	330.983	873.531	18.437
3.3.1. Reservas (pérdidas) acumuladas .....	43.838	924.181	490.770	330.983	834.729	18.437
3.3.2. Remanente .....	—	—	—	—	—	—
3.3.3. Reservas (pdas.) de ent. valoradas por metodo participac. ..	-16	15.102	8.693	—	38.802	—
3.3.3.1. Entidades asociadas .....	-16	15.102	8.693	—	31.366	—
3.3.3.1. Entidades multigrupo .....	—	—	—	—	7.436	—
3.4. Otros instrumentos de capital .....	—	—	—	—	—	—
3.4.1. De instrumentos financieros compuestos .....	—	—	—	—	—	—
3.4.2. Resto .....	—	—	—	—	—	—
3.5. Menos: Valores propios .....	—	—	—	—	—	—
3.6. Cuotas participativas y fondos asociados .....	—	—	—	—	—	—
3.6.1. Cuotas participativas .....	—	—	—	—	—	—
3.6.2. Fondo de reservas de cuotaparticipes .....	—	—	—	—	—	—
3.6.3. Fondo de estabilización .....	—	—	—	—	—	—
3.7. Resultado atribuido al grupo .....	5.190	165.215	67.457	41.255	140.848	1.863
3.8. Menos: Dividendo y retribuciones .....	—	—	—	—	—	—
<b>TOTAL PATRIMONIO NETO .....</b>	<b>49.110</b>	<b>1.876.322</b>	<b>616.129</b>	<b>387.869</b>	<b>1.075.224</b>	<b>20.300</b>
<b>TOTAL PATRIMONIO NETO Y PASIVO .....</b>	<b>873.917</b>	<b>11.946.496</b>	<b>10.099.183</b>	<b>7.346.744</b>	<b>12.931.119</b>	<b>299.428</b>

## Balances Públicos Consolidados de las Cajas de Ahorros

DICIEMBRE 2006 (SalDOS en Miles de euros)

	Caixa Sabadell	Caja Duero	Kutxa	Caja Canarias	Caja Cantabria	Caja Segovia
<b>ACTIVO</b>						
<b>1. Caja y depósitos en bancos centrales.....</b>	<b>177.685</b>	<b>238.224</b>	<b>210.857</b>	<b>134.501</b>	<b>150.118</b>	<b>53.874</b>
<b>2. Cartera de negociación .....</b>	<b>1.213</b>	<b>36.913</b>	<b>82.209</b>	<b>2.659</b>	<b>455</b>	<b>2.288</b>
2.1. Depósitos en entidades de crédito .....	—	—	—	—	—	—
2.2. Oper. del mdo. monetario a través de entid. de contrapartida....	—	—	—	—	—	—
2.3. Crédito a la clientela.....	—	—	—	—	—	—
2.4. Valores representativos de deuda .....	101	—	—	—	—	—
2.5. Otros instrumentos de capital .....	—	1.385	—	—	—	—
2.6. Derivados de negociación .....	1.112	35.528	82.209	2.659	455	2.288
Pro-memoria: Prestados o en garantía .....	—	—	—	—	—	—
<b>3. Otros act. financ. a valor razonable con cambios en p. y g.....</b>	<b>12.371</b>	<b>76.282</b>	<b>201.431</b>	<b>—</b>	<b>—</b>	<b>36.366</b>
3.1. Depósitos en entidades de crédito .....	—	—	—	—	—	—
3.2. Oper. del mdo. monetario a través de entid. de contrapartida....	—	—	—	—	—	—
3.3. Crédito a la clientela.....	—	7.838	—	—	—	—
3.4. Valores representativos de deuda .....	12.371	68.444	201.431	—	—	—
3.5. Otros instrumentos de capital .....	—	—	—	—	—	36.366
Pro-memoria: Prestados o en garantía .....	—	—	—	—	—	7.274
<b>4. Activos financieros disponibles para la venta .....</b>	<b>1.943.910</b>	<b>3.269.277</b>	<b>1.245.700</b>	<b>791.387</b>	<b>266.245</b>	<b>1.119.890</b>
4.1. Valores representativos de deuda .....	1.706.501	2.445.017	114.124	547.102	117.946	663.188
4.2. Otros instrumentos de capital .....	237.409	824.260	1.131.576	244.285	148.299	456.702
Pro-memoria: Prestados o en garantía .....	93.297	2.002.358	85.473	88.557	21.702	386.458
<b>5. Inversiones Crediticias .....</b>	<b>9.144.914</b>	<b>12.371.476</b>	<b>14.866.605</b>	<b>8.682.316</b>	<b>7.540.898</b>	<b>3.581.080</b>
5.1. Depósitos en entidades de crédito .....	499.547	101.778	1.437.388	406.804	467.488	142.957
5.2. Oper. del mdo. monetario a través de entid. de contrapartida....	—	—	—	—	—	—
5.3. Crédito a la clientela.....	8.587.165	12.196.538	13.406.815	8.256.402	7.033.457	3.417.474
5.4. Valores representativos de deuda .....	—	—	—	—	—	—
5.5. Otros activos financieros .....	58.202	73.160	22.402	19.110	39.953	20.649
Pro-memoria: Prestados o en garantía .....	—	2.003	986.082	—	219.150	—
<b>6. Cartera de inversión a vencimiento .....</b>	<b>61.965</b>	<b>—</b>	<b>810.909</b>	<b>119.240</b>	<b>—</b>	<b>—</b>
Pro-memoria: Prestados o en garantía .....	14.017	—	772.403	—	—	—
<b>9. Ajustes a activos financieros por macro-coberturas .....</b>	<b>—</b>	<b>—</b>	<b>—</b>	<b>—</b>	<b>—</b>	<b>—</b>
<b>10. Derivados de cobertura .....</b>	<b>45.075</b>	<b>41.688</b>	<b>22.897</b>	<b>18.178</b>	<b>21.627</b>	<b>8.561</b>
<b>11. Activos no corrientes en venta .....</b>	<b>3.716</b>	<b>3.642</b>	<b>4.092</b>	<b>11.961</b>	<b>602</b>	<b>1.982</b>
11.1. Depósitos en entidades de crédito .....	—	—	—	—	—	—
11.2. Crédito a la clientela .....	—	—	—	—	—	—
11.3. Valores representativos de deuda.....	—	—	—	—	—	—
11.4. Instrumentos de capital .....	—	—	—	—	—	—
11.5. Activo material .....	3.716	3.642	4.092	11.961	602	1.982
11.6. Resto de activos .....	—	—	—	—	—	—
<b>12. Participaciones .....</b>	<b>72.015</b>	<b>165.957</b>	<b>244.339</b>	<b>8.920</b>	<b>15.337</b>	<b>46.451</b>
12.1. Entidades asociadas .....	72.015	165.957	199.345	8.920	15.337	14.272
12.2. Entidades multigrupo .....	—	—	44.994	—	—	32.179
<b>13. Contratos de Seguros vinculados a Pensiones .....</b>	<b>—</b>	<b>—</b>	<b>—</b>	<b>—</b>	<b>—</b>	<b>—</b>
<b>14. Activos por reaseguros .....</b>	<b>1.781</b>	<b>6.528</b>	<b>—</b>	<b>—</b>	<b>—</b>	<b>—</b>
<b>15. Activo material .....</b>	<b>259.765</b>	<b>401.022</b>	<b>725.327</b>	<b>164.895</b>	<b>198.420</b>	<b>103.608</b>
15.1. De uso propio .....	239.992	270.776	585.858	160.482	126.976	66.803
15.2. Inversiones inmobiliarias .....	12.942	110.458	62.023	1.200	1.666	28.575
15.3. Otros activos cedidos en arrendamiento operativo .....	—	—	315	—	59.725	31
15.4. Afecto a la Obra Social .....	6.831	19.788	77.131	3.213	10.053	8.199
Pro-memoria: Adquirido en arrendamiento financiero .....	—	—	—	—	—	—
<b>16. Activo intangible.....</b>	<b>4.811</b>	<b>2.565</b>	<b>21.710</b>	<b>18.139</b>	<b>1.860</b>	<b>2.389</b>
16.1. Fondo de comercio .....	141	391	167	1.233	—	—
16.2. Otro activo intangible .....	4.670	2.174	21.543	16.906	1.860	2.389
<b>17. Activos fiscales .....</b>	<b>55.002</b>	<b>123.974</b>	<b>155.763</b>	<b>72.230</b>	<b>51.016</b>	<b>26.760</b>
17.1. Corrientes .....	8.386	31.057	76.873	11.057	2.721	1.288
17.2. Diferidos .....	46.616	92.917	78.890	61.173	48.295	25.472
<b>18. Periodificaciones .....</b>	<b>1.738</b>	<b>8.191</b>	<b>16.631</b>	<b>4.735</b>	<b>1.994</b>	<b>4.943</b>
<b>19. Otros activos .....</b>	<b>22.819</b>	<b>29.682</b>	<b>356.190</b>	<b>19.351</b>	<b>35.517</b>	<b>952</b>
19.1. Existencias.....	22.807	25.819	298.975	363	23.083	555
19.2. Resto .....	12	3.863	57.215	18.988	12.434	397
<b>TOTAL ACTIVO .....</b>	<b>11.808.780</b>	<b>16.775.421</b>	<b>18.964.660</b>	<b>10.048.512</b>	<b>8.284.089</b>	<b>4.989.144</b>
<b>PRO-MEMORIA</b>						
<b>1. Riesgos contingentes .....</b>	<b>420.380</b>	<b>1.124.812</b>	<b>1.252.353</b>	<b>503.555</b>	<b>504.070</b>	<b>502.894</b>
1.1. Garantías financieras .....	420.380	1.124.722	1.252.152	501.833	504.070	502.894
1.2. Activos afectos a obligaciones de terceros.....	—	—	—	—	—	—
1.3. Otros riesgos contingentes .....	—	90	201	1.722	—	—
<b>2. Compromisos contingentes .....</b>	<b>2.163.995</b>	<b>3.221.394</b>	<b>2.721.022</b>	<b>1.556.264</b>	<b>1.526.183</b>	<b>845.813</b>
2.1. Disponibles por terceros .....	2.163.995	3.184.379	2.621.992	1.539.884	1.478.244	811.923
2.2. Otros compromisos .....	—	37.015	99.030	16.380	47.939	33.890

## Balances Públicos Consolidados de las Cajas de Ahorros

**DICIEMBRE 2006** (Saldos en Miles de euros)

	Caixa Sabadell	Caja Duero	Kutxa	Caja Canarias	Caja Cantabria	Caja Segovia
<b>PASIVO</b>						
<b>1. Cartera de Negociación.....</b>	<b>2.121</b>	<b>14.310</b>	<b>36.755</b>	<b>2.481</b>	<b>154</b>	<b>1.127</b>
1.1. Depósitos de entidades de crédito .....	—	—	—	—	—	—
1.2. Oper. del mdo. monetario a través de entid. de contrapartida .....	—	—	—	—	—	—
1.3. Depósitos de la clientela .....	—	—	—	—	—	—
1.4. Débitos representados por valores negociables .....	—	—	—	—	—	—
1.5. Derivados de negociación .....	2.121	14.310	36.755	2.481	154	1.127
1.6. Posiciones cortas de valores .....	—	—	—	—	—	—
<b>2. Otros pas. financ. a valor razonable con cambios en p. y g. ....</b>	<b>—</b>	<b>27.735</b>	<b>—</b>	<b>—</b>	<b>—</b>	<b>—</b>
2.1. Depósitos de entidades de crédito .....	—	—	—	—	—	—
2.2. Depósitos de la clientela .....	—	27.735	—	—	—	—
2.3. Débitos representados por valores negociables .....	—	—	—	—	—	—
<b>3. Pas. financ. a valor razonable con cambios en patrim. neto .....</b>	<b>—</b>	<b>—</b>	<b>—</b>	<b>—</b>	<b>—</b>	<b>—</b>
3.1. Depósitos de entidades de crédito .....	—	—	—	—	—	—
3.2. Depósitos de la clientela .....	—	—	—	—	—	—
3.3. Débitos representados por valores negociables .....	—	—	—	—	—	—
<b>4. Pasivos financieros a coste amortizado .....</b>	<b>9.810.281</b>	<b>14.764.745</b>	<b>16.015.435</b>	<b>9.084.530</b>	<b>7.613.099</b>	<b>4.508.402</b>
4.1. Depósitos de bancos centrales .....	—	—	—	—	—	—
4.2. Depósitos de entidades de crédito .....	680.687	1.133.402	621.227	387.616	148.664	412.623
4.3. Oper. del mdo. monetario a través de entid. de contrapartida .....	—	—	—	—	—	—
4.4. Depósitos de la clientela .....	8.482.918	11.084.284	14.914.825	7.592.323	6.059.040	3.593.325
4.5. Débitos representados por valores negociables .....	348.973	2.120.299	—	777.277	1.088.800	276.115
4.6. Pasivos subordinados .....	184.046	299.458	—	265.463	175.269	206.758
4.7. Otros pasivos financieros .....	113.657	127.302	479.383	61.851	141.326	19.581
<b>10. Ajustes a pasivos financieros por macro-coberturas .....</b>	<b>—</b>	<b>—</b>	<b>—</b>	<b>—</b>	<b>—</b>	<b>—</b>
<b>11. Derivados de cobertura .....</b>	<b>32.675</b>	<b>36.769</b>	<b>40.277</b>	<b>31.645</b>	<b>37.535</b>	<b>26.666</b>
<b>12. Pasivos asociados con activos no corrientes en venta .....</b>	<b>—</b>	<b>—</b>	<b>—</b>	<b>—</b>	<b>—</b>	<b>—</b>
12.1. Depósitos de bancos centrales .....	—	—	—	—	—	—
12.2. Depósitos de entidades de crédito .....	—	—	—	—	—	—
12.3. Depósitos de la clientela .....	—	—	—	—	—	—
12.4. Débitos representados por valores negociables .....	—	—	—	—	—	—
12.5. Restos de pasivos .....	—	—	—	—	—	—
<b>13. Pasivos por contratos de seguros .....</b>	<b>1.125.729</b>	<b>234.456</b>	<b>—</b>	<b>—</b>	<b>—</b>	<b>—</b>
<b>14. Provisiones .....</b>	<b>16.532</b>	<b>178.456</b>	<b>58.141</b>	<b>67.991</b>	<b>37.022</b>	<b>30.346</b>
14.1. Fondos para pensiones y obligaciones similares .....	7.784	161.946	34	50.550	23.429	21.500
14.2. Provisiones para impuestos .....	612	—	—	—	3.102	575
14.3. Provisiones para riesgos y compromisos contingentes .....	6.459	13.682	33.734	7.925	9.696	6.168
14.4. Otras provisiones .....	1.677	2.828	24.373	9.516	795	2.103
<b>15. Pasivos fiscales .....</b>	<b>68.152</b>	<b>169.324</b>	<b>233.816</b>	<b>33.714</b>	<b>36.545</b>	<b>45.522</b>
15.1. Corrientes .....	13.840	8.588	28.882	3.314	9.749	2.113
15.2. Diferidos .....	54.312	160.736	204.934	30.400	26.796	43.409
<b>16. Periodificaciones .....</b>	<b>10.347</b>	<b>26.500</b>	<b>37.127</b>	<b>25.997</b>	<b>14.749</b>	<b>11.131</b>
<b>17. Otros pasivos .....</b>	<b>11.243</b>	<b>28.569</b>	<b>125.372</b>	<b>26.913</b>	<b>28.068</b>	<b>27.273</b>
17.1. Fondo Obra social .....	10.478	28.135	124.323	14.255	18.210	13.321
17.2. Resto .....	765	434	1.049	12.658	9.858	13.952
<b>18. Capital con naturaleza de pasivo financiero .....</b>	<b>165.000</b>	<b>99.404</b>	<b>—</b>	<b>—</b>	<b>115.469</b>	<b>—</b>
<b>TOTAL PASIVO .....</b>	<b>11.242.080</b>	<b>15.580.268</b>	<b>16.546.923</b>	<b>9.273.271</b>	<b>7.882.641</b>	<b>4.650.467</b>
<b>PATRIMONIO NETO</b>						
<b>1. Intereses minoritarios .....</b>	<b>5.094</b>	<b>580</b>	<b>326</b>	<b>5.696</b>	<b>472</b>	<b>564</b>
<b>2. Ajustes por valoración .....</b>	<b>66.953</b>	<b>155.219</b>	<b>368.116</b>	<b>40.566</b>	<b>23.827</b>	<b>60.124</b>
2.1. Activos financieros disponibles para la venta .....	66.953	155.872	375.039	40.566	23.827	60.124
2.2. Pasiv. finan. a valor razonable con cambios en el patrim. neto ..	—	—	—	—	—	—
2.3. Coberturas de los flujos de efectivo .....	—	—	-6.923	—	—	—
2.4. Coberturas de inver. netas en negocios en el extranjero .....	—	—	—	—	—	—
2.5. Diferencias de cambio .....	—	-653	—	—	—	—
2.6. Activos no corrientes en venta .....	—	—	—	—	—	—
<b>3. Fondos propios .....</b>	<b>494.653</b>	<b>1.039.354</b>	<b>2.049.295</b>	<b>728.979</b>	<b>377.149</b>	<b>277.989</b>
3.1. Capital o fondo de dotación .....	—	—	180.304	—	1	—
3.1.1. Emitido .....	—	—	180.304	—	1	—
3.1.2. Pendiente de desembolso no exigido (-) .....	—	—	—	—	—	—
3.2. Prima de emisión .....	—	—	—	—	—	—
3.3. Reservas .....	436.455	937.061	1.674.900	635.720	333.564	246.524
3.3.1. Reservas (pérdidas) acumuladas .....	436.401	930.884	1.668.004	633.249	333.381	246.095
3.3.2. Remanente .....	—	—	—	—	—	—
3.3.3. Reservas (pdas.) de ent. valoradas por metodo participac. ..	54	6.177	6.896	2.471	183	429
3.3.3.1. Entidades asociadas .....	54	6.177	6.896	2.471	183	157
3.3.3.1. Entidades multigrupo .....	—	—	—	—	—	272
3.4. Otros instrumentos de capital .....	—	—	—	—	—	—
3.4.1. De instrumentos financieros compuestos .....	—	—	—	—	—	—
3.4.2. Resto .....	—	—	—	—	—	—
3.5. Menos: Valores propios .....	—	—	—	—	—	—
3.6. Cuotas participativas y fondos asociados .....	—	—	—	—	—	—
3.6.1. Cuotas participativas .....	—	—	—	—	—	—
3.6.2. Fondo de reservas de cuotaparticipes .....	—	—	—	—	—	—
3.6.3. Fondo de estabilización .....	—	—	—	—	—	—
3.7. Resultado atribuido al grupo .....	58.198	102.293	194.091	93.259	43.584	31.465
3.8. Menos: Dividendo y retribuciones .....	—	—	—	—	—	—
<b>TOTAL PATRIMONIO NETO .....</b>	<b>566.700</b>	<b>1.195.153</b>	<b>2.417.737</b>	<b>775.241</b>	<b>401.448</b>	<b>338.677</b>
<b>TOTAL PATRIMONIO NETO Y PASIVO .....</b>	<b>11.808.780</b>	<b>16.775.421</b>	<b>18.964.660</b>	<b>10.048.512</b>	<b>8.284.089</b>	<b>4.989.144</b>

## Balances Públicos Consolidados de las Cajas de Ahorros

DICIEMBRE 2006 (SalDOS en Miles de euros)

	El Monte	Caja San Fernando	Caixa Tarragona	Caixa de Terrasa	Bancaja	Caixanova
<b>ACTIVO</b>						
<b>1. Caja y depósitos en bancos centrales.....</b>	<b>163.871</b>	<b>182.652</b>	<b>89.247</b>	<b>86.197</b>	<b>881.717</b>	<b>337.849</b>
<b>2. Cartera de negociación .....</b>	<b>48.445</b>	<b>46.462</b>	<b>392.240</b>	<b>10.081</b>	<b>1.824.948</b>	<b>42.251</b>
2.1. Depósitos en entidades de crédito .....	—	—	—	—	—	—
2.2. Oper. del mdo. monetario a través de entid. de contrapartida....	—	—	—	—	—	—
2.3. Crédito a la clientela.....	470	—	—	—	6.419	—
2.4. Valores representativos de deuda .....	4.018	—	—	—	1.457.059	—
2.5. Otros instrumentos de capital .....	16.359	46.023	392.240	9.471	116.493	4.559
2.6. Derivados de negociación .....	27.598	439	—	610	244.977	37.692
<i>Pro-memoria: Prestados o en garantía .....</i>	—	—	—	—	22.625	—
<b>3. Otros act. financ. a valor razonable con cambios en p. y g.....</b>	<b>18.196</b>	<b>—</b>	<b>—</b>	<b>—</b>	<b>—</b>	<b>—</b>
3.1. Depósitos en entidades de crédito .....	—	—	—	—	—	—
3.2. Oper. del mdo. monetario a través de entid. de contrapartida....	—	—	—	—	—	—
3.3. Crédito a la clientela.....	—	—	—	—	—	—
3.4. Valores representativos de deuda .....	18.196	—	—	—	—	—
3.5. Otros instrumentos de capital .....	—	—	—	—	—	—
<i>Pro-memoria: Prestados o en garantía .....</i>	—	—	—	—	—	—
<b>4. Activos financieros disponibles para la venta .....</b>	<b>875.029</b>	<b>252.481</b>	<b>355.821</b>	<b>1.066.334</b>	<b>1.662.347</b>	<b>3.487.524</b>
4.1. Valores representativos de deuda .....	443.433	51.932	227.802	524.655	394.431	1.698.706
4.2. Otros instrumentos de capital .....	431.596	200.549	128.019	541.679	1.267.916	1.788.818
<i>Pro-memoria: Prestados o en garantía .....</i>	—	—	—	—	20.395	816.731
<b>5. Inversiones Crediticias .....</b>	<b>12.805.147</b>	<b>9.493.725</b>	<b>5.971.225</b>	<b>8.335.804</b>	<b>68.807.341</b>	<b>17.239.462</b>
5.1. Depósitos en entidades de crédito .....	1.008.706	625.941	290.768	626.132	2.786.272	1.518.450
5.2. Oper. del mdo. monetario a través de entid. de contrapartida....	—	—	—	—	—	—
5.3. Crédito a la clientela.....	11.784.422	8.432.895	5.611.966	7.610.745	65.586.586	15.658.004
5.4. Valores representativos de deuda .....	—	406.062	—	55.172	—	—
5.5. Otros activos financieros .....	12.019	28.827	68.491	43.755	434.483	63.008
<i>Pro-memoria: Prestados o en garantía .....</i>	—	51.999	648.993	54.071	3.492.051	—
<b>6. Cartera de inversión a vencimiento .....</b>	<b>—</b>	<b>243.200</b>	<b>—</b>	<b>—</b>	<b>3.741.652</b>	<b>—</b>
<i>Pro-memoria: Prestados o en garantía .....</i>	—	233.438	—	—	3.713.399	—
<b>9. Ajustes a activos financieros por macro-coberturas .....</b>	<b>—</b>	<b>—</b>	<b>—</b>	<b>—</b>	<b>—</b>	<b>—</b>
<b>10. Derivados de cobertura .....</b>	<b>25.205</b>	<b>27.909</b>	<b>43.086</b>	<b>111.875</b>	<b>153.546</b>	<b>54.878</b>
<b>11. Activos no corrientes en venta .....</b>	<b>42.469</b>	<b>628</b>	<b>2.897</b>	<b>29.396</b>	<b>21.076</b>	<b>5.595</b>
11.1. Depósitos en entidades de crédito .....	—	—	—	—	—	—
11.2. Crédito a la clientela .....	—	—	—	—	—	—
11.3. Valores representativos de deuda.....	—	—	—	—	—	—
11.4. Instrumentos de capital.....	—	—	—	—	—	—
11.5. Activo material .....	42.469	628	2.897	29.396	21.076	5.595
11.6. Resto de activos .....	—	—	—	—	—	—
<b>12. Participaciones .....</b>	<b>124.224</b>	<b>23.236</b>	<b>19.169</b>	<b>—</b>	<b>329.704</b>	<b>381.923</b>
12.1. Entidades asociadas .....	124.224	23.236	6.588	—	329.704	182.196
12.2. Entidades multigrupo .....	—	—	12.581	—	—	199.727
<b>13. Contratos de Seguros vinculados a Pensiones .....</b>	<b>—</b>	<b>—</b>	<b>12.688</b>	<b>—</b>	<b>115.202</b>	<b>—</b>
<b>14. Activos por reaseguros .....</b>	<b>—</b>	<b>—</b>	<b>—</b>	<b>—</b>	<b>3.172</b>	<b>—</b>
<b>15. Activo material .....</b>	<b>274.316</b>	<b>191.560</b>	<b>143.461</b>	<b>225.768</b>	<b>924.940</b>	<b>632.801</b>
15.1. De uso propio .....	260.725	179.224	137.996	157.344	797.831	560.921
15.2. Inversiones inmobiliarias .....	2.919	3.066	612	58.199	69.108	19.439
15.3. Otros activos cedidos en arrendamiento operativo .....	1.311	—	—	—	—	—
15.4. Afecto a la Obra Social .....	9.361	9.270	4.853	10.225	58.001	52.441
<i>Pro-memoria: Adquirido en arrendamiento financiero .....</i>	—	—	—	94.307	—	—
<b>16. Activo intangible.....</b>	<b>518</b>	<b>3.111</b>	<b>3.954</b>	<b>1.017</b>	<b>65.498</b>	<b>26.269</b>
16.1. Fondo de comercio .....	—	314	—	—	42.607	6.244
16.2. Otro activo intangible .....	518	2.797	3.954	1.017	22.891	20.025
<b>17. Activos fiscales .....</b>	<b>129.622</b>	<b>60.956</b>	<b>28.680</b>	<b>50.530</b>	<b>518.488</b>	<b>138.489</b>
17.1. Corrientes .....	5.445	6.481	259	16.987	104.225	22.847
17.2. Diferidos.....	124.177	54.475	28.421	33.543	414.263	115.642
<b>18. Periodificaciones .....</b>	<b>11.693</b>	<b>6.489</b>	<b>2.590</b>	<b>17.089</b>	<b>88.783</b>	<b>21.939</b>
<b>19. Otros activos .....</b>	<b>3.687</b>	<b>49.056</b>	<b>597</b>	<b>186.998</b>	<b>438.833</b>	<b>160.025</b>
19.1. Existencias.....	2.900	45.460	435	163.709	400.597	62.886
19.2. Resto .....	787	3.596	162	23.289	38.236	97.139
<b>TOTAL ACTIVO .....</b>	<b>14.522.422</b>	<b>10.581.465</b>	<b>7.065.655</b>	<b>10.121.089</b>	<b>79.577.247</b>	<b>22.529.005</b>
<b>PRO-MEMORIA</b>						
<b>1. Riesgos contingentes .....</b>	<b>1.542.476</b>	<b>316.428</b>	<b>150.707</b>	<b>200.527</b>	<b>6.293.671</b>	<b>1.665.204</b>
1.1. Garantías financieras .....	1.542.208	311.708	150.707	199.885	6.293.372	1.665.066
1.2. Activos afectos a obligaciones de terceros.....	—	4.097	—	—	—	10
1.3. Otros riesgos contingentes .....	268	623	—	642	299	128
<b>2. Compromisos contingentes .....</b>	<b>1.978.369</b>	<b>1.185.464</b>	<b>1.423.485</b>	<b>1.653.018</b>	<b>14.256.360</b>	<b>3.968.701</b>
2.1. Disponibles por terceros .....	1.978.322	1.114.389	1.338.733	1.577.493	13.062.352	3.809.735
2.2. Otros compromisos .....	47	71.075	84.752	75.525	1.194.008	158.966

## Balances Públicos Consolidados de las Cajas de Ahorros

DICIEMBRE 2006 (Saldos en Miles de euros)

	El Monte	Caja San Fernando	Caixa Tarragona	Caixa de Terrasa	Bancaja	Caixanova
<b>PASIVO</b>						
<b>1. Cartera de Negociación.....</b>	<b>10.136</b>	<b>905</b>	<b>13</b>	<b>3.948</b>	<b>191.929</b>	<b>18.638</b>
1.1. Depósitos de entidades de crédito .....	—	—	—	—	—	—
1.2. Oper. del mdo. monetario a través de entid. de contrapartida .....	—	—	—	—	—	—
1.3. Depósitos de la clientela .....	—	—	—	—	—	—
1.4. Débitos representados por valores negociables .....	—	—	—	—	—	—
1.5. Derivados de negociación .....	10.136	905	13	3.948	164.854	18.638
1.6. Posiciones cortas de valores .....	—	—	—	—	27.075	—
<b>2. Otros pas. financ. a valor razonable con cambios en p. y g. ....</b>	<b>—</b>	<b>—</b>	<b>—</b>	<b>—</b>	<b>—</b>	<b>—</b>
2.1. Depósitos de entidades de crédito .....	—	—	—	—	—	—
2.2. Depósitos de la clientela .....	—	—	—	—	—	—
2.3. Débitos representados por valores negociables .....	—	—	—	—	—	—
<b>3. Pas. financ. a valor razonable con cambios en patrim. neto .....</b>	<b>—</b>	<b>—</b>	<b>—</b>	<b>—</b>	<b>—</b>	<b>—</b>
3.1. Depósitos de entidades de crédito .....	—	—	—	—	—	—
3.2. Depósitos de la clientela .....	—	—	—	—	—	—
3.3. Débitos representados por valores negociables .....	—	—	—	—	—	—
<b>4. Pasivos financieros a coste amortizado .....</b>	<b>13.230.710</b>	<b>9.572.187</b>	<b>6.444.006</b>	<b>7.778.280</b>	<b>70.605.181</b>	<b>19.983.036</b>
4.1. Depósitos de bancos centrales .....	—	—	—	—	—	—
4.2. Depósitos de entidades de crédito .....	191.431	518.134	504.071	260.902	7.455.762	1.452.184
4.3. Oper. del mdo. monetario a través de entid. de contrapartida .....	—	—	—	—	—	—
4.4. Depósitos de la clientela .....	11.282.405	7.723.930	4.916.392	7.067.118	32.109.614	14.808.948
4.5. Débitos representados por valores negociables .....	1.040.095	936.476	873.575	21.561	28.055.033	2.481.910
4.6. Pasivos subordinados .....	522.529	280.729	117.133	265.207	2.180.120	990.607
4.7. Otros pasivos financieros .....	194.250	112.918	32.835	163.492	804.652	249.387
<b>10. Ajustes a pasivos financieros por macro-coberturas .....</b>	<b>—</b>	<b>—</b>	<b>—</b>	<b>—</b>	<b>—</b>	<b>—</b>
<b>11. Derivados de cobertura .....</b>	<b>18.871</b>	<b>40.644</b>	<b>16.299</b>	<b>66.618</b>	<b>257.693</b>	<b>48.781</b>
<b>12. Pasivos asociados con activos no corrientes en venta .....</b>	<b>—</b>	<b>—</b>	<b>—</b>	<b>—</b>	<b>—</b>	<b>—</b>
12.1. Depósitos de bancos centrales .....	—	—	—	—	—	—
12.2. Depósitos de entidades de crédito .....	—	—	—	—	—	—
12.3. Depósitos de la clientela .....	—	—	—	—	—	—
12.4. Débitos representados por valores negociables .....	—	—	—	—	—	—
12.5. Restos de pasivos .....	—	—	—	—	—	—
<b>13. Pasivos por contratos de seguros .....</b>	<b>—</b>	<b>—</b>	<b>—</b>	<b>1.262.415</b>	<b>2.176.821</b>	<b>—</b>
<b>14. Provisiones .....</b>	<b>104.586</b>	<b>79.209</b>	<b>37.560</b>	<b>15.360</b>	<b>411.223</b>	<b>43.375</b>
14.1. Fondos para pensiones y obligaciones similares .....	77.826	58.539	25.107	8.569	268.878	19.226
14.2. Provisiones para impuestos .....	2.104	—	5.461	—	—	—
14.3. Provisiones para riesgos y compromisos contingentes .....	12.624	4.330	2.527	2.947	87.973	15.805
14.4. Otras provisiones .....	12.032	16.340	4.465	3.844	54.372	8.344
<b>15. Pasivos fiscales .....</b>	<b>95.860</b>	<b>53.070</b>	<b>47.648</b>	<b>113.385</b>	<b>533.383</b>	<b>267.058</b>
15.1. Corrientes .....	6.927	10.400	527	14.699	201.820	4.364
15.2. Diferidos .....	88.933	42.670	47.121	98.686	331.563	262.694
<b>16. Periodificaciones .....</b>	<b>60.962</b>	<b>40.984</b>	<b>27.772</b>	<b>28.549</b>	<b>189.703</b>	<b>40.196</b>
<b>17. Otros pasivos .....</b>	<b>23.902</b>	<b>17.497</b>	<b>11.039</b>	<b>18.069</b>	<b>82.769</b>	<b>109.619</b>
17.1. Fondo Obra social .....	23.780	15.428	10.947	15.438	73.591	54.153
17.2. Resto .....	122	2.069	92	2.631	9.178	55.466
<b>18. Capital con naturaleza de pasivo financiero .....</b>	<b>167.000</b>	<b>120.000</b>	<b>—</b>	<b>125.823</b>	<b>1.060.000</b>	<b>250.000</b>
<b>TOTAL PASIVO .....</b>	<b>13.712.027</b>	<b>9.924.496</b>	<b>6.584.337</b>	<b>9.412.447</b>	<b>75.508.702</b>	<b>20.760.703</b>
<b>PATRIMONIO NETO</b>						
<b>1. Intereses minoritarios .....</b>	<b>4.277</b>	<b>2.355</b>	<b>—</b>	<b>59.459</b>	<b>565.835</b>	<b>92.450</b>
<b>2. Ajustes por valoración .....</b>	<b>76.145</b>	<b>44.457</b>	<b>76.342</b>	<b>180.596</b>	<b>410.691</b>	<b>648.558</b>
2.1. Activos financieros disponibles para la venta .....	76.138	44.457	76.342	180.596	400.169	648.819
2.2. Pasiv. finan. a valor razonable con cambios en el patrim. neto ..	—	—	—	—	—	—
2.3. Coberturas de los flujos de efectivo .....	—	—	—	—	10.592	258
2.4. Coberturas de inver. netas en negocios en el extranjero .....	—	—	—	—	—	—
2.5. Diferencias de cambio .....	7	—	—	—	-70	-519
2.6. Activos no corrientes en venta .....	—	—	—	—	—	—
<b>3. Fondos propios .....</b>	<b>729.973</b>	<b>610.157</b>	<b>404.976</b>	<b>468.587</b>	<b>3.092.019</b>	<b>1.027.294</b>
3.1. Capital o fondo de dotación .....	6	3.005	9	—	—	13
3.1.1. Emitido .....	6	3.005	9	—	—	13
3.1.2. Pendiente de desembolso no exigido (-) .....	—	—	—	—	—	—
3.2. Prima de emisión .....	—	—	—	—	—	—
3.3. Reservas .....	611.304	538.024	361.621	405.870	2.303.923	894.840
3.3.1. Reservas (pérdidas) acumuladas .....	612.645	534.066	361.736	405.631	2.318.648	881.474
3.3.2. Remanente .....	—	—	—	239	—	—
3.3.3. Reservas (pdas.) de ent. valoradas por metodo participac. ..	-1.341	3.958	-115	—	-14.725	13.366
3.3.3.1. Entidades asociadas .....	-1.341	3.958	-715	—	-14.725	10.753
3.3.3.1. Entidades multigrupo .....	—	—	600	—	—	2.613
3.4. Otros instrumentos de capital .....	—	—	—	—	—	—
3.4.1. De instrumentos financieros compuestos .....	—	—	—	—	—	—
3.4.2. Resto .....	—	—	—	—	—	—
3.5. Menos: Valores propios .....	—	—	—	—	—	—
3.6. Cuotas participativas y fondos asociados .....	—	—	—	—	—	—
3.6.1. Cuotas participativas .....	—	—	—	—	—	—
3.6.2. Fondo de reservas de cuotaparticipes .....	—	—	—	—	—	—
3.6.3. Fondo de estabilización .....	—	—	—	—	—	—
3.7. Resultado atribuido al grupo .....	118.663	69.128	43.346	62.717	796.009	132.441
3.8. Menos: Dividendo y retribuciones .....	—	—	—	—	-7.913	—
<b>TOTAL PATRIMONIO NETO .....</b>	<b>810.395</b>	<b>656.969</b>	<b>481.318</b>	<b>708.642</b>	<b>4.068.545</b>	<b>1.768.302</b>
<b>TOTAL PATRIMONIO NETO Y PASIVO .....</b>	<b>14.522.422</b>	<b>10.581.465</b>	<b>7.065.655</b>	<b>10.121.089</b>	<b>79.577.247</b>	<b>22.529.005</b>

## Balances Públicos Consolidados de las Cajas de Ahorros

DICIEMBRE 2006

(Saldos en Miles de euros)

	Caixa Penedés	Vital Kutxa	IberCaja	Cai	Ceca	SECTOR CAJAS
<b>ACTIVO</b>						
<b>1. Caja y depósitos en bancos centrales.....</b>	<b>216.656</b>	<b>75.694</b>	<b>490.933</b>	<b>128.970</b>	<b>53.333</b>	<b>14.375.550</b>
<b>2. Cartera de negociación .....</b>	<b>196.773</b>	<b>106.499</b>	<b>72.615</b>	<b>2.172</b>	<b>4.044.754</b>	<b>18.402.881</b>
2.1. Depósitos en entidades de crédito .....	—	—	—	—	—	—
2.2. Oper. del mdo. monetario a través de entid. de contrapartida....	—	—	—	—	—	—
2.3. Crédito a la clientela.....	—	—	—	—	—	730.684
2.4. Valores representativos de deuda .....	165.863	61.237	2.746	993	3.190.133	10.529.388
2.5. Otros instrumentos de capital .....	5.622	29.163	—	503	6.369	927.106
2.6. Derivados de negociación .....	25.288	16.099	69.869	676	848.252	6.215.703
<i>Pro-memoria: Prestados o en garantía .....</i>	<i>51.615</i>	<i>61.237</i>	<i>—</i>	<i>—</i>	<i>2.211.331</i>	<i>4.453.123</i>
<b>3. Otros act. financ. a valor razonable con cambios en p. y g.....</b>	<b>—</b>	<b>—</b>	<b>305.031</b>	<b>29.494</b>	<b>—</b>	<b>1.529.449</b>
3.1. Depósitos en entidades de crédito .....	—	—	—	—	—	104
3.2. Oper. del mdo. monetario a través de entid. de contrapartida....	—	—	—	—	—	—
3.3. Crédito a la clientela.....	—	—	—	—	—	15.716
3.4. Valores representativos de deuda .....	—	—	143.193	5.144	—	1.139.204
3.5. Otros instrumentos de capital .....	—	—	161.838	24.350	—	374.425
<i>Pro-memoria: Prestados o en garantía .....</i>	<i>—</i>	<i>—</i>	<i>—</i>	<i>—</i>	<i>—</i>	<i>67.103</i>
<b>4. Activos financieros disponibles para la venta .....</b>	<b>3.497.069</b>	<b>1.193.312</b>	<b>2.800.438</b>	<b>541.873</b>	<b>406.648</b>	<b>112.156.495</b>
4.1. Valores representativos de deuda .....	3.264.773	909.652	1.869.324	448.086	282.269	64.284.022
4.2. Otros instrumentos de capital .....	232.296	283.660	931.114	93.787	124.379	47.872.473
<i>Pro-memoria: Prestados o en garantía .....</i>	<i>1.003.346</i>	<i>777.964</i>	<i>1.009.031</i>	<i>83.683</i>	<i>168.972</i>	<i>31.627.178</i>
<b>5. Inversiones Crediticias .....</b>	<b>15.082.435</b>	<b>5.735.252</b>	<b>29.169.640</b>	<b>7.830.651</b>	<b>9.227.039</b>	<b>838.778.372</b>
5.1. Depósitos en entidades de crédito .....	907.510	376.292	2.613.206	937.866	8.798.095	82.440.803
5.2. Oper. del mdo. monetario a través de entid. de contrapartida....	—	—	—	—	—	—
5.3. Crédito a la clientela.....	14.021.417	5.336.568	26.349.266	6.831.758	107.809	746.981.761
5.4. Valores representativos de deuda .....	—	—	151.440	—	5.144	3.778.956
5.5. Otros activos financieros .....	153.508	22.392	55.728	61.027	315.991	5.576.852
<i>Pro-memoria: Prestados o en garantía .....</i>	<i>—</i>	<i>333.003</i>	<i>237.854</i>	<i>3.061</i>	<i>1.313.403</i>	<i>121.564.901</i>
<b>6. Cartera de inversión a vencimiento .....</b>	<b>—</b>	<b>—</b>	<b>3.292.910</b>	<b>35.669</b>	<b>—</b>	<b>18.263.321</b>
<i>Pro-memoria: Prestados o en garantía .....</i>	<i>—</i>	<i>—</i>	<i>1.343.377</i>	<i>31.567</i>	<i>—</i>	<i>13.609.461</i>
<b>9. Ajustes a activos financieros por macro-coberturas .....</b>	<b>—</b>	<b>—</b>	<b>—</b>	<b>—</b>	<b>—</b>	<b>16.915</b>
<b>10. Derivados de cobertura .....</b>	<b>81.822</b>	<b>12.718</b>	<b>219.966</b>	<b>31.764</b>	<b>—</b>	<b>9.043.857</b>
<b>11. Activos no corrientes en venta .....</b>	<b>3.864</b>	<b>11.759</b>	<b>13.079</b>	<b>419</b>	<b>161</b>	<b>292.372</b>
11.1. Depósitos en entidades de crédito .....	—	—	—	—	—	—
11.2. Crédito a la clientela .....	—	—	—	—	—	—
11.3. Valores representativos de deuda.....	—	—	—	—	—	—
11.4. Instrumentos de capital .....	—	—	—	—	—	—
11.5. Activo material .....	3.864	11.759	13.079	419	161	292.372
11.6. Resto de activos .....	—	—	—	—	—	—
<b>12. Participaciones .....</b>	<b>60.430</b>	<b>35.352</b>	<b>157.257</b>	<b>124.803</b>	<b>—</b>	<b>11.126.662</b>
12.1. Entidades asociadas .....	34.140	21.562	106.083	122.063	—	8.829.706
12.2. Entidades multigrupo .....	26.290	13.790	51.174	2.740	—	2.296.956
<b>13. Contratos de Seguros vinculados a Pensiones .....</b>	<b>13.292</b>	<b>—</b>	<b>—</b>	<b>—</b>	<b>—</b>	<b>1.171.992</b>
<b>14. Activos por reaseguros .....</b>	<b>12.451</b>	<b>—</b>	<b>2.086</b>	<b>914</b>	<b>—</b>	<b>65.278</b>
<b>15. Activo material .....</b>	<b>465.625</b>	<b>191.362</b>	<b>725.577</b>	<b>208.086</b>	<b>113.040</b>	<b>20.466.654</b>
15.1. De uso propio .....	430.706	102.685	597.606	171.079	111.650	16.258.312
15.2. Inversiones inmobiliarias .....	14.541	80.331	87.833	15.560	1.390	1.470.694
15.3. Otros activos cedidos en arrendamiento operativo .....	—	—	6.432	894	—	1.257.423
15.4. Afecto a la Obra Social .....	20.378	8.346	33.706	20.553	—	1.480.225
<i>Pro-memoria: Adquirido en arrendamiento financiero .....</i>	<i>—</i>	<i>—</i>	<i>—</i>	<i>—</i>	<i>—</i>	<i>619.878</i>
<b>16. Activo intangible.....</b>	<b>11.666</b>	<b>1.066</b>	<b>15.053</b>	<b>5.888</b>	<b>10.724</b>	<b>786.968</b>
16.1. Fondo de comercio .....	—	—	—	848	—	167.563
16.2. Otro activo intangible .....	11.666	1.066	15.053	5.040	10.724	619.405
<b>17. Activos fiscales .....</b>	<b>73.888</b>	<b>15.091</b>	<b>182.029</b>	<b>51.055</b>	<b>27.446</b>	<b>7.230.137</b>
17.1. Corrientes .....	6.937	552	14.441	9.815	89	1.313.525
17.2. Diferidos .....	66.951	14.539	167.588	41.240	27.357	5.916.612
<b>18. Periodificaciones .....</b>	<b>5.924</b>	<b>1.258</b>	<b>4.527</b>	<b>3.959</b>	<b>6.375</b>	<b>996.372</b>
<b>19. Otros activos .....</b>	<b>155.447</b>	<b>5.343</b>	<b>93.102</b>	<b>165.077</b>	<b>18.806</b>	<b>5.569.800</b>
19.1. Existencias.....	96.473	5.287	88.162	125.472	—	3.755.079
19.2. Resto .....	58.974	56	4.940	39.605	18.806	1.814.721
<b>TOTAL ACTIVO .....</b>	<b>19.877.342</b>	<b>7.384.706</b>	<b>37.544.243</b>	<b>9.160.794</b>	<b>13.908.326</b>	<b>1.060.273.075</b>
<b>PRO-MEMORIA</b>						
<b>1. Riesgos contingentes .....</b>	<b>625.016</b>	<b>321.881</b>	<b>2.007.858</b>	<b>668.684</b>	<b>174.200</b>	<b>66.007.275</b>
1.1. Garantías financieras .....	625.016	321.881	2.007.624	668.684	174.200	65.635.511
1.2. Activos afectos a obligaciones de terceros.....	—	—	234	—	—	63.590
1.3. Otros riesgos contingentes .....	—	—	—	—	—	308.174
<b>2. Compromisos contingentes .....</b>	<b>2.454.802</b>	<b>1.326.041</b>	<b>5.557.954</b>	<b>1.753.282</b>	<b>2.637.351</b>	<b>187.325.635</b>
2.1. Disponibles por terceros .....	2.174.925	1.292.695	5.151.558	1.464.251	533.406	173.440.808
2.2. Otros compromisos .....	279.877	33.346	406.396	289.031	2.103.945	13.884.827

## Balances Públicos Consolidados de las Cajas de Ahorros

**DICIEMBRE 2006** (Saldos en Miles de euros)

	Caixa Penedés	Vital Kutxa	IberCaja	Cai	Ceca	SECTOR CAJAS
<b>PASIVO</b>						
<b>1. Cartera de Negociación.....</b>	<b>155.784</b>	<b>13.543</b>	<b>4.712</b>	<b>733</b>	<b>2.509.646</b>	<b>9.714.968</b>
1.1. Depósitos de entidades de crédito .....	—	—	—	—	—	—
1.2. Oper. del mdo. monetario a través de entid. de contrapartida .....	—	—	—	—	—	—
1.3. Depósitos de la clientela .....	—	—	—	—	—	—
1.4. Débitos representados por valores negociables .....	—	—	—	—	—	—
1.5. Derivados de negociación .....	23.648	13.543	4.712	733	849.361	5.305.229
1.6. Posiciones cortas de valores .....	132.136	—	—	—	1.660.285	4.409.739
<b>2. Otros pas. financ. a valor razonable con cambios en p. y g. ....</b>	<b>—</b>	<b>—</b>	<b>142.660</b>	<b>31.169</b>	<b>—</b>	<b>547.003</b>
2.1. Depósitos de entidades de crédito .....	—	—	—	—	—	—
2.2. Depósitos de la clientela .....	—	—	142.660	31.169	—	547.003
2.3. Débitos representados por valores negociables .....	—	—	—	—	—	—
<b>3. Pas. financ. a valor razonable con cambios en patrim. neto .....</b>	<b>—</b>	<b>—</b>	<b>—</b>	<b>—</b>	<b>—</b>	<b>—</b>
3.1. Depósitos de entidades de crédito .....	—	—	—	—	—	—
3.2. Depósitos de la clientela .....	—	—	—	—	—	—
3.3. Débitos representados por valores negociables .....	—	—	—	—	—	—
<b>4. Pasivos financieros a coste amortizado .....</b>	<b>17.802.641</b>	<b>6.509.144</b>	<b>31.009.742</b>	<b>7.753.497</b>	<b>10.573.448</b>	<b>908.308.409</b>
4.1. Depósitos de bancos centrales .....	1.281.178	—	—	—	198.969	6.078.993
4.2. Depósitos de entidades de crédito .....	1.063.367	279.891	1.416.618	567.049	6.034.412	84.746.751
4.3. Oper. del mdo. monetario a través de entid. de contrapartida .....	—	—	—	—	—	15.045
4.4. Depósitos de la clientela .....	12.707.109	5.390.926	22.864.580	6.740.918	3.412.216	608.769.249
4.5. Débitos representados por valores negociables .....	1.952.082	795.372	5.641.314	99.313	—	175.915.007
4.6. Pasivos subordinados .....	677.382	8.256	777.636	250.160	—	22.368.606
4.7. Otros pasivos financieros .....	121.523	34.699	309.594	96.057	927.851	10.414.758
<b>10. Ajustes a pasivos financieros por macro-coberturas .....</b>	<b>—</b>	<b>—</b>	<b>—</b>	<b>—</b>	<b>—</b>	<b>-599.434</b>
<b>11. Derivados de cobertura .....</b>	<b>51.028</b>	<b>7.164</b>	<b>254.616</b>	<b>32.050</b>	<b>—</b>	<b>8.570.690</b>
<b>12. Pasivos asociados con activos no corrientes en venta .....</b>	<b>—</b>	<b>—</b>	<b>—</b>	<b>—</b>	<b>—</b>	<b>—</b>
12.1. Depósitos de bancos centrales .....	—	—	—	—	—	—
12.2. Depósitos de entidades de crédito .....	—	—	—	—	—	—
12.3. Depósitos de la clientela .....	—	—	—	—	—	—
12.4. Débitos representados por valores negociables .....	—	—	—	—	—	—
12.5. Restos de pasivos .....	—	—	—	—	—	—
<b>13. Pasivos por contratos de seguros .....</b>	<b>730.746</b>	<b>—</b>	<b>3.022.287</b>	<b>439.796</b>	<b>—</b>	<b>27.998.783</b>
<b>14. Provisiones .....</b>	<b>25.675</b>	<b>28.646</b>	<b>286.611</b>	<b>12.308</b>	<b>30.147</b>	<b>7.592.376</b>
14.1. Fondos para pensiones y obligaciones similares .....	10.274	16.444	159.443	3.920	12.728	5.146.680
14.2. Provisiones para impuestos .....	7.611	—	12.862	—	—	331.910
14.3. Provisiones para riesgos y compromisos contingentes .....	7.019	3.829	34.812	8.388	16	862.540
14.4. Otras provisiones .....	771	8.373	79.494	—	17.403	1.251.246
<b>15. Pasivos fiscales .....</b>	<b>74.531</b>	<b>63.295</b>	<b>248.835</b>	<b>38.582</b>	<b>60.311</b>	<b>9.713.672</b>
15.1. Corrientes .....	20.284	15.540	29.264	8.375	6.875	1.028.724
15.2. Diferidos .....	54.247	47.755	219.571	30.207	53.436	8.684.948
<b>16. Periodificaciones .....</b>	<b>33.023</b>	<b>28.441</b>	<b>64.211</b>	<b>24.161</b>	<b>33.789</b>	<b>2.631.805</b>
<b>17. Otros pasivos .....</b>	<b>38.392</b>	<b>17.573</b>	<b>90.149</b>	<b>42.481</b>	<b>78.646</b>	<b>3.962.110</b>
17.1. Fondo Obra social .....	35.908	16.221	59.682	34.761	480	2.433.745
17.2. Resto .....	2.484	1.352	30.467	7.720	78.166	1.528.365
<b>18. Capital con naturaleza de pasivo financiero .....</b>	<b>—</b>	<b>—</b>	<b>—</b>	<b>—</b>	<b>—</b>	<b>8.231.612</b>
<b>TOTAL PASIVO .....</b>	<b>18.911.820</b>	<b>6.667.806</b>	<b>35.123.823</b>	<b>8.374.777</b>	<b>13.285.987</b>	<b>986.671.994</b>
<b>PATRIMONIO NETO</b>						
<b>1. Intereses minoritarios .....</b>	<b>3.225</b>	<b>4.206</b>	<b>3.662</b>	<b>3.060</b>	<b>—</b>	<b>1.648.185</b>
<b>2. Ajustes por valoración .....</b>	<b>57.363</b>	<b>76.972</b>	<b>274.693</b>	<b>4.990</b>	<b>65.467</b>	<b>15.827.822</b>
2.1. Activos financieros disponibles para la venta .....	57.139	78.775	276.810	4.990	65.467	15.843.394
2.2. Pasiv. finan. a valor razonable con cambios en el patrim. neto ..	—	—	-2.117	—	—	-19.531
2.3. Coberturas de los flujos de efectivo .....	224	-1.803	—	—	—	-12.719
2.4. Coberturas de inver. netas en negocios en el extranjero .....	—	—	—	—	—	—
2.5. Diferencias de cambio .....	—	—	—	—	—	16.678
2.6. Activos no corrientes en venta .....	—	—	—	—	—	—
<b>3. Fondos propios .....</b>	<b>904.934</b>	<b>635.722</b>	<b>2.142.065</b>	<b>777.967</b>	<b>556.872</b>	<b>56.125.074</b>
3.1. Capital o fondo de dotación .....	—	—	—	—	—	192.153
3.1.1. Emitido .....	—	—	—	—	—	210.133
3.1.2. Pendiente de desembolso no exigido (-) .....	—	—	—	—	—	-17.980
3.2. Prima de emisión .....	—	—	—	—	—	3.716
3.3. Reservas .....	807.657	571.555	1.903.817	697.565	472.568	46.491.380
3.3.1. Reservas (pérdidas) acumuladas .....	791.681	569.328	1.890.181	695.592	472.611	44.644.316
3.3.2. Remanente .....	—	—	—	—	—	997
3.3.3. Reservas (pdas.) de ent. valoradas por metodo participac. ..	15.976	2.227	13.636	1.973	-43	1.846.067
3.3.3.1. Entidades asociadas .....	15.712	2.700	10.609	1.957	-43	1.525.516
3.3.3.1. Entidades multigrupo .....	264	-473	3.027	16	—	320.551
3.4. Otros instrumentos de capital .....	—	—	—	—	—	24.040
3.4.1. De instrumentos financieros compuestos .....	—	—	—	—	—	—
3.4.2. Resto .....	—	—	—	—	—	24.040
3.5. Menos: Valores propios .....	—	—	—	—	—	—
3.6. Cuotas participativas y fondos asociados .....	—	—	—	—	30.051	30.051
3.6.1. Cuotas participativas .....	—	—	—	—	30.051	30.051
3.6.2. Fondo de reservas de cuotaparticipes .....	—	—	—	—	—	—
3.6.3. Fondo de estabilización .....	—	—	—	—	—	—
3.7. Resultado atribuido al grupo .....	97.277	64.167	238.248	80.402	54.253	9.399.968
3.8. Menos: Dividendo y retribuciones .....	—	—	—	—	—	-16.234
<b>TOTAL PATRIMONIO NETO .....</b>	<b>965.522</b>	<b>716.900</b>	<b>2.420.420</b>	<b>786.017</b>	<b>622.339</b>	<b>73.601.081</b>
<b>TOTAL PATRIMONIO NETO Y PASIVO .....</b>	<b>19.877.342</b>	<b>7.384.706</b>	<b>37.544.243</b>	<b>9.160.794</b>	<b>13.908.326</b>	<b>1.060.273.075</b>

**Cuentas de Pérdidas y Ganancias**  
**Consolidadas de las Cajas de Ahorros**  
**DICIEMBRE 2006** (Saldo en Miles de euros)

	CAM	Caja de Ávila	Caja de Badajoz	La Caixa	Caixa Catalunya	BBK
<b>1. Intereses y rendimientos asimilados</b> .....	<b>2.007.085</b>	<b>163.000</b>	<b>125.596</b>	<b>5.923.735</b>	<b>1.921.923</b>	<b>650.075</b>
<b>2. Intereses y cargas asimiladas</b> .....	<b>1.167.924</b>	<b>80.293</b>	<b>45.638</b>	<b>3.402.703</b>	<b>1.291.551</b>	<b>373.472</b>
2.1. Remuneración de capital con naturaleza de pasivo financiero ..	—	—	—	123.830	14.612	—
2.2. Otros .....	1.167.924	80.293	45.638	3.278.873	1.276.939	373.472
<b>3. Rendimiento de instrumentos de capital</b> .....	<b>58.110</b>	<b>7.670</b>	<b>4.100</b>	<b>300.773</b>	<b>44.620</b>	<b>115.509</b>
<b>A) MARGEN DE INTERMEDIACIÓN</b> .....	<b>897.271</b>	<b>90.377</b>	<b>84.058</b>	<b>2.821.805</b>	<b>674.992</b>	<b>392.112</b>
<b>4. Rdos. de ent. valoradas método participación</b> .....	<b>70.509</b>	<b>16.967</b>	<b>-347</b>	<b>494.646</b>	<b>36.387</b>	<b>42.051</b>
4.1. Entidades asociadas .....	70.509	1.460	-347	494.646	4.771	42.051
4.2. Entidades multigrupo .....	—	15.507	—	—	31.616	—
<b>5. Comisiones percibidas</b> .....	<b>207.432</b>	<b>13.742</b>	<b>19.656</b>	<b>1.469.968</b>	<b>346.703</b>	<b>143.407</b>
<b>6. Comisiones pagadas</b> .....	<b>35.412</b>	<b>1.857</b>	<b>2.022</b>	<b>170.993</b>	<b>46.571</b>	<b>15.286</b>
<b>7. Actividades de Seguros</b> .....	<b>89.671</b>	<b>—</b>	<b>-181</b>	<b>-204.104</b>	<b>39.709</b>	<b>—</b>
7.1. Primas de seguros y reaseguros cobrados .....	523.740	—	22.503	1.200.646	695.971	—
7.2. Primas de reaseguros pagadas .....	4.177	—	81	15.638	—	—
7.3. Prestaciones pagadas y otros gastos relacionados con seguros ..	548.328	—	829	1.601.208	740.562	—
7.4. Ingresos por reaseguros .....	—	—	44	4.289	3.276	—
7.5. Dotaciones netas a pasivos por contratos de seguros .....	—	—	22.051	387.333	-4.604	—
7.6. Ingresos financieros .....	122.113	—	492	605.490	91.794	—
7.7. Gastos financieros .....	3.677	—	259	10.350	15.374	—
<b>8. Resultados de operaciones financieras (neto)</b> .....	<b>155.079</b>	<b>6.452</b>	<b>15.409</b>	<b>1.076.962</b>	<b>106.959</b>	<b>27.122</b>
8.1. Cartera de negociación .....	11.825	3.966	352	-15.205	5.882	-1.177
8.2. Otros instrum. financ. a valor razonable con cambios en p. y g ..	892	—	507	—	-3.226	—
8.3. Activos financieros disponibles para la venta .....	149.659	1.949	14.803	1.069.890	100.689	28.689
8.4. Inversiones crediticias .....	—	—	-82	5	-1.171	-390
8.5. Otros .....	-7.297	537	-171	22.272	4.785	—
<b>9. Diferencias de cambio (neto)</b> .....	<b>15.747</b>	<b>-4</b>	<b>-1</b>	<b>137.980</b>	<b>24.599</b>	<b>863</b>
<b>B) MARGEN ORDINARIO</b> .....	<b>1.400.297</b>	<b>125.677</b>	<b>116.572</b>	<b>5.626.264</b>	<b>1.182.778</b>	<b>590.269</b>
<b>10. Ventas e ingresos por prestación de servic. no financieros</b> .....	<b>6.528</b>	<b>—</b>	<b>2.137</b>	<b>500.105</b>	<b>524.019</b>	<b>20.757</b>
<b>11. Costes de ventas</b> .....	<b>4.934</b>	<b>—</b>	<b>1.977</b>	<b>133.281</b>	<b>424.050</b>	<b>16.192</b>
<b>12. Otros productos de explotación</b> .....	<b>106.748</b>	<b>9.294</b>	<b>4.398</b>	<b>226.072</b>	<b>43.294</b>	<b>20.926</b>
<b>13. Gastos de personal</b> .....	<b>358.295</b>	<b>38.069</b>	<b>46.769</b>	<b>1.783.174</b>	<b>389.486</b>	<b>185.735</b>
<b>14. Otros gastos generales de administración</b> .....	<b>205.847</b>	<b>14.776</b>	<b>17.501</b>	<b>832.023</b>	<b>205.270</b>	<b>85.036</b>
<b>15. Amortización</b> .....	<b>62.866</b>	<b>3.106</b>	<b>4.584</b>	<b>410.072</b>	<b>45.828</b>	<b>25.068</b>
15.1. Activo material .....	42.344	2.569	4.583	356.610	36.723	24.811
15.1. Activo intangible .....	20.522	537	1	53.462	9.105	257
<b>16. Otras cargas de explotación</b> .....	<b>41.273</b>	<b>5.548</b>	<b>853</b>	<b>76.903</b>	<b>6.754</b>	<b>5.039</b>
<b>C) MARGEN DE EXPLOTACIÓN</b> .....	<b>840.358</b>	<b>73.472</b>	<b>51.423</b>	<b>3.116.988</b>	<b>678.703</b>	<b>314.882</b>
<b>17. Pérdidas por deterioro de activos (neto)</b> .....	<b>330.968</b>	<b>21.633</b>	<b>9.423</b>	<b>478.479</b>	<b>217.177</b>	<b>58.320</b>
17.1. Activos financieros disponibles para la venta.....	-504	2.511	999	1.069	-139	3.225
17.2. Inversiones crediticias.....	297.732	19.139	8.322	473.754	203.176	55.097
17.3. Cartera de inversión a vencimiento.....	-116	—	102	—	—	—
17.4. Activos no corrientes en venta .....	—	—	—	-630	—	—
17.5. Participaciones .....	19.047	-17	—	-301	11.000	—
17.6. Activo material .....	8.000	—	—	4.587	—	-32
17.7. Fondo de comercio .....	6.809	—	—	—	3.140	—
17.8. Otro activo intangible .....	—	—	—	—	—	—
17.9. Resto de activos .....	—	—	—	—	—	30
<b>18. Dotaciones a provisiones (neto)</b> .....	<b>24.529</b>	<b>7.982</b>	<b>1.763</b>	<b>460.636</b>	<b>24.344</b>	<b>9.386</b>
<b>19. Ingresos financieros de actividades no financieras</b> .....	<b>22</b>	<b>—</b>	<b>6</b>	<b>9.212</b>	<b>17.292</b>	<b>—</b>
<b>20. Gastos financieros de actividades no financieras</b> .....	<b>18</b>	<b>—</b>	<b>14</b>	<b>61.111</b>	<b>17.153</b>	<b>—</b>
<b>21. Otras ganancias</b> .....	<b>58.783</b>	<b>8.995</b>	<b>1.129</b>	<b>1.949.761</b>	<b>48.711</b>	<b>12.499</b>
21.1. Ganancias por venta de activo material .....	12.793	5.025	794	54.522	2.411	8.993
21.2. Ganancias por venta de participaciones.....	319	853	—	1.859.582	41.525	1.268
21.3. Otros conceptos .....	45.671	3.117	335	35.657	4.775	2.238
<b>22. Otras pérdidas</b> .....	<b>24.847</b>	<b>3.129</b>	<b>321</b>	<b>62.685</b>	<b>6.752</b>	<b>2.347</b>
22.1. Pérdidas por venta de activo material .....	1.642	1.785	—	555	1.950	—
22.2. Pérdidas por venta de participaciones .....	2.115	155	—	473	—	—
22.3. Otros conceptos .....	21.090	1.189	321	61.657	4.802	2.347
<b>D) RESULTADO ANTES DE IMPUESTOS</b> .....	<b>518.801</b>	<b>49.723</b>	<b>41.037</b>	<b>4.013.050</b>	<b>479.280</b>	<b>257.328</b>
<b>23. Impuesto sobre beneficios</b> .....	<b>143.048</b>	<b>7.612</b>	<b>9.953</b>	<b>870.424</b>	<b>118.856</b>	<b>5.559</b>
<b>24. Dotación obligatoria a obras y fondos sociales</b> .....	<b>—</b>	<b>—</b>	<b>—</b>	<b>—</b>	<b>—</b>	<b>—</b>
<b>E) RESULTADO DE LA ACTIVIDAD ORDINARIA</b> .....	<b>375.753</b>	<b>42.111</b>	<b>31.084</b>	<b>3.142.626</b>	<b>360.424</b>	<b>251.769</b>
<b>25. Resultados de operaciones interrumpidas (neto)</b> .....	<b>—</b>	<b>—</b>	<b>—</b>	<b>—</b>	<b>—</b>	<b>—</b>
<b>F) RESULTADO CONSOLIDADO DEL EJERCICIO</b> .....	<b>375.753</b>	<b>42.111</b>	<b>31.084</b>	<b>3.142.626</b>	<b>360.424</b>	<b>251.769</b>
<b>26. Resultado atribuido a la minoría</b> .....	<b>40.940</b>	<b>—</b>	<b>22</b>	<b>117.308</b>	<b>10.739</b>	<b>237</b>
<b>G) RESULTADO ATRIBUIDO AL GRUPO</b> .....	<b>334.813</b>	<b>42.111</b>	<b>31.062</b>	<b>3.025.318</b>	<b>349.685</b>	<b>251.532</b>

**Cuentas de Pérdidas y Ganancias**  
**Consolidadas de las Cajas de Ahorros**  
**DICIEMBRE 2006** (SalDOS en Miles de euros)

	Círculo de Burgos	Caja de Burgos	Caja de Extremadura	CajaSur	Caixa Galicia	CCM
<b>1. Intereses y rendimientos asimilados</b> .....	<b>138.823</b>	<b>302.224</b>	<b>208.003</b>	<b>593.732</b>	<b>1.345.201</b>	<b>596.836</b>
<b>2. Intereses y cargas asimiladas</b> .....	<b>66.757</b>	<b>167.815</b>	<b>73.618</b>	<b>263.816</b>	<b>867.960</b>	<b>311.353</b>
2.1. Remuneración de capital con naturaleza de pasivo financiero ..	—	—	—	4.787	16.343	6.393
2.2. Otros .....	66.757	167.815	73.618	259.029	851.617	304.960
<b>3. Rendimiento de instrumentos de capital</b> .....	<b>9.668</b>	<b>21.735</b>	<b>3.021</b>	<b>9.043</b>	<b>46.853</b>	<b>19.914</b>
<b>A) MARGEN DE INTERMEDIACIÓN</b> .....	<b>81.734</b>	<b>156.144</b>	<b>137.406</b>	<b>338.959</b>	<b>524.094</b>	<b>305.397</b>
<b>4. Rdos. de ent. valoradas método participación</b> .....	<b>2.519</b>	<b>3.032</b>	<b>42</b>	<b>15.699</b>	<b>16.049</b>	<b>47.083</b>
4.1. Entidades asociadas .....	-110	3.032	42	15.699	16.049	47.083
4.2. Entidades multigrupo .....	2.629	—	—	—	—	—
<b>5. Comisiones percibidas</b> .....	<b>17.345</b>	<b>30.238</b>	<b>26.675</b>	<b>62.259</b>	<b>140.595</b>	<b>62.062</b>
<b>6. Comisiones pagadas</b> .....	<b>1.784</b>	<b>4.274</b>	<b>3.121</b>	<b>9.067</b>	<b>21.916</b>	<b>6.519</b>
<b>7. Actividades de Seguros</b> .....	<b>—</b>	<b>—</b>	<b>—</b>	<b>20.740</b>	<b>—</b>	<b>9.381</b>
7.1. Primas de seguros y reaseguros cobrados .....	—	—	—	52.934	—	229.089
7.2. Primas de reaseguros pagadas .....	—	—	—	—	—	4.634
7.3. Prestaciones pagadas y otros gastos relacionados con seguros ..	—	—	—	74.281	—	115.660
7.4. Ingresos por reaseguros .....	—	—	—	2.937	—	1.794
7.5. Dotaciones netas a pasivos por contratos de seguros .....	—	—	—	-7.123	—	130.713
7.6. Ingresos financieros .....	—	—	—	33.105	—	32.682
7.7. Gastos financieros .....	—	—	—	1.078	—	3.177
<b>8. Resultados de operaciones financieras (neto)</b> .....	<b>9.688</b>	<b>47.724</b>	<b>11.219</b>	<b>83.875</b>	<b>343.063</b>	<b>93.820</b>
8.1. Cartera de negociación .....	1.776	-134	1.339	3.258	13.638	4.011
8.2. Otros instrum. financ. a valor razonable con cambios en p. y g...	-118	-139	—	-505	2.137	—
8.3. Activos financieros disponibles para la venta .....	8.282	47.119	9.745	84.042	338.046	90.406
8.4. Inversiones crediticias .....	—	—	—	-378	—	-597
8.5. Otros .....	-252	878	135	-2.542	-10.758	—
<b>9. Diferencias de cambio (neto)</b> .....	<b>70</b>	<b>-57</b>	<b>481</b>	<b>490</b>	<b>437</b>	<b>226</b>
<b>B) MARGEN ORDINARIO</b> .....	<b>109.572</b>	<b>232.807</b>	<b>172.702</b>	<b>512.955</b>	<b>1.002.322</b>	<b>511.450</b>
<b>10. Ventas e ingresos por prestación de servic. no financieros</b> .....	<b>—</b>	<b>1.039</b>	<b>8.243</b>	<b>46.250</b>	<b>61.237</b>	<b>133.727</b>
<b>11. Costes de ventas</b> .....	<b>—</b>	<b>362</b>	<b>6.306</b>	<b>33.392</b>	<b>49.497</b>	<b>91.064</b>
<b>12. Otros productos de explotación</b> .....	<b>4.745</b>	<b>5.707</b>	<b>6.041</b>	<b>11.878</b>	<b>33.269</b>	<b>10.063</b>
<b>13. Gastos de personal</b> .....	<b>34.799</b>	<b>49.769</b>	<b>61.401</b>	<b>154.891</b>	<b>288.866</b>	<b>160.280</b>
<b>14. Otros gastos generales de administración</b> .....	<b>21.742</b>	<b>32.970</b>	<b>23.358</b>	<b>65.249</b>	<b>94.659</b>	<b>84.639</b>
<b>15. Amortización</b> .....	<b>7.490</b>	<b>8.733</b>	<b>5.546</b>	<b>16.613</b>	<b>36.458</b>	<b>11.591</b>
15.1. Activo material .....	6.806	7.582	4.773	14.039	33.825	9.816
15.1. Activo intangible .....	684	1.151	773	2.574	2.633	1.775
<b>16. Otras cargas de explotación</b> .....	<b>1.630</b>	<b>1.256</b>	<b>1.410</b>	<b>2.796</b>	<b>16.869</b>	<b>2.571</b>
<b>C) MARGEN DE EXPLOTACIÓN</b> .....	<b>48.656</b>	<b>146.463</b>	<b>88.965</b>	<b>298.142</b>	<b>610.479</b>	<b>305.095</b>
<b>17. Pérdidas por deterioro de activos (neto)</b> .....	<b>21.333</b>	<b>42.877</b>	<b>16.008</b>	<b>152.150</b>	<b>154.696</b>	<b>77.292</b>
17.1. Activos financieros disponibles para la venta .....	2.410	-406	-63	66.845	7.061	1.132
17.2. Inversiones crediticias .....	18.923	43.785	16.258	65.925	146.926	72.952
17.3. Cartera de inversión a vencimiento .....	—	—	—	—	—	—
17.4. Activos no corrientes en venta .....	—	—	-57	1.494	—	—
17.5. Participaciones .....	—	-502	-130	—	—	3.583
17.6. Activo material .....	—	—	—	10.019	342	-375
17.7. Fondo de comercio .....	—	—	—	2.280	—	—
17.8. Otro activo intangible .....	—	—	—	—	45	—
17.9. Resto de activos .....	—	—	—	5.587	322	—
<b>18. Dotaciones a provisiones (neto)</b> .....	<b>-10.886</b>	<b>-2.031</b>	<b>6.707</b>	<b>23.484</b>	<b>21.849</b>	<b>5.719</b>
<b>19. Ingresos financieros de actividades no financieras</b> .....	<b>—</b>	<b>146</b>	<b>7</b>	<b>96</b>	<b>—</b>	<b>5.268</b>
<b>20. Gastos financieros de actividades no financieras</b> .....	<b>—</b>	<b>478</b>	<b>119</b>	<b>799</b>	<b>—</b>	<b>10.161</b>
<b>21. Otras ganancias</b> .....	<b>4.805</b>	<b>26.626</b>	<b>4.402</b>	<b>14.899</b>	<b>15.588</b>	<b>32.353</b>
21.1. Ganancias por venta de activo material .....	3.151	19.514	1.755	4.655	2.235	11.293
21.2. Ganancias por venta de participaciones .....	884	4.958	273	3.612	1	1.277
21.3. Otros conceptos .....	770	2.154	2.374	6.632	13.352	19.783
<b>22. Otras pérdidas</b> .....	<b>5.556</b>	<b>2.214</b>	<b>1.770</b>	<b>3.449</b>	<b>6.353</b>	<b>7.205</b>
22.1. Pérdidas por venta de activo material .....	44	—	46	72	115	82
22.2. Pérdidas por venta de participaciones .....	—	75	—	43	—	—
22.3. Otros conceptos .....	5.512	2.139	1.724	3.334	6.238	7.123
<b>D) RESULTADO ANTES DE IMPUESTOS</b> .....	<b>37.458</b>	<b>129.697</b>	<b>68.770</b>	<b>133.255</b>	<b>443.169</b>	<b>242.339</b>
<b>23. Impuesto sobre beneficios</b> .....	<b>6.198</b>	<b>23.057</b>	<b>22.327</b>	<b>41.537</b>	<b>86.335</b>	<b>47.654</b>
<b>24. Dotación obligatoria a obras y fondos sociales</b> .....	<b>—</b>	<b>—</b>	<b>—</b>	<b>—</b>	<b>—</b>	<b>—</b>
<b>E) RESULTADO DE LA ACTIVIDAD ORDINARIA</b> .....	<b>31.260</b>	<b>106.640</b>	<b>46.443</b>	<b>91.718</b>	<b>356.834</b>	<b>194.685</b>
<b>25. Resultados de operaciones interrumpidas (neto)</b> .....	<b>—</b>	<b>—</b>	<b>—</b>	<b>—</b>	<b>—</b>	<b>—</b>
<b>F) RESULTADO CONSOLIDADO DEL EJERCICIO</b> .....	<b>31.260</b>	<b>106.640</b>	<b>46.443</b>	<b>91.718</b>	<b>356.834</b>	<b>194.685</b>
<b>25. Resultado atribuido a la minoría</b> .....	<b>2</b>	<b>-199</b>	<b>—</b>	<b>1.339</b>	<b>-29</b>	<b>2.248</b>
<b>G) RESULTADO ATRIBUIDO AL GRUPO</b> .....	<b>31.258</b>	<b>106.839</b>	<b>46.443</b>	<b>90.379</b>	<b>356.863</b>	<b>192.437</b>

**Cuentas de Pérdidas y Ganancias**  
**Consolidadas de las Cajas de Ahorros**  
**DICIEMBRE 2006** (Saldos en Miles de euros)

	Caixa de Girona	Caja Granada	Caja de Guadalajara	Caja de Jaén	Caja España	Caja Rioja
<b>1. Intereses y rendimientos asimilados</b> .....	206.483	455.559	45.304	30.788	684.861	96.941
<b>2. Intereses y cargas asimiladas</b> .....	105.830	205.782	17.098	13.714	360.251	50.341
2.1. Remuneración de capital con naturaleza de pasivo financiero ..	—	—	—	—	7.627	769
2.2. Otros .....	105.830	205.782	17.098	13.714	352.624	49.572
<b>3. Rendimiento de instrumentos de capital</b> .....	4.393	7.252	1.363	485	18.248	1.723
<b>A) MARGEN DE INTERMEDIACIÓN</b> .....	105.046	257.029	29.569	17.559	342.858	48.323
<b>4. Rdos. de ent. valoradas método participación</b> .....	1.986	463	614	103	8.663	1.930
4.1. Entidades asociadas .....	1.769	463	-18	103	8.663	1.930
4.2. Entidades multigrupo .....	217	—	632	—	—	—
<b>5. Comisiones percibidas</b> .....	31.440	44.264	4.874	3.166	99.237	11.063
<b>6. Comisiones pagadas</b> .....	3.778	6.809	632	340	7.766	1.169
<b>7. Actividades de Seguros</b> .....	—	—	—	—	—	—
7.1. Primas de seguros y reaseguros cobrados .....	—	—	—	—	—	—
7.2. Primas de reaseguros pagadas .....	—	—	—	—	—	—
7.3. Prestaciones pagadas y otros gastos relacionados con seguros ..	—	—	—	—	—	—
7.4. Ingresos por reaseguros .....	—	—	—	—	—	—
7.5. Dotaciones netas a pasivos por contratos de seguros .....	—	—	—	—	—	—
7.6. Ingresos financieros .....	—	—	—	—	—	—
7.7. Gastos financieros .....	—	—	—	—	—	—
<b>8. Resultados de operaciones financieras (neto)</b> .....	14.618	34.389	1.739	1.402	64.975	3.769
8.1. Cartera de negociación .....	225	1.843	522	—	95	49
8.2. Otros instrum. financ. a valor razonable con cambios en p. y g ..	-168	-196	—	—	-159	—
8.3. Activos financieros disponibles para la venta .....	9.243	30.201	1.217	1.367	63.644	3.546
8.4. Inversiones crediticias .....	—	2.225	—	35	—	—
8.5. Otros .....	5.318	316	—	—	1.395	174
<b>9. Diferencias de cambio (neto)</b> .....	11	393	15	7	981	43
<b>B) MARGEN ORDINARIO</b> .....	149.323	329.729	36.179	21.897	508.948	63.959
<b>10. Ventas e ingresos por prestación de servic. no financieros</b> .....	—	40.538	—	—	4.028	—
<b>11. Costes de ventas</b> .....	—	14.387	—	—	762	—
<b>12. Otros productos de explotación</b> .....	7.326	12.200	1.557	1.208	8.328	3.994
<b>13. Gastos de personal</b> .....	49.342	133.421	16.316	9.140	172.920	25.563
<b>14. Otros gastos generales de administración</b> .....	21.118	51.447	8.164	5.464	80.905	10.355
<b>15. Amortización</b> .....	5.812	22.005	1.860	1.040	20.253	3.519
15.1. Activo material .....	5.233	16.276	1.815	1.010	17.336	2.857
15.1. Activo intangible .....	579	5.729	45	30	2.917	662
<b>16. Otras cargas de explotación</b> .....	1.338	2.360	348	148	3.412	758
<b>C) MARGEN DE EXPLOTACIÓN</b> .....	79.039	158.847	11.048	7.313	243.052	27.758
<b>17. Pérdidas por deterioro de activos (neto)</b> .....	27.855	20.099	2.842	2.500	65.584	4.940
17.1. Activos financieros disponibles para la venta.....	—	2.910	-49	40	-957	61
17.2. Inversiones crediticias.....	27.855	18.268	2.891	2.460	66.541	4.879
17.3. Cartera de inversión a vencimiento.....	—	—	—	—	—	—
17.4. Activos no corrientes en venta .....	—	741	—	—	—	—
17.5. Participaciones .....	—	-1.906	—	—	—	—
17.6. Activo material .....	—	—	—	—	—	—
17.7. Fondo de comercio .....	—	—	—	—	—	—
17.8. Otro activo intangible .....	—	—	—	—	—	—
17.9. Resto de activos .....	—	86	—	—	—	—
<b>18. Dotaciones a provisiones (neto)</b> .....	1.412	12.674	-237	33	15.383	1.111
<b>19. Ingresos financieros de actividades no financieras</b> .....	—	314	—	—	—	—
<b>20. Gastos financieros de actividades no financieras</b> .....	—	1.433	—	—	—	—
<b>21. Otras ganancias</b> .....	4.954	14.685	1.993	492	7.602	2.051
21.1. Ganancias por venta de activo material .....	3.299	3.631	1.698	285	4.252	1.325
21.2. Ganancias por venta de participaciones.....	—	6.080	—	90	—	5
21.3. Otros conceptos .....	1.655	4.974	295	117	3.350	721
<b>22. Otras pérdidas</b> .....	988	2.082	271	96	4.592	78
22.1. Pérdidas por venta de activo material .....	41	1.097	—	—	727	1
22.2. Pérdidas por venta de participaciones .....	—	—	—	—	—	—
22.3. Otros conceptos .....	947	985	271	96	3.865	77
<b>D) RESULTADO ANTES DE IMPUESTOS</b> .....	53.738	137.558	10.165	5.176	165.095	23.680
<b>23. Impuesto sobre beneficios</b> .....	12.746	41.856	2.596	979	60.962	6.317
<b>24. Dotación obligatoria a obras y fondos sociales</b> .....	—	—	—	—	—	—
<b>E) RESULTADO DE LA ACTIVIDAD ORDINARIA</b> .....	40.992	95.702	7.569	4.197	104.133	17.363
<b>25. Resultados de operaciones interrumpidas (neto)</b> .....	—	—	—	—	—	—
<b>F) RESULTADO CONSOLIDADO DEL EJERCICIO</b> .....	40.992	95.702	7.569	4.197	104.133	17.363
<b>26. Resultado atribuido a la minoría</b> .....	—	-4	—	—	-112	—
<b>G) RESULTADO ATRIBUIDO AL GRUPO</b> .....	40.992	95.706	7.569	4.197	104.245	17.363

**Cuentas de Pérdidas y Ganancias**  
**Consolidadas de las Cajas de Ahorros**  
**DICIEMBRE 2006** (Saldos en Miles de euros)

	Caja Madrid	Unicaja	Caixa de Manlleu	Caixa Manresa	Caixa Laietana	Caja Murcia
<b>1. Intereses y rendimientos asimilados</b> .....	<b>4.252.604</b>	<b>941.007</b>	<b>90.430</b>	<b>165.799</b>	<b>266.848</b>	<b>549.644</b>
<b>2. Intereses y cargas asimiladas</b> .....	<b>2.594.056</b>	<b>414.797</b>	<b>54.511</b>	<b>91.691</b>	<b>165.078</b>	<b>281.348</b>
2.1. Remuneración de capital con naturaleza de pasivo financiero ..	37.639	—	567	—	2.425	5.754
2.2. Otros .....	2.556.417	414.797	53.944	91.691	162.653	275.594
<b>3. Rendimiento de instrumentos de capital</b> .....	<b>274.119</b>	<b>100.743</b>	<b>578</b>	<b>930</b>	<b>3.302</b>	<b>27.368</b>
<b>A) MARGEN DE INTERMEDIACIÓN</b> .....	<b>1.932.667</b>	<b>626.953</b>	<b>36.497</b>	<b>75.038</b>	<b>105.072</b>	<b>295.664</b>
<b>4. Rdos. de ent. valoradas método participación</b> .....	<b>378.099</b>	<b>17.478</b>	<b>—</b>	<b>3.342</b>	<b>4.197</b>	<b>-412</b>
4.1. Entidades asociadas .....	35.594	17.478	—	3.342	4.197	-412
4.2. Entidades multigrupo .....	342.505	—	—	—	—	—
<b>5. Comisiones percibidas</b> .....	<b>920.888</b>	<b>151.514</b>	<b>14.031</b>	<b>42.123</b>	<b>38.983</b>	<b>99.601</b>
<b>6. Comisiones pagadas</b> .....	<b>95.593</b>	<b>28.466</b>	<b>2.101</b>	<b>2.401</b>	<b>8.525</b>	<b>10.735</b>
<b>7. Actividades de Seguros</b> .....	<b>—</b>	<b>—</b>	<b>—</b>	<b>4.124</b>	<b>1.338</b>	<b>—</b>
7.1. Primas de seguros y reaseguros cobrados .....	—	—	—	10.164	112.431	—
7.2. Primas de reaseguros pagadas .....	—	—	—	1.036	1.216	—
7.3. Prestaciones pagadas y otros gastos relacionados con seguros ..	—	—	—	13.582	55.003	—
7.4. Ingresos por reaseguros .....	—	—	—	718	395	—
7.5. Dotaciones netas a pasivos por contratos de seguros .....	—	—	—	-6.281	62.298	—
7.6. Ingresos financieros .....	—	—	—	1.740	7.968	—
7.7. Gastos financieros .....	—	—	—	161	939	—
<b>8. Resultados de operaciones financieras (neto)</b> .....	<b>179.663</b>	<b>69.438</b>	<b>2.582</b>	<b>4.170</b>	<b>2.776</b>	<b>28.243</b>
8.1. Cartera de negociación .....	21.134	178	-805	—	1.686	231
8.2. Otros instrum. financ. a valor razonable con cambios en p. y g...	5.416	—	701	—	—	102
8.3. Activos financieros disponibles para la venta .....	-179.811	70.849	2.075	4.351	-345	22.074
8.4. Inversiones crediticias .....	-6.034	—	—	-245	221	—
8.5. Otros .....	338.958	-1.589	611	64	1.214	5.836
<b>9. Diferencias de cambio (neto)</b> .....	<b>15.959</b>	<b>-349</b>	<b>31</b>	<b>54</b>	<b>162</b>	<b>1.201</b>
<b>B) MARGEN ORDINARIO</b> .....	<b>3.331.683</b>	<b>836.568</b>	<b>51.040</b>	<b>126.450</b>	<b>144.003</b>	<b>413.562</b>
<b>10. Ventas e ingresos por prestación de servic. no financieros</b> .....	<b>87.216</b>	<b>40.292</b>	<b>1.277</b>	<b>41.216</b>	<b>—</b>	<b>142.575</b>
<b>11. Costes de ventas</b> .....	<b>32.741</b>	<b>28.602</b>	<b>775</b>	<b>36.704</b>	<b>—</b>	<b>110.490</b>
<b>12. Otros productos de explotación</b> .....	<b>103.118</b>	<b>17.558</b>	<b>1.995</b>	<b>3.808</b>	<b>12.330</b>	<b>17.583</b>
<b>13. Gastos de personal</b> .....	<b>990.500</b>	<b>254.258</b>	<b>23.301</b>	<b>42.985</b>	<b>50.463</b>	<b>104.625</b>
<b>14. Otros gastos generales de administración</b> .....	<b>381.600</b>	<b>97.879</b>	<b>10.599</b>	<b>20.360</b>	<b>24.813</b>	<b>49.132</b>
<b>15. Amortización</b> .....	<b>182.330</b>	<b>38.817</b>	<b>3.108</b>	<b>5.687</b>	<b>10.210</b>	<b>17.524</b>
15.1. Activo material .....	155.649	37.389	2.925	5.658	9.486	15.648
15.1. Activo intangible .....	26.681	1.428	183	29	724	1.876
<b>16. Otras cargas de explotación</b> .....	<b>59.195</b>	<b>5.177</b>	<b>419</b>	<b>652</b>	<b>1.838</b>	<b>9.982</b>
<b>C) MARGEN DE EXPLOTACIÓN</b> .....	<b>1.875.651</b>	<b>469.685</b>	<b>16.110</b>	<b>65.086</b>	<b>69.009</b>	<b>281.967</b>
<b>17. Pérdidas por deterioro de activos (neto)</b> .....	<b>442.779</b>	<b>96.968</b>	<b>3.687</b>	<b>11.189</b>	<b>28.095</b>	<b>48.255</b>
17.1. Activos financieros disponibles para la venta .....	26.916	-1.234	-198	-129	-291	-42
17.2. Inversiones crediticias .....	410.609	92.962	3.885	11.246	27.479	47.366
17.3. Cartera de inversión a vencimiento .....	2.671	—	—	—	—	—
17.4. Activos no corrientes en venta .....	378	—	—	72	907	59
17.5. Participaciones .....	—	3.394	—	—	—	346
17.6. Activo material .....	—	-186	—	—	—	526
17.7. Fondo de comercio .....	2.205	1.907	—	—	—	—
17.8. Otro activo intangible .....	—	53	—	—	—	—
17.9. Resto de activos .....	—	72	—	—	—	—
<b>18. Dotaciones a provisiones (neto)</b> .....	<b>25.612</b>	<b>19.300</b>	<b>427</b>	<b>1.224</b>	<b>1.475</b>	<b>13.227</b>
<b>19. Ingresos financieros de actividades no financieras</b> .....	<b>213</b>	<b>2</b>	<b>—</b>	<b>110</b>	<b>—</b>	<b>562</b>
<b>20. Gastos financieros de actividades no financieras</b> .....	<b>16.055</b>	<b>233</b>	<b>116</b>	<b>443</b>	<b>—</b>	<b>5.169</b>
<b>21. Otras ganancias</b> .....	<b>58.604</b>	<b>53.249</b>	<b>1.395</b>	<b>1.585</b>	<b>10.199</b>	<b>2.491</b>
21.1. Ganancias por venta de activo material .....	11.764	11.116	768	706	8.812	2.258
21.2. Ganancias por venta de participaciones .....	45.105	37.933	—	—	281	33
21.3. Otros conceptos .....	1.735	4.200	627	879	1.106	200
<b>22. Otras pérdidas</b> .....	<b>6.780</b>	<b>7.713</b>	<b>583</b>	<b>1.071</b>	<b>1.701</b>	<b>1.840</b>
22.1. Pérdidas por venta de activo material .....	1.705	29	267	22	1.300	108
22.2. Pérdidas por venta de participaciones .....	524	—	—	5	—	56
22.3. Otros conceptos .....	4.551	7.684	316	1.044	401	1.676
<b>D) RESULTADO ANTES DE IMPUESTOS</b> .....	<b>1.443.242</b>	<b>398.722</b>	<b>12.692</b>	<b>52.854</b>	<b>47.937</b>	<b>216.529</b>
<b>23. Impuesto sobre beneficios</b> .....	<b>402.424</b>	<b>94.079</b>	<b>3.402</b>	<b>15.201</b>	<b>12.688</b>	<b>65.185</b>
<b>24. Dotación obligatoria a obras y fondos sociales</b> .....	<b>—</b>	<b>—</b>	<b>—</b>	<b>—</b>	<b>—</b>	<b>—</b>
<b>E) RESULTADO DE LA ACTIVIDAD ORDINARIA</b> .....	<b>1.040.818</b>	<b>304.643</b>	<b>9.290</b>	<b>37.653</b>	<b>35.249</b>	<b>151.344</b>
<b>25. Resultados de operaciones interrumpidas (neto)</b> .....	<b>—</b>	<b>—</b>	<b>—</b>	<b>—</b>	<b>—</b>	<b>—</b>
<b>F) RESULTADO CONSOLIDADO DEL EJERCICIO</b> .....	<b>1.040.818</b>	<b>304.643</b>	<b>9.290</b>	<b>37.653</b>	<b>35.249</b>	<b>151.344</b>
<b>25. Resultado atribuido a la minoría</b> .....	<b>7.856</b>	<b>-84</b>	<b>32</b>	<b>-4</b>	<b>-121</b>	<b>1.531</b>
<b>G) RESULTADO ATRIBUIDO AL GRUPO</b> .....	<b>1.032.962</b>	<b>304.727</b>	<b>9.258</b>	<b>37.657</b>	<b>35.370</b>	<b>149.813</b>

**Cuentas de Pérdidas y Ganancias**  
**Consolidadas de las Cajas de Ahorros**  
**DICIEMBRE 2006** (Saldo en Miles de euros)

	Caixa Ontinyent	Cajastur	Sa Nostra	La Caja de Canarias	Caja Navarra	Caixa Pollença
<b>1. Intereses y rendimientos asimilados</b> .....	<b>34.526</b>	<b>331.380</b>	<b>354.477</b>	<b>235.207</b>	<b>379.504</b>	<b>12.475</b>
<b>2. Intereses y cargas asimiladas</b> .....	<b>15.106</b>	<b>138.343</b>	<b>178.810</b>	<b>123.038</b>	<b>223.212</b>	<b>5.223</b>
2.1. Remuneración de capital con naturaleza de pasivo financiero ..	—	—	2.764	971	—	—
2.2. Otros .....	15.106	138.343	176.046	122.067	223.212	5.223
<b>3. Rendimiento de instrumentos de capital</b> .....	<b>278</b>	<b>61.037</b>	<b>8.819</b>	<b>3.330</b>	<b>6.442</b>	<b>216</b>
<b>A) MARGEN DE INTERMEDIACIÓN</b> .....	<b>19.698</b>	<b>254.074</b>	<b>184.486</b>	<b>115.499</b>	<b>162.734</b>	<b>7.468</b>
<b>4. Rdos. de ent. valoradas método participación</b> .....	<b>12</b>	<b>3.238</b>	<b>4.872</b>	<b>—</b>	<b>9.978</b>	<b>—</b>
4.1. Entidades asociadas .....	12	3.238	4.872	—	5.695	—
4.2. Entidades multigrupo .....	—	—	—	—	4.283	—
<b>5. Comisiones percibidas</b> .....	<b>5.617</b>	<b>48.271</b>	<b>40.015</b>	<b>42.747</b>	<b>86.916</b>	<b>1.654</b>
<b>6. Comisiones pagadas</b> .....	<b>453</b>	<b>4.355</b>	<b>8.661</b>	<b>6.237</b>	<b>7.555</b>	<b>576</b>
<b>7. Actividades de Seguros</b> .....	<b>—</b>	<b>2.098</b>	<b>16.533</b>	<b>—</b>	<b>—</b>	<b>—</b>
7.1. Primas de seguros y reaseguros cobrados .....	—	3.423	246.875	—	—	—
7.2. Primas de reaseguros pagadas .....	—	900	6.558	—	—	—
7.3. Prestaciones pagadas y otros gastos relacionados con seguros ..	—	137	186.093	—	—	—
7.4. Ingresos por reaseguros .....	—	—	2.914	—	—	—
7.5. Dotaciones netas a pasivos por contratos de seguros .....	—	314	68.292	—	—	—
7.6. Ingresos financieros .....	—	26	32.684	—	—	—
7.7. Gastos financieros .....	—	—	4.997	—	—	—
<b>8. Resultados de operaciones financieras (neto)</b> .....	<b>74</b>	<b>45.248</b>	<b>23.760</b>	<b>4.774</b>	<b>69.539</b>	<b>-43</b>
8.1. Cartera de negociación .....	-70	8.711	-987	629	25	-57
8.2. Otros instrum. financ. a valor razonable con cambios en p. y g...	—	-2.773	-323	717	—	—
8.3. Activos financieros disponibles para la venta .....	5	38.890	25.126	3.428	67.791	—
8.4. Inversiones crediticias .....	—	—	—	—	-5	—
8.5. Otros .....	139	420	-56	—	1.728	14
<b>9. Diferencias de cambio (neto)</b> .....	<b>-122</b>	<b>791</b>	<b>666</b>	<b>598</b>	<b>815</b>	<b>135</b>
<b>B) MARGEN ORDINARIO</b> .....	<b>24.826</b>	<b>349.365</b>	<b>261.671</b>	<b>157.381</b>	<b>322.427</b>	<b>8.638</b>
<b>10. Ventas e ingresos por prestación de servic. no financieros</b> .....	<b>—</b>	<b>50</b>	<b>14.090</b>	<b>20.410</b>	<b>51.908</b>	<b>—</b>
<b>11. Costes de ventas</b> .....	<b>—</b>	<b>7</b>	<b>1.085</b>	<b>8.921</b>	<b>33.310</b>	<b>—</b>
<b>12. Otros productos de explotación</b> .....	<b>1.222</b>	<b>11.526</b>	<b>8.736</b>	<b>4.003</b>	<b>16.198</b>	<b>894</b>
<b>13. Gastos de personal</b> .....	<b>11.131</b>	<b>109.012</b>	<b>97.385</b>	<b>70.550</b>	<b>109.168</b>	<b>3.729</b>
<b>14. Otros gastos generales de administración</b> .....	<b>4.779</b>	<b>46.482</b>	<b>44.142</b>	<b>23.788</b>	<b>64.342</b>	<b>2.205</b>
<b>15. Amortización</b> .....	<b>1.511</b>	<b>9.922</b>	<b>13.424</b>	<b>8.309</b>	<b>18.001</b>	<b>445</b>
15.1. Activo material .....	1.462	9.797	12.013	7.367	17.328	378
15.1. Activo intangible .....	49	125	1.411	942	673	67
<b>16. Otras cargas de explotación</b> .....	<b>261</b>	<b>3.035</b>	<b>2.647</b>	<b>1.420</b>	<b>1.871</b>	<b>483</b>
<b>C) MARGEN DE EXPLOTACIÓN</b> .....	<b>8.366</b>	<b>192.483</b>	<b>125.814</b>	<b>68.806</b>	<b>163.841</b>	<b>2.670</b>
<b>17. Pérdidas por deterioro de activos (neto)</b> .....	<b>1.183</b>	<b>-3.628</b>	<b>27.343</b>	<b>17.064</b>	<b>41.455</b>	<b>943</b>
17.1. Activos financieros disponibles para la venta.....	158	-241	-215	568	1.108	—
17.2. Inversiones crediticias.....	1.024	-3.386	27.124	16.496	40.303	844
17.3. Cartera de inversión a vencimiento.....	—	—	—	—	—	—
17.4. Activos no corrientes en venta .....	—	—	—	—	—	50
17.5. Participaciones .....	1	—	434	—	—	49
17.6. Activo material .....	—	-1	—	—	—	—
17.7. Fondo de comercio .....	—	—	—	—	44	—
17.8. Otro activo intangible .....	—	—	—	—	—	—
17.9. Resto de activos .....	—	—	—	—	—	—
<b>18. Dotaciones a provisiones (neto)</b> .....	<b>1.602</b>	<b>4.660</b>	<b>12.198</b>	<b>-196</b>	<b>10.577</b>	<b>32</b>
<b>19. Ingresos financieros de actividades no financieras</b> .....	<b>3</b>	<b>—</b>	<b>1.322</b>	<b>—</b>	<b>—</b>	<b>—</b>
<b>20. Gastos financieros de actividades no financieras</b> .....	<b>—</b>	<b>—</b>	<b>1.886</b>	<b>—</b>	<b>—</b>	<b>—</b>
<b>21. Otras ganancias</b> .....	<b>2.347</b>	<b>2.349</b>	<b>10.789</b>	<b>7.654</b>	<b>42.580</b>	<b>527</b>
21.1. Ganancias por venta de activo material .....	1.070	1.034	6.434	6.132	3.814	63
21.2. Ganancias por venta de participaciones.....	—	—	—	—	36.232	—
21.3. Otros conceptos .....	1.277	1.315	4.355	1.522	2.534	464
<b>22. Otras pérdidas</b> .....	<b>259</b>	<b>716</b>	<b>1.208</b>	<b>10.387</b>	<b>2.524</b>	<b>59</b>
22.1. Pérdidas por venta de activo material .....	—	1	173	6	189	19
22.2. Pérdidas por venta de participaciones .....	—	—	—	—	3	—
22.3. Otros conceptos .....	259	715	1.035	10.381	2.332	40
<b>D) RESULTADO ANTES DE IMPUESTOS</b> .....	<b>7.672</b>	<b>193.084</b>	<b>95.290</b>	<b>49.205</b>	<b>151.865</b>	<b>2.163</b>
<b>23. Impuesto sobre beneficios</b> .....	<b>2.482</b>	<b>27.805</b>	<b>27.180</b>	<b>7.906</b>	<b>10.917</b>	<b>300</b>
<b>24. Dotación obligatoria a obras y fondos sociales</b> .....	<b>—</b>	<b>—</b>	<b>—</b>	<b>—</b>	<b>—</b>	<b>—</b>
<b>E) RESULTADO DE LA ACTIVIDAD ORDINARIA</b> .....	<b>5.190</b>	<b>165.279</b>	<b>68.110</b>	<b>41.299</b>	<b>140.948</b>	<b>1.863</b>
<b>25. Resultados de operaciones interrumpidas (neto)</b> .....	<b>—</b>	<b>—</b>	<b>—</b>	<b>—</b>	<b>—</b>	<b>—</b>
<b>F) RESULTADO CONSOLIDADO DEL EJERCICIO</b> .....	<b>5.190</b>	<b>165.279</b>	<b>68.110</b>	<b>41.299</b>	<b>140.948</b>	<b>1.863</b>
<b>26. Resultado atribuido a la minoría</b> .....	<b>—</b>	<b>64</b>	<b>653</b>	<b>44</b>	<b>100</b>	<b>—</b>
<b>G) RESULTADO ATRIBUIDO AL GRUPO</b> .....	<b>5.190</b>	<b>165.215</b>	<b>67.457</b>	<b>41.255</b>	<b>140.848</b>	<b>1.863</b>

**Cuentas de Pérdidas y Ganancias**  
**Consolidadas de las Cajas de Ahorros**  
**DICIEMBRE 2006** (Saldos en Miles de euros)

	Caixa Sabadell	Caja Duero	Kutxa	Caja Canarias	Caja Cantabria	Caja Segovia
<b>1. Intereses y rendimientos asimilados</b> .....	<b>354.741</b>	<b>557.864</b>	<b>590.603</b>	<b>355.524</b>	<b>258.034</b>	<b>159.727</b>
<b>2. Intereses y cargas asimiladas</b> .....	<b>206.104</b>	<b>294.297</b>	<b>292.430</b>	<b>170.699</b>	<b>131.280</b>	<b>84.445</b>
2.1. Remuneración de capital con naturaleza de pasivo financiero ..	4.663	5.153	—	—	3.179	—
2.2. Otros .....	201.441	289.144	292.430	170.699	128.101	84.445
<b>3. Rendimiento de instrumentos de capital</b> .....	<b>3.875</b>	<b>17.905</b>	<b>62.747</b>	<b>3.650</b>	<b>9.528</b>	<b>11.425</b>
<b>A) MARGEN DE INTERMEDIACIÓN</b> .....	<b>152.512</b>	<b>281.472</b>	<b>360.920</b>	<b>188.475</b>	<b>136.282</b>	<b>86.707</b>
<b>4. Rdos. de ent. valoradas método participación</b> .....	<b>13.766</b>	<b>941</b>	<b>27.445</b>	<b>1.507</b>	<b>184</b>	<b>766</b>
4.1. Entidades asociadas .....	13.766	941	26.471	1.507	184	177
4.2. Entidades multigrupo .....	—	—	974	—	—	589
<b>5. Comisiones percibidas</b> .....	<b>51.688</b>	<b>74.820</b>	<b>116.438</b>	<b>67.386</b>	<b>39.875</b>	<b>14.384</b>
<b>6. Comisiones pagadas</b> .....	<b>6.183</b>	<b>7.038</b>	<b>18.029</b>	<b>10.542</b>	<b>6.495</b>	<b>2.164</b>
<b>7. Actividades de Seguros</b> .....	<b>17.766</b>	<b>23.657</b>	<b>—</b>	<b>—</b>	<b>—</b>	<b>—</b>
7.1. Primas de seguros y reaseguros cobrados .....	296.230	80.796	—	—	—	—
7.2. Primas de reaseguros pagadas .....	2.703	10.729	—	—	—	—
7.3. Prestaciones pagadas y otros gastos relacionados con seguros ..	233.170	55.961	—	—	—	—
7.4. Ingresos por reaseguros .....	1.124	6.148	—	—	—	—
7.5. Dotaciones netas a pasivos por contratos de seguros .....	89.696	19.855	—	—	—	—
7.6. Ingresos financieros .....	54.163	25.957	—	—	—	—
7.7. Gastos financieros .....	8.182	2.699	—	—	—	—
<b>8. Resultados de operaciones financieras (neto)</b> .....	<b>14.306</b>	<b>99.163</b>	<b>61.683</b>	<b>12.588</b>	<b>4.437</b>	<b>19.698</b>
8.1. Cartera de negociación .....	-1.001	-4.349	3.305	-5.684	-6.672	602
8.2. Otros instrum. financ. a valor razonable con cambios en p. y g...	-469	—	1.616	—	—	2.244
8.3. Activos financieros disponibles para la venta .....	15.382	103.503	55.758	18.402	2.905	17.197
8.4. Inversiones crediticias .....	—	—	—	—	—	—
8.5. Otros .....	394	9	1.004	-130	8.204	-345
<b>9. Diferencias de cambio (neto)</b> .....	<b>404</b>	<b>-722</b>	<b>407</b>	<b>215</b>	<b>1.024</b>	<b>-240</b>
<b>B) MARGEN ORDINARIO</b> .....	<b>244.259</b>	<b>472.293</b>	<b>548.864</b>	<b>259.629</b>	<b>175.307</b>	<b>119.151</b>
<b>10. Ventas e ingresos por prestación de servic. no financieros</b> .....	<b>4.314</b>	<b>—</b>	<b>82.191</b>	<b>—</b>	<b>5.116</b>	<b>14.285</b>
<b>11. Costes de ventas</b> .....	<b>—</b>	<b>—</b>	<b>12.139</b>	<b>—</b>	<b>3.176</b>	<b>7.128</b>
<b>12. Otros productos de explotación</b> .....	<b>15.385</b>	<b>10.205</b>	<b>23.480</b>	<b>7.700</b>	<b>34.077</b>	<b>2.233</b>
<b>13. Gastos de personal</b> .....	<b>90.096</b>	<b>153.216</b>	<b>155.654</b>	<b>93.087</b>	<b>69.547</b>	<b>37.128</b>
<b>14. Otros gastos generales de administración</b> .....	<b>36.935</b>	<b>76.294</b>	<b>72.403</b>	<b>31.892</b>	<b>29.500</b>	<b>17.883</b>
<b>15. Amortización</b> .....	<b>14.383</b>	<b>13.264</b>	<b>37.751</b>	<b>11.084</b>	<b>32.112</b>	<b>2.684</b>
15.1. Activo material .....	12.998	12.813	29.532	8.934	31.906	2.265
15.1. Activo intangible .....	1.385	451	8.219	2.150	206	419
<b>16. Otras cargas de explotación</b> .....	<b>1.698</b>	<b>3.543</b>	<b>49.462</b>	<b>3.192</b>	<b>2.016</b>	<b>982</b>
<b>C) MARGEN DE EXPLOTACIÓN</b> .....	<b>120.846</b>	<b>236.181</b>	<b>327.126</b>	<b>128.074</b>	<b>78.149</b>	<b>69.864</b>
<b>17. Pérdidas por deterioro de activos (neto)</b> .....	<b>39.915</b>	<b>18.800</b>	<b>152.608</b>	<b>18.180</b>	<b>12.256</b>	<b>27.244</b>
17.1. Activos financieros disponibles para la venta .....	34	-498	-3.066	-41	-131	2.772
17.2. Inversiones crediticias .....	39.747	19.286	55.013	18.220	11.933	24.955
17.3. Cartera de inversión a vencimiento .....	—	—	—	—	—	—
17.4. Activos no corrientes en venta .....	—	—	—	1	464	—
17.5. Participaciones .....	-1	—	-39	—	—	-483
17.6. Activo material .....	135	12	—	—	—	—
17.7. Fondo de comercio .....	—	—	—	—	—	—
17.8. Otro activo intangible .....	—	—	—	—	—	—
17.9. Resto de activos .....	—	—	100.700	—	-10	—
<b>18. Dotaciones a provisiones (neto)</b> .....	<b>3.621</b>	<b>87.925</b>	<b>18.671</b>	<b>17.591</b>	<b>1.636</b>	<b>4.085</b>
<b>19. Ingresos financieros de actividades no financieras</b> .....	<b>7</b>	<b>—</b>	<b>767</b>	<b>—</b>	<b>—</b>	<b>7</b>
<b>20. Gastos financieros de actividades no financieras</b> .....	<b>—</b>	<b>—</b>	<b>9.172</b>	<b>—</b>	<b>—</b>	<b>3</b>
<b>21. Otras ganancias</b> .....	<b>633</b>	<b>8.823</b>	<b>44.079</b>	<b>5.251</b>	<b>5.844</b>	<b>3.187</b>
21.1. Ganancias por venta de activo material .....	546	2.240	2.932	3.788	1.570	970
21.2. Ganancias por venta de participaciones .....	—	—	—	—	41	465
21.3. Otros conceptos .....	87	6.583	41.147	1.463	4.233	1.752
<b>22. Otras pérdidas</b> .....	<b>140</b>	<b>4.287</b>	<b>1.071</b>	<b>19</b>	<b>1.797</b>	<b>2.637</b>
22.1. Pérdidas por venta de activo material .....	4	60	314	19	46	20
22.2. Pérdidas por venta de participaciones .....	—	—	40	—	—	103
22.3. Otros conceptos .....	136	4.227	717	—	1.751	2.514
<b>D) RESULTADO ANTES DE IMPUESTOS</b> .....	<b>77.810</b>	<b>133.992</b>	<b>190.450</b>	<b>97.535</b>	<b>68.304</b>	<b>39.089</b>
<b>23. Impuesto sobre beneficios</b> .....	<b>19.117</b>	<b>31.652</b>	<b>-3.613</b>	<b>3.868</b>	<b>24.734</b>	<b>7.617</b>
<b>24. Dotación obligatoria a obras y fondos sociales</b> .....	<b>—</b>	<b>—</b>	<b>—</b>	<b>—</b>	<b>—</b>	<b>—</b>
<b>E) RESULTADO DE LA ACTIVIDAD ORDINARIA</b> .....	<b>58.693</b>	<b>102.340</b>	<b>194.063</b>	<b>93.667</b>	<b>43.570</b>	<b>31.472</b>
<b>25. Resultados de operaciones interrumpidas (neto)</b> .....	<b>—</b>	<b>—</b>	<b>—</b>	<b>—</b>	<b>—</b>	<b>—</b>
<b>F) RESULTADO CONSOLIDADO DEL EJERCICIO</b> .....	<b>58.693</b>	<b>102.340</b>	<b>194.063</b>	<b>93.667</b>	<b>43.570</b>	<b>31.472</b>
<b>25. Resultado atribuido a la minoría</b> .....	<b>495</b>	<b>47</b>	<b>-28</b>	<b>408</b>	<b>-14</b>	<b>7</b>
<b>G) RESULTADO ATRIBUIDO AL GRUPO</b> .....	<b>58.198</b>	<b>102.293</b>	<b>194.091</b>	<b>93.259</b>	<b>43.584</b>	<b>31.465</b>

**Cuentas de Pérdidas y Ganancias**  
**Consolidadas de las Cajas de Ahorros**  
**DICIEMBRE 2006** (Saldo en Miles de euros)

	El Monte	Caja San Fernando	Caixa Tarragona	Caixa de Terrasa	Bancaja	Caixanova
<b>1. Intereses y rendimientos asimilados</b> .....	<b>569.820</b>	<b>438.552</b>	<b>250.381</b>	<b>313.825</b>	<b>2.732.369</b>	<b>765.234</b>
<b>2. Intereses y cargas asimiladas</b> .....	<b>293.212</b>	<b>175.795</b>	<b>126.871</b>	<b>178.088</b>	<b>1.582.738</b>	<b>443.882</b>
2.1. Remuneración de capital con naturaleza de pasivo financiero ..	—	3.398	—	7.629	31.864	—
2.2. Otros .....	293.212	172.397	126.871	170.459	1.550.874	443.882
<b>3. Rendimiento de instrumentos de capital</b> .....	<b>6.898</b>	<b>7.394</b>	<b>9.772</b>	<b>10.936</b>	<b>48.151</b>	<b>38.318</b>
<b>A) MARGEN DE INTERMEDIACIÓN</b> .....	<b>283.506</b>	<b>270.151</b>	<b>133.282</b>	<b>146.673</b>	<b>1.197.782</b>	<b>359.670</b>
<b>4. Rdos. de ent. valoradas método participación</b> .....	<b>23.419</b>	<b>4.759</b>	<b>135</b>	<b>—</b>	<b>37.122</b>	<b>16.426</b>
4.1. Entidades asociadas .....	23.419	4.759	-84	—	37.122	14.947
4.2. Entidades multigrupo .....	—	—	219	—	—	1.479
<b>5. Comisiones percibidas</b> .....	<b>78.710</b>	<b>58.034</b>	<b>44.148</b>	<b>47.978</b>	<b>351.673</b>	<b>117.006</b>
<b>6. Comisiones pagadas</b> .....	<b>8.153</b>	<b>7.103</b>	<b>3.956</b>	<b>2.741</b>	<b>69.600</b>	<b>26.929</b>
<b>7. Actividades de Seguros</b> .....	<b>—</b>	<b>—</b>	<b>—</b>	<b>-6.981</b>	<b>28.352</b>	<b>—</b>
7.1. Primas de seguros y reaseguros cobrados .....	—	—	—	215.653	349.614	—
7.2. Primas de reaseguros pagadas .....	—	—	—	3.914	5.383	—
7.3. Prestaciones pagadas y otros gastos relacionados con seguros ..	—	—	—	215.821	317.578	—
7.4. Ingresos por reaseguros .....	—	—	—	—	1.889	—
7.5. Dotaciones netas a pasivos por contratos de seguros .....	—	—	—	23.879	27.138	—
7.6. Ingresos financieros .....	—	—	—	22.364	32.314	—
7.7. Gastos financieros .....	—	—	—	1.384	5.366	—
<b>8. Resultados de operaciones financieras (neto)</b> .....	<b>130.075</b>	<b>11.722</b>	<b>7.840</b>	<b>14.531</b>	<b>576.372</b>	<b>131.663</b>
8.1. Cartera de negociación .....	19.849	11.281	-1.466	1.543	6.364	4.440
8.2. Otros instrum. financ. a valor razonable con cambios en p. y g ..	-214	—	—	—	—	—
8.3. Activos financieros disponibles para la venta .....	106.385	3.000	9.432	13.483	570.781	122.440
8.4. Inversiones crediticias .....	847	4	—	-193	1.335	-132
8.5. Otros .....	3.208	-2.563	-126	-302	-2.108	4.915
<b>9. Diferencias de cambio (neto)</b> .....	<b>890</b>	<b>258</b>	<b>321</b>	<b>173</b>	<b>2.978</b>	<b>1.101</b>
<b>B) MARGEN ORDINARIO</b> .....	<b>508.447</b>	<b>337.821</b>	<b>181.770</b>	<b>199.633</b>	<b>2.124.679</b>	<b>598.937</b>
<b>10. Ventas e ingresos por prestación de servic. no financieros</b> .....	<b>80.650</b>	<b>41.501</b>	<b>—</b>	<b>92.852</b>	<b>321.595</b>	<b>63.904</b>
<b>11. Costes de ventas</b> .....	<b>42.824</b>	<b>34.102</b>	<b>—</b>	<b>87.500</b>	<b>235.497</b>	<b>33.363</b>
<b>12. Otros productos de explotación</b> .....	<b>10.651</b>	<b>10.519</b>	<b>6.800</b>	<b>6.170</b>	<b>69.340</b>	<b>18.188</b>
<b>13. Gastos de personal</b> .....	<b>168.952</b>	<b>142.694</b>	<b>69.148</b>	<b>70.957</b>	<b>457.025</b>	<b>221.875</b>
<b>14. Otros gastos generales de administración</b> .....	<b>73.754</b>	<b>61.250</b>	<b>30.911</b>	<b>30.784</b>	<b>231.318</b>	<b>107.241</b>
<b>15. Amortización</b> .....	<b>21.270</b>	<b>11.565</b>	<b>7.716</b>	<b>8.390</b>	<b>54.098</b>	<b>27.738</b>
15.1. Activo material .....	20.388	11.453	7.421	8.323	47.151	24.109
15.1. Activo intangible .....	882	112	295	67	6.947	3.629
<b>16. Otras cargas de explotación</b> .....	<b>2.547</b>	<b>1.864</b>	<b>1.585</b>	<b>1.107</b>	<b>11.467</b>	<b>9.309</b>
<b>C) MARGEN DE EXPLOTACIÓN</b> .....	<b>290.401</b>	<b>138.366</b>	<b>79.210</b>	<b>99.917</b>	<b>1.526.209</b>	<b>281.503</b>
<b>17. Pérdidas por deterioro de activos (neto)</b> .....	<b>96.813</b>	<b>27.638</b>	<b>16.537</b>	<b>21.283</b>	<b>310.857</b>	<b>80.001</b>
17.1. Activos financieros disponibles para la venta .....	-229	-553	-262	-348	1.706	3.407
17.2. Inversiones crediticias .....	59.603	28.204	17.090	21.089	299.319	77.289
17.3. Cartera de inversión a vencimiento .....	—	—	-435	—	—	—
17.4. Activos no corrientes en venta .....	—	-26	144	—	7.155	74
17.5. Participaciones .....	10.808	—	—	—	156	-2.321
17.6. Activo material .....	-106	—	—	-50	2.056	—
17.7. Fondo de comercio .....	20.767	—	—	—	339	1.552
17.8. Otro activo intangible .....	—	64	—	—	126	—
17.9. Resto de activos .....	5.970	-51	—	592	—	—
<b>18. Dotaciones a provisiones (neto)</b> .....	<b>57.325</b>	<b>32.449</b>	<b>985</b>	<b>5.060</b>	<b>33.699</b>	<b>4.477</b>
<b>19. Ingresos financieros de actividades no financieras</b> .....	<b>—</b>	<b>46</b>	<b>—</b>	<b>55</b>	<b>601</b>	<b>168</b>
<b>20. Gastos financieros de actividades no financieras</b> .....	<b>—</b>	<b>374</b>	<b>—</b>	<b>1.432</b>	<b>677</b>	<b>4.854</b>
<b>21. Otras ganancias</b> .....	<b>35.866</b>	<b>26.136</b>	<b>2.866</b>	<b>17.872</b>	<b>72.359</b>	<b>23.321</b>
21.1. Ganancias por venta de activo material .....	5.159	3.455	750	15.829	9.491	2.343
21.2. Ganancias por venta de participaciones .....	24.132	2.280	—	—	50.302	9.460
21.3. Otros conceptos .....	6.575	20.401	2.116	2.043	12.566	11.518
<b>22. Otras pérdidas</b> .....	<b>17.208</b>	<b>6.110</b>	<b>564</b>	<b>1.348</b>	<b>7.704</b>	<b>14.843</b>
22.1. Pérdidas por venta de activo material .....	67	2	85	151	144	27
22.2. Pérdidas por venta de participaciones .....	46	85	—	35	3	5.473
22.3. Otros conceptos .....	17.095	6.023	479	1.162	7.557	9.343
<b>D) RESULTADO ANTES DE IMPUESTOS</b> .....	<b>154.921</b>	<b>97.977</b>	<b>63.990</b>	<b>88.721</b>	<b>1.246.232</b>	<b>200.817</b>
<b>23. Impuesto sobre beneficios</b> .....	<b>36.737</b>	<b>26.391</b>	<b>20.644</b>	<b>23.484</b>	<b>379.316</b>	<b>55.375</b>
<b>24. Dotación obligatoria a obras y fondos sociales</b> .....	<b>—</b>	<b>—</b>	<b>—</b>	<b>—</b>	<b>—</b>	<b>—</b>
<b>E) RESULTADO DE LA ACTIVIDAD ORDINARIA</b> .....	<b>118.184</b>	<b>71.586</b>	<b>43.346</b>	<b>65.237</b>	<b>866.916</b>	<b>145.442</b>
<b>25. Resultados de operaciones interrumpidas (neto)</b> .....	<b>—</b>	<b>—</b>	<b>—</b>	<b>—</b>	<b>—</b>	<b>—</b>
<b>F) RESULTADO CONSOLIDADO DEL EJERCICIO</b> .....	<b>118.184</b>	<b>71.586</b>	<b>43.346</b>	<b>65.237</b>	<b>866.916</b>	<b>145.442</b>
<b>26. Resultado atribuido a la minoría</b> .....	<b>-478</b>	<b>2.458</b>	<b>—</b>	<b>2.520</b>	<b>70.907</b>	<b>13.001</b>
<b>G) RESULTADO ATRIBUIDO AL GRUPO</b> .....	<b>118.662</b>	<b>69.128</b>	<b>43.346</b>	<b>62.717</b>	<b>796.009</b>	<b>132.441</b>

**Cuentas de Pérdidas y Ganancias**  
**Consolidadas de las Cajas de Ahorros**  
**DICIEMBRE 2006** (SalDOS en Miles de euros)

	Caixa Penedés	Vital Kutxa	IberCaja	Cai	Ceca	SECTOR CAJAS
<b>1. Intereses y rendimientos asimilados</b> .....	<b>621.879</b>	<b>235.221</b>	<b>1.109.144</b>	<b>310.557</b>	<b>347.252</b>	<b>33.080.797</b>
<b>2. Intereses y cargas asimiladas</b> .....	<b>379.783</b>	<b>128.843</b>	<b>611.326</b>	<b>137.479</b>	<b>305.922</b>	<b>18.694.323</b>
2.1. Remuneración de capital con naturaleza de pasivo financiero ..	—	—	—	—	—	280.367
2.2. Otros .....	379.783	128.843	611.326	137.479	305.922	18.413.956
<b>3. Rendimiento de instrumentos de capital</b> .....	<b>4.010</b>	<b>5.353</b>	<b>34.668</b>	<b>4.605</b>	<b>10.412</b>	<b>1.451.289</b>
<b>A) MARGEN DE INTERMEDIACIÓN</b> .....	<b>246.106</b>	<b>111.731</b>	<b>532.486</b>	<b>177.683</b>	<b>51.742</b>	<b>15.837.763</b>
<b>4. Rdos. de ent. valoradas método participación</b> .....	<b>14.175</b>	<b>2.695</b>	<b>6.813</b>	<b>1.927</b>	<b>-9</b>	<b>1.331.271</b>
4.1. Entidades asociadas .....	3.435	3.526	6.273	1.447	-9	919.692
4.2. Entidades multigrupo .....	10.740	-831	540	480	—	411.579
<b>5. Comisiones percibidas</b> .....	<b>86.025</b>	<b>39.867</b>	<b>215.450</b>	<b>47.444</b>	<b>95.488</b>	<b>5.772.900</b>
<b>6. Comisiones pagadas</b> .....	<b>6.771</b>	<b>3.905</b>	<b>14.178</b>	<b>4.271</b>	<b>20.473</b>	<b>733.505</b>
<b>7. Actividades de Seguros</b> .....	<b>21.291</b>	<b>—</b>	<b>5.290</b>	<b>2.566</b>	<b>—</b>	<b>71.250</b>
7.1. Primas de seguros y reaseguros cobrados .....	196.050	—	1.378.020	135.347	—	5.749.486
7.2. Primas de reaseguros pagadas .....	12.404	—	6.294	1.894	—	77.561
7.3. Prestaciones pagadas y otros gastos relacionados con seguros ..	311.417	—	1.152.705	83.822	—	5.706.157
7.4. Ingresos por reaseguros .....	16.166	—	4.402	1.646	—	47.742
7.5. Dotaciones netas a pasivos por contratos de seguros .....	-90.439	—	308.911	62.267	—	1.094.300
7.6. Ingresos financieros .....	46.594	—	112.055	17.506	—	1.239.047
7.7. Gastos financieros .....	4.137	—	21.277	3.950	—	87.007
<b>8. Resultados de operaciones financieras (neto)</b> .....	<b>18.562</b>	<b>18.266</b>	<b>100.650</b>	<b>7.544</b>	<b>18.716</b>	<b>3.776.304</b>
8.1. Cartera de negociación .....	7.471	2.966	-4.115	992	9.711	108.177
8.2. Otros instrum. financ. a valor razonable con cambios en p. y g...	—	—	1.730	—	—	7.772
8.3. Activos financieros disponibles para la venta .....	6.091	15.559	93.215	4.486	9.005	3.273.994
8.4. Inversiones crediticias .....	-774	—	-210	2.066	—	-3.473
8.5. Otros .....	5.774	-259	10.030	—	—	389.834
<b>9. Diferencias de cambio (neto)</b> .....	<b>947</b>	<b>88</b>	<b>-889</b>	<b>377</b>	<b>21.345</b>	<b>230.899</b>
<b>B) MARGEN ORDINARIO</b> .....	<b>380.335</b>	<b>168.742</b>	<b>845.622</b>	<b>233.270</b>	<b>166.809</b>	<b>26.286.882</b>
<b>10. Ventas e ingresos por prestación de servic. no financieros</b> .....	<b>65.357</b>	<b>—</b>	<b>16.841</b>	<b>19.709</b>	<b>—</b>	<b>2.555.957</b>
<b>11. Costes de ventas</b> .....	<b>44.048</b>	<b>—</b>	<b>5.984</b>	<b>4.883</b>	<b>—</b>	<b>1.539.483</b>
<b>12. Otros productos de explotación</b> .....	<b>30.959</b>	<b>25.225</b>	<b>23.911</b>	<b>8.653</b>	<b>80.206</b>	<b>1.099.721</b>
<b>13. Gastos de personal</b> .....	<b>137.349</b>	<b>52.641</b>	<b>271.367</b>	<b>81.790</b>	<b>68.870</b>	<b>8.166.739</b>
<b>14. Otros gastos generales de administración</b> .....	<b>60.345</b>	<b>28.998</b>	<b>144.142</b>	<b>39.440</b>	<b>83.441</b>	<b>3.787.175</b>
<b>15. Amortización</b> .....	<b>33.396</b>	<b>8.547</b>	<b>37.438</b>	<b>10.483</b>	<b>12.629</b>	<b>1.346.280</b>
15.1. Activo material .....	27.719	8.204	32.735	8.961	6.794	1.165.814
15.1. Activo intangible .....	5.677	343	4.703	1.522	5.835	180.466
<b>16. Otras cargas de explotación</b> .....	<b>2.858</b>	<b>17.870</b>	<b>11.693</b>	<b>2.651</b>	<b>1.094</b>	<b>383.184</b>
<b>C) MARGEN DE EXPLOTACIÓN</b> .....	<b>198.655</b>	<b>85.911</b>	<b>415.750</b>	<b>122.385</b>	<b>80.981</b>	<b>14.719.699</b>
<b>17. Pérdidas por deterioro de activos (neto)</b> .....	<b>55.599</b>	<b>16.714</b>	<b>86.284</b>	<b>17.410</b>	<b>-1.403</b>	<b>3.416.245</b>
17.1. Activos financieros disponibles para la venta.....	-1.284	639	-1.329	917	-87	114.192
17.2. Inversiones crediticias .....	54.909	16.122	86.426	16.433	-1.487	3.064.986
17.3. Cartera de inversión a vencimiento.....	—	—	2.295	—	—	4.517
17.4. Activos no corrientes en venta .....	10	—	-1.671	60	171	9.396
17.5. Participaciones .....	—	—	—	—	—	43.118
17.6. Activo material .....	1.964	—	662	—	—	27.553
17.7. Fondo de comercio .....	—	—	—	—	—	39.043
17.8. Otro activo intangible .....	—	—	—	—	—	288
17.9. Resto de activos .....	—	-47	-99	—	—	113.152
<b>18. Dotaciones a provisiones (neto)</b> .....	<b>3.733</b>	<b>1.018</b>	<b>37.112</b>	<b>3.159</b>	<b>6.899</b>	<b>1.013.441</b>
<b>19. Ingresos financieros de actividades no financieras</b> .....	<b>1</b>	<b>—</b>	<b>97</b>	<b>2</b>	<b>—</b>	<b>36.326</b>
<b>20. Gastos financieros de actividades no financieras</b> .....	<b>2.780</b>	<b>—</b>	<b>195</b>	<b>846</b>	<b>—</b>	<b>135.521</b>
<b>21. Otras ganancias</b> .....	<b>6.104</b>	<b>11.327</b>	<b>40.676</b>	<b>8.488</b>	<b>3.389</b>	<b>2.720.318</b>
21.1. Ganancias por venta de activo material .....	2.442	10.929	35.439	5.705	685	299.875
21.2. Ganancias por venta de participaciones.....	1.580	—	6	754	—	2.129.331
21.3. Otros conceptos .....	2.082	398	5.231	2.029	2.704	291.112
<b>22. Otras pérdidas</b> .....	<b>1.539</b>	<b>492</b>	<b>1.358</b>	<b>573</b>	<b>491</b>	<b>231.757</b>
22.1. Pérdidas por venta de activo material .....	686	125	29	5	—	13.760
22.2. Pérdidas por venta de participaciones .....	—	—	—	—	—	9.234
22.3. Otros conceptos .....	853	367	1.329	568	491	208.763
<b>D) RESULTADO ANTES DE IMPUESTOS</b> .....	<b>141.109</b>	<b>79.014</b>	<b>331.574</b>	<b>108.887</b>	<b>78.383</b>	<b>12.679.379</b>
<b>23. Impuesto sobre beneficios</b> .....	<b>41.546</b>	<b>14.576</b>	<b>93.582</b>	<b>27.895</b>	<b>24.130</b>	<b>3.004.636</b>
<b>24. Dotación obligatoria a obras y fondos sociales</b> .....	<b>—</b>	<b>—</b>	<b>—</b>	<b>—</b>	<b>—</b>	<b>—</b>
<b>E) RESULTADO DE LA ACTIVIDAD ORDINARIA</b> .....	<b>99.563</b>	<b>64.438</b>	<b>237.992</b>	<b>80.992</b>	<b>54.253</b>	<b>9.674.743</b>
<b>25. Resultados de operaciones interrumpidas (neto)</b> .....	<b>—</b>	<b>—</b>	<b>—</b>	<b>—</b>	<b>—</b>	<b>—</b>
<b>F) RESULTADO CONSOLIDADO DEL EJERCICIO</b> .....	<b>99.563</b>	<b>64.438</b>	<b>237.992</b>	<b>80.992</b>	<b>54.253</b>	<b>9.674.743</b>
<b>25. Resultado atribuido a la minoría</b> .....	<b>2.286</b>	<b>271</b>	<b>-256</b>	<b>590</b>	<b>—</b>	<b>274.776</b>
<b>G) RESULTADO ATRIBUIDO AL GRUPO</b> .....	<b>97.277</b>	<b>64.167</b>	<b>238.248</b>	<b>80.402</b>	<b>54.253</b>	<b>9.399.967</b>

**Estado de Cambios en el Patrimonio Neto  
Consolidado de las Cajas de Ahorros  
DICIEMBRE 2006** (SalDOS en Miles de euros)

	<b>CAM</b>	<b>Caja de Ávila</b>	<b>Caja de Badajoz</b>	<b>La Caixa</b>	<b>Caixa Catalunya</b>	<b>BBK</b>
<b>INGRESOS RECONOCIDOS DIRECTAMENTE EN EL PATRIMONIO NETO..</b>	<b>107.055</b>	<b>109.321</b>	<b>482</b>	<b>-267.010</b>	<b>85.352</b>	<b>466.253</b>
1.1. Activos financieros disponibles para la venta .....	114.265	108.777	482	-271.581	86.481	466.253
1.1.1. Ganancias/Pérdidas por valoración .....	240.694	167.349	689	1.640.265	30.047	720.554
1.1.2. Importes transferidos a la cuenta de p. y g.....	-112.717	—	—	-807.942	93.497	-28.784
1.1.3. Impuesto sobre beneficios .....	-13.712	-58.572	-207	-1.103.904	-37.063	-225.517
1.1.4. Reclasificaciones.....	—	—	—	—	—	—
1.2. Otros pasivos financieros a valor razonable.....	—	—	—	—	—	—
1.2.1. Ganancias/Pérdidas por valoración .....	—	—	—	—	—	—
1.2.2. Importes transferidos a la cuenta de p. y g.....	—	—	—	—	—	—
1.2.3. Impuesto sobre beneficios .....	—	—	—	—	—	—
1.2.4. Reclasificaciones.....	—	—	—	—	—	—
1.3. Coberturas de los flujos de efectivo.....	-663	544	—	52.212	-78	—
1.3.1. Ganancias/Pérdidas por valoración .....	-982	837	—	52.279	-112	—
1.3.2. Importes transferidos a la cuenta de p. y g.....	—	—	—	11.979	—	—
1.3.3. Importes transf. a valor cont. inicial de las partidas cubiertas..	—	—	—	—	—	—
1.3.4. Impuesto sobre beneficios .....	319	-293	—	-12.046	34	—
1.3.5. Reclasificaciones.....	—	—	—	—	—	—
1.4. Coberturas de inversiones netas en negocios en el extranjero .....	—	—	—	—	—	—
1.4.1. Ganancias/Pérdidas por valoración .....	—	—	—	—	—	—
1.4.2. Importes transferidos a la cuenta de p. y g.....	—	—	—	—	—	—
1.4.3. Impuesto sobre beneficios .....	—	—	—	—	—	—
1.4.4. Reclasificaciones.....	—	—	—	—	—	—
1.5. Diferencias de cambio .....	-6.547	—	—	-47.641	-1.051	—
1.5.1. Ganancias/Pérdidas por conversión .....	-10.626	—	—	-47.641	-1.502	—
1.5.2. Importes transferidos a la cuenta de p. y g.....	764	—	—	—	—	—
1.5.3. Impuesto sobre beneficios .....	3.315	—	—	—	451	—
1.5.4. Reclasificaciones.....	—	—	—	—	—	—
1.6. Activos no corrientes en venta .....	—	—	—	—	—	—
1.6.1. Ganancias por valoración .....	—	—	—	—	—	—
1.6.2. Importes transferidos a la cuenta de p. y g.....	—	—	—	—	—	—
1.6.3. Impuesto sobre beneficios .....	—	—	—	—	—	—
1.6.4. Reclasificaciones.....	—	—	—	—	—	—
<b>2. RESULTADO CONSOLIDADO DEL EJERCICIO .....</b>	<b>375.753</b>	<b>42.111</b>	<b>31.084</b>	<b>3.142.626</b>	<b>360.424</b>	<b>251.769</b>
2.1. Resultado consolidado publicado .....	375.753	42.111	31.084	3.142.626	360.424	251.769
2.2. Ajustes por cambios de criterio contable.....	—	—	—	—	—	—
2.3. Ajustes por errores .....	—	—	—	—	—	—
<b>3. INGRESOS Y GASTOS TOTALES DEL EJERCICIO.....</b>	<b>482.808</b>	<b>151.432</b>	<b>31.566</b>	<b>2.875.616</b>	<b>445.776</b>	<b>718.022</b>
3.1. Entidad dominante .....	441.868	151.432	31.544	2.730.475	435.037	717.785
3.2. Intereses minoritarios .....	40.940	—	22	145.141	10.739	237
<b>PRO-MEMORIA:</b>						
<b>Ajustes patrimonio neto imputables periodos anteriores .....</b>	<b>—</b>	<b>—</b>	<b>—</b>	<b>—</b>	<b>—</b>	<b>—</b>
Por cambios en criterios contables .....	—	—	—	—	—	—
– Fondos propios.....	—	—	—	—	—	—
– Ajustes por valoración .....	—	—	—	—	—	—
– Intereses minoritarios .....	—	—	—	—	—	—
Por errores .....	—	—	—	—	—	—
– Fondos propios.....	—	—	—	—	—	—
– Ajustes por valoración .....	—	—	—	—	—	—
– Intereses minoritarios .....	—	—	—	—	—	—

**Estado de Cambios en el Patrimonio Neto**  
**Consolidado de las Cajas de Ahorros**  
**DICIEMBRE 2006** (Saldos en Miles de euros)

Círculo de Burgos Caja de Burgos Caja de Extremadura CajaSur Caixa Galicia CCM

	Círculo de Burgos	Caja de Burgos	Caja de Extremadura	CajaSur	Caixa Galicia	CCM
<b>INGRESOS RECONOCIDOS DIRECTAMENTE EN EL PATRIMONIO NETO..</b>	<b>15.249</b>	<b>94.744</b>	<b>8.581</b>	<b>21.660</b>	<b>320.450</b>	<b>181.879</b>
1.1. Activos financieros disponibles para la venta .....	15.076	94.387	8.802	21.660	320.450	180.040
1.1.1. Ganancias/Pérdidas por valoración .....	17.520	165.385	22.039	72.332	448.629	367.391
1.1.2. Importes transferidos a la cuenta de p. y g.....	—	-49.545	-6.518	-51.479	—	-58.764
1.1.3. Impuesto sobre beneficios .....	-2.444	-21.453	-6.719	807	-128.179	-128.587
1.1.4. Reclasificaciones.....	—	—	—	—	—	—
1.2. Otros pasivos financieros a valor razonable.....	—	—	—	—	—	1.230
1.2.1. Ganancias/Pérdidas por valoración .....	—	—	—	—	—	1.892
1.2.2. Importes transferidos a la cuenta de p. y g.....	—	—	—	—	—	—
1.2.3. Impuesto sobre beneficios .....	—	—	—	—	—	-662
1.2.4. Reclasificaciones.....	—	—	—	—	—	—
1.3. Coberturas de los flujos de efectivo.....	173	254	—	—	—	609
1.3.1. Ganancias/Pérdidas por valoración .....	247	391	—	—	—	937
1.3.2. Importes transferidos a la cuenta de p. y g.....	—	—	—	—	—	—
1.3.3. Importes transf. a valor cont. inicial de las partidas cubiertas..	—	—	—	—	—	—
1.3.4. Impuesto sobre beneficios .....	-74	-137	—	—	—	-328
1.3.5. Reclasificaciones.....	—	—	—	—	—	—
1.4. Coberturas de inversiones netas en negocios en el extranjero.....	—	—	—	—	—	—
1.4.1. Ganancias/Pérdidas por valoración .....	—	—	—	—	—	—
1.4.2. Importes transferidos a la cuenta de p. y g.....	—	—	—	—	—	—
1.4.3. Impuesto sobre beneficios .....	—	—	—	—	—	—
1.4.4. Reclasificaciones.....	—	—	—	—	—	—
1.5. Diferencias de cambio .....	—	103	-221	—	—	—
1.5.1. Ganancias/Pérdidas por conversión.....	—	335	-328	—	—	—
1.5.2. Importes transferidos a la cuenta de p. y g.....	—	—	—	—	—	—
1.5.3. Impuesto sobre beneficios .....	—	-232	107	—	—	—
1.5.4. Reclasificaciones.....	—	—	—	—	—	—
1.6. Activos no corrientes en venta .....	—	—	—	—	—	—
1.6.1. Ganancias por valoración .....	—	—	—	—	—	—
1.6.2. Importes transferidos a la cuenta de p. y g.....	—	—	—	—	—	—
1.6.3. Impuesto sobre beneficios .....	—	—	—	—	—	—
1.6.4. Reclasificaciones.....	—	—	—	—	—	—
<b>2. RESULTADO CONSOLIDADO DEL EJERCICIO .....</b>	<b>31.260</b>	<b>106.640</b>	<b>46.443</b>	<b>91.718</b>	<b>356.834</b>	<b>194.685</b>
2.1. Resultado consolidado publicado .....	31.260	106.640	46.443	91.718	356.834	194.685
2.2. Ajustes por cambios de criterio contable.....	—	—	—	—	—	—
2.3. Ajustes por errores .....	—	—	—	—	—	—
<b>3. INGRESOS Y GASTOS TOTALES DEL EJERCICIO.....</b>	<b>46.509</b>	<b>201.384</b>	<b>55.024</b>	<b>113.378</b>	<b>677.284</b>	<b>376.564</b>
3.1. Entidad dominante .....	46.509	201.583	55.024	112.039	677.313	374.316
3.2. Intereses minoritarios .....	—	-199	—	1.339	-29	2.248
<b>PRO-MEMORIA:</b>						
Ajustes patrimonio neto imputables periodos anteriores .....	—	—	—	—	—	—
Por cambios en criterios contables .....	—	—	—	—	—	—
- Fondos propios.....	—	—	—	—	—	—
- Ajustes por valoración .....	—	—	—	—	—	—
- Intereses minoritarios .....	—	—	—	—	—	—
Por errores .....	—	—	—	—	—	—
- Fondos propios.....	—	—	—	—	—	—
- Ajustes por valoración .....	—	—	—	—	—	—
- Intereses minoritarios .....	—	—	—	—	—	—

**Estado de Cambios en el Patrimonio Neto  
Consolidado de las Cajas de Ahorros  
DICIEMBRE 2006** (SalDOS en Miles de euros)

	Caixa de Girona	Caja Granada	Caja de Guadalajara	Caja de Jaén	Caja España	Caja Rioja
<b>INGRESOS RECONOCIDOS DIRECTAMENTE EN EL PATRIMONIO NETO..</b>	<b>306</b>	<b>75.901</b>	<b>-3.202</b>	<b>391</b>	<b>60.344</b>	<b>1.704</b>
1.1. Activos financieros disponibles para la venta .....	306	75.181	-3.202	391	60.344	1.566
1.1.1. Ganancias/Pérdidas por valoración .....	2.668	129.985	-3.854	1.544	112.410	5.297
1.1.2. Importes transferidos a la cuenta de p. y g.....	-2.197	-25.974	-697	-651	-40.424	-3.546
1.1.3. Impuesto sobre beneficios .....	-165	-28.830	1.349	-502	-11.642	-185
1.1.4. Reclasificaciones.....	—	—	—	—	—	—
1.2. Otros pasivos financieros a valor razonable.....	—	—	—	—	—	—
1.2.1. Ganancias/Pérdidas por valoración .....	—	—	—	—	—	—
1.2.2. Importes transferidos a la cuenta de p. y g.....	—	—	—	—	—	—
1.2.3. Impuesto sobre beneficios .....	—	—	—	—	—	—
1.2.4. Reclasificaciones.....	—	—	—	—	—	—
1.3. Coberturas de los flujos de efectivo.....	—	720	—	—	—	138
1.3.1. Ganancias/Pérdidas por valoración .....	—	1.058	—	—	—	204
1.3.2. Importes transferidos a la cuenta de p. y g.....	—	—	—	—	—	—
1.3.3. Importes transf. a valor cont. inicial de las partidas cubiertas..	—	—	—	—	—	—
1.3.4. Impuesto sobre beneficios .....	—	-338	—	—	—	-66
1.3.5. Reclasificaciones.....	—	—	—	—	—	—
1.4. Coberturas de inversiones netas en negocios en el extranjero .....	—	—	—	—	—	—
1.4.1. Ganancias/Pérdidas por valoración .....	—	—	—	—	—	—
1.4.2. Importes transferidos a la cuenta de p. y g.....	—	—	—	—	—	—
1.4.3. Impuesto sobre beneficios .....	—	—	—	—	—	—
1.4.4. Reclasificaciones.....	—	—	—	—	—	—
1.5. Diferencias de cambio .....	—	—	—	—	—	—
1.5.1. Ganancias/Pérdidas por conversión .....	—	—	—	—	—	—
1.5.2. Importes transferidos a la cuenta de p. y g.....	—	—	—	—	—	—
1.5.3. Impuesto sobre beneficios .....	—	—	—	—	—	—
1.5.4. Reclasificaciones.....	—	—	—	—	—	—
1.6. Activos no corrientes en venta .....	—	—	—	—	—	—
1.6.1. Ganancias por valoración .....	—	—	—	—	—	—
1.6.2. Importes transferidos a la cuenta de p. y g.....	—	—	—	—	—	—
1.6.3. Impuesto sobre beneficios .....	—	—	—	—	—	—
1.6.4. Reclasificaciones.....	—	—	—	—	—	—
<b>2. RESULTADO CONSOLIDADO DEL EJERCICIO .....</b>	<b>40.992</b>	<b>95.702</b>	<b>7.569</b>	<b>4.197</b>	<b>104.133</b>	<b>17.363</b>
2.1. Resultado consolidado publicado .....	40.992	95.702	7.569	4.197	104.133	17.363
2.2. Ajustes por cambios de criterio contable.....	—	—	—	—	—	—
2.3. Ajustes por errores .....	—	—	—	—	—	—
<b>3. INGRESOS Y GASTOS TOTALES DEL EJERCICIO.....</b>	<b>41.298</b>	<b>171.603</b>	<b>4.367</b>	<b>4.588</b>	<b>164.477</b>	<b>19.067</b>
3.1. Entidad dominante .....	41.298	171.603	4.367	4.588	164.589	19.067
3.2. Intereses minoritarios .....	—	—	—	—	-112	—
<b>PRO-MEMORIA:</b>						
<b>Ajustes patrimonio neto imputables periodos anteriores .....</b>	<b>—</b>	<b>—</b>	<b>17</b>	<b>-92</b>	<b>—</b>	<b>—</b>
Por cambios en criterios contables .....	—	—	17	—	—	—
– Fondos propios.....	—	—	17	—	—	—
– Ajustes por valoración .....	—	—	—	—	—	—
– Intereses minoritarios .....	—	—	—	—	—	—
Por errores .....	—	—	—	-92	—	—
– Fondos propios.....	—	—	—	-92	—	—
– Ajustes por valoración .....	—	—	—	—	—	—
– Intereses minoritarios .....	—	—	—	—	—	—

**Estado de Cambios en el Patrimonio Neto  
Consolidado de las Cajas de Ahorros  
DICIEMBRE 2006** (Saldos en Miles de euros)

	<b>Caja Madrid</b>	<b>Unicaja</b>	<b>Caixa de Manlleu</b>	<b>Caixa Manresa</b>	<b>Caixa Laietana</b>	<b>Caja Murcia</b>
<b>INGRESOS RECONOCIDOS DIRECTAMENTE EN EL PATRIMONIO NETO ..</b>	<b>1.186.350</b>	<b>300.984</b>	<b>-1.341</b>	<b>1.463</b>	<b>-1.287</b>	<b>227.266</b>
1.1. Activos financieros disponibles para la venta .....	1.188.151	299.848	-1.341	2.464	-1.287	227.035
1.1.1. Ganancias/Pérdidas por valoración .....	1.670.376	405.558	150	3.791	-10.499	365.799
1.1.2. Importes transferidos a la cuenta de p. y g.....	-110.750	-25.878	-1.438	—	—	-27.898
1.1.3. Impuesto sobre beneficios .....	-371.475	-79.832	-53	-1.327	9.212	-110.866
1.1.4. Reclasificaciones.....	—	—	—	—	—	—
1.2. Otros pasivos financieros a valor razonable.....	—	—	—	-1.001	—	—
1.2.1. Ganancias/Pérdidas por valoración .....	—	—	—	-1.540	—	—
1.2.2. Importes transferidos a la cuenta de p. y g.....	—	—	—	—	—	—
1.2.3. Impuesto sobre beneficios .....	—	—	—	539	—	—
1.2.4. Reclasificaciones.....	—	—	—	—	—	—
1.3. Coberturas de los flujos de efectivo.....	4.795	95	—	—	—	231
1.3.1. Ganancias/Pérdidas por valoración .....	8.022	232	—	—	—	355
1.3.2. Importes transferidos a la cuenta de p. y g.....	—	—	—	—	—	—
1.3.3. Importes transf. a valor cont. inicial de las partidas cubiertas..	—	-209	—	—	—	—
1.3.4. Impuesto sobre beneficios .....	-3.227	72	—	—	—	-124
1.3.5. Reclasificaciones.....	—	—	—	—	—	—
1.4. Coberturas de inversiones netas en negocios en el extranjero .....	—	—	—	—	—	—
1.4.1. Ganancias/Pérdidas por valoración .....	—	—	—	—	—	—
1.4.2. Importes transferidos a la cuenta de p. y g.....	—	—	—	—	—	—
1.4.3. Impuesto sobre beneficios .....	—	—	—	—	—	—
1.4.4. Reclasificaciones.....	—	—	—	—	—	—
1.5. Diferencias de cambio .....	-6.596	1.041	—	—	—	—
1.5.1. Ganancias/Pérdidas por conversión.....	-6.596	1.387	—	—	—	—
1.5.2. Importes transferidos a la cuenta de p. y g.....	—	112	—	—	—	—
1.5.3. Impuesto sobre beneficios .....	—	-458	—	—	—	—
1.5.4. Reclasificaciones.....	—	—	—	—	—	—
1.6. Activos no corrientes en venta .....	—	—	—	—	—	—
1.6.1. Ganancias por valoración .....	—	—	—	—	—	—
1.6.2. Importes transferidos a la cuenta de p. y g.....	—	—	—	—	—	—
1.6.3. Impuesto sobre beneficios .....	—	—	—	—	—	—
1.6.4. Reclasificaciones.....	—	—	—	—	—	—
<b>2. RESULTADO CONSOLIDADO DEL EJERCICIO .....</b>	<b>1.040.818</b>	<b>304.643</b>	<b>9.290</b>	<b>37.653</b>	<b>35.249</b>	<b>151.344</b>
2.1. Resultado consolidado publicado .....	1.040.818	304.643	9.290	37.653	35.249	151.344
2.2. Ajustes por cambios de criterio contable.....	—	—	—	—	—	—
2.3. Ajustes por errores .....	—	—	—	—	—	—
<b>3. INGRESOS Y GASTOS TOTALES DEL EJERCICIO.....</b>	<b>2.227.168</b>	<b>605.627</b>	<b>7.949</b>	<b>39.116</b>	<b>33.962</b>	<b>378.610</b>
3.1. Entidad dominante .....	2.227.168	605.711	7.917	39.116	34.083	377.079
3.2. Intereses minoritarios .....	—	-84	32	—	-121	1.531
<b>PRO-MEMORIA:</b>						
<b>Ajustes patrimonio neto imputables periodos anteriores .....</b>	<b>—</b>	<b>—</b>	<b>—</b>	<b>—</b>	<b>—</b>	<b>—</b>
Por cambios en criterios contables .....	—	—	—	—	—	—
— Fondos propios.....	—	—	—	—	—	—
— Ajustes por valoración .....	—	—	—	—	—	—
— Intereses minoritarios .....	—	—	—	—	—	—
Por errores .....	—	—	—	—	—	—
— Fondos propios.....	—	—	—	—	—	—
— Ajustes por valoración .....	—	—	—	—	—	—
— Intereses minoritarios .....	—	—	—	—	—	—

**Estado de Cambios en el Patrimonio Neto**  
**Consolidado de las Cajas de Ahorros**  
**DICIEMBRE 2006** (SalDOS en Miles de euros)

	Caixa Ontinyent	Cajastur	Sa Nostra	La Caja de Canarias	Caja Navarra	Caixa Pollença
<b>INGRESOS RECONOCIDOS DIRECTAMENTE EN EL PATRIMONIO NETO..</b>	<b>-97</b>	<b>292.012</b>	<b>3.648</b>	<b>11.718</b>	<b>21.211</b>	<b>—</b>
1.1. Activos financieros disponibles para la venta .....	-97	289.244	3.648	12.363	29.537	—
1.1.1. Ganancias/Pérdidas por valoración .....	-151	400.124	5.372	23.195	-22.911	—
1.1.2. Importes transferidos a la cuenta de p. y g.....	13	-38.890	-113	-2.714	66.476	—
1.1.3. Impuesto sobre beneficios .....	41	-71.990	-1.611	-8.118	-14.028	—
1.1.4. Reclasificaciones.....	—	—	—	—	—	—
1.2. Otros pasivos financieros a valor razonable.....	—	—	—	—	-11.698	—
1.2.1. Ganancias/Pérdidas por valoración .....	—	—	—	—	-11.698	—
1.2.2. Importes transferidos a la cuenta de p. y g.....	—	—	—	—	—	—
1.2.3. Impuesto sobre beneficios .....	—	—	—	—	—	—
1.2.4. Reclasificaciones.....	—	—	—	—	—	—
1.3. Coberturas de los flujos de efectivo.....	—	5	—	-594	3.372	—
1.3.1. Ganancias/Pérdidas por valoración .....	—	6	—	-914	10.916	—
1.3.2. Importes transferidos a la cuenta de p. y g.....	—	—	—	—	—	—
1.3.3. Importes transf. a valor cont. inicial de las partidas cubiertas..	—	—	—	—	—	—
1.3.4. Impuesto sobre beneficios .....	—	-1	—	320	-7.544	—
1.3.5. Reclasificaciones.....	—	—	—	—	—	—
1.4. Coberturas de inversiones netas en negocios en el extranjero .....	—	—	—	—	—	—
1.4.1. Ganancias/Pérdidas por valoración .....	—	—	—	—	—	—
1.4.2. Importes transferidos a la cuenta de p. y g.....	—	—	—	—	—	—
1.4.3. Impuesto sobre beneficios .....	—	—	—	—	—	—
1.4.4. Reclasificaciones.....	—	—	—	—	—	—
1.5. Diferencias de cambio .....	—	2.763	—	-51	—	—
1.5.1. Ganancias/Pérdidas por conversión.....	—	3.600	—	-78	—	—
1.5.2. Importes transferidos a la cuenta de p. y g.....	—	—	—	—	—	—
1.5.3. Impuesto sobre beneficios .....	—	-837	—	27	—	—
1.5.4. Reclasificaciones.....	—	—	—	—	—	—
1.6. Activos no corrientes en venta .....	—	—	—	—	—	—
1.6.1. Ganancias por valoración .....	—	—	—	—	—	—
1.6.2. Importes transferidos a la cuenta de p. y g.....	—	—	—	—	—	—
1.6.3. Impuesto sobre beneficios .....	—	—	—	—	—	—
1.6.4. Reclasificaciones.....	—	—	—	—	—	—
<b>2. RESULTADO CONSOLIDADO DEL EJERCICIO .....</b>	<b>5.190</b>	<b>165.279</b>	<b>68.110</b>	<b>41.299</b>	<b>140.948</b>	<b>1.863</b>
2.1. Resultado consolidado publicado .....	5.190	165.279	68.110	41.299	140.948	1.863
2.2. Ajustes por cambios de criterio contable.....	—	—	—	—	—	—
2.3. Ajustes por errores .....	—	—	—	—	—	—
<b>3. INGRESOS Y GASTOS TOTALES DEL EJERCICIO.....</b>	<b>5.093</b>	<b>457.291</b>	<b>71.758</b>	<b>53.017</b>	<b>162.159</b>	<b>1.863</b>
3.1. Entidad dominante .....	5.093	453.958	71.105	53.061	162.159	1.863
3.2. Intereses minoritarios .....	—	3.333	653	-44	—	—
<b>PRO-MEMORIA:</b>						
<b>Ajustes patrimonio neto imputables periodos anteriores .....</b>	<b>—</b>	<b>—</b>	<b>—</b>	<b>—</b>	<b>—</b>	<b>—</b>
Por cambios en criterios contables .....	—	—	—	—	—	—
- Fondos propios.....	—	—	—	—	—	—
- Ajustes por valoración .....	—	—	—	—	—	—
- Intereses minoritarios .....	—	—	—	—	—	—
Por errores .....	—	—	—	—	—	—
- Fondos propios.....	—	—	—	—	—	—
- Ajustes por valoración .....	—	—	—	—	—	—
- Intereses minoritarios .....	—	—	—	—	—	—

**Estado de Cambios en el Patrimonio Neto**  
**Consolidado de las Cajas de Ahorros**  
**DICIEMBRE 2006** (Saldos en Miles de euros)

	Caixa Sabadell	Caja Duero	Kutxa	Caja Canarias	Caja Cantabria	Caja Segovia
<b>INGRESOS RECONOCIDOS DIRECTAMENTE EN EL PATRIMONIO NETO..</b>	<b>-17.851</b>	<b>73.157</b>	<b>69.990</b>	<b>11.756</b>	<b>20.483</b>	<b>24.897</b>
1.1. Activos financieros disponibles para la venta .....	-17.851	73.810	76.913	11.635	20.483	24.897
1.1.1. Ganancias/Pérdidas por valoración .....	2.040	209.018	114.114	35.375	32.003	41.316
1.1.2. Importes transferidos a la cuenta de p. y g.....	-19.279	-67.277	—	-17.476	-2.891	-6.439
1.1.3. Impuesto sobre beneficios .....	-612	-67.931	-37.201	-6.264	-8.629	-9.980
1.1.4. Reclasificaciones.....	—	—	—	—	—	—
1.2. Otros pasivos financieros a valor razonable.....	—	—	—	—	—	—
1.2.1. Ganancias/Pérdidas por valoración .....	—	—	—	—	—	—
1.2.2. Importes transferidos a la cuenta de p. y g.....	—	—	—	—	—	—
1.2.3. Impuesto sobre beneficios .....	—	—	—	—	—	—
1.2.4. Reclasificaciones.....	—	—	—	—	—	—
1.3. Coberturas de los flujos de efectivo.....	—	—	-6.923	121	—	—
1.3.1. Ganancias/Pérdidas por valoración .....	—	—	-6.923	—	—	—
1.3.2. Importes transferidos a la cuenta de p. y g.....	—	—	—	186	—	—
1.3.3. Importes transf. a valor cont. inicial de las partidas cubiertas..	—	—	—	—	—	—
1.3.4. Impuesto sobre beneficios .....	—	—	—	-65	—	—
1.3.5. Reclasificaciones.....	—	—	—	—	—	—
1.4. Coberturas de inversiones netas en negocios en el extranjero.....	—	—	—	—	—	—
1.4.1. Ganancias/Pérdidas por valoración .....	—	—	—	—	—	—
1.4.2. Importes transferidos a la cuenta de p. y g.....	—	—	—	—	—	—
1.4.3. Impuesto sobre beneficios .....	—	—	—	—	—	—
1.4.4. Reclasificaciones.....	—	—	—	—	—	—
1.5. Diferencias de cambio .....	—	-653	—	—	—	—
1.5.1. Ganancias/Pérdidas por conversión.....	—	-1.005	—	—	—	—
1.5.2. Importes transferidos a la cuenta de p. y g.....	—	—	—	—	—	—
1.5.3. Impuesto sobre beneficios .....	—	352	—	—	—	—
1.5.4. Reclasificaciones.....	—	—	—	—	—	—
1.6. Activos no corrientes en venta .....	—	—	—	—	—	—
1.6.1. Ganancias por valoración .....	—	—	—	—	—	—
1.6.2. Importes transferidos a la cuenta de p. y g.....	—	—	—	—	—	—
1.6.3. Impuesto sobre beneficios .....	—	—	—	—	—	—
1.6.4. Reclasificaciones.....	—	—	—	—	—	—
<b>2. RESULTADO CONSOLIDADO DEL EJERCICIO .....</b>	<b>58.693</b>	<b>102.340</b>	<b>194.063</b>	<b>93.667</b>	<b>43.570</b>	<b>31.472</b>
2.1. Resultado consolidado publicado .....	58.693	102.340	194.063	93.667	43.570	31.472
2.2. Ajustes por cambios de criterio contable.....	—	—	—	—	—	—
2.3. Ajustes por errores .....	—	—	—	—	—	—
<b>3. INGRESOS Y GASTOS TOTALES DEL EJERCICIO.....</b>	<b>40.842</b>	<b>175.497</b>	<b>264.053</b>	<b>105.423</b>	<b>64.053</b>	<b>56.369</b>
3.1. Entidad dominante .....	40.262	175.450	264.081	105.015	64.067	56.362
3.2. Intereses minoritarios .....	580	47	-28	408	-14	7
<b>PRO-MEMORIA:</b>						
Ajustes patrimonio neto imputables periodos anteriores .....	—	—	—	—	—	—
Por cambios en criterios contables .....	—	—	—	—	—	—
– Fondos propios.....	—	—	—	—	—	—
– Ajustes por valoración .....	—	—	—	—	—	—
– Intereses minoritarios .....	—	—	—	—	—	—
Por errores .....	—	—	—	—	—	—
– Fondos propios.....	—	—	—	—	—	—
– Ajustes por valoración .....	—	—	—	—	—	—
– Intereses minoritarios .....	—	—	—	—	—	—

**Estado de Cambios en el Patrimonio Neto  
Consolidado de las Cajas de Ahorros  
DICIEMBRE 2006** (Saldos en Miles de euros)

	El Monte	Caja San Fernando	Caixa Tarragona	Caixa de Terrasa	Bancaja	Caixanova
<b>INGRESOS RECONOCIDOS DIRECTAMENTE EN EL PATRIMONIO NETO..</b>	<b>-2.720</b>	<b>32.182</b>	<b>6.903</b>	<b>44.722</b>	<b>-25.283</b>	<b>408.068</b>
1.1. Activos financieros disponibles para la venta .....	-2.712	32.182	6.903	44.722	13.799	410.339
1.1.1. Ganancias/Pérdidas por valoración .....	73.156	45.134	6.754	57.302	896.729	783.499
1.1.2. Importes transferidos a la cuenta de p. y g.....	-77.328	4	-6.367	-7.293	-569.075	-122.440
1.1.3. Impuesto sobre beneficios .....	1.460	-12.956	6.516	-5.287	-313.855	-250.720
1.1.4. Reclasificaciones.....	—	—	—	—	—	—
1.2. Otros pasivos financieros a valor razonable.....	—	—	—	—	—	—
1.2.1. Ganancias/Pérdidas por valoración .....	—	—	—	—	—	—
1.2.2. Importes transferidos a la cuenta de p. y g.....	—	—	—	—	—	—
1.2.3. Impuesto sobre beneficios .....	—	—	—	—	—	—
1.2.4. Reclasificaciones.....	—	—	—	—	—	—
1.3. Coberturas de los flujos de efectivo.....	—	—	—	—	-38.893	-1.752
1.3.1. Ganancias/Pérdidas por valoración .....	—	—	—	—	-2.354	-2.609
1.3.2. Importes transferidos a la cuenta de p. y g.....	—	—	—	—	-37.363	22
1.3.3. Importes transf. a valor cont. inicial de las partidas cubiertas..	—	—	—	—	—	—
1.3.4. Impuesto sobre beneficios .....	—	—	—	—	824	835
1.3.5. Reclasificaciones.....	—	—	—	—	—	—
1.4. Coberturas de inversiones netas en negocios en el extranjero .....	—	—	—	—	—	—
1.4.1. Ganancias/Pérdidas por valoración .....	—	—	—	—	—	—
1.4.2. Importes transferidos a la cuenta de p. y g.....	—	—	—	—	—	—
1.4.3. Impuesto sobre beneficios .....	—	—	—	—	—	—
1.4.4. Reclasificaciones.....	—	—	—	—	—	—
1.5. Diferencias de cambio .....	-8	—	—	—	-189	-519
1.5.1. Ganancias/Pérdidas por conversión .....	-12	—	—	—	-291	-763
1.5.2. Importes transferidos a la cuenta de p. y g.....	—	—	—	—	—	—
1.5.3. Impuesto sobre beneficios .....	4	—	—	—	102	244
1.5.4. Reclasificaciones.....	—	—	—	—	—	—
1.6. Activos no corrientes en venta .....	—	—	—	—	—	—
1.6.1. Ganancias por valoración .....	—	—	—	—	—	—
1.6.2. Importes transferidos a la cuenta de p. y g.....	—	—	—	—	—	—
1.6.3. Impuesto sobre beneficios .....	—	—	—	—	—	—
1.6.4. Reclasificaciones.....	—	—	—	—	—	—
<b>2. RESULTADO CONSOLIDADO DEL EJERCICIO .....</b>	<b>118.185</b>	<b>71.586</b>	<b>43.346</b>	<b>65.237</b>	<b>866.916</b>	<b>145.442</b>
2.1. Resultado consolidado publicado .....	118.185	71.586	43.346	65.237	866.916	145.442
2.2. Ajustes por cambios de criterio contable.....	—	—	—	—	—	—
2.3. Ajustes por errores .....	—	—	—	—	—	—
<b>3. INGRESOS Y GASTOS TOTALES DEL EJERCICIO.....</b>	<b>115.465</b>	<b>103.768</b>	<b>50.249</b>	<b>109.959</b>	<b>841.633</b>	<b>553.510</b>
3.1. Entidad dominante .....	115.943	101.310	50.249	107.439	779.205	553.510
3.2. Intereses minoritarios .....	-478	2.458	—	2.520	62.428	—
<b>PRO-MEMORIA:</b>						
<b>Ajustes patrimonio neto imputables periodos anteriores .....</b>	<b>—</b>	<b>—</b>	<b>—</b>	<b>—</b>	<b>—</b>	<b>—</b>
Por cambios en criterios contables .....	—	—	—	—	—	—
- Fondos propios.....	—	—	—	—	—	—
- Ajustes por valoración .....	—	—	—	—	—	—
- Intereses minoritarios .....	—	—	—	—	—	—
Por errores .....	—	—	—	—	—	—
- Fondos propios.....	—	—	—	—	—	—
- Ajustes por valoración .....	—	—	—	—	—	—
- Intereses minoritarios .....	—	—	—	—	—	—

**Estado de Cambios en el Patrimonio Neto**  
**Consolidado de las Cajas de Ahorros**  
**DICIEMBRE 2006** (Saldos en Miles de euros)

	Caixa Penedés	Vital Kutxa	IberCaja	Cai	Ceca	SECTOR CAJAS
<b>INGRESOS RECONOCIDOS DIRECTAMENTE EN EL PATRIMONIO NETO ..</b>	<b>-50.281</b>	<b>433</b>	<b>104.746</b>	<b>-120</b>	<b>13.271</b>	<b>4.035.740</b>
1.1. Activos financieros disponibles para la venta .....	-50.454	808	106.863	-119	13.271	4.094.732
1.1.1. Ganancias/Pérdidas por valoración .....	-85.213	14.941	242.033	-363	25.692	9.475.278
1.1.2. Importes transferidos a la cuenta de p. y g.....	3.769	-9.262	-108.047	178	-5.853	-2.252.009
1.1.3. Impuesto sobre beneficios .....	30.990	-4.871	-27.123	66	-6.568	-3.128.537
1.1.4. Reclasificaciones.....	—	—	—	—	—	—
1.2. Otros pasivos financieros a valor razonable.....	—	—	-2.117	—	—	-13.586
1.2.1. Ganancias/Pérdidas por valoración .....	—	—	-3.024	—	—	-14.370
1.2.2. Importes transferidos a la cuenta de p. y g.....	—	—	—	—	—	—
1.2.3. Impuesto sobre beneficios .....	—	—	907	—	—	784
1.2.4. Reclasificaciones.....	—	—	—	—	—	—
1.3. Coberturas de los flujos de efectivo.....	173	-375	—	-1	—	14.163
1.3.1. Ganancias/Pérdidas por valoración .....	254	-177	—	2	—	61.669
1.3.2. Importes transferidos a la cuenta de p. y g.....	—	-256	—	-3	—	-25.435
1.3.3. Importes transf. a valor cont. inicial de las partidas cubiertas..	—	—	—	—	—	-209
1.3.4. Impuesto sobre beneficios .....	-81	58	—	—	—	-21.862
1.3.5. Reclasificaciones.....	—	—	—	—	—	—
1.4. Coberturas de inversiones netas en negocios en el extranjero.....	—	—	—	—	—	—
1.4.1. Ganancias/Pérdidas por valoración .....	—	—	—	—	—	—
1.4.2. Importes transferidos a la cuenta de p. y g.....	—	—	—	—	—	—
1.4.3. Impuesto sobre beneficios .....	—	—	—	—	—	—
1.4.4. Reclasificaciones.....	—	—	—	—	—	—
1.5. Diferencias de cambio .....	—	—	—	—	—	-59.569
1.5.1. Ganancias/Pérdidas por conversión.....	—	—	—	—	—	-63.520
1.5.2. Importes transferidos a la cuenta de p. y g.....	—	—	—	—	—	876
1.5.3. Impuesto sobre beneficios .....	—	—	—	—	—	3.075
1.5.4. Reclasificaciones.....	—	—	—	—	—	—
1.6. Activos no corrientes en venta .....	—	—	—	—	—	—
1.6.1. Ganancias por valoración .....	—	—	—	—	—	—
1.6.2. Importes transferidos a la cuenta de p. y g.....	—	—	—	—	—	—
1.6.3. Impuesto sobre beneficios .....	—	—	—	—	—	—
1.6.4. Reclasificaciones.....	—	—	—	—	—	—
<b>2. RESULTADO CONSOLIDADO DEL EJERCICIO .....</b>	<b>99.564</b>	<b>64.438</b>	<b>237.992</b>	<b>80.992</b>	<b>54.253</b>	<b>9.674.745</b>
2.1. Resultado consolidado publicado .....	99.564	64.438	237.992	80.992	54.253	9.674.745
2.2. Ajustes por cambios de criterio contable.....	—	—	—	—	—	—
2.3. Ajustes por errores .....	—	—	—	—	—	—
<b>3. INGRESOS Y GASTOS TOTALES DEL EJERCICIO.....</b>	<b>49.283</b>	<b>64.871</b>	<b>342.738</b>	<b>80.872</b>	<b>67.524</b>	<b>13.710.485</b>
3.1. Entidad dominante .....	46.997	64.600	342.994	80.282	67.524	13.434.040
3.2. Intereses minoritarios .....	2.286	271	-256	590	—	276.445
<b>PRO-MEMORIA:</b>						
<b>Ajustes patrimonio neto imputables periodos anteriores .....</b>	<b>—</b>	<b>629</b>	<b>—</b>	<b>—</b>	<b>—</b>	<b>554</b>
Por cambios en criterios contables .....	—	—	—	—	—	17
— Fondos propios.....	—	—	—	—	—	17
— Ajustes por valoración .....	—	—	—	—	—	—
— Intereses minoritarios .....	—	—	—	—	—	—
Por errores .....	—	629	—	—	—	537
— Fondos propios.....	—	631	—	—	—	539
— Ajustes por valoración .....	—	—	—	—	—	—
— Intereses minoritarios .....	—	-2	—	—	—	-2

**Estado de Flujos de Efectivo**  
**Consolidado de las Cajas de Ahorros**  
**DICIEMBRE 2006** (Saldo en Miles de euros)

	CAM	Caja de Ávila	Caja de Badajoz	La Caixa	Caixa Catalunya	BBK
<b>1. FLUJOS DE EFECTIVO DE LAS ACTIVIDADES DE EXPLOTACIÓN</b>						
<b>Resultado consolidado del ejercicio .....</b>	<b>375.753</b>	<b>42.111</b>	<b>31.084</b>	<b>3.142.626</b>	<b>360.424</b>	<b>251.769</b>
Ajustes al resultado.....	286.860	19.428	47.327	428.412	323.228	69.366
Amortización de activos materiales (+) .....	42.344	2.569	4.583	356.610	36.723	24.811
Amortización de activos intangibles (+) .....	20.522	537	1	53.462	9.105	257
Pérdidas por deterioro de activos (neto) (+/-) .....	330.968	21.633	9.423	478.479	217.177	58.320
Dotaciones netas a pasivos por contratos de seguros (+/-) .....	—	—	22.051	387.333	-4.604	—
Dotaciones a provisiones (neto) (+/-).....	24.529	7.982	1.763	460.636	24.344	9.386
Ganancias/Pérdidas por venta de activo material (+/-).....	-11.151	-3.240	-794	-53.967	-461	-8.993
Ganancias/Pérdidas por venta de participaciones (+/-) .....	1.796	-698	—	-1.859.109	-41.525	-1.268
Resultado entidad. valoradas método particip. (neto de dvdos) (+/-) ..	50.008	16.967	-347	265.456	36.387	28.983
Impuestos (+/-).....	143.048	7.612	9.953	870.424	118.856	5.559
Otras partidas no monetarias (+/-).....	-215.188	—	—	—	—	10.277
<b>Resultado ajustado .....</b>	<b>662.613</b>	<b>61.539</b>	<b>78.411</b>	<b>3.571.038</b>	<b>683.652</b>	<b>321.135</b>
<b>Aumento/Disminución neta en los activos de explotación .....</b>	<b>12.903.950</b>	<b>-731.213</b>	<b>465.694</b>	<b>32.719.099</b>	<b>16.469.772</b>	<b>4.439.082</b>
Cartera de negociación .....	49.290	-10.270	-1.488	281.260	-914.403	-19.654
Depósitos en Entidades de crédito .....	—	—	—	—	—	—
Operaciones mdo. monetario a través de Entidades contrapartida..	—	—	—	—	—	—
Crédito a la clientela.....	—	—	—	—	—	—
Valores representativos de deuda .....	-41.248	-19.022	—	342.213	-721.764	-62
Otros instrumentos de capital .....	34.401	2.327	-1.440	-45.375	-33.257	-35.706
Derivados de negociación .....	56.137	6.425	-48	-15.578	-159.382	16.114
Otros activos financieros a valor razonable con cambios en P. y G.....	-7.183	—	11.456	199.400	-18.472	—
Depósitos en Entidades de crédito .....	—	—	—	—	—	—
Operaciones mdo. monetario a través de Entidades contrapartida..	—	—	—	—	—	—
Crédito a la clientela.....	—	—	—	—	—	—
Valores representativos de deuda .....	-7.183	—	11.456	57.592	-18.472	—
Otros instrumentos de capital .....	—	—	—	141.808	—	—
Activos financieros disponibles para la venta.....	-10.673	-121.694	55.866	-1.945.264	-223.710	434.408
Valores representativos de deuda .....	-350.574	-60.506	26.262	-873.873	-231.001	-379.990
Otros instrumentos de capital .....	339.901	-61.188	29.604	-1.071.391	7.291	814.398
Inversiones crediticias .....	12.570.452	-599.249	409.463	33.049.552	17.421.048	4.055.537
Depósitos en Entidades de crédito .....	160.912	176.849	34.953	7.391.132	7.741.078	452.940
Operaciones mdo. monetario a través de Entidades contrapartida..	—	—	—	-50.140	—	—
Crédito a la clientela.....	12.333.754	-774.385	369.150	26.594.398	9.646.732	3.561.149
Valores representativos de deuda .....	-12.526	—	—	-464.224	—	—
Otros activos financieros .....	88.312	-1.713	5.360	-421.614	33.238	41.448
Otros activos de explotación .....	302.064	—	-9.603	1.134.151	205.309	-31.209
<b>Aumento/Disminución neta en los pasivos de explotación.....</b>	<b>13.356.323</b>	<b>-655.036</b>	<b>474.928</b>	<b>13.814.138</b>	<b>16.225.796</b>	<b>3.453.464</b>
Cartera de negociación .....	120.118	32.254	174	182.152	906.958	11.041
Depósitos de Entidades de crédito .....	—	—	—	—	—	—
Operaciones mdo. monetario a través de Entidades contrapartida..	—	—	—	—	—	—
Depósitos de la clientela .....	—	—	—	—	—	—
Débitos representados por Valores negociables.....	—	—	—	—	—	—
Derivados de negociación .....	82.595	7.387	174	20.799	-237.161	11.041
Posiciones cortas de Valores .....	37.523	24.867	—	161.353	1.144.119	—
Otros pasivos financieros a valor razonable con cambios en P. y G. ....	—	—	—	206.700	—	—
Depósitos de Entidades de crédito .....	—	—	—	—	—	—
Depósitos de la clientela .....	—	—	—	206.700	—	—
Débitos representados por Valores negociables.....	—	—	—	—	—	—

**Estado de Flujos de Efectivo**  
**Consolidado de las Cajas de Ahorros**  
**DICIEMBRE 2006** (Saldos en Miles de euros)

	CAM	Caja de Ávila	Caja de Badajoz	La Caixa	Caixa Catalunya	BBK
Pasivos financ. a valor razonable cambios en patrimonio neto.....	—	—	—	—	—	—
Depósitos de Entidades de crédito .....	—	—	—	—	—	—
Depósitos de la clientela .....	—	—	—	—	—	—
Débitos representados por Valores negociables.....	—	—	—	—	—	—
Pasivos financieros a coste amortizado .....	12.638.005	-687.290	450.296	14.784.899	15.389.109	3.514.785
Depósitos de bancos centrales .....	—	—	—	-63.406	—	1.025.502
Depósitos de entidades de crédito .....	1.165.500	-131.806	35.133	-926.027	6.873.088	-12.814
Operaciones mercado monet. a través de Entides. contrapartida ..	—	—	—	—	—	—
Depósitos de la clientela .....	7.704.080	-591.670	413.504	13.893.468	3.836.372	2.579.536
Débitos representados por Valores negociables.....	3.685.239	—	4.871	2.892.653	4.611.334	-71.477
Otros pasivos financieros .....	83.186	36.186	-3.212	-1.011.789	68.315	-5.962
Otros pasivos de explotación.....	598.200	—	24.458	-1.359.613	-70.271	-72.362
<b>Total flujos de efectivo netos de las actividades de explotación .....</b>	<b>1.114.986</b>	<b>137.716</b>	<b>87.645</b>	<b>-15.333.923</b>	<b>439.676</b>	<b>-664.483</b>
<b>2. FLUJOS DE EFECTIVO DE LAS ACTIVIDADES DE INVERSIÓN</b>						
<b>Inversiones (-).....</b>	<b>-1.240.898</b>	<b>-125.056</b>	<b>-17.210</b>	<b>-1.156.797</b>	<b>-199.106</b>	<b>-186.608</b>
Entidades del grupo, multigrupo y asociados .....	41.838	123.404	1.055	342.019	54.335	121.313
Activos materiales .....	128.947	1.611	5.897	754.057	122.624	61.759
Activos intangibles .....	47.485	41	54	60.721	22.147	2.122
Cartera de inversión a vencimiento .....	1.022.628	—	10.204	—	—	—
Otros activos financieros .....	—	—	—	—	—	1.414
Otros activos.....	—	—	—	—	—	—
<b>Desinversiones (+) .....</b>	<b>4.936</b>	<b>—</b>	<b>—</b>	<b>6.290.150</b>	<b>129.544</b>	<b>30.584</b>
Entidades del grupo, multigrupo y asociadas .....	—	—	—	1.918.859	102.939	1.385
Activos materiales .....	—	—	—	4.163.293	26.605	13.893
Activos intangibles .....	—	—	—	19.431	—	38
Cartera de inversión a vencimiento .....	—	—	—	188.567	—	15.268
Otros activos financieros .....	—	—	—	—	—	—
Otros activos.....	4.936	—	—	—	—	—
<b>Total flujos de efectivo netos de las actividades de inversión .....</b>	<b>-1.235.962</b>	<b>-125.056</b>	<b>-17.210</b>	<b>5.133.353</b>	<b>-69.562</b>	<b>-156.024</b>
<b>3. FLUJOS DE EFECTIVO DE LAS ACTIVIDADES DE FINANCIACIÓN</b>						
Emisión/Amortización de capital o fondo de dotación (+/-) .....	—	—	—	—	—	—
Adquisición de instrumentos de capital propios (-).....	—	—	—	—	—	—
Enajenación de instrumentos de capital propios (+).....	—	—	—	—	—	—
Emisión/Amortización cuotas participativas (+/-).....	—	—	—	—	—	—
Emisión/Amortización otros instrumentos de capital (+/-).....	—	—	—	—	—	—
Emisión/Amortización capital con naturaleza pasivo financiero (+/-) ..	-461.099	—	—	-100.000	4.270	—
Emisión/Amortización pasivos subordinados (+/-).....	846.374	—	—	-35.054	-124.470	500.683
Emisión/Amortización otros pasivos a largo plazo (+/-) .....	—	—	4.772	13.925.079	—	—
Aumento/Disminución de los intereses minoritarios (+/-) .....	34.590	—	33	-1.436.913	2.368	92
Dividendos/Intereses pagados (-) .....	1.451	—	—	—	—	—
Otras partidas relacionadas con actividades de financiación (+/-) ..	—	—	-68.122	—	—	—
<b>Total flujos de efectivo neto de las actividades de financiación .....</b>	<b>418.414</b>	<b>—</b>	<b>-63.317</b>	<b>12.353.112</b>	<b>-117.832</b>	<b>500.775</b>
<b>4. Efecto variaciones tipos de cambio en el efectivo o equiv. (4).....</b>	<b>—</b>	<b>—</b>	<b>—</b>	<b>-935</b>	<b>24.599</b>	<b>—</b>
<b>5. AUMENTO/DISMINUCIÓN NETA EFECTIVO O EQUIV. (1+2+3+4)....</b>	<b>297.438</b>	<b>12.660</b>	<b>7.118</b>	<b>2.151.607</b>	<b>276.881</b>	<b>-319.732</b>
<b>Efectivo o equivalentes al comienzo del ejercicio .....</b>	<b>506.967</b>	<b>61.023</b>	<b>83.789</b>	<b>1.773.805</b>	<b>513.335</b>	<b>519.998</b>
<b>Efectivo o equivalentes al final del ejercicio .....</b>	<b>804.405</b>	<b>73.683</b>	<b>90.907</b>	<b>3.925.412</b>	<b>790.216</b>	<b>200.266</b>

**Estado de Flujos de Efectivo**  
**Consolidado de las Cajas de Ahorro**  
**DICIEMBRE 2006** (Saldos en Miles de euros)

	<b>Círculo de Burgos</b>	<b>Caja de Burgos</b>	<b>Caja de Extremadura</b>	<b>CajaSur</b>	<b>Caixa Galicia</b>	<b>CCM</b>
<b>1. FLUJOS DE EFECTIVO DE LAS ACTIVIDADES DE EXPLOTACIÓN</b>						
<b>Resultado consolidado del ejercicio .....</b>	<b>31.260</b>	<b>106.640</b>	<b>46.443</b>	<b>91.718</b>	<b>356.834</b>	<b>194.685</b>
Ajustes al resultado.....	-4.614	60.772	48.443	204.928	281.168	119.387
Amortización de activos materiales (+) .....	6.806	7.582	4.773	14.039	33.825	9.816
Amortización de activos intangibles (+) .....	684	1.151	773	2.574	2.633	1.775
Pérdidas por deterioro de activos (neto) (+/-) .....	21.333	42.877	16.008	152.150	154.696	77.292
Dotaciones netas a pasivos por contratos de seguros (+/-) .....	—	—	—	7.123	—	130.713
Dotaciones a provisiones (neto) (+/-).....	-10.886	-2.031	6.707	23.484	21.849	5.719
Ganancias/Pérdidas por venta de activo material (+/-).....	-3.107	-19.514	-1.709	-4.583	-2.120	-11.211
Ganancias/Pérdidas por venta de participaciones (+/-) .....	-884	-4.883	-273	-3.569	-1	-1.277
Resultado entidad. valoradas método particip. (neto de dvdos) (+/-) ..	2.519	3.032	42	15.699	16.049	47.083
Impuestos (+/-).....	-6.198	23.057	22.327	41.537	86.335	47.654
Otras partidas no monetarias (+/-).....	-9.843	15.565	-121	-12.128	—	-94.011
<b>Resultado ajustado .....</b>	<b>26.646</b>	<b>167.412</b>	<b>94.886</b>	<b>296.646</b>	<b>638.002</b>	<b>314.072</b>
<b>Aumento/Disminución neta en los activos de explotación .....</b>	<b>574.202</b>	<b>1.954.932</b>	<b>859.075</b>	<b>2.317.344</b>	<b>5.828.849</b>	<b>3.967.165</b>
Cartera de negociación .....	-4.505	-2.824	5.985	5.642	-53.275	-43.502
Depósitos en Entidades de crédito .....	—	—	—	—	—	—
Operaciones mdo. monetario a través de Entidades contrapartida..	—	—	—	—	—	—
Crédito a la clientela.....	—	—	—	—	—	—
Valores representativos de deuda .....	—	—	6.012	—	5.449	-31.074
Otros instrumentos de capital .....	-4.384	—	—	2.279	-50.521	-2.310
Derivados de negociación .....	-121	-2.824	-27	3.363	-8.203	-10.118
Otros activos financieros a valor razonable con cambios en P. y G.....	-13.132	2.727	—	-15.339	—	-710
Depósitos en Entidades de crédito .....	—	—	—	—	—	—
Operaciones mdo. monetario a través de Entidades contrapartida..	—	—	—	—	—	—
Crédito a la clientela.....	—	—	—	—	—	-7.559
Valores representativos de deuda .....	-13.132	2.727	—	-15.339	—	1.042
Otros instrumentos de capital .....	—	—	—	—	—	5.807
Activos financieros disponibles para la venta.....	-31.986	423.349	30.608	634.970	-3.437.573	377.110
Valores representativos de deuda .....	-61.409	-112.184	-9.431	437.036	-4.172.275	149.795
Otros instrumentos de capital .....	29.423	535.533	40.039	197.934	734.702	227.315
Inversiones crediticias .....	623.825	1.546.145	815.645	2.115.586	9.319.697	3.342.564
Depósitos en Entidades de crédito .....	5.951	38.779	-2.510	-38.206	188.890	20.207
Operaciones mdo. monetario a través de Entidades contrapartida..	—	—	—	—	-165.910	—
Crédito a la clientela.....	627.104	1.528.005	818.441	2.151.332	9.063.058	3.313.668
Valores representativos de deuda .....	—	-1.200	—	—	-35.028	—
Otros activos financieros .....	-9.230	-19.439	-286	2.460	268.687	8.689
Otros activos de explotación .....	—	-14.465	6.837	-423.515	—	291.703
<b>Aumento/Disminución neta en los pasivos de explotación.....</b>	<b>568.901</b>	<b>1.736.428</b>	<b>704.889</b>	<b>1.927.977</b>	<b>5.158.453</b>	<b>3.543.791</b>
Cartera de negociación .....	-150	-2.607	15	720	-8.441	-386
Depósitos de Entidades de crédito .....	—	—	—	—	—	—
Operaciones mdo. monetario a través de Entidades contrapartida..	—	—	—	—	—	—
Depósitos de la clientela .....	—	—	—	—	—	—
Débitos representados por Valores negociables.....	—	—	—	—	—	—
Derivados de negociación .....	-150	-2.607	15	720	-8.441	-386
Posiciones cortas de Valores .....	—	—	—	—	—	—
Otros pasivos financieros a valor razonable con cambios en P. y G. ....	35.518	—	—	—	—	-225
Depósitos de Entidades de crédito .....	—	—	—	—	—	1.230
Depósitos de la clientela .....	35.518	—	—	—	—	-1.455
Débitos representados por Valores negociables.....	—	—	—	—	—	—

**Estado de Flujos de Efectivo**  
**Consolidado de las Cajas de Ahorros**  
**DICIEMBRE 2006** (Saldos en Miles de euros)

	<b>Círculo de Burgos</b>	<b>Caja de Burgos</b>	<b>Caja de Extremadura</b>	<b>CajaSur</b>	<b>Caixa Galicia</b>	<b>CCM</b>
Pasivos financ. a valor razonable cambios en patrimonio neto.....	—	—	—	—	—	—
Depósitos de Entidades de crédito .....	—	—	—	—	—	—
Depósitos de la clientela .....	—	—	—	—	—	—
Débitos representados por Valores negociables.....	—	—	—	—	—	—
Pasivos financieros a coste amortizado .....	533.533	1.544.415	728.445	1.837.565	5.120.941	3.367.153
Depósitos de bancos centrales .....	-135.000	28.849	—	—	-242.673	—
Depósitos de entidades de crédito .....	93.024	121.259	123.272	-648	-2.241.011	533.082
Operaciones mercado monet. a través de Entides. contrapartida ..	—	—	—	—	—	—
Depósitos de la clientela .....	487.030	663.099	612.372	1.652.644	4.038.036	2.322.399
Débitos representados por Valores negociables.....	89.115	728.979	—	546.148	3.299.797	449.562
Otros pasivos financieros .....	-636	2.229	-7.199	-360.579	266.792	62.110
Otros pasivos de explotación.....	—	194.620	-23.571	89.692	45.953	177.249
<b>Total flujos de efectivo netos de las actividades de explotación .....</b>	<b>21.345</b>	<b>-51.092</b>	<b>-59.300</b>	<b>-92.721</b>	<b>-32.394</b>	<b>-109.302</b>
<b>2. FLUJOS DE EFECTIVO DE LAS ACTIVIDADES DE INVERSIÓN</b>						
<b>Inversiones (-).....</b>	<b>-24.923</b>	<b>-5.179</b>	<b>-11.445</b>	<b>-93.298</b>	<b>-586.703</b>	<b>-128.019</b>
Entidades del grupo, multigrupo y asociados .....	8.970	3.502	287	64.035	120.598	66.946
Activos materiales .....	9.432	—	8.933	25.654	138.830	56.594
Activos intangibles .....	6.521	1.677	1.264	2.179	13.580	4.479
Cartera de inversión a vencimiento .....	—	—	—	367	193.575	—
Otros activos financieros .....	—	—	—	—	—	—
Otros activos.....	—	—	961	1.063	120.120	—
<b>Desinversiones (+) .....</b>	<b>8.710</b>	<b>2.580</b>	<b>736</b>	<b>158.849</b>	<b>26.868</b>	<b>38.132</b>
Entidades del grupo, multigrupo y asociadas .....	1.134	—	—	—	1	1.762
Activos materiales .....	3.511	1.853	251	158.849	2.120	36.137
Activos intangibles .....	—	—	—	—	—	—
Cartera de inversión a vencimiento .....	—	727	485	—	—	233
Otros activos financieros .....	—	—	—	—	24.747	—
Otros activos.....	4.065	—	—	—	—	—
<b>Total flujos de efectivo netos de las actividades de inversión .....</b>	<b>-16.213</b>	<b>-2.599</b>	<b>-10.709</b>	<b>65.551</b>	<b>-559.835</b>	<b>-89.887</b>
<b>3. FLUJOS DE EFECTIVO DE LAS ACTIVIDADES DE FINANCIACIÓN</b>						
Emisión/Amortización de capital o fondo de dotación (+/-) .....	—	—	—	—	—	—
Adquisición de instrumentos de capital propios (-).....	—	—	—	—	—	—
Enajenación de instrumentos de capital propios (+).....	—	—	—	—	—	—
Emisión/Amortización cuotas participativas (+/-).....	—	—	—	—	—	—
Emisión/Amortización otros instrumentos de capital (+/-).....	—	—	—	—	—	—
Emisión/Amortización capital con naturaleza pasivo financiero (+/-) ..	—	—	—	—	390.604	—
Emisión/Amortización pasivos subordinados (+/-).....	—	—	50.000	40.317	-189.752	231.951
Emisión/Amortización otros pasivos a largo plazo (+/-) .....	—	—	—	—	—	—
Aumento/Disminución de los intereses minoritarios (+/-) .....	—	16.025	-3	8	-94	3.363
Dividendos/Intereses pagados (-) .....	—	—	—	—	—	—
Otras partidas relacionadas con actividades de financiación (+/-) ..	-16.212	—	1.007	—	268.243	3.496
<b>Total flujos de efectivo neto de las actividades de financiación .....</b>	<b>-16.212</b>	<b>16.025</b>	<b>51.004</b>	<b>40.325</b>	<b>469.001</b>	<b>238.810</b>
<b>4. Efecto variaciones tipos de cambio en el efectivo o equiv. (4).....</b>	<b>—</b>	<b>—</b>	<b>-221</b>	<b>—</b>	<b>—</b>	<b>—</b>
<b>5. AUMENTO/DISMINUCIÓN NETA EFECTIVO O EQUIV. (1+2+3+4)....</b>	<b>-11.080</b>	<b>-37.666</b>	<b>-19.226</b>	<b>13.155</b>	<b>-123.228</b>	<b>39.621</b>
<b>Efectivo o equivalentes al comienzo del ejercicio .....</b>	<b>48.778</b>	<b>245.062</b>	<b>102.118</b>	<b>236.678</b>	<b>823.909</b>	<b>148.327</b>
<b>Efectivo o equivalentes al final del ejercicio .....</b>	<b>37.698</b>	<b>207.396</b>	<b>82.892</b>	<b>249.833</b>	<b>700.681</b>	<b>187.948</b>

**Estado de Flujos de Efectivo**  
**Consolidado de las Cajas de Ahorro**  
**DICIEMBRE 2006** (Saldo en Miles de euros)

	Caixa de Girona	Caja Granada	Caja de Guadalajara	Caja de Jaén	Caja España	Caja Rioja
<b>1. FLUJOS DE EFECTIVO DE LAS ACTIVIDADES DE EXPLOTACIÓN</b>						
<b>Resultado consolidado del ejercicio</b> .....	<b>40.992</b>	<b>95.702</b>	<b>7.569</b>	<b>4.197</b>	<b>104.133</b>	<b>17.363</b>
Ajustes al resultado.....	42.581	87.557	2.995	2.885	-34.571	12.628
Amortización de activos materiales (+) .....	5.233	16.276	1.815	1.010	17.336	2.857
Amortización de activos intangibles (+) .....	579	5.729	45	30	2.917	662
Pérdidas por deterioro de activos (neto) (+/-) .....	27.855	20.099	2.842	2.500	65.584	4.940
Dotaciones netas a pasivos por contratos de seguros (+/-) .....	—	—	—	—	—	—
Dotaciones a provisiones (neto) (+/-).....	1.412	12.674	-237	33	15.383	1.111
Ganancias/Pérdidas por venta de activo material (+/-).....	-3.258	-2.534	-1.698	-285	-3.525	-1.324
Ganancias/Pérdidas por venta de participaciones (+/-) .....	—	-6.080	—	-90	—	-5
Resultado entidad. valoradas método particip. (neto de dvdos) (+/-) ..	1.986	463	614	103	8.663	1.930
Impuestos (+/-).....	12.746	41.856	2.596	979	60.962	6.317
Otras partidas no monetarias (+/-).....	—	—	-1.754	-1.189	-184.565	—
<b>Resultado ajustado</b> .....	<b>83.573</b>	<b>183.259</b>	<b>10.564</b>	<b>7.082</b>	<b>69.562</b>	<b>29.991</b>
<b>Aumento/Disminución neta en los activos de explotación</b> .....	<b>1.342.576</b>	<b>2.269.653</b>	<b>177.447</b>	<b>209.558</b>	<b>2.580.091</b>	<b>263.663</b>
Cartera de negociación .....	8.094	3.597	-1.256	—	6.842	-1.700
Depósitos en Entidades de crédito .....	—	—	—	—	—	—
Operaciones mdo. monetario a través de Entidades contrapartida..	—	—	—	—	—	—
Crédito a la clientela.....	—	—	—	—	—	—
Valores representativos de deuda .....	—	—	—	—	9.986	—
Otros instrumentos de capital .....	—	2.390	-1.888	—	1.454	-1.025
Derivados de negociación .....	8.094	1.207	632	—	-4.598	-675
Otros activos financieros a valor razonable con cambios en P. y G.....	6.080	20.971	—	—	-4.757	—
Depósitos en Entidades de crédito .....	—	—	—	—	—	—
Operaciones mdo. monetario a través de Entidades contrapartida..	—	—	—	—	—	—
Crédito a la clientela.....	—	—	—	—	—	—
Valores representativos de deuda .....	6.080	20.971	—	—	-4.757	—
Otros instrumentos de capital .....	—	—	—	—	—	—
Activos financieros disponibles para la venta.....	-72.124	246.155	319	346	147.148	26.332
Valores representativos de deuda .....	-67.202	233.805	-3.466	879	125.388	26.494
Otros instrumentos de capital .....	-4.922	12.350	3.785	-533	21.760	-162
Inversiones crediticias .....	1.390.613	2.049.352	178.384	208.311	2.513.473	251.932
Depósitos en Entidades de crédito .....	13.000	385.208	48.865	108.279	95.776	-68.807
Operaciones mdo. monetario a través de Entidades contrapartida..	—	—	—	—	—	—
Crédito a la clientela.....	1.366.791	1.647.140	126.698	96.543	2.416.007	322.661
Valores representativos de deuda .....	—	—	—	—	—	—
Otros activos financieros .....	10.822	17.004	2.821	3.489	1.690	-1.922
Otros activos de explotación .....	9.913	-50.422	—	901	-82.615	-12.901
<b>Aumento/Disminución neta en los pasivos de explotación</b> .....	<b>1.226.240</b>	<b>2.100.794</b>	<b>135.939</b>	<b>200.821</b>	<b>2.416.253</b>	<b>245.680</b>
Cartera de negociación .....	1.232	1.758	—	—	-5.208	-698
Depósitos de Entidades de crédito .....	—	—	—	—	—	—
Operaciones mdo. monetario a través de Entidades contrapartida..	—	—	—	—	—	—
Depósitos de la clientela .....	—	—	—	—	—	—
Débitos representados por Valores negociables.....	—	—	—	—	—	—
Derivados de negociación .....	1.232	1.758	—	—	-5.208	-698
Posiciones cortas de Valores .....	—	—	—	—	—	—
Otros pasivos financieros a valor razonable con cambios en P. y G. ....	—	—	-448	-142.976	—	—
Depósitos de Entidades de crédito .....	—	—	—	—	—	—
Depósitos de la clientela .....	—	—	-448	-142.976	—	—
Débitos representados por Valores negociables.....	—	—	—	—	—	—

**Estado de Flujos de Efectivo**  
**Consolidado de las Cajas de Ahorros**  
**DICIEMBRE 2006** (Saldos en Miles de euros)

	Caixa de Girona	Caja Granada	Caja de Guadalajara	Caja de Jaén	Caja España	Caja Rioja
Pasivos financ. a valor razonable cambios en patrimonio neto.....	—	—	—	—	—	—
Depósitos de Entidades de crédito .....	—	—	—	—	—	—
Depósitos de la clientela .....	—	—	—	—	—	—
Débitos representados por Valores negociables.....	—	—	—	—	—	—
Pasivos financieros a coste amortizado .....	1.226.840	2.126.205	136.387	346.601	2.621.057	263.819
Depósitos de bancos centrales .....	—	—	—	—	—	—
Depósitos de entidades de crédito .....	188.926	324.040	5.718	-6.103	272.603	-35.732
Operaciones mercado monet. a través de Entides. contrapartida ..	—	—	—	—	—	—
Depósitos de la clientela .....	844.843	1.695.480	131.205	350.550	1.595.158	274.516
Débitos representados por Valores negociables.....	197.620	96.265	—	—	756.753	22.164
Otros pasivos financieros.....	-4.549	10.420	-536	2.154	-3.457	2.871
Otros pasivos de explotación.....	-1.832	-27.169	—	-2.804	-199.596	-17.441
<b>Total flujos de efectivo netos de las actividades de explotación .....</b>	<b>-32.763</b>	<b>14.400</b>	<b>-30.944</b>	<b>-1.655</b>	<b>-94.276</b>	<b>12.008</b>
<b>2. FLUJOS DE EFECTIVO DE LAS ACTIVIDADES DE INVERSIÓN</b>						
<b>Inversiones (-).....</b>	<b>-18.679</b>	<b>-53.551</b>	<b>-5.276</b>	<b>-3.945</b>	<b>-54.765</b>	<b>-5.435</b>
Entidades del grupo, multigrupo y asociados .....	1.193	3.136	4.801	270	2.784	480
Activos materiales .....	15.457	2.855	—	2.936	43.846	3.908
Activos intangibles .....	2.029	5.857	393	739	8.135	1.047
Cartera de inversión a vencimiento .....	—	327	82	—	—	—
Otros activos financieros .....	—	—	—	—	—	—
Otros activos.....	—	41.376	—	—	—	—
<b>Desinversiones (+) .....</b>	<b>1.507</b>	<b>—</b>	<b>5.788</b>	<b>—</b>	<b>24.588</b>	<b>2.665</b>
Entidades del grupo, multigrupo y asociadas .....	—	—	—	—	—	908
Activos materiales .....	1.468	—	5.788	—	—	1.757
Activos intangibles .....	39	—	—	—	—	—
Cartera de inversión a vencimiento .....	—	—	—	—	24.588	—
Otros activos financieros .....	—	—	—	—	—	—
Otros activos.....	—	—	—	—	—	—
<b>Total flujos de efectivo netos de las actividades de inversión .....</b>	<b>-17.172</b>	<b>-53.551</b>	<b>512</b>	<b>-3.945</b>	<b>-30.177</b>	<b>-2.770</b>
<b>3. FLUJOS DE EFECTIVO DE LAS ACTIVIDADES DE FINANCIACIÓN</b>						
Emisión/Amortización de capital o fondo de dotación (+/-) .....	—	—	—	—	—	—
Adquisición de instrumentos de capital propios (-).....	—	—	—	—	—	—
Enajenación de instrumentos de capital propios (+).....	—	—	—	—	—	—
Emisión/Amortización cuotas participativas (+/-).....	—	—	—	—	—	—
Emisión/Amortización otros instrumentos de capital (+/-).....	—	—	—	—	—	—
Emisión/Amortización capital con naturaleza pasivo financiero (+/-) ..	—	—	—	—	—	109
Emisión/Amortización pasivos subordinados (+/-).....	150.052	70.636	30.051	7.978	221.297	-27
Emisión/Amortización otros pasivos a largo plazo (+/-) .....	—	—	—	—	—	—
Aumento/Disminución de los intereses minoritarios (+/-) .....	—	-6	—	—	—	-1.448
Dividendos/Intereses pagados (-) .....	—	—	—	—	—	—
Otras partidas relacionadas con actividades de financiación (+/-) ..	—	—	14.145	—	—	—
<b>Total flujos de efectivo neto de las actividades de financiación .....</b>	<b>150.052</b>	<b>70.630</b>	<b>44.196</b>	<b>7.978</b>	<b>221.297</b>	<b>-1.366</b>
<b>4. Efecto variaciones tipos de cambio en el efectivo o equiv. (4).....</b>	<b>—</b>	<b>—</b>	<b>15</b>	<b>—</b>	<b>2.143</b>	<b>-43</b>
<b>5. AUMENTO/DISMINUCIÓN NETA EFECTIVO O EQUIV. (1+2+3+4)....</b>	<b>100.117</b>	<b>31.479</b>	<b>13.779</b>	<b>2.378</b>	<b>98.987</b>	<b>7.829</b>
<b>Efectivo o equivalentes al comienzo del ejercicio .....</b>	<b>179.857</b>	<b>139.107</b>	<b>26.340</b>	<b>11.087</b>	<b>167.771</b>	<b>49.114</b>
<b>Efectivo o equivalentes al final del ejercicio .....</b>	<b>279.974</b>	<b>170.586</b>	<b>40.119</b>	<b>13.465</b>	<b>266.758</b>	<b>56.943</b>

**Estado de Flujos de Efectivo**  
**Consolidado de las Cajas de Ahorros**  
**DICIEMBRE 2006** (Saldo en Miles de euros)

	<b>Caja Madrid</b>	<b>Unicaja</b>	<b>Caixa de Manlleu</b>	<b>Caixa Manresa</b>	<b>Caixa Laietana</b>	<b>Caja Murcia</b>
<b>1. FLUJOS DE EFECTIVO DE LAS ACTIVIDADES DE EXPLOTACIÓN</b>						
<b>Resultado consolidado del ejercicio .....</b>	<b>1.040.818</b>	<b>304.643</b>	<b>9.290</b>	<b>37.653</b>	<b>35.249</b>	<b>151.344</b>
Ajustes al resultado.....	237.954	236.789	7.199	19.616	72.282	114.233
Amortización de activos materiales (+) .....	155.649	37.389	2.925	5.658	9.486	15.648
Amortización de activos intangibles (+) .....	26.681	1.428	183	29	724	1.876
Pérdidas por deterioro de activos (neto) (+/-) .....	442.779	96.968	3.687	11.189	28.095	48.255
Dotaciones netas a pasivos por contratos de seguros (+/-) .....	—	—	—	-6.281	62.298	—
Dotaciones a provisiones (neto) (+/-).....	25.612	19.300	427	1.224	1.475	13.227
Ganancias/Pérdidas por venta de activo material (+/-).....	-10.059	-11.087	-501	-684	-7.512	-2.150
Ganancias/Pérdidas por venta de participaciones (+/-) .....	-44.581	-37.933	—	5	-281	23
Resultado entidad. valoradas método particip. (neto de dvdos) (+/-) ..	378.099	17.478	—	2.501	4.197	-412
Impuestos (+/-).....	212.778	94.079	3.402	15.201	-15.030	65.185
Otras partidas no monetarias (+/-).....	-192.806	54.123	-2.924	-4.224	-2.776	-28.243
<b>Resultado ajustado .....</b>	<b>1.278.772</b>	<b>541.432</b>	<b>16.489</b>	<b>57.269</b>	<b>107.531</b>	<b>265.577</b>
<b>Aumento/Disminución neta en los activos de explotación .....</b>	<b>25.924.099</b>	<b>4.978.575</b>	<b>352.245</b>	<b>786.320</b>	<b>1.476.552</b>	<b>3.217.782</b>
Cartera de negociación .....	-394.096	118.216	2.222	—	246	9.609
Depósitos en Entidades de crédito .....	—	—	—	—	—	—
Operaciones mdo. monetario a través de Entidades contrapartida..	—	—	—	—	—	—
Crédito a la clientela.....	721.404	—	—	—	—	—
Valores representativos de deuda .....	-151.468	112.770	1.891	—	—	—
Otros instrumentos de capital .....	-61.037	2.844	-567	—	-1.202	10.200
Derivados de negociación .....	-902.995	2.602	898	—	1.448	-591
Otros activos financieros a valor razonable con cambios en P. y G.....	766	—	-701	-3.527	—	-5.852
Depósitos en Entidades de crédito .....	—	—	—	—	—	—
Operaciones mdo. monetario a través de Entidades contrapartida..	—	—	—	—	—	—
Crédito a la clientela.....	—	—	—	-3.527	—	—
Valores representativos de deuda .....	766	—	—	—	—	-5.852
Otros instrumentos de capital .....	—	—	-701	—	—	—
Activos financieros disponibles para la venta.....	3.385.091	45.145	46.687	-897	-44.962	235.844
Valores representativos de deuda .....	505.487	-113.572	46.135	176	-44.408	127.781
Otros instrumentos de capital .....	2.879.604	158.717	552	-1.073	-554	108.063
Inversiones crediticias .....	23.790.584	4.815.214	313.947	788.790	1.581.632	2.934.658
Depósitos en Entidades de crédito .....	1.713.141	1.105.124	-50.289	106.164	272.965	23.531
Operaciones mdo. monetario a través de Entidades contrapartida..	—	—	—	—	—	—
Crédito a la clientela.....	22.193.575	3.718.454	352.597	675.872	1.294.633	2.951.094
Valores representativos de deuda .....	—	—	—	—	—	-8.187
Otros activos financieros .....	-116.132	-8.364	11.639	6.754	14.034	-31.780
Otros activos de explotación .....	-858.246	—	-9.910	1.954	-60.364	43.523
<b>Aumento/Disminución neta en los pasivos de explotación.....</b>	<b>22.893.225</b>	<b>4.697.574</b>	<b>374.104</b>	<b>574.668</b>	<b>1.368.512</b>	<b>2.961.806</b>
Cartera de negociación .....	-1.060.167	-2.370	1.194	—	5	-3.167
Depósitos de Entidades de crédito .....	—	—	—	—	—	—
Operaciones mdo. monetario a través de Entidades contrapartida..	—	—	—	—	—	—
Depósitos de la clientela .....	—	—	—	—	—	—
Débitos representados por Valores negociables.....	—	—	—	—	—	—
Derivados de negociación .....	-1.060.167	-2.370	1.194	—	5	-3.167
Posiciones cortas de Valores .....	—	—	—	—	—	—
Otros pasivos financieros a valor razonable con cambios en P. y G. ....	—	—	—	-3.527	—	—
Depósitos de Entidades de crédito .....	—	—	—	—	—	—
Depósitos de la clientela .....	—	—	—	-3.527	—	—
Débitos representados por Valores negociables.....	—	—	—	—	—	—

**Estado de Flujos de Efectivo**  
**Consolidado de las Cajas de Ahorros**  
**DICIEMBRE 2006** (Saldos en Miles de euros)

	<b>Caja Madrid</b>	<b>Unicaja</b>	<b>Caixa de Manlleu</b>	<b>Caixa Manresa</b>	<b>Caixa Laietana</b>	<b>Caja Murcia</b>
Pasivos financ. a valor razonable cambios en patrimonio neto.....	—	—	—	—	—	—
Depósitos de Entidades de crédito .....	—	—	—	—	—	—
Depósitos de la clientela .....	—	—	—	—	—	—
Débitos representados por Valores negociables.....	—	—	—	—	—	—
Pasivos financieros a coste amortizado .....	23.461.864	4.699.944	361.017	572.513	1.318.384	2.977.494
Depósitos de bancos centrales .....	-89.081	-100.020	—	—	—	—
Depósitos de entidades de crédito .....	-593.828	825.866	-13.759	-39.982	-165.541	335.527
Operaciones mercado monet. a través de Entides. contrapartida ..	34	—	—	—	—	—
Depósitos de la clientela .....	13.753.673	3.086.341	369.888	436.326	1.476.388	2.203.255
Débitos representados por Valores negociables.....	10.208.502	851.530	—	144.737	—	427.939
Otros pasivos financieros .....	182.564	36.227	4.888	31.432	7.537	10.773
Otros pasivos de explotación.....	491.528	—	11.893	5.682	50.123	-12.521
<b>Total flujos de efectivo netos de las actividades de explotación .....</b>	<b>-1.752.102</b>	<b>260.431</b>	<b>38.348</b>	<b>-154.383</b>	<b>-509</b>	<b>9.601</b>
<b>2. FLUJOS DE EFECTIVO DE LAS ACTIVIDADES DE INVERSIÓN</b>						
<b>Inversiones (-).....</b>	<b>-441.474</b>	<b>-91.100</b>	<b>-69.581</b>	<b>-90.918</b>	<b>-57.940</b>	<b>-78.278</b>
Entidades del grupo, multigrupo y asociados .....	—	21.647	2.708	2.507	4.890	29.570
Activos materiales .....	394.683	39.191	20.570	41.966	38.209	42.744
Activos intangibles .....	46.791	913	3.225	6.240	653	5.474
Cartera de inversión a vencimiento .....	—	—	43.078	40.205	—	490
Otros activos financieros .....	—	—	—	—	—	—
Otros activos.....	—	29.349	—	—	14.188	—
<b>Desinversiones (+) .....</b>	<b>335.469</b>	<b>—</b>	<b>—</b>	<b>684</b>	<b>14.581</b>	<b>20.422</b>
Entidades del grupo, multigrupo y asociadas .....	93.962	—	—	—	3.187	—
Activos materiales .....	—	—	—	684	8.847	20.191
Activos intangibles .....	—	—	—	—	3	231
Cartera de inversión a vencimiento .....	217.205	—	—	—	—	—
Otros activos financieros .....	—	—	—	—	—	—
Otros activos.....	24.302	—	—	—	2.544	—
<b>Total flujos de efectivo netos de las actividades de inversión .....</b>	<b>-106.005</b>	<b>-91.100</b>	<b>-69.581</b>	<b>-90.234</b>	<b>-43.359</b>	<b>-57.856</b>
<b>3. FLUJOS DE EFECTIVO DE LAS ACTIVIDADES DE FINANCIACIÓN</b>						
Emisión/Amortización de capital o fondo de dotación (+/-) .....	—	—	—	—	—	—
Adquisición de instrumentos de capital propios (-).....	—	—	—	—	—	—
Enajenación de instrumentos de capital propios (+).....	—	—	—	—	—	—
Emisión/Amortización cuotas participativas (+/-).....	—	—	—	—	—	—
Emisión/Amortización otros instrumentos de capital (+/-).....	—	—	—	—	—	—
Emisión/Amortización capital con naturaleza pasivo financiero (+/-) ..	—	—	—	—	60.000	—
Emisión/Amortización pasivos subordinados (+/-).....	680.115	-61.066	14.535	100.632	—	84
Emisión/Amortización otros pasivos a largo plazo (+/-) .....	—	—	—	150.968	—	—
Aumento/Disminución de los intereses minoritarios (+/-) .....	—	—	32	—	—	—
Dividendos/Intereses pagados (-) .....	163.947	—	—	—	—	—
Otras partidas relacionadas con actividades de financiación (+/-) ..	1.184.061	—	—	—	1.604	—
<b>Total flujos de efectivo neto de las actividades de financiación .....</b>	<b>1.700.229</b>	<b>-61.066</b>	<b>14.567</b>	<b>251.600</b>	<b>61.604</b>	<b>84</b>
<b>4. Efecto variaciones tipos de cambio en el efectivo o equiv. (4).....</b>	<b>—</b>	<b>—</b>	<b>31</b>	<b>—</b>	<b>—</b>	<b>—</b>
<b>5. AUMENTO/DISMINUCIÓN NETA EFECTIVO O EQUIV. (1+2+3+4)....</b>	<b>-157.878</b>	<b>108.265</b>	<b>-16.635</b>	<b>6.983</b>	<b>17.736</b>	<b>-48.171</b>
<b>Efectivo o equivalentes al comienzo del ejercicio .....</b>	<b>1.664.546</b>	<b>382.950</b>	<b>46.982</b>	<b>66.514</b>	<b>79.012</b>	<b>182.887</b>
<b>Efectivo o equivalentes al final del ejercicio .....</b>	<b>1.506.668</b>	<b>491.215</b>	<b>30.347</b>	<b>73.497</b>	<b>96.748</b>	<b>134.716</b>

**Estado de Flujos de Efectivo**  
**Consolidado de las Cajas de Ahorros**  
**DICIEMBRE 2006** (Saldo en Miles de euros)

	Caixa Ontinyent	Cajastur	Sa Nostra	La Caja de Canarias	Caja Navarra	Caixa Pollença
<b>1. FLUJOS DE EFECTIVO DE LAS ACTIVIDADES DE EXPLOTACIÓN</b>						
<b>Resultado consolidado del ejercicio .....</b>	<b>5.190</b>	<b>165.279</b>	<b>68.110</b>	<b>41.299</b>	<b>140.948</b>	<b>1.863</b>
Ajustes al resultado.....	5.766	10.781	137.304	18.901	101.472	1.584
Amortización de activos materiales (+) .....	1.462	9.797	12.013	7.367	17.328	378
Amortización de activos intangibles (+) .....	49	125	1.411	942	673	67
Pérdidas por deterioro de activos (neto) (+/-) .....	1.183	-3.628	27.343	17.064	41.455	943
Dotaciones netas a pasivos por contratos de seguros (+/-) .....	—	314	68.292	—	—	—
Dotaciones a provisiones (neto) (+/-).....	1.602	4.660	12.198	-196	10.577	32
Ganancias/Pérdidas por venta de activo material (+/-).....	-1.070	-1.033	-6.261	-6.126	-3.625	-44
Ganancias/Pérdidas por venta de participaciones (+/-) .....	—	—	—	—	-36.229	—
Resultado entidad. valoradas método particip. (neto de dvdos) (+/-) ..	—	3.238	4.872	—	9.978	—
Impuestos (+/-).....	2.482	27.805	27.180	7.906	10.917	300
Otras partidas no monetarias (+/-).....	58	-24.021	—	-8.056	70.354	-92
<b>Resultado ajustado .....</b>	<b>10.956</b>	<b>176.060</b>	<b>205.414</b>	<b>60.200</b>	<b>242.420</b>	<b>3.447</b>
<b>Aumento/Disminución neta en los activos de explotación .....</b>	<b>114.586</b>	<b>1.867.418</b>	<b>1.501.997</b>	<b>1.596.635</b>	<b>1.971.271</b>	<b>50.758</b>
Cartera de negociación .....	24	-57.868	-6.900	-6.672	-43.283	382
Depósitos en Entidades de crédito .....	—	—	—	—	—	—
Operaciones mdo. monetario a través de Entidades contrapartida..	—	—	—	—	—	—
Crédito a la clientela.....	—	—	—	—	—	—
Valores representativos de deuda .....	—	-52.877	-6.160	—	-83.457	—
Otros instrumentos de capital .....	—	-814	—	-6.672	-1.602	—
Derivados de negociación .....	24	-4.177	-740	—	41.776	382
Otros activos financieros a valor razonable con cambios en P. y G.....	—	-22.734	-12.215	7.831	-30.043	—
Depósitos en Entidades de crédito .....	—	—	104	—	—	—
Operaciones mdo. monetario a través de Entidades contrapartida..	—	—	—	—	—	—
Crédito a la clientela.....	—	—	-5.830	—	-30.043	—
Valores representativos de deuda .....	—	-22.734	-10.745	7.831	—	—
Otros instrumentos de capital .....	—	—	4.256	—	—	—
Activos financieros disponibles para la venta.....	8.932	37.082	64.134	4.245	-154.025	-2
Valores representativos de deuda .....	8.998	10.107	-20.071	-23.185	-281.194	-2
Otros instrumentos de capital .....	-66	26.975	84.205	27.430	127.169	—
Inversiones crediticias .....	111.217	1.901.754	1.505.440	1.583.094	2.014.297	50.455
Depósitos en Entidades de crédito .....	42.084	-192.546	-45.730	329.286	-156.136	14.033
Operaciones mdo. monetario a través de Entidades contrapartida..	—	—	—	—	—	—
Crédito a la clientela.....	68.512	2.067.817	1.551.127	1.253.246	2.137.813	35.953
Valores representativos de deuda .....	—	—	—	—	—	—
Otros activos financieros .....	621	26.483	43	562	32.620	469
Otros activos de explotación .....	-5.587	9.184	-48.462	8.137	184.325	-77
<b>Aumento/Disminución neta en los pasivos de explotación.....</b>	<b>96.689</b>	<b>2.093.810</b>	<b>1.369.749</b>	<b>1.147.614</b>	<b>1.849.360</b>	<b>32.990</b>
Cartera de negociación .....	-28	-22.228	-700	—	44.018	269
Depósitos de Entidades de crédito .....	—	—	—	—	—	—
Operaciones mdo. monetario a través de Entidades contrapartida..	—	—	—	—	—	—
Depósitos de la clientela .....	—	—	—	—	—	—
Débitos representados por Valores negociables.....	—	—	—	—	—	—
Derivados de negociación .....	-28	—	-700	—	44.018	269
Posiciones cortas de Valores .....	—	-22.228	—	—	—	—
Otros pasivos financieros a valor razonable con cambios en P. y G. ....	—	—	-152	—	—	—
Depósitos de Entidades de crédito .....	—	—	—	—	—	—
Depósitos de la clientela .....	—	—	-152	—	—	—
Débitos representados por Valores negociables.....	—	—	—	—	—	—

**Estado de Flujos de Efectivo**  
**Consolidado de las Cajas de Ahorros**  
**DICIEMBRE 2006** (Saldos en Miles de euros)

	Caixa Ontinyent	Cajastur	Sa Nostra	La Caja de Canarias	Caja Navarra	Caixa Pollença
Pasivos financ. a valor razonable cambios en patrimonio neto.....	—	—	—	—	-30.043	—
Depósitos de Entidades de crédito .....	—	—	—	—	—	—
Depósitos de la clientela .....	—	—	—	—	-30.043	—
Débitos representados por Valores negociables.....	—	—	—	—	—	—
Pasivos financieros a coste amortizado .....	97.007	2.151.376	1.576.762	1.100.128	1.835.385	33.243
Depósitos de bancos centrales .....	—	—	—	100.000	—	—
Depósitos de entidades de crédito .....	2.766	610.385	167.614	313.624	-72.686	190
Operaciones mercado monet. a través de Entides. contrapartida ..	—	—	—	—	—	—
Depósitos de la clientela .....	94.832	1.338.906	1.409.148	723.293	1.136.217	33.375
Débitos representados por Valores negociables.....	—	166.533	—	-64.763	711.818	—
Otros pasivos financieros.....	-591	35.552	—	27.974	60.036	-322
Otros pasivos de explotación.....	-290	-35.338	-206.161	47.486	—	-522
<b>Total flujos de efectivo netos de las actividades de explotación .....</b>	<b>-6.941</b>	<b>402.452</b>	<b>73.166</b>	<b>-388.821</b>	<b>120.509</b>	<b>-14.321</b>
<b>2. FLUJOS DE EFECTIVO DE LAS ACTIVIDADES DE INVERSIÓN</b>						
<b>Inversiones (-).....</b>	<b>-2.880</b>	<b>-339.396</b>	<b>-102.337</b>	<b>-33.292</b>	<b>-218.918</b>	<b>-694</b>
Entidades del grupo, multigrupo y asociados .....	1	—	—	—	52.207	49
Activos materiales .....	2.879	188.296	84.101	31.038	166.711	530
Activos intangibles .....	—	51.949	18.236	2.254	—	115
Cartera de inversión a vencimiento .....	—	99.151	—	—	—	—
Otros activos financieros .....	—	—	—	—	—	—
Otros activos.....	—	—	—	—	—	—
<b>Desinversiones (+) .....</b>	<b>1.946</b>	<b>36.125</b>	<b>2.666</b>	<b>57.339</b>	<b>17.980</b>	<b>5.621</b>
Entidades del grupo, multigrupo y asociadas .....	18	—	2.666	161	—	—
Activos materiales .....	1.928	529	—	2.597	—	—
Activos intangibles .....	—	1.439	—	38	13.029	—
Cartera de inversión a vencimiento .....	—	34.157	—	54.543	4.951	5.621
Otros activos financieros .....	—	—	—	—	—	—
Otros activos.....	—	—	—	—	—	—
<b>Total flujos de efectivo netos de las actividades de inversión .....</b>	<b>-934</b>	<b>-303.271</b>	<b>-99.671</b>	<b>24.047</b>	<b>-200.938</b>	<b>4.927</b>
<b>3. FLUJOS DE EFECTIVO DE LAS ACTIVIDADES DE FINANCIACIÓN</b>						
Emisión/Amortización de capital o fondo de dotación (+/-) .....	—	—	—	—	—	—
Adquisición de instrumentos de capital propios (-).....	—	—	—	—	—	—
Enajenación de instrumentos de capital propios (+).....	—	—	—	—	—	—
Emisión/Amortización cuotas participativas (+/-).....	—	—	—	—	—	—
Emisión/Amortización otros instrumentos de capital (+/-).....	—	—	—	—	—	—
Emisión/Amortización capital con naturaleza pasivo financiero (+/-) ..	—	—	—	—	—	—
Emisión/Amortización pasivos subordinados (+/-).....	7.645	—	—	49.653	150.329	—
Emisión/Amortización otros pasivos a largo plazo (+/-) .....	—	—	—	299.943	—	—
Aumento/Disminución de los intereses minoritarios (+/-) .....	—	3.143	—	—	-4.147	-17
Dividendos/Intereses pagados (-) .....	—	1.050	—	—	—	225
Otras partidas relacionadas con actividades de financiación (+/-) ..	—	—	-4.379	—	—	—
<b>Total flujos de efectivo neto de las actividades de financiación .....</b>	<b>7.645</b>	<b>2.093</b>	<b>-4.379</b>	<b>349.596</b>	<b>146.182</b>	<b>-242</b>
<b>4. Efecto variaciones tipos de cambio en el efectivo o equiv. (4).....</b>	<b>—</b>	<b>34</b>	<b>—</b>	<b>—</b>	<b>—</b>	<b>135</b>
<b>5. AUMENTO/DISMINUCIÓN NETA EFECTIVO O EQUIV. (1+2+3+4)....</b>	<b>-230</b>	<b>101.308</b>	<b>-30.884</b>	<b>-15.178</b>	<b>65.753</b>	<b>-9.501</b>
<b>Efectivo o equivalentes al comienzo del ejercicio .....</b>	<b>14.524</b>	<b>105.413</b>	<b>213.596</b>	<b>129.592</b>	<b>112.756</b>	<b>14.636</b>
<b>Efectivo o equivalentes al final del ejercicio .....</b>	<b>14.294</b>	<b>206.721</b>	<b>182.712</b>	<b>114.414</b>	<b>178.509</b>	<b>5.135</b>

**Estado de Flujos de Efectivo**  
**Consolidado de las Cajas de Ahorro**  
**DICIEMBRE 2006** (Saldo en Miles de euros)

	Caixa Sabadell	Caja Duero	Kutxa	Caja Canarias	Caja Cantabria	Caja Segovia
<b>1. FLUJOS DE EFECTIVO DE LAS ACTIVIDADES DE EXPLOTACIÓN</b>						
<b>Resultado consolidado del ejercicio</b> .....	<b>58.693</b>	<b>102.340</b>	<b>194.063</b>	<b>93.667</b>	<b>43.570</b>	<b>31.472</b>
Ajustes al resultado.....	124.210	171.394	36.069	34.150	70.566	20.096
Amortización de activos materiales (+) .....	12.998	12.813	29.532	8.934	31.906	2.265
Amortización de activos intangibles (+) .....	1.385	451	8.219	2.150	206	419
Pérdidas por deterioro de activos (neto) (+/-) .....	39.915	18.800	152.608	18.180	12.256	27.245
Dotaciones netas a pasivos por contratos de seguros (+/-) .....	89.696	19.855	—	—	—	—
Dotaciones a provisiones (neto) (+/-).....	3.621	87.925	18.671	17.591	1.636	4.085
Ganancias/Pérdidas por venta de activo material (+/-).....	-542	-2.180	-2.618	-3.769	-1.524	-950
Ganancias/Pérdidas por venta de participaciones (+/-) .....	—	—	40	—	-41	-362
Resultado entidad. valoradas método particip. (neto de dvdos) (+/-) ..	9.254	941	27.445	—	184	765
Impuestos (+/-).....	21.078	31.652	-3.613	3.868	24.734	7.617
Otras partidas no monetarias (+/-).....	-34.687	3.019	-139.325	-12.804	1.577	-19.458
<b>Resultado ajustado</b> .....	<b>182.903</b>	<b>273.734</b>	<b>230.132</b>	<b>127.817</b>	<b>114.136</b>	<b>51.568</b>
<b>Aumento/Disminución neta en los activos de explotación</b> .....	<b>2.933.647</b>	<b>1.073.306</b>	<b>2.607.613</b>	<b>1.815.492</b>	<b>1.290.516</b>	<b>1.121.985</b>
Cartera de negociación .....	101	-2.025.811	-21.196	12.635	-1.075	-2.050
Depósitos en Entidades de crédito .....	—	—	—	—	—	—
Operaciones mdo. monetario a través de Entidades contrapartida..	—	—	—	—	—	—
Crédito a la clientela.....	—	—	—	—	—	—
Valores representativos de deuda .....	101	-2.051.021	—	—	—	—
Otros instrumentos de capital .....	—	-6.793	-47.027	—	-1.380	58
Derivados de negociación .....	—	32.003	25.831	12.635	305	-2.108
Otros activos financieros a valor razonable con cambios en P. y G.....	6.810	-27.073	1.231	—	—	34.122
Depósitos en Entidades de crédito .....	—	—	—	—	—	—
Operaciones mdo. monetario a través de Entidades contrapartida..	—	—	—	—	—	—
Crédito a la clientela.....	—	-3.721	—	—	—	—
Valores representativos de deuda .....	6.810	-23.352	1.231	—	—	—
Otros instrumentos de capital .....	—	—	—	—	—	34.122
Activos financieros disponibles para la venta.....	237.006	2.238.896	90.954	85.958	-30.849	241.816
Valores representativos de deuda .....	194.859	2.064.348	-114.916	36.333	-32.457	117.093
Otros instrumentos de capital .....	42.147	174.548	205.870	49.625	1.608	124.723
Inversiones crediticias .....	2.736.206	859.898	2.536.624	1.707.341	1.402.028	860.333
Depósitos en Entidades de crédito .....	451.296	-226.532	-120.302	-30.280	21.105	67.432
Operaciones mdo. monetario a través de Entidades contrapartida..	—	—	—	—	—	—
Crédito a la clientela.....	2.290.243	1.083.562	2.653.831	1.715.972	1.369.466	795.359
Valores representativos de deuda .....	-3.001	—	—	—	—	—
Otros activos financieros .....	-2.332	2.868	3.095	21.649	11.457	-2.458
Otros activos de explotación .....	-46.476	27.396	—	9.558	-79.588	-12.236
<b>Aumento/Disminución neta en los pasivos de explotación</b> .....	<b>2.850.284</b>	<b>956.519</b>	<b>3.178.691</b>	<b>1.791.833</b>	<b>1.228.423</b>	<b>1.053.812</b>
Cartera de negociación .....	—	11.744	24.267	1.341	-3	511
Depósitos de Entidades de crédito .....	—	—	—	—	—	—
Operaciones mdo. monetario a través de Entidades contrapartida..	—	—	—	—	—	—
Depósitos de la clientela .....	—	—	—	—	—	—
Débitos representados por Valores negociables.....	—	—	—	—	—	—
Derivados de negociación .....	—	11.744	24.267	1.341	-3	511
Posiciones cortas de Valores .....	—	—	—	—	—	—
Otros pasivos financieros a valor razonable con cambios en P. y G. ....	—	—	—	—	—	—
Depósitos de Entidades de crédito .....	—	—	—	—	—	—
Depósitos de la clientela .....	—	—	—	—	—	—
Débitos representados por Valores negociables.....	—	—	—	—	—	—

**Estado de Flujos de Efectivo**  
**Consolidado de las Cajas de Ahorros**  
**DICIEMBRE 2006** (Saldos en Miles de euros)

	Caixa Sabadell	Caja Duero	Kutxa	Caja Canarias	Caja Cantabria	Caja Segovia
Pasivos financ. a valor razonable cambios en patrimonio neto.....	—	-10.684	—	—	—	—
Depósitos de Entidades de crédito .....	—	—	—	—	—	—
Depósitos de la clientela .....	—	-10.684	—	—	—	—
Débitos representados por Valores negociables.....	—	—	—	—	—	—
Pasivos financieros a coste amortizado .....	2.860.104	1.009.917	3.070.442	1.817.519	1.259.241	1.063.947
Depósitos de bancos centrales .....	—	-70.014	—	—	—	—
Depósitos de entidades de crédito .....	98.747	-431.454	241.417	126.487	5.668	164.760
Operaciones mercado monet. a través de Entides. contrapartida ..	—	—	—	—	—	—
Depósitos de la clientela .....	2.413.703	659.998	2.590.082	1.381.609	711.677	619.230
Débitos representados por Valores negociables.....	345.628	786.232	-2	279.263	528.457	276.115
Otros pasivos financieros.....	2.026	65.155	238.945	30.160	13.439	3.842
Otros pasivos de explotación.....	-9.820	-54.458	83.982	-27.027	-30.815	-10.646
<b>Total flujos de efectivo netos de las actividades de explotación .....</b>	<b>99.540</b>	<b>156.947</b>	<b>801.210</b>	<b>104.158</b>	<b>52.043</b>	<b>-16.605</b>
<b>2. FLUJOS DE EFECTIVO DE LAS ACTIVIDADES DE INVERSIÓN</b>						
<b>Inversiones (-).....</b>	<b>-55.028</b>	<b>-134.769</b>	<b>-765.602</b>	<b>-57.717</b>	<b>-51.568</b>	<b>-35.657</b>
Entidades del grupo, multigrupo y asociados .....	13.872	108.231	70.865	5.691	317	26.858
Activos materiales .....	39.423	24.982	160.655	33.779	50.816	7.589
Activos intangibles .....	1.733	65	15.848	6.193	435	1.070
Cartera de inversión a vencimiento .....	—	—	313.586	12.054	—	—
Otros activos financieros .....	—	—	—	—	—	—
Otros activos.....	—	1.491	204.648	—	—	140
<b>Desinversiones (+) .....</b>	<b>13.055</b>	<b>113.410</b>	<b>—</b>	<b>—</b>	<b>17.951</b>	<b>17.082</b>
Entidades del grupo, multigrupo y asociadas .....	—	—	—	—	41	—
Activos materiales .....	111	12.955	—	—	17.557	—
Activos intangibles .....	—	—	—	—	353	—
Cartera de inversión a vencimiento .....	12.944	100.455	—	—	—	17.082
Otros activos financieros .....	—	—	—	—	—	—
Otros activos.....	—	—	—	—	—	—
<b>Total flujos de efectivo netos de las actividades de inversión .....</b>	<b>-41.973</b>	<b>-21.359</b>	<b>-765.602</b>	<b>-57.717</b>	<b>-33.617</b>	<b>-18.575</b>
<b>3. FLUJOS DE EFECTIVO DE LAS ACTIVIDADES DE FINANCIACIÓN</b>						
Emisión/Amortización de capital o fondo de dotación (+/-) .....	—	—	—	—	—	—
Adquisición de instrumentos de capital propios (-).....	—	—	—	—	—	—
Enajenación de instrumentos de capital propios (+).....	—	—	—	—	—	—
Emisión/Amortización cuotas participativas (+/-).....	—	—	—	—	—	—
Emisión/Amortización otros instrumentos de capital (+/-).....	—	—	—	—	—	—
Emisión/Amortización capital con naturaleza pasivo financiero (+/-) ..	90.000	919	—	—	30.469	—
Emisión/Amortización pasivos subordinados (+/-).....	-1.644	-60.505	—	631	-29.924	82.369
Emisión/Amortización otros pasivos a largo plazo (+/-) .....	—	—	—	—	—	—
Aumento/Disminución de los intereses minoritarios (+/-) .....	—	-130	—	—	—	-3
Dividendos/Intereses pagados (-) .....	—	—	—	—	—	—
Otras partidas relacionadas con actividades de financiación (+/-) ..	—	—	27.950	-24.815	—	—
<b>Total flujos de efectivo neto de las actividades de financiación .....</b>	<b>88.356</b>	<b>-59.716</b>	<b>27.950</b>	<b>-24.184</b>	<b>545</b>	<b>82.366</b>
<b>4. Efecto variaciones tipos de cambio en el efectivo o equiv. (4).....</b>	<b>—</b>	<b>—</b>	<b>—</b>	<b>—</b>	<b>—</b>	<b>29</b>
<b>5. AUMENTO/DISMINUCIÓN NETA EFECTIVO O EQUIV. (1+2+3+4) ....</b>	<b>145.923</b>	<b>75.872</b>	<b>63.558</b>	<b>22.257</b>	<b>18.971</b>	<b>47.215</b>
<b>Efectivo o equivalentes al comienzo del ejercicio .....</b>	<b>51.951</b>	<b>162.352</b>	<b>147.299</b>	<b>263.351</b>	<b>131.147</b>	<b>6.658</b>
<b>Efectivo o equivalentes al final del ejercicio .....</b>	<b>197.874</b>	<b>238.224</b>	<b>210.857</b>	<b>285.608</b>	<b>150.118</b>	<b>53.873</b>

**Estado de Flujos de Efectivo**  
**Consolidado de las Cajas de Ahorro**  
**DICIEMBRE 2006** (Saldo en Miles de euros)

	El Monte	Caja San Fernando	Caixa Tarragona	Caixa de Terrasa	Bancaja	Caixanova
<b>1. FLUJOS DE EFECTIVO DE LAS ACTIVIDADES DE EXPLOTACIÓN</b>						
<b>Resultado consolidado del ejercicio</b> .....	<b>118.185</b>	<b>71.586</b>	<b>43.346</b>	<b>65.237</b>	<b>866.916</b>	<b>145.442</b>
Ajustes al resultado.....	28.583	87.636	-47.296	59.380	708.340	144.862
Amortización de activos materiales (+) .....	20.388	11.453	7.421	8.323	47.151	24.109
Amortización de activos intangibles (+) .....	882	112	295	67	6.947	3.629
Pérdidas por deterioro de activos (neto) (+/-) .....	96.814	27.638	16.537	21.283	310.857	80.001
Dotaciones netas a pasivos por contratos de seguros (+/-) .....	—	—	—	23.879	27.138	—
Dotaciones a provisiones (neto) (+/-).....	57.325	32.449	985	5.060	33.699	4.477
Ganancias/Pérdidas por venta de activo material (+/-).....	-5.092	-3.453	-665	-15.678	-9.347	-2.316
Ganancias/Pérdidas por venta de participaciones (+/-) .....	-24.086	-2.195	—	35	-50.299	-3.987
Resultado entidad. valoradas método particip. (neto de dvdos) (+/-) ..	23.419	4.759	135	—	37.122	16.426
Impuestos (+/-).....	36.737	26.391	-14.039	16.108	379.316	55.375
Otras partidas no monetarias (+/-).....	-130.966	—	-57.695	303	—	—
<b>Resultado ajustado</b> .....	<b>146.768</b>	<b>159.222</b>	<b>-3.950</b>	<b>124.617</b>	<b>1.575.256</b>	<b>290.304</b>
<b>Aumento/Disminución neta en los activos de explotación</b> .....	<b>1.853.975</b>	<b>1.179.674</b>	<b>1.283.840</b>	<b>1.180.323</b>	<b>17.752.435</b>	<b>3.870.484</b>
Cartera de negociación .....	6.972	4.283	309.279	-661	79.858	38.332
Depósitos en Entidades de crédito .....	—	—	—	—	—	—
Operaciones mdo. monetario a través de Entidades contrapartida..	—	—	—	—	2.810	—
Crédito a la clientela.....	470	—	—	—	55.525	—
Valores representativos de deuda .....	4.018	—	—	—	21.867	—
Otros instrumentos de capital .....	12.455	6.196	309.279	-890	-344	3.633
Derivados de negociación .....	-9.971	-1.913	—	229	—	34.699
Otros activos financieros a valor razonable con cambios en P. y G.....	11.257	—	—	—	—	—
Depósitos en Entidades de crédito .....	—	—	—	—	—	—
Operaciones mdo. monetario a través de Entidades contrapartida..	—	—	—	—	—	—
Crédito a la clientela.....	—	—	—	—	—	—
Valores representativos de deuda .....	11.257	—	—	—	—	—
Otros instrumentos de capital .....	—	—	—	—	—	—
Activos financieros disponibles para la venta.....	169.689	32.560	-204.341	245.118	12.228	287.843
Valores representativos de deuda .....	253.190	-15.378	-215.515	206.898	45.827	-126.505
Otros instrumentos de capital .....	-83.501	47.938	11.174	38.220	-33.599	414.348
Inversiones crediticias .....	1.703.373	1.133.318	1.174.800	832.242	17.582.576	3.501.122
Depósitos en Entidades de crédito .....	166.375	-18.695	166.138	189.975	-392	461.688
Operaciones mdo. monetario a través de Entidades contrapartida..	—	—	—	—	—	—
Crédito a la clientela.....	1.544.403	1.159.119	966.704	865.394	17.397.148	3.058.765
Valores representativos de deuda .....	-2.398	-21.663	—	-239.183	—	-1.859
Otros activos financieros .....	-5.007	14.557	41.958	16.056	185.820	-17.472
Otros activos de explotación .....	-37.316	9.513	4.102	103.624	77.773	43.187
<b>Aumento/Disminución neta en los pasivos de explotación</b> .....	<b>1.615.687</b>	<b>916.876</b>	<b>1.394.150</b>	<b>983.784</b>	<b>15.347.085</b>	<b>3.484.346</b>
Cartera de negociación .....	657	-208	13	3.914	2.315	16.983
Depósitos de Entidades de crédito .....	—	—	—	—	—	—
Operaciones mdo. monetario a través de Entidades contrapartida..	—	—	—	—	—	—
Depósitos de la clientela .....	—	—	—	—	—	—
Débitos representados por Valores negociables.....	—	—	—	—	—	—
Derivados de negociación .....	657	-208	13	3.914	-24.760	16.983
Posiciones cortas de Valores .....	—	—	—	—	27.075	—
Otros pasivos financieros a valor razonable con cambios en P. y G. ....	—	—	—	—	—	—
Depósitos de Entidades de crédito .....	—	—	—	—	—	—
Depósitos de la clientela .....	—	—	—	—	—	—
Débitos representados por Valores negociables.....	—	—	—	—	—	—

**Estado de Flujos de Efectivo**  
**Consolidado de las Cajas de Ahorros**  
**DICIEMBRE 2006** (Saldos en Miles de euros)

	El Monte	Caja San Fernando	Caixa Tarragona	Caixa de Terrasa	Bancaja	Caixanova
Pasivos financ. a valor razonable cambios en patrimonio neto.....	—	—	—	—	—	—
Depósitos de Entidades de crédito .....	—	—	—	—	—	—
Depósitos de la clientela .....	—	—	—	—	—	—
Débitos representados por Valores negociables.....	—	—	—	—	—	—
Pasivos financieros a coste amortizado .....	1.598.583	945.522	1.379.833	949.538	15.527.256	3.434.368
Depósitos de bancos centrales .....	—	—	—	—	-55.011	—
Depósitos de entidades de crédito .....	3.333	-42.194	313.202	-49.862	1.142.605	600.851
Operaciones mercado monet. a través de Entides. contrapartida ..	—	—	—	—	—	—
Depósitos de la clientela .....	1.378.553	963.966	347.561	929.667	4.485.325	1.923.265
Débitos representados por Valores negociables.....	235.541	10.600	703.514	23.104	9.830.550	848.145
Otros pasivos financieros .....	-18.844	13.150	15.556	46.629	123.787	62.107
Otros pasivos de explotación.....	16.447	-28.438	14.304	30.332	-182.486	32.995
<b>Total flujos de efectivo netos de las actividades de explotación .....</b>	<b>-91.520</b>	<b>-103.576</b>	<b>106.360</b>	<b>-71.922</b>	<b>-830.094</b>	<b>-95.834</b>
<b>2. FLUJOS DE EFECTIVO DE LAS ACTIVIDADES DE INVERSIÓN</b>						
<b>Inversiones (-).....</b>	<b>-36.049</b>	<b>-43.552</b>	<b>-85.043</b>	<b>-6.671</b>	<b>-1.333.677</b>	<b>-375.471</b>
Entidades del grupo, multigrupo y asociados .....	—	12.346	7.450	—	44.878	173.661
Activos materiales .....	14.112	14.344	25.829	—	265.481	177.480
Activos intangibles .....	21.937	1.768	1.940	6.671	33.072	24.330
Cartera de inversión a vencimiento .....	—	15.094	—	—	990.246	—
Otros activos financieros .....	—	—	190	—	—	—
Otros activos.....	—	—	49.634	—	—	—
<b>Desinversiones (+) .....</b>	<b>43.770</b>	<b>4.105</b>	<b>53.357</b>	<b>40</b>	<b>967.748</b>	<b>—</b>
Entidades del grupo, multigrupo y asociadas .....	39.609	553	—	—	53.282	—
Activos materiales .....	—	3.552	1.925	—	114.494	—
Activos intangibles .....	—	—	—	40	33.606	—
Cartera de inversión a vencimiento .....	—	—	—	—	766.366	—
Otros activos financieros .....	—	—	190	—	—	—
Otros activos.....	4.161	—	51.242	—	—	—
<b>Total flujos de efectivo netos de las actividades de inversión .....</b>	<b>7.721</b>	<b>-39.447</b>	<b>-31.686</b>	<b>-6.631</b>	<b>-365.929</b>	<b>-375.471</b>
<b>3. FLUJOS DE EFECTIVO DE LAS ACTIVIDADES DE FINANCIACIÓN</b>						
Emisión/Amortización de capital o fondo de dotación (+/-) .....	—	—	—	—	—	—
Adquisición de instrumentos de capital propios (-).....	—	—	—	—	—	—
Enajenación de instrumentos de capital propios (+).....	—	—	—	—	—	—
Emisión/Amortización cuotas participativas (+/-).....	—	—	—	—	—	—
Emisión/Amortización otros instrumentos de capital (+/-).....	—	—	—	—	—	—
Emisión/Amortización capital con naturaleza pasivo financiero (+/-) ..	—	—	—	—	170.000	52.000
Emisión/Amortización pasivos subordinados (+/-).....	715	30.000	13	110.000	515.140	490.146
Emisión/Amortización otros pasivos a largo plazo (+/-) .....	—	150.000	—	—	—	—
Aumento/Disminución de los intereses minoritarios (+/-) .....	-1.435	2.458	—	—	-28.753	-6.831
Dividendos/Intereses pagados (-) .....	878	—	—	—	432	—
Otras partidas relacionadas con actividades de financiación (+/-) ..	—	—	—	—	—	46.509
<b>Total flujos de efectivo neto de las actividades de financiación .....</b>	<b>-1.598</b>	<b>182.458</b>	<b>13</b>	<b>110.000</b>	<b>655.955</b>	<b>581.824</b>
<b>4. Efecto variaciones tipos de cambio en el efectivo o equiv. (4).....</b>	<b>—</b>	<b>—</b>	<b>—</b>	<b>—</b>	<b>—</b>	<b>—</b>
<b>5. AUMENTO/DISMINUCIÓN NETA EFECTIVO O EQUIV. (1+2+3+4) ....</b>	<b>-85.397</b>	<b>39.435</b>	<b>74.687</b>	<b>31.447</b>	<b>-540.068</b>	<b>110.519</b>
<b>Efectivo o equivalentes al comienzo del ejercicio .....</b>	<b>249.268</b>	<b>143.033</b>	<b>56.408</b>	<b>63.848</b>	<b>1.421.785</b>	<b>283.603</b>
<b>Efectivo o equivalentes al final del ejercicio .....</b>	<b>163.871</b>	<b>182.468</b>	<b>131.095</b>	<b>95.295</b>	<b>881.717</b>	<b>394.122</b>

**Estado de Flujos de Efectivo**  
**Consolidado de las Cajas de Ahorros**  
**DICIEMBRE 2006** (Saldo en Miles de euros)

	Caixa Penedés	Vital Kutxa	IberCaja	Cai	Ceca	SECTOR CAJAS
<b>1. FLUJOS DE EFECTIVO DE LAS ACTIVIDADES DE EXPLOTACIÓN</b>						
<b>Resultado consolidado del ejercicio .....</b>	<b>99.563</b>	<b>64.438</b>	<b>237.992</b>	<b>80.992</b>	<b>54.253</b>	<b>9.674.744</b>
Ajustes al resultado.....	26.324	30.471	610.833	112.951	63.865	5.245.095
Amortización de activos materiales (+) .....	27.719	8.204	32.735	8.961	6.794	1.165.814
Amortización de activos intangibles (+) .....	5.677	343	4.703	1.522	5.835	180.466
Pérdidas por deterioro de activos (neto) (+/-) .....	55.599	16.714	86.284	17.410	-1.403	3.416.247
Dotaciones netas a pasivos por contratos de seguros (+/-) .....	-90.439	—	308.911	62.267	—	1.108.546
Dotaciones a provisiones (neto) (+/-).....	3.733	1.018	37.112	3.159	6.899	1.013.441
Ganancias/Pérdidas por venta de activo material (+/-).....	-1.756	-10.804	-35.410	-5.700	-685	-286.115
Ganancias/Pérdidas por venta de participaciones (+/-) .....	-1.580	—	-6	-754	—	-2.120.097
Resultado entidad. valoradas método particip. (neto de dvdos) (+/-) ..	14.175	861	3.471	1.927	-9	1.056.463
Impuestos (+/-).....	41.546	14.576	93.582	27.895	6.671	2.717.319
Otras partidas no monetarias (+/-).....	—	1.281	86.393	118	39.745	-894.063
<b>Resultado ajustado .....</b>	<b>125.887</b>	<b>94.909</b>	<b>848.825</b>	<b>193.943</b>	<b>118.118</b>	<b>14.919.839</b>
<b>Aumento/Disminución neta en los activos de explotación .....</b>	<b>3.924.922</b>	<b>916.164</b>	<b>6.662.545</b>	<b>1.162.430</b>	<b>1.614.905</b>	<b>184.693.433</b>
Cartera de negociación .....	185.195	-42.660	-6.049	1.881	562.823	-1.968.430
Depósitos en Entidades de crédito .....	—	—	—	—	—	—
Operaciones mdo. monetario a través de Entidades contrapartida..	—	—	—	—	—	2.810
Crédito a la clientela.....	—	—	—	—	—	777.399
Valores representativos de deuda .....	159.940	-47.374	901	961	559.599	-1.979.819
Otros instrumentos de capital .....	6.027	1.789	—	461	3.224	94.783
Derivados de negociación .....	19.228	2.925	-6.950	459	—	-863.603
Otros activos financieros a valor razonable con cambios en P. y G.....	-22.678	—	-45.666	2.623	—	75.192
Depósitos en Entidades de crédito .....	—	—	—	—	—	104
Operaciones mdo. monetario a través de Entidades contrapartida..	—	—	—	—	—	—
Crédito a la clientela.....	—	—	—	—	—	-50.680
Valores representativos de deuda .....	-22.678	—	6.779	-17.358	—	-27.060
Otros instrumentos de capital .....	—	—	-52.445	19.981	—	152.828
Activos financieros disponibles para la venta.....	416.819	56.845	639.838	105.764	-3.559	4.783.446
Valores representativos de deuda .....	383.357	32.213	580.741	61.124	-9.027	-1.643.815
Otros instrumentos de capital .....	33.462	24.632	59.097	44.640	5.468	6.427.261
Inversiones crediticias .....	3.317.530	923.846	6.145.540	1.059.462	1.059.905	181.189.556
Depósitos en Entidades de crédito .....	207.975	23.444	1.077.718	8.696	1.012.046	23.372.610
Operaciones mdo. monetario a través de Entidades contrapartida..	—	—	—	—	—	-216.050
Crédito a la clientela.....	3.051.143	888.910	4.971.011	1.026.296	-50.096	158.296.169
Valores representativos de deuda .....	—	—	131.295	—	-10.287	-668.261
Otros activos financieros .....	58.412	11.492	-34.484	24.470	108.242	405.088
Otros activos de explotación .....	28.056	-21.867	-71.118	-7.300	-4.264	613.669
<b>Aumento/Disminución neta en los pasivos de explotación.....</b>	<b>3.302.109</b>	<b>891.063</b>	<b>1.865.512</b>	<b>1.038.611</b>	<b>1.494.621</b>	<b>149.489.286</b>
Cartera de negociación .....	149.474	2.219	-4.023	344	653.878	1.059.184
Depósitos de Entidades de crédito .....	—	—	—	—	—	—
Operaciones mdo. monetario a través de Entidades contrapartida..	—	—	—	—	—	—
Depósitos de la clientela .....	—	—	—	—	—	—
Débitos representados por Valores negociables.....	—	—	—	—	—	—
Derivados de negociación .....	17.338	2.219	-4.023	344	—	-1.099.539
Posiciones cortas de Valores .....	132.136	—	—	—	653.878	2.158.723
Otros pasivos financieros a valor razonable con cambios en P. y G. ....	—	—	5.694	2.371	—	102.955
Depósitos de Entidades de crédito .....	—	—	—	—	—	1.230
Depósitos de la clientela .....	—	—	5.694	2.371	—	101.725
Débitos representados por Valores negociables.....	—	—	—	—	—	—

**Estado de Flujos de Efectivo**  
**Consolidado de las Cajas de Ahorros**  
**DICIEMBRE 2006** (Saldos en Miles de euros)

	Caixa Penedés	Vital Kutxa	IberCaja	Cai	Ceca	SECTOR CAJAS
Pasivos financ. a valor razonable cambios en patrimonio neto.....	—	—	—	—	—	-40.727
Depósitos de Entidades de crédito .....	—	—	—	—	—	—
Depósitos de la clientela .....	—	—	—	—	—	-40.727
Débitos representados por Valores negociables.....	—	—	—	—	—	—
Pasivos financieros a coste amortizado .....	3.152.635	916.491	1.922.064	1.064.336	823.742	148.923.420
Depósitos de bancos centrales .....	-56.860	—	-525.105	—	113.739	-69.080
Depósitos de entidades de crédito .....	660.839	102.765	-343.962	-108.279	705.799	10.942.402
Operaciones mercado monet. a través de Entides. contrapartida ..	—	—	—	—	-10.258	-10.224
Depósitos de la clientela .....	802.294	741.529	2.720.403	1.238.610	-76.377	92.395.359
Débitos representados por Valores negociables.....	1.795.399	72.251	—	-100.254	—	45.389.862
Otros pasivos financieros .....	-49.037	-54	70.728	34.259	90.839	275.101
Otros pasivos de explotación.....	—	-27.647	-58.223	-28.440	17.001	-555.546
<b>Total flujos de efectivo netos de las actividades de explotación .....</b>	<b>-496.926</b>	<b>69.808</b>	<b>-3.948.208</b>	<b>70.124</b>	<b>-2.166</b>	<b>-20.284.308</b>
<b>2. FLUJOS DE EFECTIVO DE LAS ACTIVIDADES DE INVERSIÓN</b>						
<b>Inversiones (-).....</b>	<b>-33.654</b>	<b>-47.336</b>	<b>-291.264</b>	<b>-86.857</b>	<b>-5.701</b>	<b>-8.889.317</b>
Entidades del grupo, multigrupo y asociados .....	—	7.789	28.210	51.136	120	1.625.969
Activos materiales .....	27.719	38.629	62.626	8.879	3.706	3.390.307
Activos intangibles .....	5.677	918	11.527	2.265	1.875	453.644
Cartera de inversión a vencimiento .....	—	—	188.901	24.577	—	2.954.565
Otros activos financieros .....	258	—	—	—	—	1.862
Otros activos.....	—	—	—	—	—	462.970
<b>Desinversiones (+) .....</b>	<b>3.336</b>	<b>13.879</b>	<b>50.297</b>	<b>—</b>	<b>685</b>	<b>8.517.185</b>
Entidades del grupo, multigrupo y asociadas .....	1.580	—	6.982	—	—	2.229.029
Activos materiales .....	1.756	13.879	43.315	—	685	4.660.530
Activos intangibles .....	—	—	—	—	—	68.247
Cartera de inversión a vencimiento .....	—	—	—	—	—	1.443.192
Otros activos financieros .....	—	—	—	—	—	24.937
Otros activos.....	—	—	—	—	—	91.250
<b>Total flujos de efectivo netos de las actividades de inversión .....</b>	<b>-30.318</b>	<b>-33.457</b>	<b>-240.967</b>	<b>-86.857</b>	<b>-5.016</b>	<b>-372.132</b>
<b>3. FLUJOS DE EFECTIVO DE LAS ACTIVIDADES DE FINANCIACIÓN</b>						
Emisión/Amortización de capital o fondo de dotación (+/-) .....	—	—	—	—	—	—
Adquisición de instrumentos de capital propios (-).....	—	—	—	—	—	—
Enajenación de instrumentos de capital propios (+).....	—	—	—	—	—	—
Emisión/Amortización cuotas participativas (+/-).....	—	—	—	—	—	—
Emisión/Amortización otros instrumentos de capital (+/-).....	—	—	—	—	—	—
Emisión/Amortización capital con naturaleza pasivo financiero (+/-) ..	—	—	—	—	—	237.272
Emisión/Amortización pasivos subordinados (+/-).....	467.208	-24.221	170.000	50.253	—	4.542.144
Emisión/Amortización otros pasivos a largo plazo (+/-) .....	—	—	4.026.721	—	—	18.557.483
Aumento/Disminución de los intereses minoritarios (+/-) .....	—	—	—	-3.213	—	-1.420.881
Dividendos/Intereses pagados (-) .....	—	—	—	—	2.962	170.945
Otras partidas relacionadas con actividades de financiación (+/-) ..	—	—	—	—	—	1.433.487
<b>Total flujos de efectivo neto de las actividades de financiación .....</b>	<b>467.208</b>	<b>-24.221</b>	<b>4.196.721</b>	<b>47.040</b>	<b>-2.962</b>	<b>23.178.560</b>
<b>4. Efecto variaciones tipos de cambio en el efectivo o equiv. (4).....</b>	<b>—</b>	<b>—</b>	<b>—</b>	<b>—</b>	<b>—</b>	<b>25.787</b>
<b>5. AUMENTO/DISMINUCIÓN NETA EFECTIVO O EQUIV. (1+2+3+4) ....</b>	<b>-60.036</b>	<b>12.130</b>	<b>7.546</b>	<b>30.307</b>	<b>-10.144</b>	<b>2.547.907</b>
<b>Efectivo o equivalentes al comienzo del ejercicio .....</b>	<b>545.726</b>	<b>63.564</b>	<b>438.884</b>	<b>98.663</b>	<b>64.627</b>	<b>12.842.640</b>
<b>Efectivo o equivalentes al final del ejercicio .....</b>	<b>485.690</b>	<b>75.694</b>	<b>446.430</b>	<b>128.970</b>	<b>54.483</b>	<b>15.390.547</b>



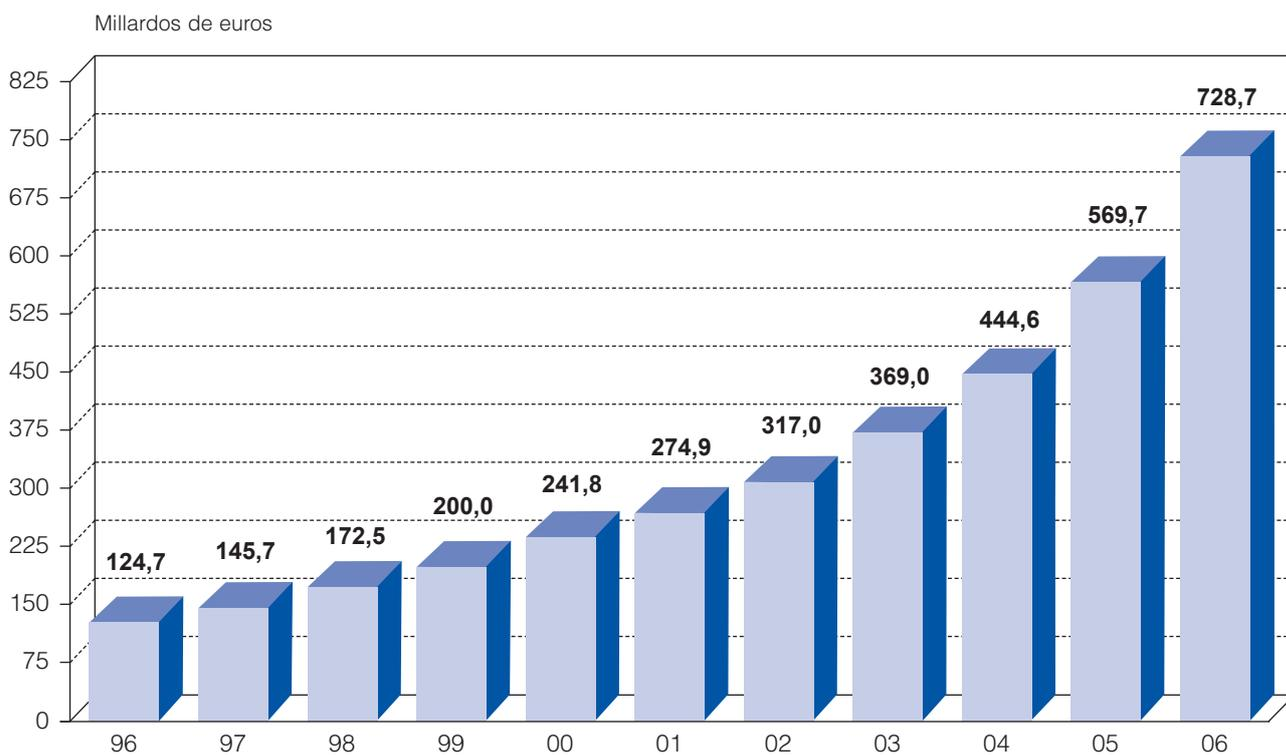
# **CUADROS ESTADÍSTICOS Y GRÁFICOS**



## EVOLUCIÓN DE LOS RECURSOS AJENOS



## EVOLUCIÓN DE LAS INVERSIONES CREDITICIAS



## APLICACIÓN DEL BENEFICIO NETO

(En miles de euros)

CONCEPTOS	1999	2000	2001	2002	2003	2004	2005	2006
A Reservas	2.230.090	2.446.732	2.558.422	2.689.823	2.725.021	2.953.465	3.692.544	5.418.186
A Dotación Obra Benéfico Social	771.963	868.805	936.837	984.690	1.039.680	1.197.081	1.379.733	1.692.900
A otros fines	2.704	1.118	1.998	2.710	2.315	2.254	2.962	3.237
<b>TOTAL</b>	<b>3.004.757</b>	<b>3.316.655</b>	<b>3.497.257</b>	<b>3.677.223</b>	<b>3.767.016</b>	<b>4.152.800</b>	<b>5.075.239</b>	<b>7.114.323</b>
<b>% de distribución sobre el total</b>								
A Reservas	74,22	73,77	73,16	73,15	72,34	71,12	72,76	76,16
A Dotación Obra Benéfico Social	25,69	26,20	26,79	26,78	27,60	28,83	27,19	23,80
A otros fines	0,09	0,03	0,06	0,07	0,06	0,05	0,06	0,05
<b>TOTAL</b>	<b>100,00</b>	<b>100,00</b>	<b>100,00</b>	<b>100,00</b>	<b>100,00</b>	<b>100,00</b>	<b>100,00</b>	<b>100,00</b>



### EVOLUCIÓN DEL NÚMERO DE CAJAS DE AHORROS 1991 - 2006

Año	Número de Cajas de Ahorros	Año	Número de Cajas de Ahorros
1991	56	1999	49
1992	53	2000	47
1993	51	2001	46
1994	51	2002	46
1995	50	2003	46
1996	50	2004	46
1997	50	2005	46
1998	50	2006	46

### EVOLUCIÓN DE TARJETAS Y CAJEROS

Año	Tarjetas emitidas (Millones)	Número de Cajeros
1991	13,8	11.087
1995	15,4	15.292
1996	16,0	16.548
1997	18,6	18.985
1998	20,8	21.497
1999	22,7	23.381
2000	24,8	24.836
2001	27,1	26.244
2002	29,6	27.975
2003	32,0	29.169
2004	33,7	30.355
2005	34,7	31.585
2006	36,7	33.187



+

**NÚMERO DE CAJEROS AUTOMÁTICOS A 31 DE DICIEMBRE (\*)  
DE CADA UNO DE LOS AÑOS INDICADOS**

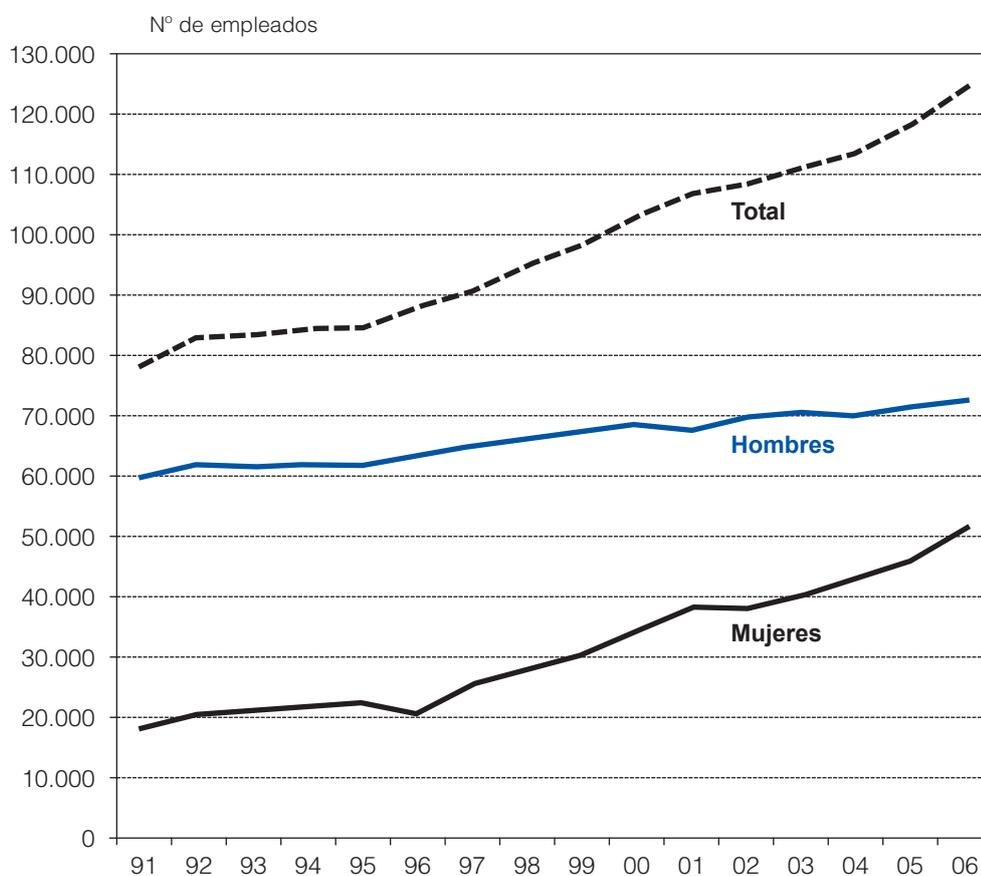
<b>CAJAS DE AHORROS</b>	<b>2000</b>	<b>2001</b>	<b>2002</b>	<b>2003</b>	<b>2004</b>	<b>2005</b>	<b>2006</b>
CAJA MEDITERRÁNEO	1.070	1.191	1.453	1.467	1.700	1.680	1.756
C.A. y M.P. de ÁVILA	61	68	78	83	86	92	96
M.P. y C. General de A. de BADAJOZ	197	205	211	223	232	236	234
C.E. i Pensions de BARCELONA - La Caixa	6.791	6.680	6.780	6.880	6.922	7.142	7.493
C.E. de CATALUNYA	1.150	1.187	1.243	1.274	1.318	1.359	1.479
BILBAO BIZKAIA KUTXA	653	689	735	744	730	757	790
C.A. y M.P. del C.C.O. de BURGOS	125	133	136	138	129	136	143
C.A. Municipal de BURGOS	94	98	105	110	124	133	147
C.A. y M.P. de EXTREMADURA	169	185	196	209	217	228	235
C.A. y M.P. de CÓRDOBA - CajaSur	418	449	474	496	512	530	528
C.A. de GALICIA	744	788	840	863	874	913	954
C.A. de CASTILLA LA MANCHA	294	316	365	397	419	449	503
C.E. de GIRONA	204	208	221	241	256	275	274
C. General de A. de GRANADA	440	464	482	516	537	549	552
C.A. Provincial de GUADALAJARA	50	54	60	67	74	75	76
C. Provincial de A. de JAÉN	21	21	22	27	31	33	39
CAJA ESPAÑA de Inversiones, C.A. y M.P.	535	547	559	591	635	675	699
C.A. de LA RIOJA	81	87	88	96	102	109	112
C.A. y M.P. de MADRID	2.850	3.276	3.619	3.869	4.164	4.401	4.600
UNICAJA	849	882	921	941	949	998	1.030
C.E. Comarcal de MANLLEU	80	90	94	99	105	110	114
C.E. de MANRESA	139	147	167	177	189	188	192
C.E. LAIETANA	203	220	243	284	306	320	321
C.A. de MURCIA	338	377	422	450	479	509	539
C.A. y M.P. de ONTINYENT	37	40	43	44	44	46	48
C.A. de ASTURIAS	267	277	306	412	412	422	487
C.A. y M.P. de las BALEARES	285	307	327	343	359	371	387
C. Insular de A. de CANARIAS	409	430	413	421	425	437	453
C.A. y M.P. de NAVARRA	314	319	316	339	353	393	453
C.A. de POLLENÇA	15	15	17	18	18	19	20
C.E. de SABADELL	294	303	316	333	363	388	418
C.A. de SALAMANCA y SORIA - Caja Duero	367	618	666	668	648	654	615
C.A. y M.P. de GIPÚZKOA y SAN SEBASTIÁN	325	367	418	470	509	542	626
C. General de A. de CANARIAS	361	403	424	451	464	487	527
C.A. de SANTANDER y CANTABRIA	200	205	217	221	239	241	248
C.A. y M.P. de SEGOVIA	107	110	113	114	115	119	122
M.P. y C.A. de HUELVA y SEVILLA	439	463	507	515	539	541	564
CAJA SAN FERNANDO de SEVILLA y JEREZ	403	414	430	444	460	476	497
C.E. de TARRAGONA	289	329	318	338	340	344	359
C.E. de TERRASSA	238	247	249	254	261	275	286
C.A. de VALENCIA, CASTELLON y ALICANTE - Bancaja	888	925	1.169	1.192	1.262	1.352	1.386
C.A. de VIGO, OURENSE e PONTEVEDRA - Caixanova	353	301	336	383	403	440	483
C.E. del PENEDÉS	527	573	591	619	644	662	684
C.A. de VITORIA y ÁLAVA	160	179	189	197	200	202	215
C.A. y M.P. de ZARAGOZA, ARAGÓN y RIOJA - IberCaja	740	781	801	830	874	937	1.048
C.A. de la INMACULADA DE ARAGÓN	255	269	288	314	327	334	349
C.E.C.A.	7	7	7	7	6	6	6
<b>TOTAL</b>	<b>24.836</b>	<b>26.244</b>	<b>27.975</b>	<b>29.169</b>	<b>30.355</b>	<b>31.585</b>	<b>33.187</b>

(\*) En aquellas Cajas con procesos de fusión o absorción, el número de cajeros corresponde a la suma de las Cajas fusionadas.



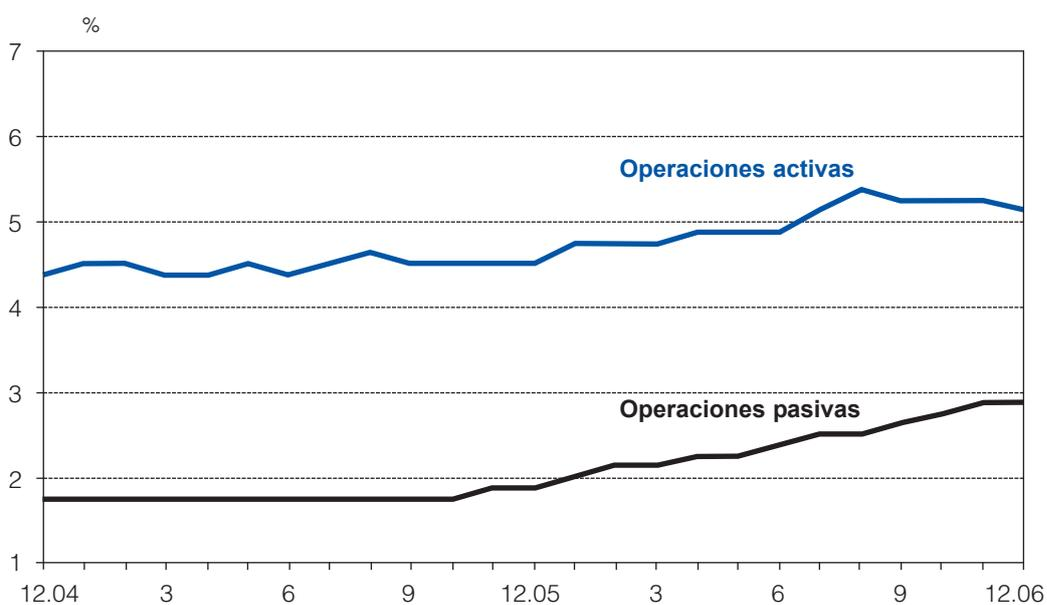
## EVOLUCIÓN DEL NÚMERO DE EMPLEADOS DE LAS CAJAS DE AHORROS

Años	TOTAL	Hombres	Mujeres
1991	78.902	60.224	18.678
1992	82.997	62.080	20.917
1993	83.349	61.907	21.442
1994	84.552	62.372	22.180
1995	84.866	62.197	22.669
1996	88.081	63.919	21.162
1997	90.853	65.156	25.697
1998	94.846	66.581	28.265
1999	98.372	67.707	30.665
2000	102.989	68.544	34.445
2001	106.684	68.018	38.666
2002	108.490	70.084	38.406
2003	111.105	70.772	40.333
2004	113.363	70.306	43.057
2005	118.072	71.839	46.233
2006	124.139	72.802	51.337



## TIPOS DE INTERÉS DE REFERENCIA DE LAS CAJAS DE AHORROS

		ACTIVO	PASIVO
<b>2005</b>	Enero	4,500	1,750
	Febrero	4,500	1,750
	Marzo	4,375	1,750
	Abril	4,375	1,750
	Mayo	4,500	1,750
	Junio	4,375	1,750
	Julio	4,500	1,750
	Agosto	4,625	1,750
	Septiembre	4,500	1,750
	Octubre	4,500	1,750
	Noviembre	4,500	1,875
	Diciembre	4,500	1,875
<b>2006</b>	Enero	4,750	2,000
	Febrero	4,750	2,125
	Marzo	4,750	2,125
	Abril	4,875	2,250
	Mayo	4,875	2,250
	Junio	4,875	2,375
	Julio	5,125	2,500
	Agosto	5,375	2,500
	Septiembre	5,250	2,625
	Octubre	5,250	2,750
	Noviembre	5,250	2,875
	Diciembre	5,125	2,875





## CAJAS DE AHORROS CONFEDERADAS EXISTENTES A 31-12-90

Caja de Ahorros Provincial de Albacete  
Caja de Ahorros del Mediterráneo  
Caja de Ahorros Provincial de Alicante  
Monte de Piedad y Caja de Ahorros de Almería  
Caja de Ahorros y Préstamos de Antequera  
Caja de Ahorros y Monte de Piedad de Avila  
Monte de Piedad y Caja General de Ahorros de Badajoz  
Caja de Ahorros y Pensiones de Barcelona  
Caja de Ahorros de Cataluña - Barcelona  
Bilbao Bizkaia Kutxa  
Caja de Ahorros y Monte de Piedad del C. C. de Obreros de Burgos  
Caja de Ahorros Municipal de Burgos  
Caja de Ahorros y Monte de Piedad de Extremadura  
Caja de Ahorros y Monte de Piedad de Cádiz  
Caja de Ahorros y Préstamos de Carlet  
Caja de Ahorros y Monte de Piedad de Castellón  
Monte de Piedad y Caja de Ahorros de Córdoba  
Caja Provincial de Ahorros de Córdoba  
Caja de Ahorros de Galicia  
Caja de Ahorros de Cuenca y Ciudad Real  
Caja de Ahorros Provincial de Girona  
Caja General de Ahorros y Monte de Piedad de Granada  
Caja Provincial de Ahorros de Granada  
Caja de Ahorro Provincial de Guadalajara  
Caja Provincial de Ahorros de Jaén  
Caja de Ahorros de Jerez de la Frontera  
Caja España de Inversiones, C. de A. y M. P.  
Caja de Ahorros de la Rioja  
Caja de Ahorros y Monte de Piedad de Madrid  
Caja de Ahorros Provincial de Málaga  
Caja de Ahorros Comarcal de Manlleu  
Caja de Ahorros Layetana  
Caja de Ahorros de Manresa  
Caja de Ahorros de Murcia  
Caja de Ahorros y Monte de Piedad de Onteniente  
Caja de Ahorros Provincial de Orense  
Caja de Ahorros de Asturias  
Caja de Ahorros y Monte de Piedad de Las Baleares  
Caja Insular de Ahorros de Canarias  
Caja de Ahorros y Monte de Piedad Municipal de Pamplona  
Caja de Ahorros de Navarra  
Caja de Ahorros de Pollensa  
Caja de Ahorros Provincial de Pontevedra  
Monte de Piedad y Caja de Ahorros de Ronda  
Caja de Ahorros de Sabadell  
Caja de Ahorros y Socorros de Sagunto  
Caja de Ahorros y Monte de Piedad de Salamanca  
Caja de Ahorros y Monte de Piedad de Gipúzkoa y San Sebastián  
Caja General de Ahorros de Canarias  
Caja de Ahorros de Santander y Cantabria  
Caja de Ahorros y Monte de Piedad de Segovia  
Monte de Piedad y Caja de Ahorros de Huelva y Sevilla  
Caja de Ahorros San Fernando de Sevilla  
Caja General de Ahorros y Préstamos de la Provincia de Soria  
Caja de Ahorros Provincial de Tarragona  
Caja de Ahorros de Terrassa  
Caja de Ahorro Provincial de Toledo  
Caja de Ahorros de Valencia  
Caja de Ahorros Provincial de Valencia  
Caja de Ahorros y Monte de Piedad Municipal de Vigo  
Caja de Ahorros del Penedés  
Caja de Ahorros de Vitoria y Álava  
Caja de Ahorros y Monte de Piedad de Zaragoza, Aragón y Rioja  
Caja de Ahorros de la Inmaculada de Aragón





## VARIACIONES PRODUCIDAS EN EL NÚMERO DE CAJAS DE AHORROS DESDE 31-12-90

Variaciones		CAJAS DE AHORROS
<b>1991</b>	Baja	Caja de Ahorros Provincial de Granada Fusionada en la Caja General de Ahorros de Granada
"	Alta	Montes de Piedad y Caja de Ahorros de Ronda, Cádiz, Almería, Málaga y Antequera - UNICAJA
"	Bajas	Monte de Piedad y Caja de Ahorros de Almería Caja de Ahorros y Préstamos de Antequera Caja de Ahorros y Monte de Piedad de Cádiz Caja de Ahorros Provincial de Málaga Monte de Piedad y Caja de Ahorros de Ronda
"	Alta	Caja de Ahorros Provincial de Alicante y Valencia
"	Bajas	Caja de Ahorros Provincial de Alicante Caja de Ahorros Provincial de Valencia
"	Alta	Caja de Ahorros de Salamanca y Soria
"	Bajas	Caja de Ahorros y Monte de Piedad de Salamanca Caja General de Ahorros y Préstamos de la Provincia de Soria
"		La Caja de Ahorros de Valencia, cambió su denominación por la de Caja de Ahorros de Valencia, Castellón y Alicante - BANCAJA
"	Baja	Caja General de Ahorros y Monte de Piedad de Castellón Fusionada en la Caja de Ahorros de Valencia, Castellón y Alicante - BANCAJA
<b>1992</b>	Baja	Caja de Ahorros Provincial de Alicante y Valencia Fusionada en la Caja de Ahorros del Mediterráneo
"	Alta	Caja de Ahorros de Castilla - La Mancha
"	Bajas	Caja de Ahorros Provincial de Albacete Caja de Ahorros de Cuenca y Ciudad Real Caja de Ahorro Provincial de Toledo
<b>1993</b>		La Caja de Ahorros de San Fernando de Sevilla, cambió su denominación por la de Caja de Ahorros Provincial San Fernando de Sevilla y Jerez
"	Bajas	Caja de Ahorros de Jerez de la Frontera Fusionada en la Caja de Ahorros Provincial San Fernando de Sevilla y Jerez
"	"	Caja de Ahorros de Sagunto Fusionada en la Caja de Ahorros de Valencia, Castellón y Alicante - BANCAJA
<b>1995</b>	Baja	Caja Provincial de Ahorros de Córdoba Fusionada en la Caja de Ahorros y Monte de Piedad de Córdoba
<b>1999</b>		La Caja de Ahorros y Monte de Piedad Municipal de Vigo, cambió su denominación por la de Caixa de Aforros de Vigo e Ourense
"	Baja	Caja de Ahorros Provincial de Orense Fusionada en la Caixa de Aforros de Vigo e Ourense
<b>2000</b>		La Caixa de Aforros de Vigo e Ourense, cambio su denominacion por la de Caixa de Aforros de Vigo, Ourense e Pontevedra
"		La Caja de Ahorros de Navarra, cambio su denominacion por la de Caja de Ahorros y Monte de Piedad de Navarra
"	Bajas	Caja de Ahorros Provincial de Pontevedra Fusionada en la Caixa de Aforros de Vigo, Ourense e Pontevedra
"	"	Caja de Ahorros y Monte de Piedad de Pamplona Fusionada en la Caja de Ahorros y Monte de Piedad de Navarra
<b>2001</b>	Baja	Caja de Ahorros y Préstamos de Cartet Fusionada en la Caja de Ahorros de Valencia, Castellón y Alicante - BANCAJA





## NÚMERO DE OFICINAS OPERATIVAS A 31 DE DICIEMBRE (\*) DE CADA UNO DE LOS AÑOS INDICADOS

CAJAS DE AHORROS	1990	1995	2000	2003	2004	2005	2006
CAJA MEDITERRÁNEO	695	592	782	867	918	996	1.060
C.A. y M.P. de ÁVILA	79	92	101	114	115	120	123
M.P. y C. General de A. de BADAJOZ	132	154	179	192	198	201	203
C.E. i Pensions de BARCELONA - La Caixa	2.296	2.591	4.226	4.655	4.758	4.968	5.179
C.E. de CATALUNYA	633	702	919	981	1.004	1.037	1.118
BILBAO BIZKAIA KUTXA	314	282	305	330	333	354	385
C.A. y M.P. del C.C.O. de BURGOS	120	143	159	169	168	176	183
C.A. Municipal de BURGOS	123	134	140	147	151	155	169
C.A. y M.P. de EXTREMADURA	215	209	225	238	239	242	245
C.A. y M.P. de CÓRDOBA - CajaSur	305	340	412	446	464	473	474
C.A. de GALICIA	417	503	654	707	728	752	806
C.A. de CASTILLA LA MANCHA	416	377	416	454	457	486	521
C.E. de GIRONA	104	132	165	187	200	210	220
C. General de A. de GRANADA	300	307	425	458	468	475	472
C.A. Provincial de GUADALAJARA	52	53	56	64	71	72	72
C. Provincial de A. de JAÉN	16	20	29	37	40	43	48
CAJA ESPAÑA de Inversiones, C.A. y M.P.	372	422	535	538	543	550	577
C.A. de LA RIOJA	114	105	106	113	116	117	117
C.A. y M.P. de MADRID	937	1.301	1.764	1.878	1.882	1.905	1.948
UNICAJA	755	703	737	798	813	854	869
C.E. Comarcal de MANLLEU	63	66	77	88	93	96	100
C.E. de MANRESA	97	107	125	144	148	150	154
C.E. LAIETANA	97	124	184	233	250	258	267
C.A. de MURCIA	222	245	316	363	381	387	413
C.A. y M.P. de ONTINYENT	27	28	33	40	40	42	43
C.A. de ASTURIAS	138	160	201	221	227	250	299
C.A. y M.P. de las BALEARES	131	152	181	209	214	219	227
C. Insular de A. de CANARIAS	116	114	129	153	158	160	170
C.A. y M.P. de NAVARRA	228	258	232	240	247	262	319
C.A. de POLLENÇA	8	11	13	16	16	17	18
C.E. de SABADELL	158	183	222	259	284	309	334
C.A. de SALAMANCA y SORIA - Caja Duero	386	416	558	565	567	601	582
C.A. y M.P. de GIPÚZKOA y SAN SEBASTIÁN	219	165	166	197	216	252	294
C. General de A. de CANARIAS	146	147	178	185	194	211	220
C.A. de SANTANDER y CANTABRIA	120	132	142	151	161	162	168
C.A. y M.P. de SEGOVIA	61	63	92	99	102	103	108
M.P. y C.A. de HUELVA y SEVILLA	201	223	321	376	395	399	404
CAJA SAN FERNANDO de SEVILLA y JEREZ	324	355	363	382	383	386	395
C.E. de TARRAGONA	198	212	275	282	289	297	317
C.E. de TERRASSA	120	155	212	224	232	245	259
C.A. de VALENCIA, CASTELLON y ALICANTE - Bancaja	691	671	775	826	938	1.032	1.055
C.A. de VIGO, OURENSE e PONTEVEDRA - Caixanova	389	434	451	429	438	463	495
C.E. del PENEDÉS	258	367	487	562	583	602	622
C.A. de VITORIA y ÁLAVA	136	115	110	115	116	116	120
C.A. y M.P. de ZARAGOZA, ARAGÓN y RIOJA - IberCaja	617	765	919	939	965	1.008	1.045
C.A. de la INMACULADA DE ARAGÓN	137	178	198	220	224	228	238
C.E.C.A.	2	2	2	2	2	2	2
<b>TOTAL</b>	<b>13.685</b>	<b>15.010</b>	<b>19.297</b>	<b>20.893</b>	<b>21.529</b>	<b>22.443</b>	<b>23.457</b>

(\*) En aquellas Cajas con procesos de fusión o absorción, el número de oficinas corresponde a la suma de las Cajas fusionadas.



## DISTRIBUCIÓN DE OFICINAS POR TRAMOS DE POBLACIÓN A 31-12-06

CAJAS DE AHORROS	Extranjero	Menos de 10.000	De 10.001 a 50.000	De 50.001 a 250.000	Más de 250.000	TOTAL
CAJA MEDITERRÁNEO	1	134	328	301	296	1.060
C.A. y M.P. de ÁVILA		77	11	28	7	123
M.P. y C. General de A. de BADAJOZ	2	111	20	52	18	203
C.A. i Pensions de BARCELONA - La Caixa		1.058	1.196	1.317	1.608	5.179
C.E. de CATALUNYA	1	124	256	329	408	1.118
BILBAO BIZKAIA KUTXA		60	102	96	127	385
C.A. y M.P. del C.C.O. de BURGOS		97	15	56	15	183
C.A. Municipal de BURGOS		87	12	55	15	169
C.A. y M.P. de EXTREMADURA		151	35	54	5	245
C.A. y M.P. de CÓRDOBA - CajaSur		148	129	78	119	474
C.A. de GALICIA	9	243	158	261	135	806
C.A. de CASTILLA LA MANCHA		286	68	107	60	521
C.E. de GIRONA		74	71	62	13	220
C. General de A. de GRANADA		199	109	134	30	472
C.A. Provincial de GUADALAJARA		41	6	22	3	72
C. Provincial de A. de JAÉN		17	13	16	2	48
CAJA ESPAÑA de Inversiones, C.A. y M.P.		238	43	165	131	577
C.A. de LA RIOJA		74	9	31	3	117
C.A. y M.P. de MADRID	3	183	279	608	875	1.948
UNICAJA		305	249	148	167	869
C.E. Comarcal de MANLLEU		43	29	16	12	100
C.E. de MANRESA		57	51	39	7	154
C.E. LAIETANA		36	69	103	59	267
C.A. de MURCIA		68	127	111	107	413
C.A. y M.P. de ONTINYENT		21	16	5	1	43
C.A. de ASTURIAS		50	68	115	66	299
C.A. y M.P. de las BALEARES		44	84	5	94	227
C. Insular de A. de CANARIAS		28	64	26	52	170
C.A. Y M.P. de NAVARRA		124	32	112	51	319
C.A. de POLLENÇA			14	4		18
C.E. de SABADELL		46	114	138	36	334
C.A. de SALAMANCA y SORIA - Caja Duero	15	259	60	159	89	582
C.A. y M.P. de GIPÚZKOA y SAN SEBASTIÁN	5	89	18	102	80	294
C. General de A. de CANARIAS		39	85	85	11	220
C.A. de SANTANDER y CANTABRIA		82	14	61	11	168
C.A. y M.P. de SEGOVIA		56	7	32	13	108
M.P. y C.A. de HUELVA y SEVILLA		74	115	78	137	404
CAJA SAN FERNANDO de SEVILLA y JEREZ		111	93	104	87	395
C.E. de TARRAGONA		101	70	113	33	317
C.E. de TERRASSA		27	78	126	28	259
C.A. de VALENCIA, CASTELLON y ALICANTE - Bancaja	1	228	281	243	302	1.055
C.A. de VIGO, OURENSE e PONTEVEDRA - Caixanova	4	126	133	116	116	495
C.E. del PENEDÉS		105	182	187	148	622
C.A. y M.P. de VITORIA y ÁLAVA		40	6	70	4	120
C.A. y M.P. de ZARAGOZA, ARAGÓN y RIOJA - IberCaja		471	140	212	222	1.045
C.A. de la INMACULADA DE ARAGÓN		92	31	5	110	238
C.E.C.A	1				1	2
<b>TOTAL CAJAS DE AHORROS</b>	<b>42</b>	<b>6.124</b>	<b>5.090</b>	<b>6.287</b>	<b>5.914</b>	<b>23.457</b>

## DISTRIBUCIÓN PROVINCIAL DE LOS DEPÓSITOS (\*)

(Saldos en miles de euros)

PROVINCIA	31/12/03		31/12/04		31/12/05		31/12/06	
	TOTAL	% sobre el total	TOTAL	% sobre el total	TOTAL	% sobre el total	TOTAL	% sobre el total
ÁLAVA	4.197.653	1,17	3.955.488	0,96	4.356.601	0,86	4.919.106	0,80
ALBACETE	2.085.151	0,58	2.293.935	0,55	2.565.302	0,51	2.949.024	0,48
ALICANTE	12.538.879	3,49	15.285.939	3,69	16.577.729	3,28	21.367.847	3,46
ALMERÍA	2.028.712	0,56	2.398.690	0,58	2.585.003	0,51	3.045.485	0,49
ASTURIAS	6.251.601	1,74	6.760.836	1,63	7.647.732	1,51	8.665.062	1,40
ÁVILA	2.150.192	0,60	2.464.499	0,60	2.292.749	0,45	2.669.819	0,43
BADAJOS	3.074.109	0,86	3.421.252	0,83	3.455.549	0,68	4.035.768	0,65
BALEARES	8.067.798	2,24	8.984.631	2,17	9.478.889	1,88	10.892.529	1,76
BARCELONA	64.965.980	18,07	76.435.055	18,47	81.744.767	16,19	93.971.445	15,22
BURGOS	6.741.209	1,87	7.227.775	1,75	6.584.259	1,30	7.269.081	1,18
CÁCERES	3.577.190	0,99	3.942.495	0,95	3.909.205	0,77	4.459.768	0,72
CÁDIZ	5.000.186	1,39	5.589.758	1,35	5.838.477	1,16	6.745.629	1,09
CANTABRIA	3.915.392	1,09	4.217.760	1,02	4.692.271	0,93	5.251.797	0,85
CASTELLÓN	2.600.640	0,72	2.977.952	0,72	3.455.326	0,68	4.207.379	0,68
CEUTA	267.875	0,07	280.974	0,07	305.068	0,06	363.681	0,06
CIUDAD REAL	2.673.870	0,74	3.003.296	0,73	3.545.510	0,70	4.199.847	0,68
CÓRDOBA	5.987.888	1,67	7.315.070	1,77	6.511.634	1,29	8.579.410	1,39
LA CORUÑA	7.753.129	2,16	8.505.058	2,05	8.594.857	1,70	9.927.167	1,61
CUENCA	3.009.822	0,84	3.660.337	0,88	2.237.537	0,44	2.416.828	0,39
GERONA	6.776.544	1,88	8.699.156	2,10	8.819.546	1,75	10.015.280	1,62
GRANADA	5.396.026	1,50	5.912.787	1,43	6.155.537	1,22	7.051.067	1,14
GUADALAJARA	1.807.966	0,50	2.023.506	0,49	2.298.094	0,46	2.748.321	0,45
GUIPÚZCOA	8.020.919	2,23	8.802.947	2,13	9.114.351	1,81	7.552.356	1,22
HUELVA	1.893.689	0,53	2.033.177	0,49	2.279.873	0,45	2.639.657	0,43
HUESCA	1.587.150	0,44	1.632.298	0,39	1.768.388	0,35	2.102.322	0,34
JAÉN	3.844.479	1,07	4.280.496	1,03	4.386.197	0,87	4.931.464	0,80
LEÓN	5.560.766	1,55	6.834.400	1,65	5.594.264	1,11	6.009.439	0,97
LÉRIDA	3.778.525	1,05	4.263.705	1,03	4.789.274	0,95	5.697.836	0,92
LUGO	1.961.560	0,55	2.093.373	0,51	2.321.333	0,46	2.649.810	0,43
MADRID	52.738.423	14,67	61.433.275	14,84	65.768.859	13,03	81.559.622	13,21
MÁLAGA	7.821.077	2,18	8.869.452	2,14	9.049.376	1,79	10.371.028	1,68
MELILLA	253.390	0,07	291.923	0,07	262.609	0,05	331.638	0,05
MURCIA	8.974.183	2,50	10.390.513	2,51	11.402.040	2,26	13.590.860	2,20
NAVARRA	7.064.806	1,97	7.875.766	1,90	6.724.290	1,33	7.452.303	1,21
ORENSE	2.252.443	0,63	2.411.147	0,58	2.622.556	0,52	2.918.263	0,47
PALENCIA	1.315.500	0,37	1.398.733	0,34	1.508.820	0,30	1.730.246	0,28
LAS PALMAS	4.395.847	1,22	4.757.809	1,15	5.217.838	1,03	6.009.689	0,97
PONTEVEDRA	6.640.875	1,85	7.455.033	1,80	6.707.107	1,33	7.483.603	1,21
LA RIOJA	2.741.070	0,76	3.172.718	0,77	3.193.400	0,63	3.670.561	0,59
SALAMANCA	5.571.428	1,55	5.617.699	1,36	4.657.483	0,92	4.801.790	0,78
S.C. TENERIFE	4.633.297	1,29	5.439.590	1,31	5.122.887	1,01	6.258.821	1,01
SEGOVIA	1.819.402	0,51	1.833.800	0,44	2.002.354	0,40	2.269.613	0,37
SEVILLA	10.075.680	2,80	12.732.542	3,08	12.705.574	2,52	14.456.477	2,34
SORIA	898.205	0,25	900.489	0,22	946.573	0,19	1.036.848	0,17
TARRAGONA	6.679.242	1,86	7.943.822	1,92	8.282.690	1,64	9.459.820	1,53
TERUEL	1.292.482	0,36	1.320.968	0,32	1.409.440	0,28	1.569.310	0,25
TOLEDO	3.602.915	1,00	4.028.016	0,97	4.576.207	0,91	5.453.256	0,88
VALENCIA	14.682.742	4,08	18.513.646	4,47	21.202.880	4,20	26.853.100	4,35
VALLADOLID	3.433.968	0,96	3.586.312	0,87	4.161.304	0,82	4.945.684	0,80
VIZCAYA	12.343.859	3,43	13.453.080	3,25	13.446.788	2,66	16.238.978	2,63
ZAMORA	1.271.815	0,35	1.356.595	0,33	1.424.637	0,28	1.618.293	0,26
ZARAGOZA	11.511.154	3,20	13.122.571	3,17	11.793.783	2,34	14.537.769	2,35
SIN CLASIFICAR	3.205	0,00	670.350	0,16	76.750.981	15,20	115.485.792	18,70
<b>TOTAL NACIONAL</b>	<b>359.531.908</b>	<b>100,00</b>	<b>413.872.494</b>	<b>100,00</b>	<b>504.845.798</b>	<b>100,00</b>	<b>617.437.588</b>	<b>100,00</b>

(\*) No se incluyen saldos de: No Residentes, Ctas. esp. Sector Privado, Ctas. de Recaudación y Otras del Sector Público. (Base datos: Estado "T-7")

## DISTRIBUCIÓN PROVINCIAL DEL CRÉDITO (\*)

(Saldos en miles de euros)

PROVINCIA	31/12/03		31/12/04		31/12/05		31/12/06	
	TOTAL	% sobre el total	TOTAL	% sobre el total	TOTAL	% sobre el total	TOTAL	% sobre el total
ÁLAVA	3.878.009	1,05	4.230.802	0,95	4.925.356	0,87	5.768.549	0,80
ALBACETE	2.166.929	0,59	2.649.392	0,60	3.485.773	0,61	4.474.785	0,62
ALICANTE	12.888.377	3,50	15.568.918	3,50	21.168.871	3,73	26.922.065	3,72
ALMERÍA	3.891.707	1,06	4.978.714	1,12	6.793.467	1,20	9.193.716	1,27
ASTURIAS	5.391.815	1,46	6.204.079	1,40	7.769.372	1,37	10.046.709	1,39
ÁVILA	1.257.836	0,34	1.467.756	0,33	1.810.918	0,32	2.397.950	0,33
BADAJOS	3.157.917	0,86	3.638.717	0,82	4.512.652	0,79	5.480.531	0,76
BALEARES	9.904.445	2,69	11.818.111	2,66	14.947.309	2,63	18.858.407	2,61
BARCELONA	64.480.500	17,50	78.363.396	17,63	96.436.738	16,99	119.134.879	16,47
BURGOS	4.774.602	1,30	5.567.932	1,25	6.889.196	1,21	8.185.679	1,13
CÁCERES	2.683.050	0,73	3.196.472	0,72	3.753.929	0,66	4.347.535	0,60
CÁDIZ	6.086.773	1,65	7.345.219	1,65	9.498.313	1,67	11.846.201	1,64
CANTABRIA	4.323.336	1,17	5.200.184	1,17	6.471.360	1,14	7.927.708	1,10
CASTELLÓN	4.352.882	1,18	5.071.467	1,14	7.094.109	1,25	9.318.469	1,29
CEUTA	334.881	0,09	381.722	0,09	464.523	0,08	590.306	0,08
CIUDAD REAL	2.725.409	0,74	3.289.557	0,74	4.277.049	0,75	5.641.048	0,78
CÓRDOBA	6.146.806	1,67	7.235.079	1,63	9.054.587	1,59	11.402.388	1,58
LA CORUÑA	6.449.878	1,75	7.628.156	1,72	9.620.745	1,69	12.386.121	1,71
CUENCA	1.461.425	0,40	1.636.101	0,37	1.904.942	0,34	2.592.385	0,36
GERONA	6.426.337	1,74	7.977.788	1,79	10.641.727	1,87	14.092.835	1,95
GRANADA	5.298.906	1,44	5.976.791	1,34	8.257.400	1,45	10.334.310	1,43
GUADALAJARA	2.508.278	0,68	3.055.900	0,69	4.229.640	0,74	5.603.181	0,77
GUIPÚZCOA	5.796.734	1,57	6.727.972	1,51	8.029.439	1,41	9.675.812	1,34
HUELVA	2.763.689	0,75	3.406.639	0,77	4.529.519	0,80	5.676.733	0,79
HUESCA	1.796.191	0,49	2.157.680	0,49	2.569.223	0,45	3.184.281	0,44
JAÉN	3.540.855	0,96	4.123.465	0,93	4.997.844	0,88	6.050.909	0,84
LEÓN	3.578.187	0,97	4.153.500	0,93	4.928.355	0,87	5.974.413	0,83
LÉRIDA	3.770.549	1,02	4.548.828	1,02	5.733.353	1,01	7.451.874	1,03
LUGO	1.379.864	0,37	1.584.596	0,36	1.939.250	0,34	2.558.393	0,35
MADRID	67.373.012	18,29	82.410.041	18,54	105.251.850	18,54	140.419.042	19,42
MÁLAGA	7.989.087	2,17	10.742.114	2,42	14.356.550	2,53	18.360.307	2,54
MELILLA	224.770	0,06	251.144	0,06	283.662	0,05	334.808	0,05
MURCIA	10.119.948	2,75	12.726.410	2,86	17.069.161	3,01	22.136.420	3,06
NAVARRA	5.077.923	1,38	6.053.655	1,36	7.556.911	1,33	9.245.375	1,28
ORENSE	1.395.324	0,38	1.703.024	0,38	2.106.508	0,37	2.529.827	0,35
PALENCIA	1.091.371	0,30	1.263.260	0,28	1.545.040	0,27	1.806.321	0,25
LAS PALMAS	5.030.450	1,37	6.171.380	1,39	8.405.245	1,48	11.081.939	1,53
PONTEVEDRA	5.419.858	1,47	6.436.432	1,45	8.048.350	1,42	10.274.582	1,42
LA RIOJA	3.233.797	0,88	3.852.380	0,87	4.906.407	0,86	6.068.793	0,84
SALAMANCA	2.209.526	0,60	2.740.525	0,62	3.350.590	0,59	4.003.482	0,55
S.C. TENERIFE	5.523.405	1,50	6.894.808	1,55	8.750.789	1,54	10.917.181	1,51
SEGOVIA	1.067.177	0,29	1.342.931	0,30	1.713.093	0,30	2.166.518	0,30
SEVILLA	12.299.623	3,34	15.219.748	3,42	19.781.839	3,48	24.985.422	3,46
SORIA	478.501	0,13	559.418	0,13	709.850	0,13	877.835	0,12
TARRAGONA	8.486.773	2,30	10.168.449	2,29	12.855.122	2,26	16.164.447	2,24
TERUEL	752.853	0,20	852.252	0,19	1.022.791	0,18	1.264.916	0,17
TOLEDO	3.349.239	0,91	4.186.574	0,94	5.824.365	1,03	7.772.693	1,07
VALENCIA	19.131.005	5,19	22.336.391	5,03	31.185.806	5,49	40.895.204	5,66
VALLADOLID	3.996.339	1,08	4.765.761	1,07	5.987.693	1,05	7.643.166	1,06
VIZCAYA	10.283.912	2,79	12.064.905	2,71	14.882.091	2,62	17.221.616	2,38
ZAMORA	763.267	0,21	878.263	0,20	1.091.678	0,19	1.338.409	0,19
ZARAGOZA	9.580.665	2,60	11.356.155	2,55	14.322.321	2,52	17.726.375	2,45
SIN CLASIFICAR	363.149	0,10	317.647	0,07	287	0,00	790.986	0,11
<b>TOTAL NACIONAL</b>	<b>368.457.141</b>	<b>100,00</b>	<b>444.478.600</b>	<b>100,00</b>	<b>567.742.958</b>	<b>100,00</b>	<b>723.143.836</b>	<b>100,00</b>

(\*) No se incluyen saldos de: No Residentes. (Base datos: Estado "T-7")

## DATOS PROVINCIALES

PROVINCIA	Población a 1-1-06	Oficinas a 31-12-06	Depósitos a 31-12-06 (Millones euros)	Habitantes por oficina	Depósitos por habitante (Miles euros)	Depósitos por oficina (Millones euros)
ÁLAVA	301.926	146	4.919	2.068	16,3	33,7
ALBACETE	387.658	174	2.949	2.228	7,6	16,9
ALICANTE	1.783.555	824	21.368	2.165	12,0	25,9
ALMERÍA	635.850	322	3.045	1.975	4,8	9,5
ASTURIAS	1.076.896	349	8.665	3.086	8,0	24,8
ÁVILA	167.818	144	2.670	1.165	15,9	18,5
BADAJOS	673.474	307	4.036	2.194	6,0	13,1
BALEARES	1.001.062	626	10.893	1.599	10,9	17,4
BARCELONA	5.309.404	3.915	93.971	1.356	17,7	24,0
BURGOS	363.874	356	7.269	1.022	20,0	20,4
CÁCERES	412.899	308	4.460	1.341	10,8	14,5
CÁDIZ	1.194.062	417	6.746	2.863	5,6	16,2
CANTABRIA	568.091	247	5.252	2.300	9,2	21,3
CASTELLÓN	559.761	267	4.207	2.096	7,5	15,8
CEUTA	75.861	13	364	5.835	4,8	28,0
CIUDAD REAL	506.864	254	4.200	1.996	8,3	16,5
CÓRDOBA	788.287	374	8.579	2.108	10,9	22,9
LA CORUÑA	1.129.141	445	9.927	2.537	8,8	22,3
CUENCA	208.616	99	2.417	2.107	11,6	24,4
GERONA	687.331	530	10.015	1.297	14,6	18,9
GRANADA	876.184	451	7.051	1.943	8,0	15,6
GUADALAJARA	213.505	169	2.748	1.263	12,9	16,3
GUIPÚZCOA	691.895	191	7.552	3.622	10,9	39,5
HUELVA	492.174	226	2.640	2.178	5,4	11,7
HUESCA	218.023	161	2.102	1.354	9,6	13,1
JAÉN	662.751	364	4.931	1.821	7,4	13,5
LEÓN	498.223	258	6.009	1.931	12,1	23,3
LÉRIDA	407.496	382	5.698	1.067	14,0	14,9
LUGO	356.595	129	2.650	2.764	7,4	20,5
MADRID	6.008.183	3.022	81.560	1.988	13,6	27,0
MÁLAGA	1.491.287	638	10.371	2.337	7,0	16,3
MELILLA	66.871	7	332	9.553	5,0	47,4
MURCIA	1.370.306	661	13.591	2.073	9,9	20,6
NAVARRA	601.874	283	7.452	2.127	12,4	26,3
ORENSE	338.671	215	2.918	1.575	8,6	13,6
PALENCIA	173.153	129	1.730	1.342	10,0	13,4
LAS PALMAS	1.024.186	325	6.010	3.151	5,9	18,5
PONTEVEDRA	943.117	394	7.484	2.394	7,9	19,0
LA RIOJA	306.377	296	3.671	1.035	12,0	12,4
SALAMANCA	353.110	176	4.802	2.006	13,6	27,3
S.C. TENERIFE	971.647	304	6.259	3.196	6,4	20,6
SEGOVIA	156.598	101	2.270	1.550	14,5	22,5
SEVILLA	1.835.077	786	14.456	2.335	7,9	18,4
SORIA	93.503	68	1.037	1.375	11,1	15,2
TARRAGONA	730.466	583	9.460	1.253	13,0	16,2
TERUEL	142.160	118	1.569	1.205	11,0	13,3
TOLEDO	615.618	297	5.453	2.073	8,9	18,4
VALENCIA	2.463.592	1.169	26.853	2.107	10,9	23,0
VALLADOLID	519.249	273	4.946	1.902	9,5	18,1
VIZCAYA	1.139.863	400	16.239	2.850	14,2	40,6
ZAMORA	197.492	117	1.618	1.688	8,2	13,8
ZARAGOZA	917.288	605	14.538	1.516	15,8	24,0
<b>TOTAL</b>	<b>44.708.964</b>	<b>23.415</b>	<b>501.952</b>	<b>1.909</b>	<b>11,2</b>	<b>21,4</b>

## DISTRIBUCIÓN PROVINCIAL DE OFICINAS

PROVINCIA	1995	2001	2002	2003	2004	2005	2006
ÁLAVA	121	135	137	133	131	134	146
ALBACETE	138	159	159	161	165	171	174
ALICANTE	465	619	649	680	717	765	824
ALMERÍA	122	215	227	246	266	293	322
ASTURIAS	192	266	289	304	319	334	349
ÁVILA	120	131	132	134	133	137	144
BADAJOS	204	266	273	278	287	296	307
BALEARES	339	520	537	564	585	598	626
BARCELONA	2.679	3.432	3.514	3.600	3.702	3.796	3.915
BURGOS	288	326	327	332	335	345	356
CÁCERES	270	315	317	317	320	317	308
CÁDIZ	309	355	363	372	381	392	417
CANTABRIA	182	218	224	231	233	237	247
CASTELLÓN	178	227	227	228	236	249	267
CEUTA	8	11	11	12	12	13	13
CIUDAD REAL	205	233	236	237	242	251	254
CÓRDOBA	269	336	353	359	359	366	374
LA CORUÑA	304	369	377	393	409	430	445
CUENCA	84	99	101	98	98	99	99
GERONA	377	471	478	484	496	516	530
GRANADA	259	402	407	417	429	441	451
GUADALAJARA	118	134	139	142	153	161	169
GUIPÚZCOA	169	177	177	178	179	183	191
HUELVA	139	189	195	205	211	218	226
HUESCA	135	153	154	155	156	159	161
JAÉN	242	328	331	339	351	353	364
LEÓN	177	223	223	225	228	239	258
LÉRIDA	293	346	350	352	359	368	382
LUGO	117	118	119	121	125	127	129
MADRID	1.302	2.396	2.495	2.572	2.676	2.870	3.022
MÁLAGA	299	427	452	490	526	575	638
MELILLA	2	6	6	7	7	7	7
MURCIA	382	523	537	560	587	622	661
NAVARRA	281	282	281	284	285	277	283
ORENSE	199	205	208	210	213	213	215
PALENCIA	113	118	119	120	120	124	129
LAS PALMAS	152	228	244	264	275	303	325
PONTEVEDRA	314	325	340	349	362	376	394
LA RIOJA	232	265	264	270	276	290	296
SALAMANCA	125	160	162	165	172	182	176
S.C. TENERIFE	176	243	250	255	265	286	304
SEGOVIA	66	91	92	93	92	94	101
SEVILLA	400	643	664	688	711	742	786
SORIA	63	66	66	67	67	69	68
TARRAGONA	402	516	524	538	558	568	583
TERUEL	113	116	114	114	115	117	118
TOLEDO	213	245	247	253	262	282	297
VALENCIA	688	980	997	1.019	1.042	1.093	1.169
VALLADOLID	180	212	218	224	233	246	273
VIZCAYA	275	373	379	378	375	384	400
ZAMORA	97	104	106	107	109	114	117
ZARAGOZA	423	526	535	545	558	587	605
<b>TOTAL</b>	<b>15.000</b>	<b>19.823</b>	<b>20.326</b>	<b>20.869</b>	<b>21.503</b>	<b>22.409</b>	<b>23.415</b>
EXTRANJERO	10	19	23	24	26	34	42

**NÚMERO DE OFICINAS POR PROVINCIAS A 31-12-06, DE CADA CAJA DE AHORROS**

	ÁLAVA	ALBACETE	ALICANTE	ALMERÍA	ASTURIAS	ÁVILA	BADAJOS	BALEARES	BARCELONA	BURGOS	CÁCERES	CADIZ	CANTABRIA	CASTELLÓN	CEUTA	CIUDAD REAL	CÓRDOBA	LA CORUÑA	CUENCA	GIRONA	GRANADA	GUADALAJARA	GUIPÚZCOA	HUELVA	HUESCA	JAÉN	LEÓN
C.AJA MEDITERRÁNEO	1	4	338	20	3	1	1	68	64	2	1	5	1	25		1	1	2	1	16	5	1	1	1	1	2	2
C.A. y M.I.P. de ÁVILA						87																					
M.P. y C. General de A. de BADAJOZ			1		1		144		5	1	11		1			1	4	1								1	
C.E. i Pensions de BARCELONA - La Caixa	22	19	149	44	75	16	42	242	1.268	21	22	74	44	46	4	23	66	84	4	173	84	16	43	42	14	58	41
C.E. de CATALUNYA	2	1	27	6	1	1	2	8	610	1	2	12	1	15		1	6	1	1	40	6	1	1	3	1	2	1
BILBAO BIZKAIA KUTXA	3		11						1			1	13	2		1					2	2					
C.A. y M.I.P. del C.C.O. de BURGOS	1									147			1													1	
C.A. Municipal de BURGOS	2									132		2										1				1	
C.A. y M.I.P. de EXTREMADURA							59		3	168							2										
C.A. y M.I.P. de CÓRDOBA - CajaSur				19			10		7	5	22					1	193				23			14		68	
C.A. de GALICIA	1	1	20	6	15	1	3	7	27	2	1	5	2	10		1	4	235	1	2	4	1	5	2	1	3	54
C.A. de CASTILLA LA MANCHA		90	11			1			9	1				3		57	2		76			9					
C.E. de GIRONA									79											138							
C. General de A. GRANADA				41					7		10						13				261			10		77	
C.A. Provincial de GUADALAJARA																						56					
C. Provincial de A. de JAÉN									3												1					41	
CAJA ESPAÑA de Inversiones, C.A. y M.I.P.	1	1	2		12	3	3		2	12	2	4	4	1		1		15	1			2		2		123	
C.A. de LA RIOJA	1									2												1					
C.A. y M.I.P. de MADRID	5	11	36	6	19	6	12	25	164	10	9	19	24	13	6	71	15	20	8	25	13	6	5	4	4	8	12
UNICAJA		1		125			1					95			2	78	32				34			26		86	
C.E. Comarcal de MANLLEU									98																		
C.E. de MANRESA									128																		
C.E. LAIETANA									205																		
C.A. de MURCIA		23	85	26										2					3								



**NÚMERO DE OFICINAS POR PROVINCIAS A 31-12-06, DE CADA CAJA DE AHORROS**

	LLEIDA	LUGO	MADRID	MÁLAGA	MELILLA	MURCIA	NAVARRA	ORENSE	PALENCIA	LAS PALMAS	PONTEVEDRA	LA RIOJA	SALAMANCA	S.C. TENERIFE	SEGOVIA	SEVILLA	SORIA	TARRAGONA	TERUEL	TOLEDO	VALENCIA	VALLADOLID	VIZCAYA	ZAMORA	ZARAGOZA	EXTRANJERO	TOTAL
C.AJA MEDITERRÁNEO	7	1	69	24		189	1	1	1	10	2	1	1	5	1	13		14		3	140	1	2		5	1	1.060
C.A. y M.I.P. de ÁVILA			34										1									1					123
M.P. y C. General de A. de BADAJOZ			8			1						1	8			8				1	1	1			1	2	203
C.E. i Pensions de BARCELONA - La Caixa	157	16	751	83	2	131	54	14	23	84	68	28	20	66	10	156	4	191	5	52	283	49	105	17	74		5.179
C.E. de CATALUNYA	59	1	121	16		18	5	1	1	5	2	2	1	5	1	10	1	40	1	2	60	1	2	1	8	1	1.118
BILBAO BIZKAIA KUTXA			68	14		1						5				1				1	13		240		6		385
C.A. y M.I.P. del C.C.O. de BURGOS			11						5			3	1									13					183
C.A. Municipal de BURGOS			13				1		2			2	1									10	1		1		169
C.A. y M.I.P. de EXTREMADURA			5										5			2				1							245
C.A. y M.I.P. de CÓRDOBA - CajaSur			10	50		4										45						3					474
C.A. de GALICIA	2	81	55	9		3	3	76	2	6	78	3	2	2	1	8	1	3	1	1	21	4	12	1	8	9	806
C.A. de CASTILLA LA MANCHA			48	2		10							1		3					171	25	1			1		521
C.E. de GIRONA	2		1																								220
C. General de A. GRANADA			6	25	1											20		1									472
C.A. Provincial de GUADALAJARA			15																	1							72
C. Provincial de A. de JAÉN			2	1																							48
CAJA ESPAÑA de Inversiones, C.A. y M.I.P.		2	87	7		2	7	3	49		9	2	15		3	3	2		1	4	1	108	1	68	16		577
C.A. de LA RIOJA			4				2					104										1			2		117
C.A. y M.I.P. de MADRID	7	3	1.029	27		20	6	5	10	15	14	7	8	8	5	44	1	23	1	39	64	14	17	4	18	3	1.948
UNICAJA			20	299	4	3										59				2	2						869
C.E. Comarcal de MANLLEU			2																								100
C.E. de MANRESA	10		1															7									154
C.E. LAIETANA	2		27															5									267
C.A. de MURCIA			1			244															29						413

NÚMERO DE OFICINAS POR PROVINCIAS A 31-12-06, DE CADA CAJA DE AHORROS

	LLEIDA	LUGO	MADRID	MÁLAGA	MELILLA	MURCIA	NAVARRA	ORENSE	PALENCIA	LAS PALMAS	PONTEVEDRA	LA RIOJA	SALAMANCA	S.C. TENERIFE	SEGOVIA	SEVILLA	SORIA	TARRAGONA	TERUEL	TOLEDO	VALENCIA	VALLADOLID	VIZCAYA	ZAMORA	ZARAGOZA	EXTRANJERO	TOTAL
C.A. y M.P. de ONTINVENT																					39						43
C.A. de ASTURIAS		1	28	7		4				1						6		1		2	9	1	1		2		299
C.A. y M.P. de las BALEARES			8							1											1						227
C. Insular de A. de CANARIAS			1							150				19													170
C.A. y M.P. de NAVARRA			56				185					16										1	5	14		319	
C.A. de POLLENÇA																											18
C.E. de SABADELL	16																	18									334
C.A. de SALAMANCA y SORIA - Caja Duero	1	1	61	6		4	2	1	34		3	2	107		1	5	54	1	1	3	10	50	3	23	9	15	582
C.A. y M.P. de GIPUZKOA y SAN SEBASTIÁN	1	1	48	8		4	3				2	1	1		7			2		1	13	3		1	5	5	294
C. General de A. de CANARIAS			1							32				186													220
C.A. de SANTANDER y CANTABRIA			13																			1	2	1			168
C.A. y M.P. de SEGOVIA			26												77							5					108
M.P. y C.A. de HUELVA y SEVILLA			8	26												168				3							404
CAJA SAN FERNANDO de SEVILLA y JEREZ			4	9												205											395
C.E. de TARRAGONA	18		15															189						1			317
C.E. de TERRASSA	20		6															23									259
C.A. de VALENCIA, CASTELLÓN y ALICANTE - Bancaja	5	2	96	18		13	2	1	1	17	5	2	1	10	1	13	1	11	1	3	406	4	5	1	9	1	1.055
C.A. de VIGO, OURENSE e PONTEVEDRA - Caixanova	1	19	35	1		3	1	112		3	210	1	1	2	2					1	4	1	3	1	1	4	495
C.E. del PENEDES	29		20															40			3			11			622
C.A. y M.P. de VITORIA y ALAVA			9									2	1									1		2			120
C.A. y M.P. de ZARAGOZA, ARAGÓN y RIOJA - IberCaja	45	1	193	6		7	11	1	1	1	1	114	1	1	8	4	4	10	89	6	42	2	1	1	226	1.045	
C.A. de la INMACULADA DE ARAGÓN			5															4	18					184			238
C.E.C.A.			1																							1	2
<b>TOTAL CAJAS DE AHORROS</b>	<b>382</b>	<b>129</b>	<b>3.022</b>	<b>638</b>	<b>7</b>	<b>661</b>	<b>283</b>	<b>215</b>	<b>129</b>	<b>325</b>	<b>394</b>	<b>296</b>	<b>176</b>	<b>304</b>	<b>101</b>	<b>786</b>	<b>68</b>	<b>583</b>	<b>118</b>	<b>297</b>	<b>1.169</b>	<b>273</b>	<b>400</b>	<b>117</b>	<b>605</b>	<b>42</b>	<b>23.457</b>

**NÚMERO DE OFICINAS POR COMUNIDADES AUTÓNOMAS A 31-12-06, DE CADA CAJA DE AHORROS**

	ANDALUCÍA	ARAGÓN	ASTURIAS	BALEARRES	CANARIAS	CANTABRIA	CASTILLA-LEÓN	CASTILLA-LA MANCHA	CATALUÑA	CEUTA	EXTREMADURA	GALICIA	LA RIOJA	MADRID	MELILLA	MURCIA	NAVARRA	PAÍS VASCO	VALENCIANA	EXTRANJERO	TOTAL
C.A. y M.P. de CÓRDOBA - CajaSur	434							1	7		15			10		4			3		474
C. General de A. GRANADA	457								8					6	1						472
C. Provincial de A. de JAÉN	43								3					2							48
UNICAJA	756							81		2	1			20	4	3			2		869
M.P. y C.A. de HUELVA y SEVILLA	354							18	11		13			8							404
CAJA SAN FERNANDO de SEVILLA y JEREZ	391													4							395
C.A. Y M.P. de ZARAGOZA, ARAGÓN y RIOJA - IberCaja	30	415	3	3	2	1	16	72	101		2	6	114	193		7	11	3	66		1.045
C.A. de la INMACULADA DE ARAGÓN	2	226						1	4					5							238
C.A. de ASTURIAS	13	2	207		1	1	3	3	18			3		28		4		1	15		299
C.A. y M.P. de las BALEARES				214	1				1					8					3		227
C.A. de POLLENÇA				18																	18
C. Insular de A. de CANARIAS					169									1							170
C. General de A. de CANARIAS					218				1					1							220
C.A. de SANTANDER y CANTABRIA		1	1			146	2		3					13				2			168
C.A. y M.P. de ÁVILA							89							34							123
C.A. y M.P. del C.C.O. de BURGOS						1	167						3	11				1			183
C.A. Municipal de BURGOS		1				2	146	1					2	13			1	3			169
CAJA ESPAÑA de Inversiones, C.A. y M.P.	10	19	12			4	383	9	2		5	29	2	87		2	7	2	4		577
C.A. de SALAMANCA y SORIA - Caja Duero	22	11	5	1		2	315	8	5	1	99	7	2	61		4	2	5	17	15	582
C.A. y M.P. de SEGOVIA							82							26							108
C.A. de CASTILLA LA MANCHA	7	1					4	403	9					48		10			39		521
C.A. Provincial de GUADALAJARA								57						15							72
C.A. y M.P. de MADRID	136	23	19	25	23	24	70	135	219	6	21	42	7	1.029		20	6	27	113	3	1.948
C.E. i Pensions de BARCELONA - La Caixa	607	93	75	242	150	44	201	114	1.789	4	64	182	28	751	2	131	54	170	478		5.179

**NÚMERO DE OFICINAS POR COMUNIDADES AUTÓNOMAS A 31-12-06, DE CADA CAJA DE AHORROS**

	ANDALUCÍA	ARAGÓN	ASTURIAS	BALEARARES	CANARIAS	CANTABRIA	CASTILLA-LEÓN	CASTILLA-LA MANCHA	CATALUÑA	CEUTA	EXTREMADURA	GALICIA	LA RIOJA	MADRID	MELILLA	MURCIA	NAVARRA	PAÍS VASCO	VALENCIANA	EXTRANJERO	TOTAL
C.E. de CATALUNYA	61	10	1	8	10	1	9	6	749		4	5	2	121		18	5	5	102	1	1.118
C.E. de GIRONA									219					1							220
C.E. Comarcal de MANLLEU									98					2							100
C.E. de MANRESA									153					1							154
C.E. LAIETANA									240					27							267
C.E. de SABADELL									334												334
C.E. de TARRAGONA		1							299					15					2		317
C.E. de TERRASSA									253					6							259
C.E. del PENEDES		21							566					20					15		622
M.P. y C. General de A. de BADAJOZ	12	1	1			1	11	2	5		155	1	1	8		1			2	2	203
C.A. y M.P. de EXTREMADURA	4						5	1	3		227			5							245
C.A. de GALICIA	41	10	15	7	8	2	68	5	34		4	470	3	55		3	3	18	51	9	806
C.A. de VIGO, OURENSE e PONTEVEDRA - Caxanova	6	1		1	5	1	4	3	10			409	1	35		3	1	5	6	4	495
C.A. de MURCIA	26							26						1		244			116		413
C.A. y M.P. de NAVARRA		15					3	3	29				16	56			185	12			319
C.A. de LA RIOJA		2					3	1					104	4			2	1			117
CAJA MEDITERRÁNEO	71	6	3	68	15	1	9	10	101		2	6	1	69		189	1	4	503	1	1.060
C.A. y M.P. de ONTINYENT																			43		43
C.A. de VALENCIA, CASTELLÓN y ALICANTE - Bancaja	57	12	3	39	27	2	15	27	99		3	15	2	96		13	2	8	634	1	1.055
BILBAO BIZKAIA KUTXA	18	6				13		4	1				5	68		1		243	26		385
C.A. y M.P. de GIPUZKOA y SAN SEBASTIÁN	20	5	4				9	2	36			8	1	48		4	3	129	20	5	294
C.A. y M.P. de VITORIA y ALAVA		2				1	8						2	9				98			120
C.E.C.A.														1						1	2
<b>TOTAL CAJAS DE AHORROS</b>	<b>3.578</b>	<b>884</b>	<b>349</b>	<b>626</b>	<b>629</b>	<b>247</b>	<b>1.622</b>	<b>993</b>	<b>5.410</b>	<b>13</b>	<b>615</b>	<b>1.183</b>	<b>296</b>	<b>3.022</b>	<b>7</b>	<b>661</b>	<b>283</b>	<b>737</b>	<b>2.260</b>	<b>42</b>	<b>23.457</b>

## OFICINAS DE LAS CAJAS DE AHORROS CONFEDERADAS EN EL EXTRANJERO

A 31 de diciembre de 2006

### ALEMANIA

Stuttgart	De representación:	C.A. i Pensiones de BARCELONA - La Caixa (Raum Nr. 4.4.03 Am Hauptbahnhof, 2, D-70173)
Frankfurt	"	CONFEDERACIÓN ESPAÑOLA DE CAJAS DE AHORROS (Schaumainkai, 69)
Frankfurt	"	C.A. de VIGO, OURENSE e PONTEVEDRA - Caixanova (Schaumainkai, 69)
Munich	"	C.A. de Valencia, Castellón y Alicante. BANCAJA (Nymphenburgerstr 3A 80335 München)

### ARGENTINA

Buenos Aires	De representación:	C.A. de ASTURIAS (Ed. Ajaró 13ª Planta. Avda. de Córdoba 673. D.P. 1054)
"	"	C.A. de GALICIA (Calle San Martín, 108-6º Ed. Banco Provincia)

### BÉLGICA

Bruselas	De representación:	C.A. i Pensiones de BARCELONA - La Caixa (Avenue Louise, 65 1er. Étage (1050)
"	"	CONFEDERACIÓN ESPAÑOLA DE CAJAS DE AHORROS (Avenue des Arts, 3-4-5. 6º)

### BRASIL

Sao Paulo	De representación:	C.A. de VIGO, OURENSE e PONTEVEDRA - Caixanova (C/ Av. das Nações Unidas 12.551 18º andar - salas 1809 e 1810)
-----------	--------------------	--

### CUBA

La Habana	De representación:	C.A. y M.P. de MADRID (Calle 3ª E/78 y 80 Miramar, Edf Jerusalem. ofic 305)
	"	CAJA MEDITERRÁNEO (Avd. Miramar 3, 78-80)

### CHINA

Shanghai	De representación:	C.A. de Valencia, Castellón y Alicante. BANCAJA (Bank of China Tower, #402 B, 200 Yincheng Road Central, Pudong New Area)
	"	CAJA MEDITERRÁNEO (Unit J. Floor 21 Pufa Tower, 588 South Pudong Road)

### ESTADOS UNIDOS

Miami	Operativa:	C.A. de Valencia, Castellón y Alicante. BANCAJA (1395 Brickell Ave. Suite 950. Miami FL 33131)
"	"	C.A. y M.P. de MADRID (Brickell Avenue 701 Suite 2000 - Florida 33131)
"	"	C.A. de VIGO, OURENSE e PONTEVEDRA - Caixanova (1111 Brickell Avenue-26th Floor, suite 2600)
"	"	C.A. de GALICIA (1111 - Brickell Avenue, 21 - Suite Flor)
"	"	CAJA MEDITERRÁNEO (0612 - MIAMI: Brickell Avenue, 701 - Suite 1750, 33131)

### FRANCIA

París	De representación:	C.A. de GALICIA (111, Rue du Faubourg Saint Honoré, 1º)
"	"	C.A. de Valencia, Castellón y Alicante. BANCAJA (7, rue Meyerbeer, 75009)
"	"	CONFEDERACIÓN ESPAÑOLA DE CAJAS DE AHORROS (14, Avenue du Président Wilson)
"	"	C.A. de VIGO, OURENSE e PONTEVEDRA - Caixanova (Avenue Du Président Wilson, 14)
Bayona	Operativa:	C.A. y M.P. de GIPÚZKOA y SAN SEBASTIÁN (26, Rue Thiers)
Bordeaux	"	C.A. y M.P. de GIPÚZKOA y SAN SEBASTIÁN (22 ALLEES DE TOURNY)
Hendaya	"	C.A. y M.P. de GIPÚZKOA y SAN SEBASTIÁN (7, Rue du PortThiers)
Perpignan	"	C.E. de CATALUNYA (4, Boulevard Clemenceau - Perpignan 66000)
Pau	"	C.A. y M.P. de GIPÚZKOA y SAN SEBASTIÁN (16, Rue Henri IV)
Toulouse	"	C.A. y M.P. de GIPÚZKOA y SAN SEBASTIÁN (6 RUE DE REMUSAT)

### IRLANDA

Dublín	Operativa:	C.A. y M.P. de MADRID (IFS Center Custom House Quay - Dublin 1)
--------	------------	---

### ITALIA

Milan	De representación:	C. A. i Pensions de BARCELONA - La Caixa (Via Mazzini, 11, 20121)
	"	C.A. de Valencia, Castellón y Alicante. BANCAJA (Banca Monte dei Paschi. Via Rosellini, 16)

### MARRUECOS

Casablanca	De representación:	C.A. i Pensiones de BARCELONA - La Caixa (219 BD Zerktoni, 3ème étage)
------------	--------------------	--

### MEXICO

Mexico D.F.	De representación:	C.A. de GALICIA (Cl. Homero, 440 esq. Emerson 8º Colonia Polanco)
"	"	C.A. de VIGO, OURENSE e PONTEVEDRA - Caixanova (Ed. Torre Mayor Reforma 505, Piso 32 Col. Cuauhtémoc)
"	"	C.A. de ASTURIAS (Ed. Omega 5º Piso. Campos Eliseos 345. Colonia Polanco. DP 11560)
Cancún	"	CAJA MEDITERRÁNEO (Av. Tulum, Manzana 3 Lote 2 - 01, 77500)

### PANAMA

Panamá	De representación:	C.A. de GALICIA (Torres Las Americas, of b-802)
--------	--------------------	---

## OFICINAS DE LAS CAJAS DE AHORROS CONFEDERADAS EN EL EXTRANJERO

A 31 de diciembre de 2006

### POLONIA

Varsovia	De representación:	C.A. de Valencia, Castellón y Alicante. BANCAJA (ul. Mysia 5, Liberty Corner building 00496 Warsaw)
----------	--------------------	---

### PORTUGAL

Lisboa	Operativa:	M.P. y C. General de A. de BADAJOZ (Rua Eça de Queiroz, 29)
"	"	C.A. de GALICIA (Av. 5 de Outubro, 48)
"	"	C.A. y M.P. de MADRID (Rua Rodrigo da Fonseca, 6/8 - Lisboa 1250-191)
"	"	C.A. de SALAMANCA y SORIA - Caja Duero (Av. 5 de Outubro, 73 D - Lisboa 1050-049)
"	"	C.A. de VIGO, OURENSE e PONTEVEDRA (Av. Duque de Avila, 141 - 7º)
"	"	C.A. de Valencia, Castellón y Alicante. BANCAJA (Pr. Saldanha, 1, 9M 1050-094 Lisboa)
"	De representación:	C.A. i Pensiones de BARCELONA - La Caixa (Praça do Município, 31 4º (1100-365)
Braga	Operativa:	C.A. de VIGO, OURENSE e PONTEVEDRA - Caixanova (Rua Dr. Justino Cruz, 90-7º)
"	"	C.A. de GALICIA (Av. Central, 167-167A)
"	"	C.A. de SALAMANCA y SORIA - Caja Duero (Travessa da Rua do Ciaures, 4, 4700-208 Braga)
Aveiro	"	C.A. de SALAMANCA y SORIA - Caja Duero (Pç Humberto Delgado, 10-14 3810-270)
Bragança	"	C.A. de SALAMANCA y SORIA - Caja Duero (Rua Dr. Aleixo de Miranda - Bragança 5300-097)
Cascais	"	C.A. de SALAMANCA y SORIA - Caja Duero (Avda. 25 de Abril, 672 2750-512 Cascais)
Castelo Branco	"	C.A. de SALAMANCA y SORIA - Caja Duero (Avda. 1º de Mayo, 121 6000-086 Castelo Branco)
Guarda	"	C.A. de SALAMANCA y SORIA - Caja Duero (Rua Antonio Sergio, 39 A - Guarda 6300-665)
Leiria	"	C.A. de SALAMANCA y SORIA - Caja Duero (Av. 22 de Maio. Edifício Valverde, Lote 53 R/C)
Maia	"	C.A. de GALICIA (Av. Vizconde de Barreiros, 110 - Maia 4470-151)
Miranda do Douro	"	C.A. de SALAMANCA y SORIA - Caja Duero (Rua 25 de Abril, 9 - Miranda do Douro 5212-230)
Oeiras	"	C.A. de SALAMANCA y SORIA - Caja Duero (Lagoas Park Edifício 5B - 2740-298 Porto Salvo (Oeiras)
Oporto	De representación:	C.A. i Pensiones de BARCELONA - La Caixa (Avenida da Boavista, 1117 Sobreloja (04100-129)
"	Operativa:	C.A. de GALICIA (Av. Boavista, 1772 R/C - Oporto 04100-116)
"	"	C.A. de SALAMANCA y SORIA - Caja Duero (Rua Oliveira Monteiro, 512 - Oporto 4050-440)
"	"	C.A. de VIGO, OURENSE e PONTEVEDRA (Rua Marichal Sardana, 422 - Oporto 4150)
"	"	M.P. y C. General de A. de BADAJOZ (Avda. Boavista, 3880)
Santarém	"	C.A. de SALAMANCA y SORIA - Caja Duero (Pl. Sá da Bandeira, 22, 1º Esq)
Setúbal	"	C.A. de SALAMANCA y SORIA - Caja Duero (Pç Almirante Reis, 19, r/c 2900-585 Setúbal)
Valença do Minho	"	C.A. de GALICIA (Av. Miguel Dantas, s/n Edif. Status - Valença do Minho 1050-094)
Viana do Castelo	"	C.A. de GALICIA (Largo Joao Tomás da Costa, 64-66 4901-877)
Vilamoura	"	C.A. de SALAMANCA y SORIA - Caja Duero (Rua Das Cássias. Ed. Los Arcos)
Vila Nova de Gaia	"	C.A. de GALICIA (Av. Da República, 2025 - R/C 4430-206)
Viseu	"	C.A. de SALAMANCA y SORIA - Caja Duero (Rua da Vitoria, 16 - Viseu 3500-222)

### REINO UNIDO

Londres	De representación:	C. A. i Pensions de BARCELONA - La Caixa (16, Waterloo Place (SW 1Y 4 AR)
"	"	C.A. de GALICIA (Malta House, 36-38 Picadilly)
"	"	C. A. de MURCIA (1/Waterloo Place. London Sw1y4ar)
"	"	C.A. de Valencia, Castellón y Alicante. BANCAJA (64 Knightsbridge SW1X 7JF London)
"	"	CAJA MEDITERRÁNEO (0613 - LONDRES: 16 Waterloo Place London SW1Y 4AR)
"	Operativa:	CONFEDERACIÓN ESPAÑOLA DE CAJAS DE AHORROS (16, Waterloo Place - London SW1Y4AR)
"	"	CAJA MEDITERRÁNEO (Rondo Onz, 1 - 26Th Floor, 00124)

### REP. DOMINICANA

Santo Domingo	De representación:	C.A. de ASTURIAS (Avenida Paseo de los Locutores, Esquina Seminario. Edif. Ginza Dominicana Center, B-2)
"	"	CAJA MEDITERRÁNEO (Sarasola 18, Sector la Julia edificio BDI)

### SUIZA

Ginebra	De representación:	CAJA MEDITERRÁNEO (Rue de Lausanne, 44 C.P. 01201)
"	Operativa:	C.A. de GALICIA (14, Rue du Mont-Blanc. Case Postale 1.283)
"	De representación:	C.A. de VIGO, OURENSE e PONTEVEDRA - Caixanova (44 Rue de Lausanne, 2ème étage)
"	"	CONFEDERACIÓN ESPAÑOLA DE CAJAS DE AHORROS (Rue de Lausanne, 44 CH-1201)
Zurich	De representación:	C.A. de GALICIA (Beethovenstr. 24)
"	"	CONFEDERACIÓN ESPAÑOLA DE CAJAS DE AHORROS (Beethovenstrasse, 24, CH-8039)
"	"	C.A. de VIGO, OURENSE e PONTEVEDRA - Caixanova (Beethovenstrasse, 24)

### VENEZUELA

Caracas	De representación:	C.A. de GALICIA (Ed. Bco. Caribe, P.B. Dr. Paul a Salvador de León)
"	"	C.A. de VIGO, OURENSE e PONTEVEDRA- Caixanova (Ed. Bancaracas, 6. of 6-0. Avd. Principal)
"	"	C. General de A. de CANARIAS (Torre Maracaybo. Piso 12. Avda. Libertador. La Florida)
"	"	C.A. de GALICIA (Av. Augusto Cesar Sandino, esq-A. Bello)



I.S.B.N.: 84 - 7580 - 679 - 1  
Depósito Legal: M - 43.588 - 1984

Imprime: Imprenta Casillas, S. L.  
Agustín Calvo, 47 - 28043 Madrid



